

Spezielle Fenster-Icon: Unterschied zwischen den Versionen

# Spezielle Fenster-Icon: Unterschied zwischen den Versionen

Version vom 23. Juni 2020, 11:54 Uhr (Quelltext anzeigen)

AGörllich (Diskussion | Beiträge)

(→Standardtexte)

← Zum vorherigen Versionsunterschied

Zeile 3.012:

| [[Datei:Z Button Textvorschau.png|link=]]

| Z Button Textvorschau.png&#124;link=

|-

| Durchgestrichen

Version vom 23. Juni 2020, 11:57 Uhr (Quelltext anzeigen)

AGörllich (Diskussion | Beiträge)

(→KTV)

Zum nächsten Versionsunterschied →

Zeile 3.012:

| [[Datei:Z Button Textvorschau.png|link=]]

| Z Button Textvorschau.png&#124;link=

+ |-

+ | Drucker

+ | [[Datei:Schriftverkehr ktv button druck.png|link=]]

+ | Schriftverkehr ktv button druck.png&#124;link=

|-

| Durchgestrichen

## Version vom 23. Juni 2020, 11:57 Uhr

Hauptseite > Vorlagen > Zentrale Icons > Spezielle Fenster-Icon

DIESE SEITE WIRD NUR VOM ADMIN BEARBEITET!

Inhaltsverzeichnis	
1 Adressen	3
1.1 Adressfenster / Adressfenster (Beta)	3
1.1.1 Adressen exportieren	5
1.1.2 Arbeitsbereich	5
1.1.3 Toolbar Adressfenster	6
1.2 Adressliste	8
1.3 Einstellungen Adressen	8
1.4 Kollisionsvorprüfung	8
1.5 Kontaktefenster	8
2 Akten	9
2.1 Akten - Allgemein	9
2.2 Aktenregister	16
2.3 Aktenstandort	17
2.4 Aktenstatistik	17
2.5 Aktenwächter	18
2.6 Einstellungen Akten	18
3 Aktenkonto	18
3.1 Aktenkonto Fenster	18

## Spezielle Fenster-Icon: Unterschied zwischen den Versionen

3.2 Mandatssaldenliste .....	19
4 Berechnungen .....	21
4.1 Blutalkohol .....	21
4.2 Kostenrisiko .....	21
5 Cube .....	22
6 DictaNet / Dragon .....	27
7 DiensteStarter .....	36
8 E-Versand .....	37
9 E-Workflow .....	38
9.1 App Akten-Sender .....	38
9.2 Einstellungen .....	40
9.3 E-Brief / Postausgang .....	41
9.3.1 weitere Bilder Sidebar E-Brief .....	76
9.4 E-Akte / Postkorb .....	81
9.4.1 Lesemodus .....	92
9.4.2 Volltextsuche .....	93
9.5 E-Akte Fenster .....	94
9.6 Legende .....	96
9.7 PDF-E-Akte Exporter .....	97
9.8 Posteingang .....	97
9.9 Postausgang .....	99
9.10 Postkorb .....	99
9.11 WebAkte .....	99
10 Fibu / Fibu II .....	99
10.1 Auswertungen .....	99
10.1.1 BWA .....	99
10.1.2 Finanzkonten .....	99
10.1.3 Kontenblätter .....	100
10.2 Jahresabschluss .....	100
10.3 Sachkonten .....	100
10.3.1 Sachkontenliste .....	100
10.4 Buchen .....	100
10.5 Chiffre / Lizenzierung .....	101
10.6 Einstellungen .....	101
10.7 Kontoimport .....	101
10.8 Monatsabschluss .....	102
10.9 Offen Posten Liste / Rechnungsausgabenbuch .....	102
10.10 Verwaltung (Fibu II) .....	102
11 Gebühren .....	103
11.1 Allgemein .....	103
11.2 Honorarschlüssel .....	104
11.3 Rechnungsordner .....	104
11.4 Zeithonorar I / II .....	105
12 Info-Desk .....	105
12.1 Entscheidungsfinder .....	105
13 Insolvenz .....	106
14 Kanzlei .....	107
14.1 Benutzer- und Sachbearbeiterverwaltung .....	107
14.2 Videos .....	111

Spezielle Fenster-Icon: Unterschied zwischen den Versionen




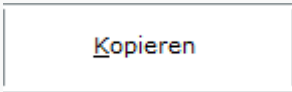











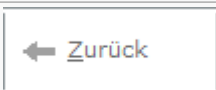
15 Kostenblatt .....	111
16 Lösch-Assistent .....	111
17 Mahnverfahren .....	111
18 Notariat .....	112
19 Offene Posten .....	113
20 Online Recherchen .....	114
20.1 RA-MICRO Online Store .....	114
20.2 Schufa Bonitätsanfrage .....	114
20.3 SMS .....	115
20.4 Supercheck .....	115
21 RA-MICRO Outlookschnittstellen .....	115
21.1 RA-MICRO Krypt .....	115
22 Schriftverkehr / Office (Word, Outlook, KTV) .....	116
22.1 Briefköpfe / Aktenvorblätter / TVM .....	116
22.2 Standardtexte .....	122
22.3 Textbausteine .....	124
22.4 Toolbar Schnittstellen .....	125
22.5 Word .....	127
22.6 KTV .....	137
23 Task4U .....	152
24 Telefonassistent .....	153
25 Termine / Fristen .....	154
25.1 Fristenliste .....	154
25.2 neue Kalender .....	154
26 Zahlungen .....	158
26.1 Überweisungen / Dispodatei .....	158
27 Zwangsvollstreckung .....	159
27.1 Forderungskonto .....	159
27.2 Pfüb .....	159

Adressen

Adressfenster / Adressfenster (Beta)

Name	Icon	Dateiname
Adressnummer	<div>Adressnummer / Name: 1010</div>	Adressfenster Adressnummer.png link=
Adressnummer (Beta)	<div> Neu</div>	adressnummernfeld. png link=
Aktenbezeichnung	<div>Akten: 67/0</div>	Adressfenster Akten. png link=
Aktenbezug	<div></div>	adfb aktenbezug. png link=

## Spezielle Fenster-Icon: Unterschied zwischen den Versionen

Gerichtsorte (Adressfenster - Beta)		adfb gerichtsorte. png link=
Historie / Adresshistorie		Adressfenster Adresshistorie Icon. png link=
Historie / Adresshistorie (Adressfenster - Beta)		adfb adresshistorie. png link=
Kopieren		Adressfenster Kopieren. png link=
Kopieren (Adressfenster - Beta)		adfb adresse kopieren. png link=
Löschen		Adressfenster Löschen. png link=
Löschen (Adressfenster - Beta)		adfb adresse löschen. png link=
Meldeämter		MeldeämterOnlineEMA. png link=
Neu		Adressfenster Neu. png link=
Neu (Adressfenster - Beta)		adfb adresse anlegen. png link=
Online-EMA		OnlineEMA.png link=
Online Recherchen		OnlineRecherchen. png link=
Sofort-EMA		SofortEMA.png link=
Speichern		adfb speichern.png link=
Suchen (Adressfenster - Beta)		adfb adresssuche. png link=
Zurück		Adressfenster Zurück. png link=

Spezielle Fenster-Icon: Unterschied zwischen den Versionen



## Adressen exportieren

Name	Icon	Dateiname
Adressen exportieren		Adressen Adressen exportieren Protokolle anzeigen. png link=
Adressen exportieren (Beta)		adfb.adressexport.png link=
Adressen nach Outlook exportieren (Beta)		adfb outlook export.png link=


## Arbeitsbereich

Name	Icon	Dateiname
Ansprechpartner (nicht hinterlegt)		adfb.ansp. png link=
beA (Suchen)		bea.png link=
E-Mail		adfb.e.mail. png link=
Homepage		Adressfenster Explorer. png link=
Kennzeichen 2	Kennzeichen 2: <input type="text"/>	Adressen Adressen exportieren Kennzeichen 2. png link=
Schriftverkehr		Adressfenster Word.png link=
Telefonassistent		Adressfenster Telefon Button. png link=
Website		adfb.url. png link=
Vertreter für Korrespondenz abwählen		adfb.vertreter1. png link=
Vertreter für Korrespondenz anwählen		adfb.vertreter2. png link=
Vorsteuerabzug		adfb.

Spezielle Fenster-Icon: Unterschied zwischen den Versionen








(berechtigt)		vorsteuerabzug. ein.png link=
Vorsteuerabzug (nicht berechtigt)		adfb. vorsteuerabzug. png link=

**Toolbar Adressfenster**

Name	Icon	
Adressfenster Toolbar EMA et c.		
	<div>EMA-Anfrage... GewA-Anfrage... Anschriftenprüfung...</div>	
Ad		

Spezielle Fenster-Icon: Unterschied zwischen den Versionen

re  
ss  
fe  
n  
st  
er  
T  
o  
ol  
b  
ar  
D  
r  
u  
c  
k  
e  
n










EMA-Anfrage...

GewA-Anfrage...

Anschriftenprüfung...

A  
d  
re  
ss  
fe  
n  
st  
er  
T  
o  
ol  
b  
ar  
L  
ö  
s  
c  
h  
e  
n

Adressfenster (AltGr + a)



Adressnummer / Name: 1010

← Zurück

Neu

Kopieren

Löschen

Akten: 67/0


Adresse

Konto




Spezielle Fenster-Icon: Unterschied zwischen den Versionen

--	--



Adressliste

Nam e	Icon	Dateiname
Extras	 <div>Kennzeichenstatistik</div>	Adressliste Extras 1. png link=


Einstellungen Adressen

Name	Icon	Dateiname
Einstellungen Toolbar		Stift.png link=
Drucken		Z_Toolbar_Drucken.png link=
Kontextmenü	 Einstellungen Adressen <div>Adresslisten Anfragen Etiketten</div>	Einstellung Adressen Kontextmenü. png link=

Kollisionsvorprüfung

Name	Icon	Dateiname
Kollisionsvorprüfung Button		Kollisionsvorprüfung Button. png link=
Kollisionsvorprüfung Icon		Kollisionsvorprüfung Icon.png link=

Kontaktfenster

Name	Icon	Dateiname
Drucken	 Drucken	kontaktfenster drucken. png link=



Spezielle Fenster-Icon: Unterschied zwischen den Versionen

Einstellungen Kontaktfenster	 Einstellungen	efach.seitezurück.ewf.png link=
neue Adresse	 Neue Adresse	kontaktfenster neueadr. png link=
OK (ohne Rahmen)		Ok & Schließen.png link=
Schließen		Abbruch & Schließen.png link=

Akten

Akten - Allgemein

Name	Icon	Dat ei n a m e
Akte anlegen	<div><div><input checked="" type="checkbox"/> Aktennummer automatisch vergeben</div><div><input checked="" type="checkbox"/> RA</div><div>Insolvenz</div><div>Notar</div></div>	Opt io n e n . p n g   l i n k =  A k t e n a b l

Spezielle Fenster-Icon: Unterschied zwischen den Versionen

Aktenablage Bestätigung	<div data-bbox="309 741 810 826">+ Akte wird nach Bestätigung abgelegt.</div>	a g e- A k t e w i r d n a c h B e s t ä t i g u n g a b g e l e g t · j p g l i n k =
		F o k o A n l e g e n A k t

Spezielle Fenster-Icon: Unterschied zwischen den Versionen

Aktennotiz	<div>Akte <div></div> <div>▼</div> <div>⬇</div></div>	e n c o n t r o l . p n g l i n k = =
Aktennotiz (aufgeklappt)	<div>Akte: <div>2/17-</div> <div>⬇</div></div> <div><div>2/17 Felsmann./Pfeifer Nachbarschaftsstreit</div><div>2/17-1 Felsmann./Pfeifer -1 Nachbarschaftsstreit</div></div>	A k t e n c o n t r o l . 3. p n g l i n k = =
Aktennotiz	<div>Farb-Kategorie <div>×</div></div> <div><div>Standardfarbe</div><div><div><div></div></div><div><div></div></div><div><div></div></div><div><div></div></div><div><div></div></div><div><div></div></div><div><div></div></div><div><div></div></div><div><div></div></div><div><div></div></div><div><div></div></div><div><div></div></div></div></div>	A k t e n c o n t r o l . F a r b e . p n

Spezielle Fenster-Icon: Unterschied zwischen den Versionen

		g  li n k =
Akte reaktivi eren	<div>Akte reaktivieren</div>	A kt e re a kt iv ie re n B ut to n. jp g  li n k =
Akte reaktivi eren (Leiste)	<div>Ablagenummer: 2017000045 <input checked="" type="checkbox"/> Mandat beendet Ablagedatum: 13.03.2017  Akte reaktivieren</div>	D ar st el lu n g A kt e re a kt iv ie rt 1. jp

Spezielle Fenster-Icon: Unterschied zwischen den Versionen

		g  li n k =
Aktennummer automatisch vergeben	<div><input checked="" type="radio"/> Aktennummer automatisch vergeben</div>	A k t e n n u m m e r a u t o m a t i s c h v e r g e b e n .j p g  li n k =
		A k t e n n u m m e r a

Spezielle Fenster-Icon: Unterschied zwischen den Versionen

Aktennummer manuell vergeben	<div><input checked="" type="radio"/> Aktennummer manuell vergeben</div>	n u e l l v e r g e b e n. j p g l i n k =
Aktenregister - Druckschema	<div><div>Druckschema umbenennen</div><div>Druckschema löschen</div></div>	E x t r a s. p n g l i n k =
		A k t e ä n d e r n- A n z a h l d e r n o c

Spezielle Fenster-Icon: Unterschied zwischen den Versionen

Anzahl noch einzugebender Zeichen	<div>Z:50</div>	h e i n z u g e b e n d e n Z e i c h e n. j p g l i n k =
Kontextmenü Akte ändern	<div><div>Hinzufügen...</div><div>Ändern...</div><div>Unterbeteiligten eingeben</div><div>Löschen...</div><div>Deaktivieren</div><div>Ausschneiden</div><div>Kopieren</div><div>Einfügen</div><div>Aktenbeteiligte drucken</div><div>Akteninfo anzeigen</div><div>Adresse bearbeiten</div></div>	K o n t e x t m e n ü A k t e ä n d e r n. j p

Spezielle Fenster-Icon: Unterschied zwischen den Versionen


		g l i n k =
Kontext menü Toolbar - Akte ändern	<div><div>✓ RA</div><div>Insolvenz</div><div>Notar</div></div>	A k t e ä n d e r n O p t i o n e n. p n g l i n k =
Optione n	<div>Optionen ▼</div>	O p t i o n e n 1. p n g l i n k =

Aktenregister

Name	Icon	Dateiname
------	------	-----------








## Spezielle Fenster-Icon: Unterschied zwischen den Versionen

Ansicht-Kontextmenü	<div> <div>Ansicht ▾</div> <div> <div>Spalten auswählen...</div> <div>Optimale Spaltenbreite</div> <div>Spalten zurücksetzen</div> <div>✓ Gitterlinien anzeigen</div> <div>✓ Tabellier-Ansicht</div> </div> </div>	Aktenregister Ansicht 2. png link=
Listendruck - Neu (mit blauem Hintergrund)	Neu	Neu.png link=
Listendruck - Speichern Akten (mit blauem Hintergrund)		Speichern Akten.png link=

## Aktenstandort


Name	Icon	Dateiname
Auswahl Aktenstandort (Allg. Einstellungen)	<div> <div>Aktenstandort: ▾</div> <div> <div>0</div> <div>1 Vorlage Recht</div> <div>2 Vorlage Müller</div> <div>3 Regal Dezernat Recht I</div> <div>4 Regal Dezernat Recht II</div> <div>5 Regal Dezernat Recht III</div> <div>6 Regal Dezernat Müller A-S</div> <div>7 Regal Dezernat Müller T-Z</div> <div>8 Archiv</div> </div> </div>	auswahl aktenstandort. png link=
Aktenstandort (alternatives Fenster)	Alternatives Fenster verwenden	Aktenstandort- Alternatives Fenster. jpg link=

## Aktenstatistik





Name	Icon	Dateiname
Aktenstatistik Referate		Aktenstatistik Referate.png link=
Aktenstatistik Referate grafisch		Aktenstatistik_Referate_grafisch. png link=
Aktenstatistik Referatskreisdiagramm		Aktenstatistik Referat Kreis.png link
Aktenstatistik Sachbearbeiterkreisdiagramm		Aktenstatistik Akten SB Kreis.png link
Aktenstatistik Sachbearbeiter grafisch		Aktenstatistik_Akten_SB_grafisch.png link

Spezielle Fenster-Icon: Unterschied zwischen den Versionen

## Aktenwächter

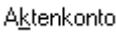
Name	Icon	Dateiname
Akten (Toolbar)		Aktenwächter Toolbarlinks Akten.png link=
Aktenkonto (Toolbar)		Aktenwächter Toolbarlinks Aktenkonto.png link=
E-Akte (Toolbar)		Aktenwächter Toolbarlinks E-Akte.png link=
Einstellungen (Toolbar)		Aktenwächter Toolbarlinks Einstellungen.png link=
Forderungskonto (Toolbar)		Aktenwächter Toolbarlinks Foko.png link=
Protokoll		Aktenwächter Protokoll.png link=

## Einstellungen Akten



Name	Icon	Dateiname
Drucker		Einstellungen Aken Drucker.jpg link=
Formular		Einstellungen Akten Formular.jpg link=
Schacht		Einstellungen Akten Schacht.jpg link=
10 Jahre DropDown		10Jahre.jpg link=

## Aktenkonto

### Aktenkonto Fenster

Name	Icon	Dateiname
Aktenkonto		Z Aktenkonto2.png link=
Aktenkonto (in Schrift)		Z_Toolbar_Aktenkonto.png link=

Spezielle Fenster-Icon: Unterschied zwischen den Versionen

Menü	<div><div><div>✓ Kontenblatt anzeigen</div><div>✓ Kostenblatt anzeigen</div></div></div>	Aktko Fenster Ansicht 2.png link=
Aktenkonto Fenster Journal		Aktko Fenster Ansicht Journal.png link=

Mandatssaldenliste

N a m e	Icon
A n s i c h t - M e n ü	<div><div>Ansicht ▾</div><div><div>Spaltenbreite zurücksetzen</div><div>✓ Zeilen färben</div></div></div>

Spezielle Fenster-Icon: Unterschied zwischen den Versionen

E  
xt  
ra  
-  
M  
e  
n  
ü

Extras ▾

Aktenkonto mit Journal abstimmen

Übernommene Mandantensalden

Auslagen und Auslagenvorauszahlungen abstimmen

M  
a  
n  
d  
a  
t  
s  
s  
a  
l  
d  
e  
n  
l  
i  
s  
t

Statistik Forderungen	Auslagen EUR	Gebühren EUR	Fremdgeld EUR	Saldo EUR	Geb.Umsatz EUR
Gesamt	0,00	-18.441,21	6.296,00	-12.145,21	6.275,11
Selektion	0,00	-922,45	6.296,00	5.373,55	2.110,41
Anteil %	0,00%	5,00%	100,00%	-44,24%	33,63%
	Aktenzahl	Aktenumsatz EUR	Aktenalter	Umsatz/Monat EUR	
Gesamt	14	448,23	8,36	53,63	
Selektion	11	191,86	3,09	62,07	
Anteil %	78,57%	42,80%	36,99%	115,74%	

Spezielle Fenster-Icon: Unterschied zwischen den Versionen




--	--

Berechnungen


Blutalkohol

Name	Icon	Dateiname
A	<i>A</i>	Blutalkohol A.png link=
Beta	<i>β</i>	Blutalkohol Beta.png link=
ct	<i>ct</i>	Blutalkohol ct.png link=
Formel	$ct = \frac{A}{p \cdot r} * \beta * t$	Blutalkohol Formel.png link=
p	<i>p</i>	Blutalkohol p.png link=
r	<i>r</i>	Blutalkohol r.png link=
t	<i>t</i>	Blutalkohol t.png link=


Kostenrisiko

Name	Icon	Dateiname
Pfeiltaste nach oben		Berechnungen Kostenrisiko Pfeiltasten oben.png link=
Pfeiltaste nach unten		Berechnungen Kostenrisiko Pfeiltasten unten.png link=
Tabelle (Quotentabelle)		Berechnungen Kostenrisiko button Quotentabelle.png link=

Cube

Name	Icon
Cube Leistungen markieren	
Cube Leistungen T	

Spezielle Fenster-Icon: Unterschied zwischen den Versionen


a s t e n k o m b i n a t i o n e n W i n d o w s	 <p>The screenshot shows a Windows taskbar with a blue background. On the left, there are several application icons: a left arrow, a blue 'I' with a graduation cap, a blue 'W' with a graduation cap, a red flame, a blue 'W', a black folder, a white Windows logo on a light blue square, a black Windows logo on a black square, and a right arrow. Above the icons, the text 'RA-MICRO CUBE' is visible. To the right of the icons are standard window control buttons: maximize, search, help, and minimize/maximize. Below the icons, the text 'ALLGEMEINE TASTENKOMBINATIONEN WINDOWS' is displayed.</p>
C u b e L e i s t e T a s t e n k o m b i	

Spezielle Fenster-Icon: Unterschied zwischen den Versionen




n a t i o n e n W i n d o w s L o g o s	<div><div>RA-MICRO CUBE</div><div><div><div></div><div></div><div></div><div></div><div></div><div></div><div></div><div></div></div><div><div></div><div></div><div></div><div></div><div></div><div></div><div></div><div></div></div></div><div>TASTENKOMBINATIONEN WINDOWS-LOGO-TASTE</div></div>
C u b e L e i s t e T a s t e n k o m b i n a t i o	<div><div>RA-MICRO CUBE</div><div><div><div></div><div></div><div></div><div></div><div></div><div></div><div></div><div></div></div><div><div></div><div></div><div></div><div></div><div></div><div></div><div></div><div></div></div></div><div>TASTENKOMBINATIONEN MICROSOFT WORD</div></div>



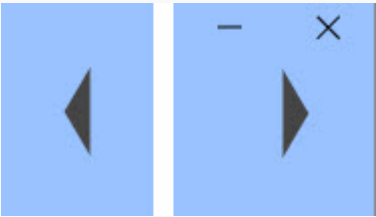

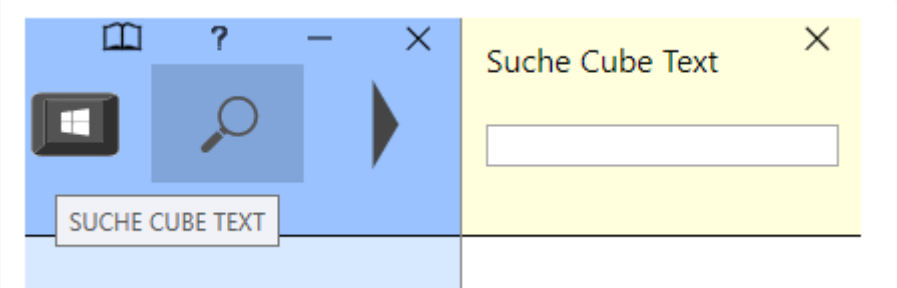
Spezielle Fenster-Icon: Unterschied zwischen den Versionen

n e n W o r d	
D i c t a N e t - S p r a c h b e f e h l e	
H a	

Spezielle Fenster-Icon: Unterschied zwischen den Versionen

n d b u c h	
Hi lf e	
In fo D e s k	
Pf ei lt a st	














Spezielle Fenster-Icon: Unterschied zwischen den Versionen

e n	
St er n c h e n b ef e hl e	
S u c h e	















DictaNet / Dragon

Name	Icon	Dateiname
Abspielgeschwindigkeit		Button Abspielges chwindigkeit












## Spezielle Fenster-Icon: Unterschied zwischen den Versionen

		it.gif link=
Aktenanlage im RA-MICRO		ra-micro-aktenanlage.gif link=
Aktuelle Hinweise		Aktuelle Hinweise.jpg link=
Arbeitsblatt - grün		Arbeitsblatt-gruen.gif link=
Arbeitsblatt - weiß		Arbeitsblatt-weiss.gif link=
Aufnahme (Rec)		ProMic840 Rec.gif link=
Ausschneiden (Dragon)		Dragon Ausschneiden.gif link=
Begleitinfo		begleitinfo.gif link=
Diktat		SPALTE1.JPG link=
Diktat - alles abspielen (Dragon)		Dragon Abspielen alles.png link=
Diktat erneut bearbeiten		sk korr.gif link=
Diktat nur im Player		Senden an BGSR manuel.gif link=
Diktat nur im Player (inaktiv)		Senden an BGSR automatisch.gif link=
Diktat per E-Mail		Spalte5.gif link=











## Spezielle Fenster-Icon: Unterschied zwischen den Versionen

Diktat per E-Mail (klein)		LBRIEF. GIF link=
Diktat zur Korrektur		aut korr. gif link=
Diktat mit spracherkannten Text		Spalte2. gif link=
Diktat mit spracherkannten Text (klein)		LBLATT. gif link=
Diktatabspielen (Dragon)		Abspielen. png link=
Diktatanfang (Dragon)		Dragon zum Anfang des Diktates. png link=
Diktatbaum		diktatbau m. png link=
Diktatende (Dragon)		Dragon zum Ende des Diktates. png link=
Diktatstop (Dragon)		Dragon Stopp. png link=
Diktatvorlauf - schnell (Dragon)		Abspielen schnell. png link=
Diktatverwaltung öffnen		Diktatverw altung- Symbol. gif link=
Dokument einem Diktat zugewiesen		Blatt. gif link=
Dragon (Flamme)		Dragon icon. gif link=
Dragon (Mikrofon)		Dragon Mic. gif link=









## Spezielle Fenster-Icon: Unterschied zwischen den Versionen

Drucker		Schriftverk ehr ktv button druck. png link=
Drucker (mit blauem Hintergrund)		drucker2. gif link=
E-Mail abrufen		E-Mail abrufen Button. gif link=
E-Mail-Button		Optionen Benutzer Mailbutton. gif link=
Einfügen		ProMic840 INS. gif link=
Einfügen (DPMBButton)		dpm9600 INS. GIF link=
Einfügen (Dragon)		Dragon Einfuegen. gif link=
Einfügen (INSButton)		Button INS. gif link=
Einstellungen (DictaNet)		6 Settings. png link=
Einzug größer (Dragon)		Dragon Einzug groesser. gif link=
Einzug kleiner (Dragon)		Dragon Einzug kleiner. gif link=
		Button

## Spezielle Fenster-Icon: Unterschied zwischen den Versionen



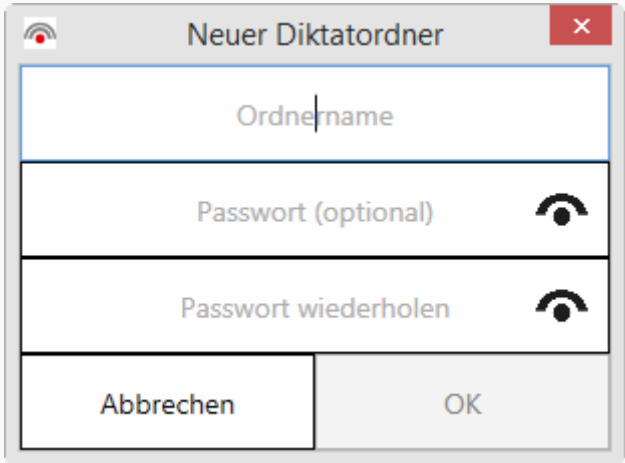







EOL (Speichern)		EOL. gif link=
Ergebnisbox (Dragon)		result box. gif link=
Fett - weißer Hintergrund (Dragon)	<b>F</b>	F.gif link=
Funktionsleiste		16 Funkt. png link=
Fwd		Button FWD. gif link=
Fwd (SMBUTTON)		SMBUTTON FWD. gif link=
Grundig (linke Funktionstaste)		grundig links key. GIF link=
Import		ImportButt on. gif link=
Kontakte		11 user- contacts. png link=
Kopieren (Dragon)		Dragon Kopieren. gif link=
Kursiv - weißer Hintergrund (Dragon)	<i>K</i>	K.gif link=
Lautstärke		Button Laustärke. gif link=

## Spezielle Fenster-Icon: Unterschied zwischen den Versionen














Lautstärke (Dragon)		Dragon Lautstärke. gif link=
Mail		Button Mail. gif link=
Menü einblenden (DictaNet)		5 Roll In. png link=
Mic an		Dragon Mic an. gif link=
Mikrofon		Mikro- Button. GIF link=
Mikrofon (gelb)		Mikro- Button- Yellow. gif link=
Mikrofon (grau)		Mikro- Button- grau. GIF link=
Mikrofon (grün)		Mikro- Button- Green. gif link=
		Mikro-














## Spezielle Fenster-Icon: Unterschied zwischen den Versionen

Mikrofon (rot)		Button-Red. gif link=
Mülleimer (klein)		Muelleimer Textverwerfen. gif link=
neue Diktierordner		Ordner anlegen2. gif link=
neues Dokument (blauer Hintergrund)		Neues Dokument. gif link=
OSE-Übergabe-Button		20 OSEbutton. png link=
Papierkorb		Button Papierkorb .gif link=
Pause		Button PAUSE. gif link=
Play DPM		DPM9000i Play. gif link=
Play ProMic		ProMic840 PLAY. gif link=
Play SMBUTTON		SMBUTTON PLAY. gif link=
		Button PLAY.









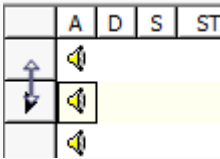
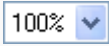
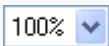
## Spezielle Fenster-Icon: Unterschied zwischen den Versionen

Play (grün)		gif link=
Plus / Minus Abspielgeschwindigkeit		Button Abspielges chwindigkeit it.gif link=
Posteingang		13 Inbox flag. png link=
Priorität F		PrioritaetF. gif link=
Priorität 2		Prioritaet2. gif link=
Rec		ProMic840 Rec. gif link=
Rec		Button REC. gif link=
Radio-Button		radio. gif link=
Rec (SMBUTTON)		SMBUTTON REC. gif link=
Rew		SMBUTTON REW. gif link=
Rew		Button REW. gif link=
Rückgängig (Dragon)		Dragon Rueckgaen gig. gif link=
Schließen (DictaNet)		10 close. png link=
		Dragon Schrift

## Spezielle Fenster-Icon: Unterschied zwischen den Versionen

Schrift links (Dragon)		links. gif link=
Schrift rechts (Dragon)		Dragon Schrift rechts. gif link=
Schrift zentriert (Dragon)		Dragon Schrift zentriert. gif link=
Schriftart (Dragon)	<input type="text" value="Times New Roman"/>	Dragon Schriftart. gif link=
Schriftgröße (Dragon)	<input type="text" value="12"/>	Dragon SchriftSize. gif link=
Sicherung (Dragon)		Stift-black. gif link=
Sicherung erfolgt (Dragon)		Stift-blue. gif link=
Speichern		ProMic840 EOL. gif link=
Speichern (EOL)		Button EOL. gif link=
Speichern im Zwischenspeicher (Dragon)		Dragon Zwischens peichern. gif link=
Sperren (gesperrt durch anderen Benutzer)		SPALTE3. GIF link=
Sprechblase		Button Sprechblas e. jpg link=
Sprechblase (klein)		kl Sprechblas e.gif link=
Statistik		StatistikBu tton.

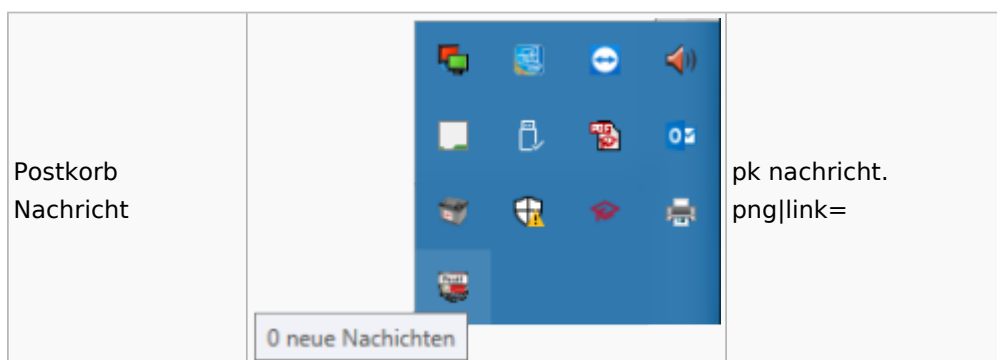
Spezielle Fenster-Icon: Unterschied zwischen den Versionen

		gif link=
Stop-Taste		SMBUTTON Stop. gif link=
Stop-Taste DPM		DPM9400i STOP. gif link=
Stop-Taste ProMic		ProMic840 STOP. gif link=
Textsuche (Dragon)		Dragon Textsuche. gif link=
Unterstrichen - weißer Hintergrund (Dragon)		U.gif link=
verschlüsselt		Verschlüsselt. gif link=
verschlüsselt Spalte S		Verschlüsselt Spalte S.gif link=
Zeilenabstand (Dragon)		Dragon Zeile. png link=
Zeilenhöhe ändern		Zeilenhöhe ändern. gif link=
Zoom (Dragon)		Dragon Zoom. gif link=



DiensteStarter

Name	Icon	Dateiname
------	------	-----------

## Spezielle Fenster-Icon: Unterschied zwischen den Versionen



E-Versand

Name	Icon	Dateiname
Anlagen entfernen		Schriftverkehr word Anlage n entfernen drucken. png link=
Anlagen hinzufügen		Schriftverkehr word Anlage n hinzufügen drucken. png link=
Ordner / Dateiname	<input checked="" type="checkbox"/> Ordner/Dateiname <div> <input type="text"/> <div>...</div> </div>	Schriftverkehr word ordner-

Spezielle Fenster-Icon: Unterschied zwischen den Versionen



		dateiname eversand. png link=
Word-Dokument + PDF archiviert		Schriftverkehr word pdf-archiviert. png link=
Word-Dokument + PDF verlinkt		Schriftverkehr word pdf-verlinkt. png link=

E-Workflow

App Akten-Sender

Name	Icon	
Forts		

Spezielle Fenster-Icon: Unterschied zwischen den Versionen

c h r i t t s a n z e i g e	
	<div><div></div><div>E-Aktenarchiv für '14/11' wird aktualisiert...</div><div> Senden</div></div>
v e r s c h l ü s s e l t s e n d e n	<div><div> Senden</div></div>

Spezielle Fenster-Icon: Unterschied zwischen den Versionen


Einstellungen

Name	Icon	D a t e i n a m e
Schwarz anteil Duplex	<div><div>Bis Schwarzanteil</div><div><div></div><div>0,4 %</div></div></div>	e w f e i n s t e l l u n g e n d u p l e x s c h w a r z a n t e i l. p n g l i n k =




Spezielle Fenster-Icon: Unterschied zwischen den Versionen

E-Brief / Postausgang

Name		Icon
An	An:	
Anlagen		
		 Anlagen komprimieren (Zip)

Spezielle Fenster-Icon: Unterschied zwischen den Versionen



p ri m ie re n	
A nl a g e n v er s c hl ü ss el n	<div>Anlagen verschlüsseln</div>

Spezielle Fenster-Icon: Unterschied zwischen den Versionen


A u s bl e n d e n (E - W or kf lo w )	
B e A	



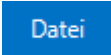
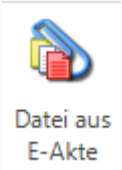
Spezielle Fenster-Icon: Unterschied zwischen den Versionen

B e e n d e n	 Beenden
B e s t ä t i g u n g	 Bestätigung anfordern

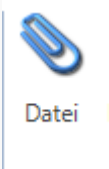

Spezielle Fenster-Icon: Unterschied zwischen den Versionen

Briefkopf	<div><p>Briefkopf</p><p>▼</p></div>
Counter	13

Spezielle Fenster-Icon: Unterschied zwischen den Versionen


D at ei	
D at ei a u s E- A kte	

Spezielle Fenster-Icon: Unterschied zwischen den Versionen

D at ei ei nf ü g e n	
D r u c k e n (E - B ri ef )	




Spezielle Fenster-Icon: Unterschied zwischen den Versionen

D r u c k e n (P o s t a u s g a n g)	 Drucken
e E B	



Spezielle Fenster-Icon: Unterschied zwischen den Versionen

g r ü n		
e E B ro t		


Spezielle Fenster-Icon: Unterschied zwischen den Versionen

Ei n bl e n d e n	
Ei n st el lu n g e n	 Einstellungen



Spezielle Fenster-Icon: Unterschied zwischen den Versionen

E-Korben	<div><div>an Postkorb extern</div></div>
E-Korben intern	<div><div>an Postkorb intern</div></div>



Spezielle Fenster-Icon: Unterschied zwischen den Versionen

E-RSV Deckungsanfrage	 <div>Deckungs-Anfrage E-RSV</div>
Formatierer	



Spezielle Fenster-Icon: Unterschied zwischen den Versionen

u n g e n t f e r n e n	
G e n e h m i g e n	<div> Genehmigen</div>

Spezielle Fenster-Icon: Unterschied zwischen den Versionen

G e n e h m i g e n (g r a u)	 Genehmigen
G r a f i k	 Grafik

Spezielle Fenster-Icon: Unterschied zwischen den Versionen

G r u ß f o r m e l	
J o u r n a l	



Spezielle Fenster-Icon: Unterschied zwischen den Versionen

Jo  
u  
r  
n  
a  
l  
L  
e  
i  
s  
t  
e  
(b  
e  
A  
)

Postausgang

Datei

Postausgang (24)

beA Postausgang (11)

eEB Ausgangsliste

beA

Karte

beA

Zertifikat

Signieren

Zurückstellen

Upload

beA

Zustellstatus  
aktualisieren

beA

Refresh

Abgemeldet

Einstellungen

Journal

Beenden

beA Nachrichten

beA Verbindungstatus

Programm

beA Postausgangsfächer

Postausgang [11]

[1]

[1]

Datum: Heute (1)



143 KB

6/23



Krüger ./ Rautenberg

Krüger ./ Neuma



Spezielle Fenster-Icon: Unterschied zwischen den Versionen

K e n n w o r t	<div><div><div></div><div></div></div><div>Kennwort f. RA-MICRO E-Brief Decrypter</div></div>
L ö s c h e n	<div><div><div></div><div>Löschen</div></div></div>



Spezielle Fenster-Icon: Unterschied zwischen den Versionen

Markieren	
Neu (E-Brief ausposten)	


Spezielle Fenster-Icon: Unterschied zwischen den Versionen

s g a n g)	
Pl at z h al te r a n z ei g e n	 Alle Platzhalter anzeigen
Pl u s	


Spezielle Fenster-Icon: Unterschied zwischen den Versionen

R ot z et te l	 Rotzettel
R ü c k g ä n g i g	



Spezielle Fenster-Icon: Unterschied zwischen den Versionen

S c h r i f t	<div>Schrift</div>
S e n d e n	<div> Senden</div>

Spezielle Fenster-Icon: Unterschied zwischen den Versionen


(E - B ri ef )	
S e n d e n (P o st a u s g a n g)	
S e n d e n m it b e A (P	

Spezielle Fenster-Icon: Unterschied zwischen den Versionen








o st a u s g a n g)	<div><div><div>Karte</div></div><div>Nur im beA Postausgang markierte Nachrichten senden (Karte)</div></div>	
Si g ni er e n	<div><div><div>Signieren</div></div></div>	





Spezielle Fenster-Icon: Unterschied zwischen den Versionen

Si g ni er e n	 Nachricht signieren
Si g n at u r z er tif ik at	Signaturzertifikat ▼

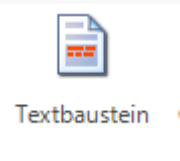
Spezielle Fenster-Icon: Unterschied zwischen den Versionen

S p a l t e S i g n a t u r /A n l a g e	    
S p a l t e n	 

Spezielle Fenster-Icon: Unterschied zwischen den Versionen

S p e i c h e r n	<div><span>Speichern</span></div>
T a b e l l e n a n z e i g e n	<div><span>Tabellen anzeigen</span></div>

Spezielle Fenster-Icon: Unterschied zwischen den Versionen

T e x t b a u s t e i n b u t t o n	 Textbaustein
T e x t	

Spezielle Fenster-Icon: Unterschied zwischen den Versionen




fa r b e		
V er s c hl ü ss el n		

Spezielle Fenster-Icon: Unterschied zwischen den Versionen

V o n	<div>Von: "Ludwig Recht" &lt;LRecht@gmail.com&gt; zur Genehmigung an: SR (Sabrina Sidrig)</div>
w e i t e r e O p t i o n e n	<div>+ Hier klicken für weitere Optionen</div>




Spezielle Fenster-Icon: Unterschied zwischen den Versionen








W ic ht ig k ei t	<div><div> Wichtigkeit: Hoch</div><div> Wichtigkeit: Niedrig</div></div>
W ie d er	<div></div>



Spezielle Fenster-Icon: Unterschied zwischen den Versionen

h er st el le n	
Z er tif ik at b e A	<div><div><div>Zertifikat</div><div></div></div><div>Nur im beA Postausgang markierte Nachrichten senden (Zertifikat)</div></div>
Z er tif ik	

Spezielle Fenster-Icon: Unterschied zwischen den Versionen




at b e A 2	<div><div>Zertifikat</div><div>Signieren</div><div>Zurückstellen</div><div>Upload</div><div>Zustellstatus aktualisieren</div><div>beA Refresh</div></div> <div>Nur im beA Postausgang markierte Nachrichten senden (Zertifikat)</div>
Z u r ü c k s t e l l e n b e A	<div>Zurückstellen</div>

Spezielle Fenster-Icon: Unterschied zwischen den Versionen

Zustellungsstatus aktualisieren	<div><p>Zustellstatus aktualisieren</p></div>
Zustellungsbeleg	<div><div>beA Empfang</div><div><div>Mo 13.03.2023 14:31</div><div>Mo 13.03.2023 12:34</div><div>Erfolgreich zugestellt</div></div></div>

Spezielle Fenster-Icon: Unterschied zwischen den Versionen

weitere Bilder Sidebar E-Brief

Name	Icon
Anlagen	<div><div>Betreff:  Schmidt ./ Müller Grundstücksve</div><div>Anlagen:  Schriftsatz.pdf</div><div> Wählen Sie die zu signierenden Anlagen</div><div><div>Alle auswählen</div><div>Alle abwählen</div></div><div><div><input checked="" type="checkbox"/> Schriftsatz.pdf</div></div></div>
Anlage	

Spezielle Fenster-Icon: Unterschied zwischen den Versionen

en  
a  
u  
s  
w  
a  
hl

Anlage aus E-Akte wählen

Vorschau ein- / ausblenden    Sortierung ▾

Akte: 7/23SW01 SW01 Schmidt, J. Müller

Aktenbemerkung:

Dateien zur Akte:

Akte 7/23 - Grundstücksvertrag vom 01.01.2023

Original	140000200007-00-23--SW-01.pdf	14.03.2023 15:04:27	DispoDatei.pdf	
Original	130003800007-00-23--SW-01.pdf	13.03.2023 17:43:48	Schmidt, J. Müller Grundstücksvertr...	E-B
Original	130003900007-00-23--SW-01.pdf	13.03.2023 17:43:48	Schriftsatz.pdf	E-B
Original	130004000007-00-23--SW-01.pdf	13.03.2023 17:43:48	AnlageK1.pdf	E-B
Original	130004100007-00-23--SW-01.pdf	13.03.2023 17:43:48	Anlage K2.pdf	E-B
Original	130004200007-00-23--SW-01.pdf	13.03.2023 17:43:48	Nachrichtentext.pdf	E-B
Kopie (.PDF)	130003700007-00-23--SW-01.emessa ...	13.03.2023 16:06:20	Schmidt, J. Müller Grundstücksvertr...	E-B
Original	130003600007-00-23--SW-01.pdf	13.03.2023 15:20:32	1 C 1/23	
Kopie (.PDF)	140000100007-00-23--SW-01.docx	13.03.2023 15:19:54	Schreiben an Mdt.	
Kopie (.PDF)	D8-23.DOCX	13.03.2023 15:19:54	Schreiben an Mdt.	
Kopie (.PDF)	130002900007-00-23--SW-01.emessa ...	13.03.2023 14:54:27	Schmidt, J. Müller Übersendung Kla...	E-B
Original	130003000007-00-23--SW-01.pdf	13.03.2023 14:54:27	Schriftsatz.pdf	E-B
Original	130003100007-00-23--SW-01.pdf	13.03.2023 14:54:27	Nachrichtentext.pdf	E-B
Original	130002600007-00-23--SW-01.pdf	13.03.2023 14:51:28	Übersendung Klageschrift	E-B
Original	130002700007-00-23--SW-01.pdf	13.03.2023 14:51:28	Schriftsatz.pdf	E-B
Original	130002800007-00-23--SW-01.pdf	13.03.2023 14:51:28	Nachrichtentext.pdf	E-B
Original	090001500007-00-23--SW-01.pdf	09.03.2023 10:30:55	Schmidt, J. Müller Nachricht gg. eE8	E-B
Original	090001600007-00-23--SW-01.pdf	09.03.2023 10:30:55	Schriftsatz.pdf	E-B
Original	090001700007-00-23--SW-01.pdf	09.03.2023 10:30:55	Nachrichtentext.pdf	E-B
Original	090001200007-00-23--SW-01.pdf	09.03.2023 10:20:08	Schmidt, J. Müller	E-B
Original	090001300007-00-23--SW-01.pdf	09.03.2023 10:20:08	Schriftsatz.pdf	E-B
Original	090001400007-00-23--SW-01.pdf	09.03.2023 10:20:08	Nachrichtentext.pdf	E-B
Original	090000900007-00-23--SW-01.pdf	09.03.2023 09:48:36	Schmidt, J. Müller	E-B
Original	090001000007-00-23--SW-01.pdf	09.03.2023 09:48:36	Schriftsatz.pdf	E-B

Kompatibel zum PDF/A-Standard

"Amtsgericht Berlin (beA) via beA" <DE.Justiztest.cc945fda-b195-4734-ab33-2ec1adfac6ec.2706>

Von: T. Wimmer <DE.BRD4\_SPT.83c5c89a-1a71-4ee5-b8a3-0867278a8d5e.xdr>

Datum: 13.03.2023, 17:43 Uhr

Akte: 7/23

An: "Amtsgericht Berlin (beA) via beA" <DE.Justiztest.cc945fda-b195-4734-ab33-2ec1adfac6ec.2706>

Betreff: Schmidt, J. Müller Grundstücksvertrag vom 01.01.2023 7/23 1 C 1/23

Anlage: Schriftsatz.pdf; AnlageK1.pdf; Anlage K2.pdf; Nachrichtentext.pdf

Vergrößern +

Verkleinern -

Ganze Seite Strg + 0

Fensterbreite Strg + 2

Fensterhöhe Strg + 3

E-B  
ri  
ef  
e  
m  
pf  
ä  
n  
g  
er

Senden

Von: ▾

An: ▾

Wählen Sie RA-MICRO Benutzer als Empfänger

Alle anwählen

Alle abwählen

Benutzername	Benutzernummer
<input checked="" type="checkbox"/> Gesine Merkle	1
<input type="checkbox"/> HeinzHellmich	2
<input checked="" type="checkbox"/> Annelene Reutal	3
<input type="checkbox"/> EmilieMeierlink	4

Spezielle Fenster-Icon: Unterschied zwischen den Versionen

E-Briefkasten

Schmidt ./ Müller Grundstücksvertrag vom 01.0

Ihre Aktennummer: 8/23

Ihr Sachbearbeiter: AB

Unsere Aktennummer: 7/23

Unser Sachbearbeiter: SW

Statustaste

Zoom: 110%

1 Anlage: 85,28 KB





Signaturordner

EGVP

E-RSV

beA

Spezielle Fenster-Icon: Unterschied zwischen den Versionen

S y m b o l m e n ü	<div data-bbox="233 712 667 1328"><div>Datei</div><div><div> an Postkorb intern</div><div> Entwurf speichern</div><div>Entwurf laden ▶</div><div> Desktop Button erstellen</div><div> Schließen</div></div><div>Version: 23.02.15.0</div></div>
T e x t b a	

Spezielle Fenster-Icon: Unterschied zwischen den Versionen

u  
st  
ei  
n  
e  
a  
u  
s  
w  
ä  
hl  
e  
n

Textbaustein auswählen

Textbausteinname	Dateiname
Zur Kenntnisnahme	textl1.rtf
Stellungnahme	textl2.rtf
Anlage + Anruf	textl3.rtf
Rücksprache +Anl.	textl4.rtf
Einzahlung	textl5.rtf
direkte Erled.	textl6.rtf
KFB an Mdt.	textl7.rtf
ZV-Ankündigung	textl8.rtf
Auskunft VA Mdt.	textl9.rtf
Vordrucke VA an Mandant	textl10.rtf
Terminsmittel.	textl11.rtf
neg.Ent./Berufung	textl12.rtf
zum Verbleib	textl13.rtf
rechtskr.Ausf.Mdt.	textl14.rtf
Erinnerung Erled.	textl15.rtf
Zustellung Anwalt	textl16.rtf
Auftrag Mdt. B.D.	textl17.rtf

in vorbezeichneter Angelegenheit erhalten Sie das beigefügte Schriftstück zur Kenntnisnahme und zum Verbleib bei Ihren Unterlagen.

☐ An aktueller Position einfügen

☐ Am Ende des Dokuments einfügen

☒ Im Platzhalter "\$TEXTBAUSTEIN" einfügen

✓

✗

V  
or  
ei  
n  
st  
el  
lu  
n  
g

AaBbCcDd   AaBbCcDd   AaBb   AaBb

Normal   Markieren   Überschrift 1   Überschrift 2



Voreinstellungen



Spezielle Fenster-Icon: Unterschied zwischen den Versionen

--	--







E-Akte / Postkorb

Name	Icon
Akte	 3/16 - von Menninghaus/Müller (9)
Aktualisieren	

Spezielle Fenster-Icon: Unterschied zwischen den Versionen




An sicht drehen	
An sicht e n E- A kte	

Spezielle Fenster-Icon: Unterschied zwischen den Versionen

B a u m a n s i c h t	
D o k u m e n t e n a u s w a h l	<div><div>Alle auswählen Alle abwählen Auswahl umkehren </div><div><div><input type="checkbox"/>  Sofortnachricht E-Fach</div><div><input type="checkbox"/>  Sofortnachricht E-Nachricht</div><div><input type="checkbox"/>  Sofortnachricht Telefonnotiz</div><div><input type="checkbox"/> <span>Unzugeordnet</span></div></div></div>
D o k u m e n t e n s t a t u s	<div><div>Alle auswählen Alle abwählen Auswahl umkehren </div><div><div><input checked="" type="checkbox"/> <span>Erledigt</span></div><div><input checked="" type="checkbox"/> <span>In Bearbeitung</span></div><div><input checked="" type="checkbox"/> <span>Überfällig</span></div><div><input checked="" type="checkbox"/> <span>Unzugeordnet</span></div></div></div>

Seite 84 von 159


Spezielle Fenster-Icon: Unterschied zwischen den Versionen

laufende Nummer	
Lesemodus Icon	
erste Seite des D	



Spezielle Fenster-Icon: Unterschied zwischen den Versionen

o k u m m e n t s	
K o n t e x t m e n ü A k t e n	<div><div>Datei einfügen Senden an ... &gt; Unterordner anlegen Umbenennen Kopieren Verschieben Ordner löschen</div></div>
K o n t e x t m e	<div><div>E-Akte PDF E-Akte Text Druckdatei in Word in KTV</div></div>

Spezielle Fenster-Icon: Unterschied zwischen den Versionen

n ü öf fn e n	
le tz te S ei te d e s D o k u m e nt s	
N ot iz	 <div>Zusätzliche U... 27.01.2016 17:11</div>

Spezielle Fenster-Icon: Unterschied zwischen den Versionen


Notifizierung	
Plus (blau)	
Schrittgröße	<div><div><div><div>✓</div></div><div>8 pt</div></div><div>10 pt</div><div>12 pt</div><div>14 pt</div></div>



Spezielle Fenster-Icon: Unterschied zwischen den Versionen

S ei te v or	
S ei te z u r ü c k	
S ei te n z a hl	<div><div>1 / 1</div></div>

Spezielle Fenster-Icon: Unterschied zwischen den Versionen

U nt er or d n er	<div>Unterordner E-Akte: <input type="text"/></div>
T a b el le n a n s i c ht	<div></div>
T a b	


Spezielle Fenster-Icon: Unterschied zwischen den Versionen

el le n s p al te n	<div><div><div>✓</div><div>Dokumentenkenneichen</div></div><div><div>✓</div><div>E-Postkorb Status</div></div><div><div>✓</div><div>Aktennummer</div></div><div><div>✓</div><div>Aktenkenneichen</div></div><div><div>✓</div><div>Rubrik</div></div><div><div>✓</div><div>Datum</div></div><div><div>✓</div><div>E-Mail</div></div><div><div>✓</div><div>Beteiligter</div></div><div><div>✓</div><div>Schlagwort</div></div><div><div>✓</div><div>Bemerkung</div></div><div><div>✓</div><div>Sachbearbeiter</div></div><div><div>✓</div><div>Diktatzeichen</div></div><div><div>✓</div><div>Dateiname</div></div><div><div>✓</div><div>Sofortnachricht</div></div><div><div>✓</div><div>Versandweg</div></div><div><div>✓</div><div>Speicherformat</div></div></div>
T a b el le ei n z ei li g ( A n si c ht )	<div><div><div></div><div></div><div></div></div><div><div></div></div></div>









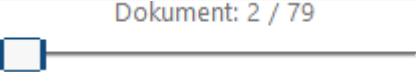

Spezielle Fenster-Icon: Unterschied zwischen den Versionen

V er fü g u n g	<div><div><div>Stellungnahme an AR 27.01.2016 16:37</div></div><div><div>Stellungnahme an AR 27.01.2016 17:30</div></div></div>
Z o o m	<div><div>Zoom: 130%</div><div><div>-</div><div></div><div>+</div></div></div>

Lesemodus

Name	Icon	Dateiname
Einstellung Zoom	<div><div>200 %</div><div>100 %</div><div>Seitenbreite</div><div><input checked="" type="checkbox"/> Seitenhöhe</div><div>Zwei Seiten</div></div>	lesemodus.zoom.einstellung.ewf.png link=
eine Seite vor	<div><div></div></div>	lesemodus.vor.ewf.png link=

Spezielle Fenster-Icon: Unterschied zwischen den Versionen

eine Seite zurück		lesemodus.zurückseite.ewf.png link=
erstes Dokument		lesemodus.erstes.ewf.png link=
letztes Dokument		lesemodus.letztes.ewf.png link=
erste Seite des Dokuments		erstesdok.ewf.png link=
letzte Seite des Dokuments		letztesdoc.ewf.png link=
Seite vor		rechtsdoc.ewf.png link
Seite zurück		zurückdoc.ewf.png link
Seitenzahl		zahl.ewf.png link
Seitenzahlen		lesemodus.seitenzahl.ewf.png link=
Zoom		lesemodus.zoom.ewf.png link=

**Volltextsuche**

Name	Icon	
Volltextsuchen		

Spezielle Fenster-Icon: Unterschied zwischen den Versionen

er  
g  
e  
b  
ni  
s

Akte: 13/11 - RU04 Meier/Müller

Absender/Empfänger: Meier, Max (Mandant)

Bemerkung

[Zusatzblatt Vollmacht](#)

... **Meier/Müller** Frau VOLLMACHT Anna Gersinske Zustellungen werden nur an den /die Bevollmächtigte(n) erbeten!  
Tel.: Fax: (Kanzleistempel) wird hiermit in Sachen **Meier/Müller** wegen...

Rubrik

Schlagwort

SB

DZ

FO

Vollmacht

RU

RU

V  
ol  
lt  
e  
xt  
s  
ei  
te  
n  
s  
u  
c  
h  
e




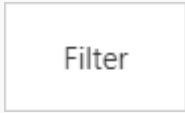









[Zurück](#) [8](#) [9](#) [10](#) [11](#) [12](#) **13**

**1** [2](#) [3](#) [4](#) [5](#) [6](#) [7](#) [8](#) [9](#) [10](#) [Weiter](#)

E-Akte Fenster

Name	Icon	Dateiname
		E-Akte Fenster

## Spezielle Fenster-Icon: Unterschied zwischen den Versionen

Aktualisieren		Schaltfläche Aktualisieren. png link=
Ansicht drehen		drehen.ewf.png link=
Datum / Rubrik / Schlagwort		E-Akte Fenster Schaltfläche Datum. png link=
Filter		E-Akte Fenster Schaltfläche Filter. png link=
Lesemodus		E Akten Fenster Lesemodus 2. png link=
Maus-Bedienung		E-Akte Fenster Schaltfläche Einstellung Bedienung Maus Touch.png link=
Navigationsleiste		E Akten Fenster Navigation.png link=
Notiz rot		eaktenfenster.notiz. ewf.png link=
Notiz schwarz		eaktenfenster. notizschwarz.ewf. png link=
PDF Annotation		E-Akte Fenster Schaltfläche PDF- Annotation.png link=
Pfeil nach oben		eaktenfenster.pfeilrauf. ewf.png link=
Pfeil nach unten		eaktenfenster. pfeilrunter.ewf. png link=
Senden (E-Mail / E-Brief)		E_Akten_Fenster_Send en.png link=

Spezielle Fenster-Icon: Unterschied zwischen den Versionen

Speichern (grau)		E_Akten_Fenster_Speichern.png link=
Touch-Bedienung		E-Akte Fenster Schaltfläche Einstellung Bedienung Maus Touch 2.png link=
Verfügungsnotiz		eaktenfenster.verfuegung.notiz.ewf.png link=
Zoom		E Akten Fenster Zoom.png link=

Legende

Name	Icon	



Spezielle Fenster-Icon: Unterschied zwischen den Versionen

L  
e  
g  
e  
n  
d  
e

Von/An/Zuordnung

Eingang

von Gegner

von Gericht

von Mandant

von Dritten

Ausgang

an Gegner

an Gericht

an Mandant

an Dritten

Zuordnung

interner Druck

ra-micro Memo-Clip / Notiz

ra-micro Telefonnotiz

erledigte Verfügung

erledigte Verfügung + Notiz

unerledigte Verfügung

unerledigte Verfügung + Notiz

Versandweg

Eingang

Eingefügt / Importiert

E-Brief

E-Brief Anhang

E-Mail

ERV

Fax

Lotus Notes

Scanner

SMS

Web-Akte

Ausgang

E-Brief

E-Brief Anhang

E-Mail

ERV

Lotus Notes

ra-micro Programme

Kfz-Schadenversicherung

Web-Akte

Speicherformat

Audio

eMessage

Excel

Grafik

HTML Datei

KTV-Dokument

KTV-Dokument + PDF archiviert

KTV Dokument verlinkt

KTV-Dokument + PDF verlinkt

MSG-Datei

PDF-Dokument

Telefonnotiz

Word-Dokument

Word-Dokument + PDF archiviert

Word-Dokument verlinkt

Word-Dokument + PDF verlinkt

Briefdateien

Briefdatei gedruckt

Briefdatei gelesen

Briefdatei neu



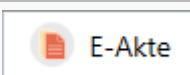

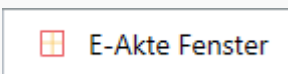


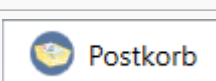




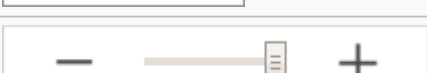
PDF-E-Akte Exporter

Name	Icon	Dateiname
Einstellungen		PDF E-Akte Exporter Einstellungen.png link=

Posteingang

Name	Icon	Dateiname
aktuelle Seite	<div>1 / 5</div>	efach.aktuelleseite.ewf.png link=
Anhang einfügen		Posteingang Spalte Anhang

## Spezielle Fenster-Icon: Unterschied zwischen den Versionen

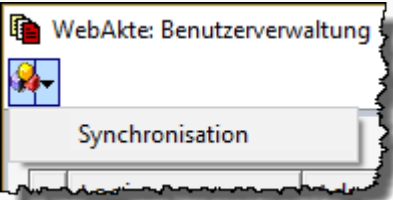
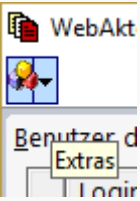
(Spalte)		einfügen.png link=
Ansicht drehen		E_Akten_Fenster_Drehen.png link=
E-Akte		Posteingang Schaltfläche E-Akte.png link=
E-Akte (Spalte)		Posteingang Spalte E-Akte.png link=
E-Akte Fenster		Posteingang Schaltfläche E-Akte Fenster.png link=
erste Seite des Dokuments		efach.seitezurück.ewf.png link=
letzte Seite des Dokuments		efach.seitevor.ewf.png link=
Postkorb		Posteingang Schaltfläche Postkorb.png link=
Quellen (beA)		6 bea posteingang quellen.png link=
Seite weiter vor		efach.seitevorpfeil.ewf.png link=
Seite weiter zurück		efach.seitezurückpfeil.ewf.png link=
Start / Weiter		efach.speichern.ewf.png link=
Zoom		E Akten Fenster Zoom.png link=

Spezielle Fenster-Icon: Unterschied zwischen den Versionen

Postausgang

Postkorb






WebAkte

Name	Icon	Dateiname
WebAkte: Benutzerverwaltung (Synchronisation)		webakte.synchronisation.ewf.png link=
WebAkte: Benutzerverwaltung (Extras)		webakte.extras.ewf.png link=

Fibu / Fibu II

Auswertungen

BWA

Name	Icon	Dateiname
BWA Grafik		fibu2 bwa2.png link=
BWA Kontenzuordnung		fibu2 bwa1.png link=
BWA Standard		BWA Kontenzuordnung II. gif link=
Navigationsleiste		fibu2 bwa8.png link=
Verschieben (in Schrift)		fibu2 bwa9.png link=

Finanzkonten

Name	Icon	Dateiname
------	------	-----------

Spezielle Fenster-Icon: Unterschied zwischen den Versionen

Buchungsjahr	Buchungsjahr:	<div> 2016  2017  </div>	Finanzkonten Buchungsjahr. png link=
Finanzkonto	Finanzkonto	<div> 1000 Kasse*  keine Journalbuchung  1000 Kasse*  1001 Konto 1  1002 Konto 2  1021 Bank  1090 Finanz-Zwischenkonto  1300 Sammelgegenkonto </div>	Finanzkonto.png link=

## Kontenblätter

Name	Icon	Dateiname
Kontenblätter - Anzeige tageweise		fibu2 auswertungen1. png link=
Kontenblätter - Auswertungen		fibu2 auswertungen2. png link=

## Jahresabschluss

Name	Icon	Dateiname
Jahresabschluss		Sachfort txt.png link=
Salden Vorjahr vortragen		Salden Vorjahr vortragen. png link=

## Sachkonten

### Sachkontenliste

Name	Icon	Dateiname
Ansicht Sachkontenliste	<div> Ansicht  Soll-Haben </div>	Finanzbuchhaltung Sachkontenliste Ansicht. png link=
Haken blau (Sachkontenliste)		Sachkonten Saldenliste abstimmen.png link=

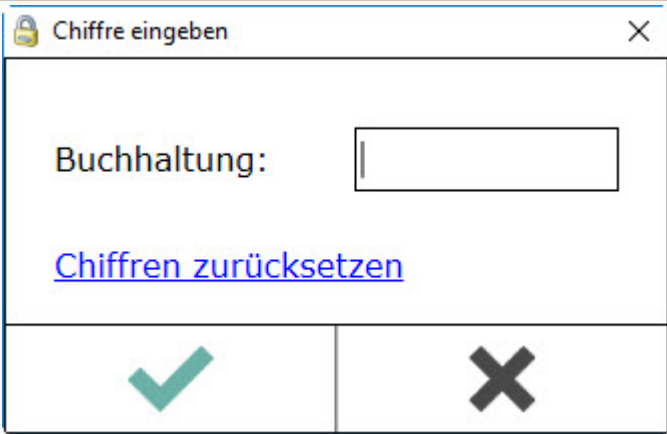
## Buchen

Name	Icon	Dateiname
Extras	Extras	Finanzbuchhaltung Buchen Extras dd. png link=

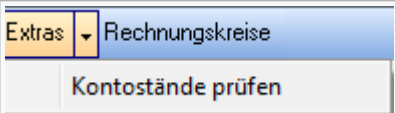
Spezielle Fenster-Icon: Unterschied zwischen den Versionen

Kontenplan - Jahrgang	Jahrgang: 2017	Gebühren Rechnungsordner Jahrgang. png link=
--------------------------	----------------	---






Chiffre / Lizenzierung

Name	Icon	Dateiname
Chiffre eingeben		Chiffre eingeben. jpg link=

Einstellungen

Nam e	Icon	Dateiname
Extras		Ein Extras. gif link=

Kontoimport

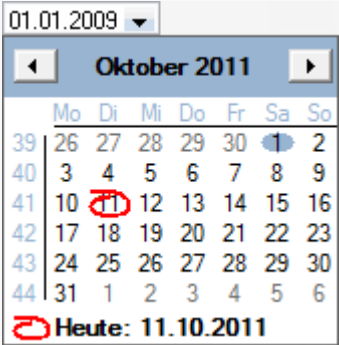
Name	Icon	Dateiname
Auswahl Kontoimport	Kontoimport	Finanzbuchhaltung Buchen Kontoimport dd.png link=
B Buchen aus Legende		Finanzbuchhaltung Kontoimport buchen Legende B.png link=
Haken aus Legende		Finanzbuchhaltung Kontoimport buchen Legende Haken. png link=
Hand aus Legende		Finanzbuchhaltung Kontoimport buchen Legende Hand.png link=
Pfeil aus Legende		Finanzbuchhaltung Kontoimport buchen Legende Pfeil.png link=
U Buchen aus Legende		Finanzbuchhaltung Kontoimport buchen Legende U.png link=

Spezielle Fenster-Icon: Unterschied zwischen den Versionen

Monatsabschluss

Name	Icon	Dateiname
Chriffre eingeben		Monat abschliessen Monat.gif  link=

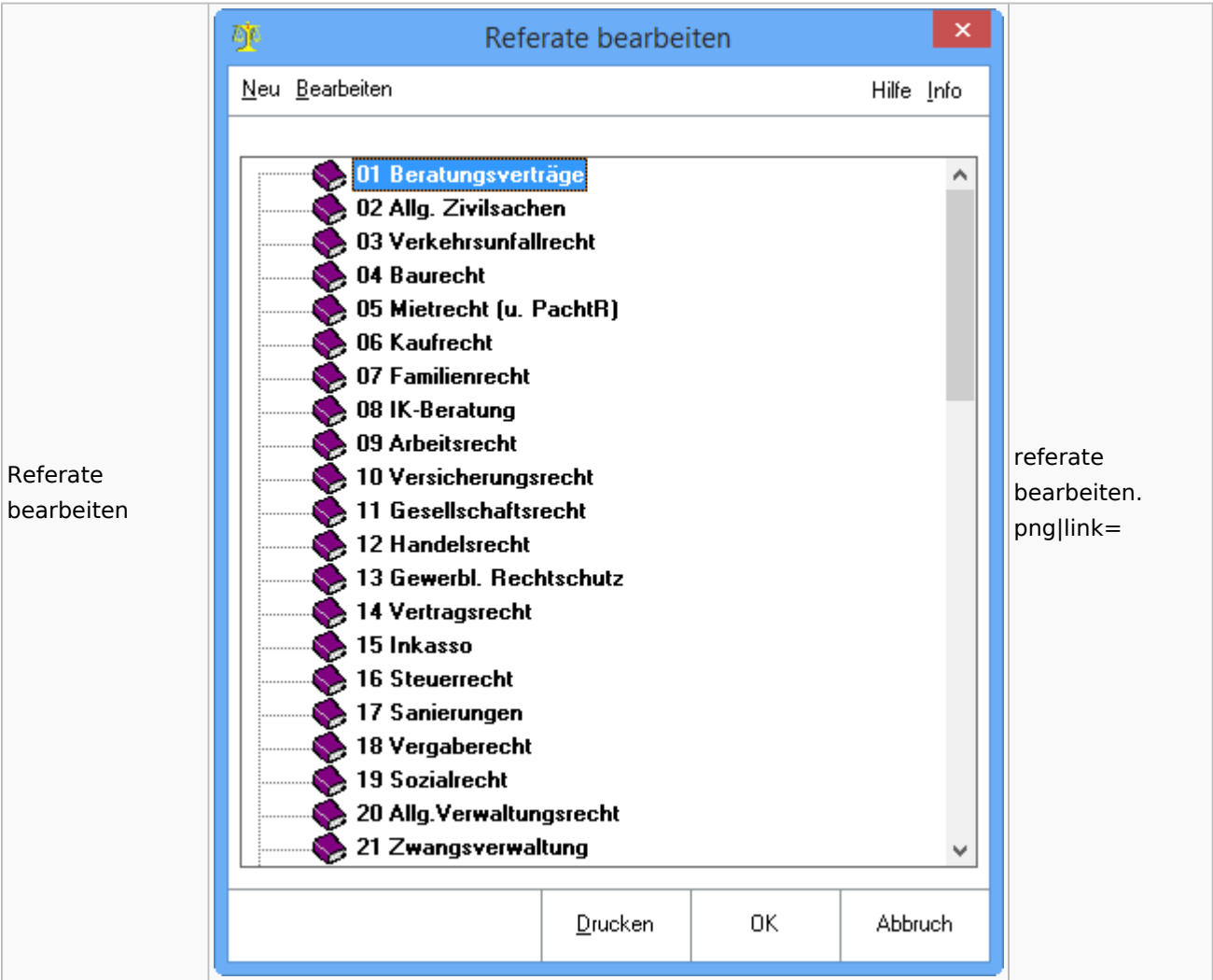
Offen Posten Liste / Rechnungsausgabenbuch

Name	Icon	Dateiname
Kalenderblatt VB6		kalender.png  link=

Verwaltung (Fibu II)

Name	Icon	Dateiname
------	------	-----------

Spezielle Fenster-Icon: Unterschied zwischen den Versionen




Gebühren


Allgemein

Name	Icon	Dateiname
Automatisch Button (Rechnungsnummernvergabe)	<div>Automatisch</div>	gebühren automatisch. png link=
Kontextmenü Tatbestand	<div>Informationen zum Tatbestand</div> <div>Bezeichnung ändern</div> <div>Standard wiederherstellen</div>	G33 TBVolltext. gif link=
Manuell Button (Rechnungsnummernvergabe)	<div>Manuell</div>	gebühren manuell. png link=
Ohne Button (Rechnungsnummernvergabe)	<div>Ohne</div>	gebühren ohne. png link=



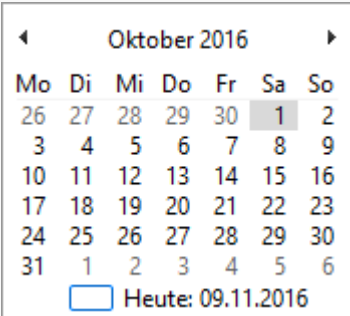

## Spezielle Fenster-Icon: Unterschied zwischen den Versionen

Rechnung hinzufügen		rechnung hinzufuegen. png link=
Rechnungskörper Auswahl GNotKG	<b>Rechnungskörper</b> <div> <input type="radio"/> 1/3 Kaufvertrag + ×  <input type="radio"/> 2/3 Grundschild + ×  <input checked="" type="radio"/> 3/3 Ehevertrag + × </div>	GNotKG Rechnungskörper Auswahl.png link=
Rechnungskörper Prüfung 109	<input checked="" type="radio"/> § 109 (1) <input type="checkbox"/> Hauptgeschäft <input type="radio"/> § 109 (2)	GNotKG Prüfung109. png link=

## Honorarschlüssel

Name	Icon	Dateiname
DropDown-Menü		Dropdownmenü Honorarschlüssel. jpg link=

## Rechnungsordner

Name	Icon	Dateiname
Ansicht drehen (Rechnungsordner)		Z Drehen.png link=
erste Seite des Dokuments		efach.seitezurueck.ewf.png link=
Jahrgang	Jahrgang: 2017 ▼	Gebühren Rechnungsordner Jahrgang. png link=
Kalenderblatt		Gebühren Suche Kalenderblatt. png link=
letzte Seite des Dokuments		efach.seitevor.ewf.png link=



Spezielle Fenster-Icon: Unterschied zwischen den Versionen

Rechnungsanzahl	23 Rechnungen (0,65 Sekunden)	Gebühren Rechnungsordner Rechnungsanzahl.png link=
Seite weiter vor	>	efach.seitevorpfeil.ewf.png link=
Seite weiter zurück	<	efach.seitezurückpfeil.ewf.png link=
Zoom		E Akten Fenster Zoom.png link=

Zeithonorar I / II

Name	Icon	Dat ei n a m e
Sachbearbeiter-Auswahl (Zeithonorar II)		s b a u s w a h l r m 7. p n g   l i n k =

Info-Desk



Entscheidungsfinder

Name	Icon	Dateiname
Drucker		Drucker neu. png link=

Spezielle Fenster-Icon: Unterschied zwischen den Versionen

Lupe		Lupe neu.png link=
------	---	--------------------


## Insolvenz

Name	Icon	Dateiname
bereits erstellte Überweisungsträger		insolvenz stift2.png link=
Haken (Insolvenz)		insolvenz haken.png link=
Datenexport - Auswahl Schnittstelle (Insolvenz)	<div> Eureka-Winsolvenz  SBP IT-InsO  Verwalter IT-InsO  Verwalter Eureka </div>	Inso Datenexport Auswahl Schnittstellen.gif link=
Kontextmenü - Textauswahl (öffnen / löschen) Treuhänder (Insolvenz)	<div> Textauswahl  Öffnen  Löschen </div>	Korrespondenz Sonstige Texte Textauswahl.gif link=
Kontextmenü - Textauswahl (löschen) Schuldnerbereinigungsplan (Insolvenz)	<div> Textauswahl  Löschen </div>	Korrespondenz SBP Textbausteine.gif link=
Kontextmenü - Einfügen aus Schuldnerbereinigungsplan (Insolvenz)	<div> Einfügen aus  Kopieren  Ausschneiden  Einfügen  Löschen </div>	Korrespondenz SBP bearbeiten.gif link=
Kontextmenü - Einfügen aus / Speichern unter sonstige Texte (Insolvenz)	<div> Einfügen aus  Speichern Unter  Kopieren  Ausschneiden  Einfügen  Löschen </div>	Korrespondenz Sonstige Texte Bearbeiten.gif link=


Spezielle Fenster-Icon: Unterschied zwischen den Versionen

Kanzlei

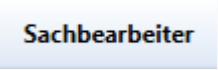
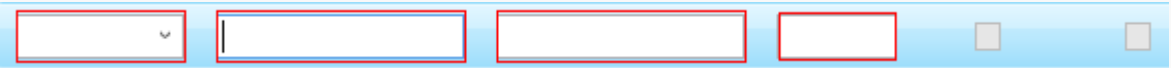
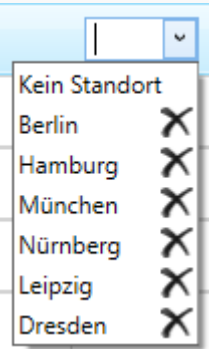
Benutzer- und Sachbearbeiterverwaltung

Na me	Icon								D a t e i n a m e																
Ben utze r- Grafi k									st a n d a r d g r a f i k b v. p n g l i n k =																
Ben utze r- Num mer	<table><tr><td>BenutzerName</td><td>Ben-Nr.</td><td>Foto</td><td>Notiz</td><td>Standort</td><td>Titel</td><td>Vorname</td><td>Nachname</td></tr><tr><td>T. Schneider</td><td>26</td><td></td><td></td><td></td><td></td><td>Tim</td><td>Schneider</td></tr></table>								BenutzerName	Ben-Nr.	Foto	Notiz	Standort	Titel	Vorname	Nachname	T. Schneider	26					Tim	Schneider	b e n u t z e r n r. p n
BenutzerName	Ben-Nr.	Foto	Notiz	Standort	Titel	Vorname	Nachname																		
T. Schneider	26					Tim	Schneider																		

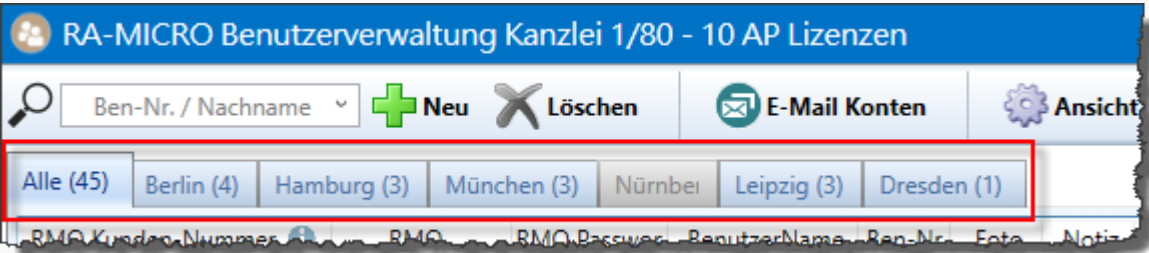
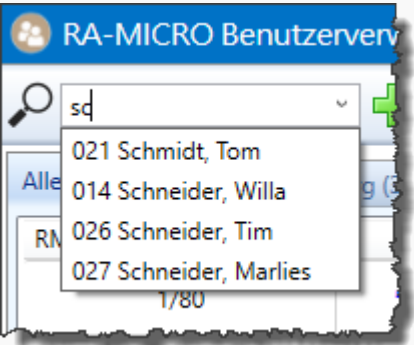
Spezielle Fenster-Icon: Unterschied zwischen den Versionen

		g  li n k =
Sach bear beit er- Link	<div><div>SB</div><div><a href="#">RU, WW, ML</a></div></div>	s b li n k b v. p n g  li n k =
Rech teüb ertra gun g		s y m b ol re c ht e k o pi er e n b v. p n g  li n k =
		s b


Spezielle Fenster-Icon: Unterschied zwischen den Versionen

Sachbearbeiter-Button		b u t t o n. p n g l i n k =
Sachbearbeiter-neu		s b n e u. p n g l i n k =
Standort-Auswahl		st a n d o r t a u s w a h l b v. p n g l i n k =
		st a


Spezielle Fenster-Icon: Unterschied zwischen den Versionen

Standort-Menü		und dort menü neue bbv. png link =
Suchen-Auswahl		suche auswahl png link =
Suchen-		suchen leeren.

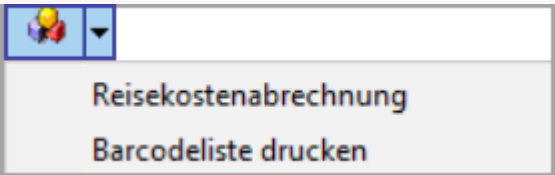
Spezielle Fenster-Icon: Unterschied zwischen den Versionen

leeren	Suchen <input type="text" value="müller"/>		png link=
--------	--	---	-----------


Videos

Name	Icon	Dateiname
Videos		Videos.png link=

Kostenblatt

Name	Icon	Dateiname
Kostenblatt Extras		Kostenblatt Extras.png link=

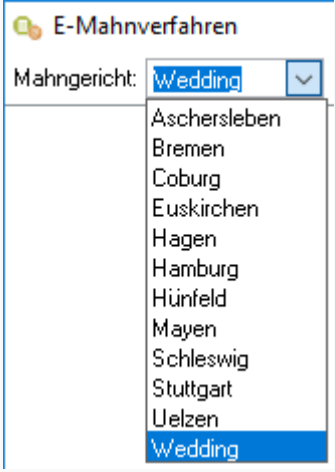
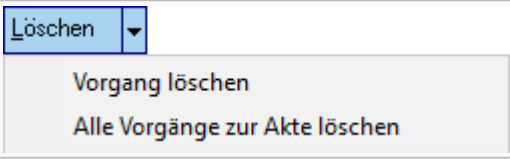
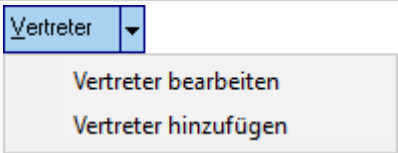
Lösch-Assistent

Name	Icon	Dateiname
Lösch-Protokoll		IconProtokoll.png link=

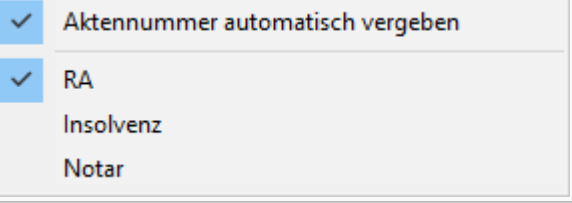
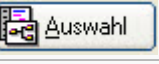
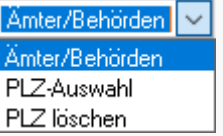
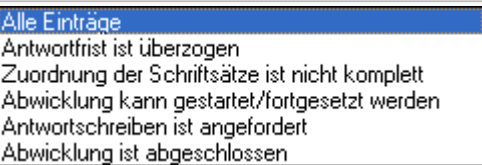
Mahnverfahren

Name	Icon	Dateiname
------	------	-----------

## Spezielle Fenster-Icon: Unterschied zwischen den Versionen

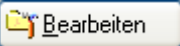
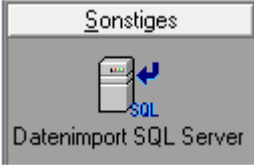

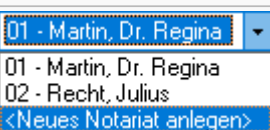


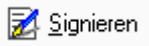
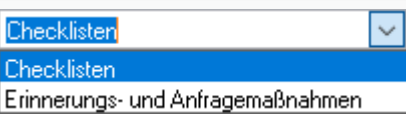
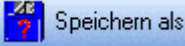
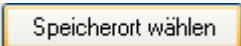
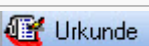


Alles Auswählen	Alles auswählen	Alles auswählen.png link=
Auswahl Mahngericht		Auswahl Mahngericht.png link=
Auswahl aufheben (Mahnverfahren)	Auswahl aufheben	Auswahl aufheben.png link=
Menü Löschen		Anzeigen Löschen Toolbar.png link=
Menü Vertreter		Bearbeiten Vertreter.png link=

## Notariat

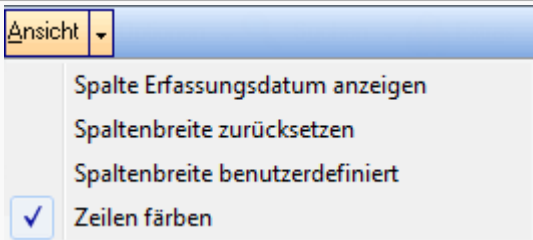
Name	Icon	Dateiname
Akte anlegen		Optionen .png link=
Auswahl (Insolvenz)		Auswahl.jpg link=
Auswahl Ämter Behörden (autom. Vollzug)		Ämter Behörden Listbox.gif link=
Auswertung		Auswertung V95UebersichtAuswahl.gif link=
Bearbeiten (elektr.		



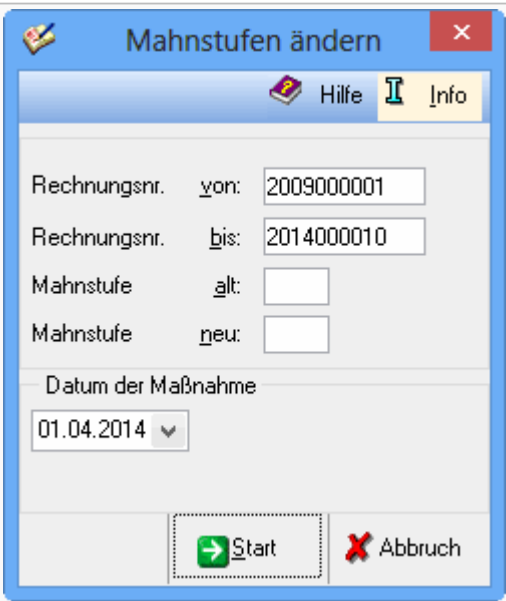
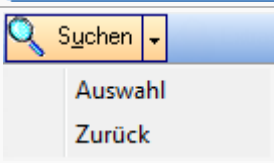
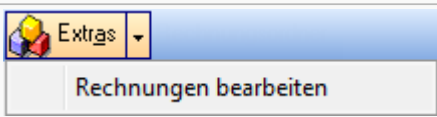
## Spezielle Fenster-Icon: Unterschied zwischen den Versionen

Rechtsverkehr)		But Bearbeiten.gif link=
Datenimport		Notariat Datenimport.png link=
Fragezeichen (schwarz)		Notariat Einstellungen Fragezeichen.gif link=
Notarauswahl		Notarauswahl.gif link=
Pfeil		Pfeil.jpg link=
Rückgängig (autom. Vollzug)		Rückgängig.jpg link=
Signieren (elektr. Rechtsverkehr)		But Signieren.gif link=
sonstige Listen importieren (Checklisten)		AV Sonstiges Listen importieren Auswahl.gif link=
Speichern als		Speichernals.jpg link=
Speicherort wählen (elektr. Rechtsverkehr)		But Speicherort waehlen.gif link=
Urkunde		Urkundenbild.jpg link=
Veräußerungsanzeige		ICONVAZBetUR.gif link=
Vollzugsdaten erfassen (autom. Vollzug)		AV Vollzudaten erfassen Geschäft.gif link=

## Offene Posten

Name	Icon	Dateiname
Ansicht		OP3 Ansicht.png link=

Spezielle Fenster-Icon: Unterschied zwischen den Versionen


Mahnstufe ändern (Fibu II)		012-auswahl.gif link=
Suchen		OP3 Suchen.png link=
Extras		OP3 Extras.png link=

Online Recherchen

RA-MICRO Online Store


Name	Icon	Dateiname
Benutzer		Online Konto 3.png link=

Schufa Bonitätsanfrage

Name	Icon	Dateiname
Schaltfläche im PD		Schaltflaeche Bonitaetsanfrage.png link=

Spezielle Fenster-Icon: Unterschied zwischen den Versionen

SMS




Name	Icon	Dateiname
Kontakte	 Kontakte	OnlineRecherchen SMS Kontakte.png link=
Protokoll	 Protokoll	OnlineRecherchen SMS Protokoll.png link=
Vorlagen	 Vorlagen	OnlineRecherchen SMS Vorlagen.png link=
Warteliste	 Warteliste	OnlineRecherchen SMS Warteliste.png link=

Supercheck


Name	Icon	Dateiname
Ausrufungszeichen (rot neben DropDown)		ausrufezeichen.png link=

RA-MICRO Outlookschnittstellen

RA-MICRO Krypt


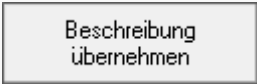


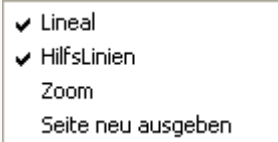
Name	Icon	Dateiname
Deutsch RA-MICRO Krypt		RA-MICRO Krypt Deutsch.png link=
Englisch RA-MICRO Krypt		RA-MICRO Krypt Englisch.png link=
RA-MICRO Online-Store		RA-MICRO Krypt Einkaufswagen.png link=

Spezielle Fenster-Icon: Unterschied zwischen den Versionen





Telefon RA-MICRO Krypt		RA-MICRO Krypt Manekin Telefon. png link=
------------------------	---	--

## Schriftverkehr / Office (Word, Outlook, KTV)





### Briefköpfe / Aktenvorblätter / TVM

Name	Icon	Dateiname
Absatzmarke	¶	&#182;
Absatzeinzüge (erste Zeile) Linial	▶	Schriftverkehr ktv abs1. png link=
Absatzeinzüge (linker) Linial	▶	Schriftverkehr ktv_abs2. png link=
Absatzeinzüge (rechter) Linial	◀	Schriftverkehr ktv_absr. png link=
Auswahl Briefkopf		Schriftverkehr word Auswahl Briefkopf. png link=
Beschreibung übernehmen		schriftverkehr beschreibung übernehmen. png link=
Briefkopf Menü		Schriftverkehr word menue briefkopf. png link=
ClipboardOut		Z clipout. png link=
Escape Ansicht		Akten wdm escansicht. png link=

## Spezielle Fenster-Icon: Unterschied zwischen den Versionen

Escape Fixieren	<div>                     Linien                      Rechtecke                      Grafiken                      Textfelder                      Datenfelder                 </div>	Akten wdm escfixieren. png link=
Escape Menü	<div>                     Alles markieren                      Maße neu berechnen                      Kopieren in Zwischenablage    Strg+Einfg                      Einfügen der Zwischenablage   Umschalt+Einfg                 </div>	Akten wdm ESCbearbeite n.png link=
Ellipse		schriftverkeh r ellipse. png link=
Erfassungsbutton (TVM)		Akten wdm buttonErfass ungsmasken. png link=
Extras-Menü	<div>                     Alle drucken                      DSC-Datei löschen                      Dokumentvariablen löschen                 </div>	Schriftverkeh r word briefko extras. png link=
festes Leerzeichen	<div>                     •                      •                      0                 </div>	<font color=" #0000FF" >&#730;< /font>  oder: <font color=" #0000FF" >&#176;< /font> oder: <font color=" #0000FF" >0</font>
Formular		Akten wdm formularbutt on.png link=
Formulare und Masken blau (TVM)		Akten wdm symbolblau. png link=
		Akten wdm



## Spezielle Fenster-Icon: Unterschied zwischen den Versionen

Formulare und Masken rot (TVM)		symbolrot.png link=
Hand		Akten_wdm_Bdchilfw.png link=
Hand mit Curser		schriftverkehr hand mit curser.png link=
Hand mit Kreuz		schriftverkehr hand mit kreuz.png link=
Hand mit Stift		Akten wdm Maus.png link=
Hand mit Hilfslinie		Cursor Hilfslinie 2.png link=
Hilfslinie		Cursor Hilfslinie 1.png link=
Hoch- / Querformat		Akten_wdm_hochQuerformat.png link=
Kontextmenü	<div> <ul style="list-style-type: none"> <li>✓ Druckbar</li> <li>Feld zentrieren</li> <li>Maße</li> <li>Maße neu berechnen</li> </ul> <hr/> <ul style="list-style-type: none"> <li>Farbe</li> <li>Grau unterlegt</li> <li>Rahmen</li> <li>Feld drehen</li> <li>Schattiert</li> </ul> <hr/> <ul style="list-style-type: none"> <li>Zeichen-/Zeilenabstände</li> </ul> <hr/> <ul style="list-style-type: none"> <li>Bearbeiten</li> </ul> <hr/> <ul style="list-style-type: none"> <li>Kopieren</li> <li>Löschen</li> </ul> </div>	schriftverkehr kontextmenü 2.png link=
Kontextmenü Datenfelderbegrenzung		schriftverkehr Kontextmenu Datenfelder

## Spezielle Fenster-Icon: Unterschied zwischen den Versionen



g	<div> <input checked="" type="checkbox"/> Keine                  Breite                  Höhe                  Breite und Höhe             </div>	Begrenzunge n.png link=
Leerzeichen fest	<div>                 °                  °                  °             </div>	<font color=" #0000FF" >&#730;< /font>  oder: <font color=" #0000FF" >&#176;< /font> oder: <font color=" #0000FF" >°</font>
Linial Absatzzeinzüge (erste Zeile)		Schriftverkeh r_ktv_abs1. png link=
Linial Absatzzeinzüge (linker)		Schriftverkeh r_ktv_abs2. png link=
Linial Absatzzeinzüge (rechter)		Schriftverkeh r_ktv_absr. png link=
Masken	<div>  </div>	Akten wdm maskenbutto n.png link=
Menü A	<div> <div>                 A                  v             </div> <div>                 *A    <b>Anschreiben mit Briefkopf</b>                    *A,    <b>Adresse in Kurzform</b>                    *A;    <b>Adresse in Langform</b> </div> </div>	menü a. png link=

## Spezielle Fenster-Icon: Unterschied zwischen den Versionen



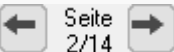





Menü Ansicht	<div> <div> ✓ Lineal  ✓ Textbereich  ✓ Hilfslinien F12  An Raster ausrichten  Nicht bedruckbare Seitenränder </div> <div> Zoom  Seite neu ausgeben </div> </div>	schriftverkeh r symbolleiste n Menu Ansicht. png link=
Menü (bearbeiten)	<div> <div> Alles markieren Strg+A  Maße neu berechnen  Löschen  Kopieren in Zwischenablage Strg+Einf  Einfügen der Zwischenablage Umschalt+Einf  Rückgängig Alt+Rück </div> <div> Gruppieren  Gruppierung aufheben </div> </div>	schriftverkeh r symbolleiste n menu bearbeiten. png link=
Menü (Briefkopf)	<div> <div>  </div> <div> ▼ </div> </div>	Schriftverkeh r word menue briefkopf. png link=
Menü (Datei)	<div> <div> Neu  Öffnen  Speichern  Speichern unter </div> <div> Exportieren  Importieren  TEXTTK20.RTF erstellen </div> <div> Briefkopf löschen </div> <div> Drucken </div> <div> K:\RA\STANDARD\BRIEFK20.WBK  K:\RA\STANDARD\BRIEFK51.WBK  K:\RA\STANDARD\BRIEFK47.WBK  K:\RA\STANDARD\BRIEFK13.WBK </div> <div> Programm beenden </div> </div>	schriftverkeh r Symbolleiste n Menu Datei. png link=
Menü Extras (TVM)	<div> <div>  </div> <div> Masken importieren  Masken exportieren </div> <div> Druckereinstellungen </div> <div> Datenbankstatus anzeigen  Modulversionen anzeigen </div> </div>	Akten wdm MenüExtras. png link=



## Spezielle Fenster-Icon: Unterschied zwischen den Versionen

Menü Fixieren	<div>                     Zeichen Modus                      Platzhalter Modus  <hr/>                     Rechtecke/Ellipsen                      Linien                      Grafiken                      Datenfelder                      Textfelder                 </div>	schriftverkehr r symbolleiste n Menu Fixieren. png link=
Menü Format	<div>                     Voreinstellung Schrift                      Voreinstellung Strichstärke                 </div>	schriftverkehr r symbolleiste n Menu Format. png link=
Menü Hilfe	<div>                     Hilfe                      Versionsinfo Strg+F12                 </div>	schriftverkehr r symbolleiste n Menu Hilfe. png link=
Menü Hilfsmittel	<div>                     Begrenzungen aufheben                      Alle Felder druckbar                      Felder in sichtbaren Bereich holen                 </div>	schriftverkehr r symbolleiste n Menu Hilfsmittel. png link=
Menü Sonstiges	<div>                     Schriftliste                      Benutzerabhängige Datenfelder                      Platzhalter für Aktensachbearbeiter ändern                      Drucker-Services Strg+D                      ✓ Undo-Funktion nutzen  <hr/>                     Druckbereiche für Formulare einstellen  <hr/>                     Hilfsmittel &gt;                      Sicherung einlesen                 </div>	schriftverkehr r symbolleiste n menu sonstiges. png link=
neue Datei	<div> <input type="checkbox"/> neue Datei                 </div>	schriftverkehr r neue Datei. png link=
Neuer Ordner	<div>  Neuer Ordner                 </div>	Akten wdm neuerOrdner. png link=
Pfeil (schräg links oben)	<div>  </div>	schriftverkehr r großerpfeil. png link=
		schriftverkehr



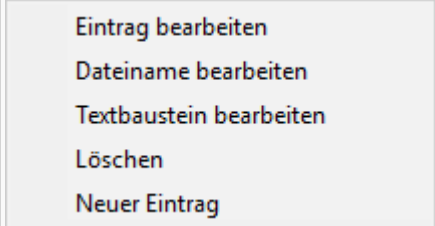
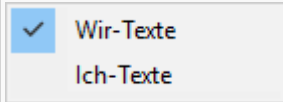

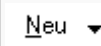
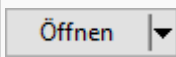
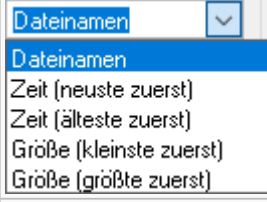

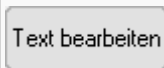

## Spezielle Fenster-Icon: Unterschied zwischen den Versionen

Rechteck		r rechteck. png link=
Rechtecke und Ellipsen		Akten wdm Rechtecke. png link=
Reihenfolge		Akten_wdm_ ButtonReihe nfolge. png link=
Seitenbereich		Akten_wdm_ seitenbereich .png link=
Seite einfügen		Akten_wdm_ SeiteEinfüge n.png link=
Suchart		Akten wdm suchart. png link=
Suchbegriff		Akten wdm suchbegriff. png link=
Tabelle		schriftverkeh r tabelle. png link=
Textfeld		Akten wdm Textfeld. png link=
Trennlinien		schriftverkeh r trennlinien. png link=
Trennlinien (blau)		Button Hilfslinien. png link=
Zoom		Akten_wdm_ ansicht. png link=

## Standardtexte

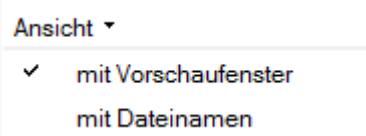
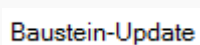
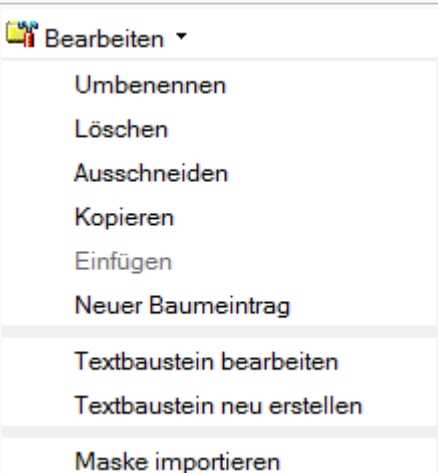
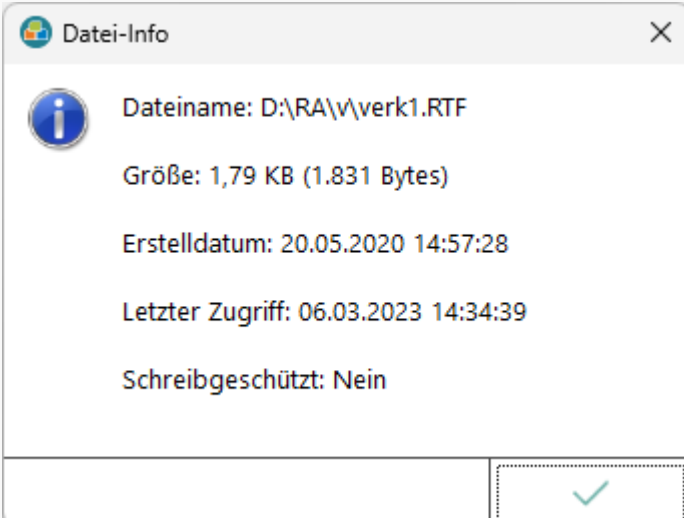
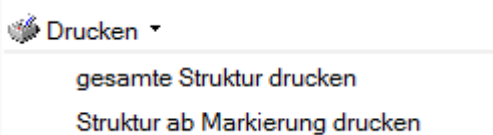
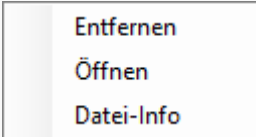
Name	Icon	Dateiname
		Kanzlei standardtexte

## Spezielle Fenster-Icon: Unterschied zwischen den Versionen

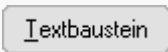
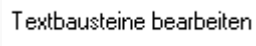
Drucker (neu)		Button Drucken. png  link=
Hilfe	 Aktuelle Position Anhängen	Kanzlei standardtexte Button Neu2.png  link=
Kontextmenü		Kanzlei standardtexte Kontextmenü2.png  link=
Kontextmenü (ich / wir- Texte)		Kanzlei standardtexte Kontextmenü WirIch. png  link=
Laufwerk / Verzeichnis einstellen		Kanzlei standardtexte Ausschnitt-Laufwerk. png  link=
Neu		Kanzlei standardtexte Button Neu.png  link=
Öffnen		Kanzlei standardtexte Button Oeffnen. png  link=
Öffnen (sort.)		Kanzlei standardtexte öffnen-sort.png  link=
Rückgängig		Kanzlei standardtexte Button Rückgängig. png  link=
Text bearbeiten		Kanzlei standardtexte Button Text bearbeiten. png  link=
Verschieben 2 (in Schrift)		Kanzlei standardtexte Button Verschieben. png  link=

Spezielle Fenster-Icon: Unterschied zwischen den Versionen

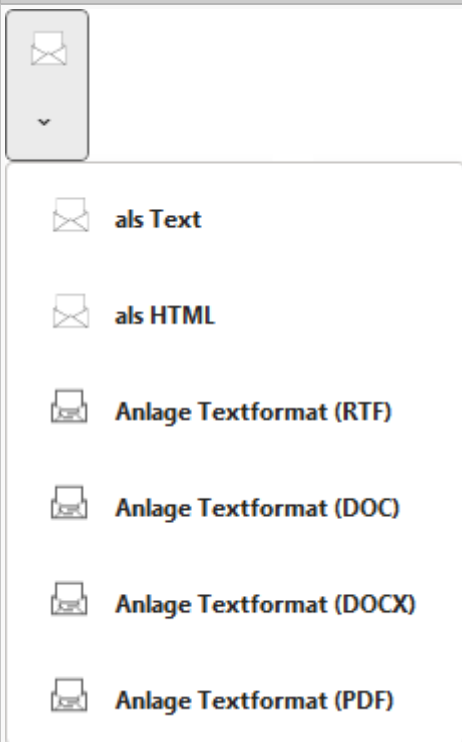



## Textbausteine

Name	Icon	Dateiname
Ansichtsmenü		Schriftverkehr textbausteine ansichtmenue.png link=
Baustein-Update		Schriftverkehr textbausteine bausteinupdate.png link=
Bearbeitenmenü		Schriftverkehr textbausteine bearbeitenmenue. png link=
Dateiinfo		Schriftverkehr textbausteine datei-info. png link=
Druckmenü		Schriftverkehr Textbausteine druckenmenue.png link=
Kontextmenü		Schriftverkehr textbausteine Kontext textw.png link=







Spezielle Fenster-Icon: Unterschied zwischen den Versionen

Textbaustein		Z button textbaustein.png link=
Textbausteine bearbeiten		Akten wdm ButtonTextbausteinebearbeiten.png link=


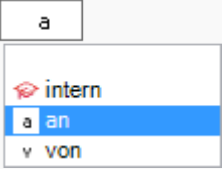
## Toolbar Schnittstellen

Name	Icon	Dateiname
E-Mail-Menü		Schriftverkehr word emailmenue.png link=
Kurzbrief		Schriftverkehr word sf kbrief.png link=
Menü		Schriftverkehr Word Menü.png link=
RTF		schriftverkehr rtf button.png link=

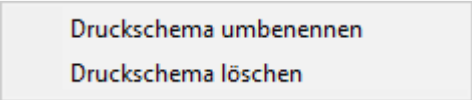
## Spezielle Fenster-Icon: Unterschied zwischen den Versionen

Senden an E-Brief-Empfänger	 <div> <div>Senden als E-Brief</div> <div>Senden an E-Brief Empfänger &gt;</div> <div>Senden an E-Brief Mandant &gt;</div> <div>                  Senden an Postkorb             </div> </div> <div> <div>als Anhang (DOC)</div> <div>als Anhang (DOCX)</div> <div>als Anhang (RTF)</div> <div>als Anhang (PDF)</div> </div>	Schriftverkehr word SendenanEbrie fEmpfaenger. png link=
Senden an E-Brief-Mandant	 <div> <div>Senden als E-Brief</div> <div>Senden an E-Brief Empfänger &gt;</div> <div>Senden an E-Brief Mandant &gt;</div> <div>                  Senden an Postkorb             </div> </div> <div> <div>als Anhang (DOC)</div> <div>als Anhang (DOCX)</div> <div>als Anhang (RTF)</div> <div>als Anhang (PDF)</div> </div>	Schriftverkehr word sendenanebrie fmandant. png link=
Senden an Postkorb		Schriftverkehr word spliteworkflow .png link=
Speichern		schriftverkehr speicherbutto n.png link=

Spezielle Fenster-Icon: Unterschied zwischen den Versionen

Stern A		menue sterna. png link=
Versandweg		Schriftverkehr word weg. png link=

Word

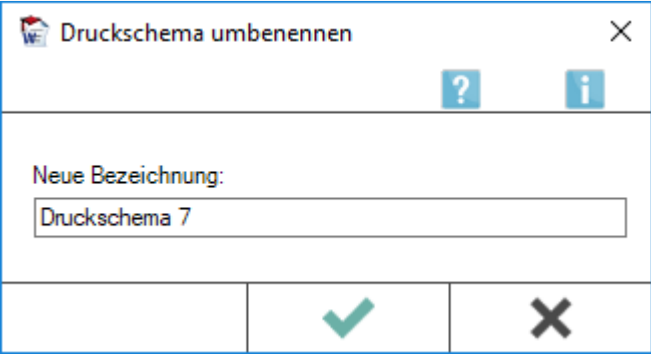
Name	Icon	D a t e i n a m e
Druckschema		E x t r a s. p n g   l i n k =
Druckschema 2		S c h r i f t v e r k e h r w o r d e

Spezielle Fenster-Icon: Unterschied zwischen den Versionen




	<div>Extras ▾ Druckschema löschen Druckschema umbenennen</div>	xt ra s 2. p n g  li n k =
Druckschema umbenennen	<div>Druckschema umbenennen</div> <div>Neue Bezeichnung: Druckschema 7</div> <div>✓ ✕</div>	S c h r i f t v e r k e h r w o r d d s u m b e n e n n e n. p n g  li n k =
		S c



Spezielle Fenster-Icon: Unterschied zwischen den Versionen

<p>Druckschema umbenennen (weißes Fenster)</p>		h r i f t v e r k e h r w o r d d s u m b e n e n n e n 2. p n g l i n k =
		S c h r i f t v e r k e h r w o r d

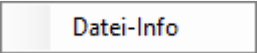

Spezielle Fenster-Icon: Unterschied zwischen den Versionen

Einstellungen 2	<div>Einstellungen ▾ Word-Schnittstelle Zeichnungen und Textfelder beim Original ausblenden Zeichnungen und Textfelder bei Abschriften ausblenden</div>	ei n st el lu n g e n 2. p n g l i n k =
E-Versand	<div><div> ▼</div><div> E-Versand (Original)  E-Versand (PDF)</div></div>	S c h r i f t v e r k e h r w o r d e - v e r s a n d m e n u e. p n


Spezielle Fenster-Icon: Unterschied zwischen den Versionen

		g l i n k =
Kontextmenü - Druckdatei-Fenster	<div>Ansicht ▾<div>VorschauDatei-Info</div></div>	S c h r i f t v e r k e h r w o r d a n s i c h t 2. p n g l i n k =  S c h r i f t v e r k e h r w o r d

Spezielle Fenster-Icon: Unterschied zwischen den Versionen

Kontextmenü - Druckdatei-Info		d d v e r w k o n t e x t . p n g l i n k =
Massensendung		S c h r i f t v e r k e h r w o r d s f m a s s e n d r u c k . p n

Spezielle Fenster-Icon: Unterschied zwischen den Versionen

		g  li n k =
Massensendung (fortfahren)		S c h r i f t v e r k e h r w o r d m a s s e n s e n d u n g f o r t f a h r e n . p n g  li n k =
		S c


Spezielle Fenster-Icon: Unterschied zwischen den Versionen

Raute (eine / Text löschen)	<div data-bbox="475 490 1453 878"><div>RA-MICRO Word-Schnittstelle</div><div><div>?</div><div>Soll der Text oberhalb der Raute (#) gelöscht werden?</div></div><div><div></div><div>✓</div><div>✗</div></div></div>	h r i f t v e r k e h r w o r d t e x t l o e s c h 1. p n g l i n k =
Raute (zwei / Text löschen)		S c h r i f t v e r k e h r w o r d t e x t l o e s

Spezielle Fenster-Icon: Unterschied zwischen den Versionen

	<div><div>RA-MICRO Word-Schnittstelle</div><div><div>?</div><div>Soll der Text unterhalb der Rauten (##) gelöscht werden?</div></div><div><div></div><div>✓</div><div>✕</div></div></div>	c h 2. p n g  li n k =
Splitmenü-Platzhalter	<div><div>&lt;&gt;</div><div>▼</div></div>	S c h r i f t v e r k e h r w o r d s p l i t m e n u e p l a t z h a l t e r. p n g  li n k =

Spezielle Fenster-Icon: Unterschied zwischen den Versionen

Text löschen	<div><div>RA-MICRO Word-Schnittstelle</div><div><div><div>?</div><div>Soll der Text gelöscht und das Dokument geschlossen werden?</div></div><div><div><div><input type="checkbox"/> Dieses Fenster nicht mehr anzeigen</div><div>✓</div><div>✕</div></div></div></div></div>	S c h r i f t v e r k e h r w o r d t e x t l ö s c h 3. p n g l i n k =
Word	<div><div></div></div>	S c h r i f t v e r k e h r w o r d k b w



Spezielle Fenster-Icon: Unterschied zwischen den Versionen

		ord. p n g  li n k =
--	--	---



KTV

Name	Icon	
A u s w a h l s c h e m a: e i g e	<div>Eigene Auswahl Kostenrechnung...</div>	

Spezielle Fenster-Icon: Unterschied zwischen den Versionen

n e A u s w a hl	
A u s w a h l s c h e m a e r s t e l l e n	


Spezielle Fenster-Icon: Unterschied zwischen den Versionen

A u s w a h l v o r s c h a u	
D r u c k e r	


Spezielle Fenster-Icon: Unterschied zwischen den Versionen

D u r c h g e s t r i c h e n	


Spezielle Fenster-Icon: Unterschied zwischen den Versionen

F et t	
H o	

Spezielle Fenster-Icon: Unterschied zwischen den Versionen

c h g e st el lt	
K u rs iv	

## Spezielle Fenster-Icon: Unterschied zwischen den Versionen

Lin e al	
L ö s	

Spezielle Fenster-Icon: Unterschied zwischen den Versionen

chbestätigung

Text löschen

Wollen Sie die Datei d:\ra\text\test.rtf wirklich löschen?

JaNein

Menüs

ExtrasTabelleFenster?

Trennhilfe automatisch

Trennhilfe manuell

Trennstellen entfernen

Rechtschreibprüfung

Wörterbuch bearbeiten

Wörter zählen

Klammern berechnenF10

Autokorrektur

Beträge in EURO umwandeln

Beträge in DM umwandeln

Einstellungen Kanzlei-Textverarbeitung

Briefköpfe und Formulare bearbeiten





Berichtsheft für Auszubildende

Textsicherungsprotokoll

Versions-Test



Spezielle Fenster-Icon: Unterschied zwischen den Versionen

neues Dokument	
Raute (eine / Text löschen)	<div><div>Kanzlei-Textverarbeitung</div><div><div></div><div>Soll der Text oberhalb der Raute (#) gelöscht werden?</div></div><div><div></div><div></div><div></div></div></div>


Spezielle Fenster-Icon: Unterschied zwischen den Versionen

s c h e n)	
R a u t e (z w e i / T e x t l ö s c h e n)	<div><div>Kanzlei-Textverarbeitung</div><div><div>?</div><div>Soll der Text unterhalb der Rauten (##) gelöscht werden?</div></div><div><div></div><div>✓</div><div>✕</div></div></div>
S p	

Spezielle Fenster-Icon: Unterschied zwischen den Versionen

ei c h er n m it T e xt	 Speichern
St a n d ar d s c h ri ft	Standardschrift

Spezielle Fenster-Icon: Unterschied zwischen den Versionen

S u c h e i n D a t e i	
T	

Spezielle Fenster-Icon: Unterschied zwischen den Versionen

e  
xt  
lö  
s  
c  
h  
e  
n

Kanzlei-Textverarbeitung

?

Soll der Text gelöscht und das Dokument geschlossen werden?

☐ Dieses Fenster nicht mehr anzeigen

✓

✕

Ti  
ef  
g  
e  
st  
el  
lt

A<sub>b</sub>

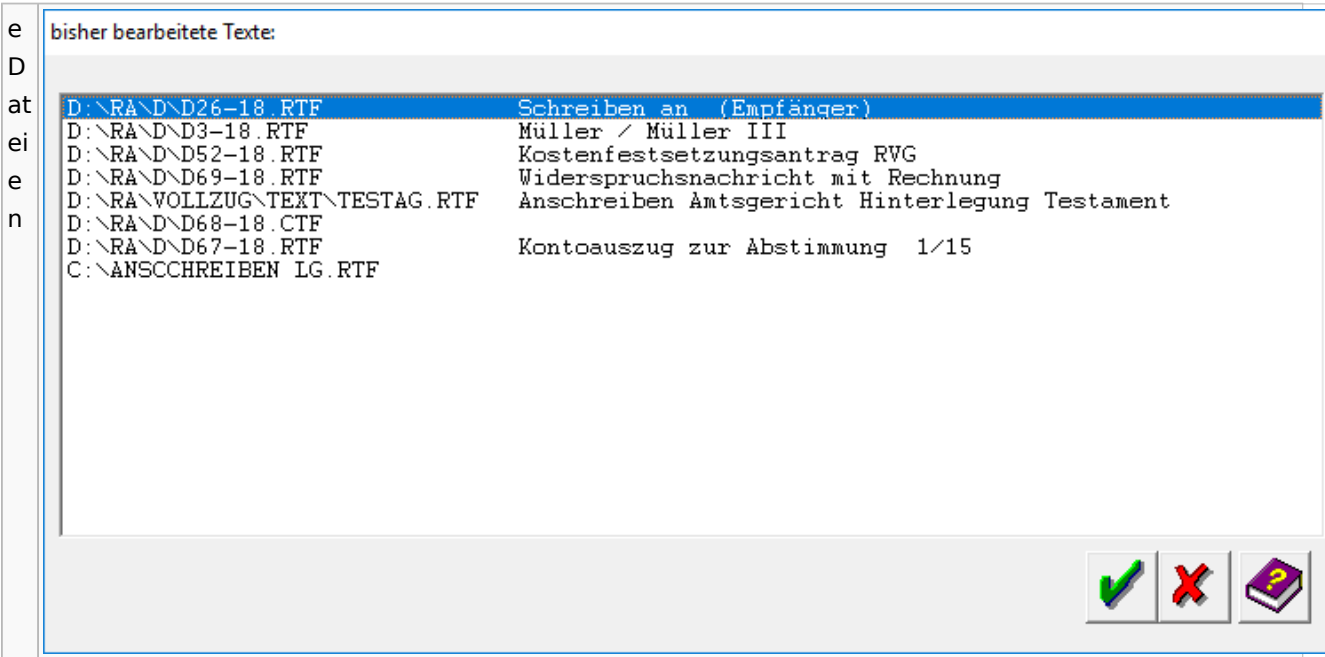
Spezielle Fenster-Icon: Unterschied zwischen den Versionen

<div>Trennstelle einfügen</div>	

Spezielle Fenster-Icon: Unterschied zwischen den Versionen

W o r t n e u t r e n n e n	<div>Wort neu trennen</div>
z u l e t z t g e l a d e n	

Spezielle Fenster-Icon: Unterschied zwischen den Versionen

















Task4U

Name	Icon	Dateiname
Aufgabe erledigt (grün)		Task4U Hauptmenü erledigte Aufgaben Icon Haken grün klein.png link=
Aufgabe fällig (orange)		Task4U Hauptmenü fällige Aufgaben Icon orange.png link=
Aufgabe überfällig (rot)		Task4U Hauptmenü überfällige Aufgaben Icon rot.png link=
Aufgabe unerledigt (weiß)		Task4U Hauptmenü unerledigte Aufgaben Icon Ausrufezeichen grau.png link=
Aufgabentausch		Task4U Aufgabenliste Aufgabentausch.png link=
Benutzer		Task4U Silhouette.png link=
Benutzer (RM) einlesen		Task4U Icon RM-Nutzer einlesen.jpg link=
Checkliste		Task4U Icon Checkliste.png link=
Drei-Punkte-Button		Task4U Icon graue Punkte Checklisten.png link=
Einstellung		Task4U Einstellungen Icon Zahnrad.png link=



Spezielle Fenster-Icon: Unterschied zwischen den Versionen

Haken		Task4U Icon ausgewählte Checkliste Haken grau.png link=
Haken (grün)		Task4U grüner Haken.jpg link=
Kamera		Task4U Einstellungen Icon Kamera grau.png link=
Kontakt eingeladen	<div>Eingeladen  RA Paul</div>	Task4U Kontakt eingeladen.jpg link=
Kontakt suchen (Task4U)		Task4U Kontakt suchen Lupe.png link=
Plus		Task4U Kontakt hinzufügen Pluszeichen.png link=
Plus (grau)		Task4U Hauptmenü Pluszeichen grau.png link=
Logout		Task4U Einstellungen Icon Logout.png link=
Löschen (grau)		Task4U Einstellungen Icon löschen grau.png link=
Löschen (rot)		Task4U Einstellungen Icon löschen rot.png link=
Sortieren (A-Z)		Task4U Aufgabenliste Sortierung AWG.png link=
Sortieren (Prio)		Task4U Aufgabenliste Sortierung Prio.png link=
Suchen (Task4U)		Task4U Kontakt suchen Lupe.png link=
Zurück		Task4U Einstellungen Icon Zurück.png link=

Telefonassistent

Name	Icon	Dateiname
Telefo		Z Telefon.

Spezielle Fenster-Icon: Unterschied zwischen den Versionen


n		png link=
---	---	-----------

Termine / Fristen







Fristenliste

Name	Icon	Dateiname
Spaltenauswahl	<div><div>Ansicht ▾</div><div><div>Spaltenauswahl</div><div><div>✓ Fristgrund</div><div>✓ Akte</div><div>✓ Aktenkurzbezeichnung</div><div>✓ Fristbeginn</div><div>✓ Aktenzeichen</div><div>✓ SB</div><div>✓ Bemerkung</div><div>✓ erledigt</div><div>✓ von SB</div><div>✓ Aktenlangbezeichnung</div><div>✓ Notiz</div></div></div></div>	Ansicht. png link=




neue Kalender

<div>N a m e</div>	<div>Icon</div>
<div>D r u c k</div>	<div></div>





Spezielle Fenster-Icon: Unterschied zwischen den Versionen

e n	
D r u c k e n- M e n ü	<div>Drucken</div> <div><div><div>Termine</div></div><div><div>Kalenderblatt</div></div><div><div>Fristenliste</div></div><div><div>Wiedervorlagenliste</div></div></div> <div><div></div><div>Schließen</div></div>
ei n s p a l t i g e s L a y o u t	<div></div>

Spezielle Fenster-Icon: Unterschied zwischen den Versionen


E- V er s a n d	
Fr is te nl is te	
O K (o h n e R	

Spezielle Fenster-Icon: Unterschied zwischen den Versionen


a h m e n)	
S c h l i e ß e n	
S u c h e n	<div>Suchen</div> <div><div><div>Termin suchen</div></div><div><div>Freie Zeit suchen</div></div></div> <div><div>Schließen</div></div>

Spezielle Fenster-Icon: Unterschied zwischen den Versionen


Übersichten




Termine zur Akte



Tagesübersicht



Wochenübersicht



Kalender-Protokoll

Schließen

Wiedervorlagenliste

Zahlungen

Überweisungen / Dispodatei

Name	Icon

## Spezielle Fenster-Icon: Unterschied zwischen den Versionen


Temporäre Adressen							
	Nummer	Kontoinhaber	Bankname	BLZ	Konto	IBAN	BIC
▶	1Z	Müller, Otto	Postbank	10010002	4556688	DE2570000998900455681	DDBALEMM003
	2Z	Seiler, Ines	Datadesign	70000997	1000735177	DE64700009971000735177	DDBADEMM002
	3Z	Schubert, Heinz	Postbank	70000997	2000735170	DE1970000997200073170	DDBADEMM002
	4Z	Maier, Sylvia	Postbank	7000997	1000735170	DE64700009971000735170	DDBALEMM003
							✓
							✗

## Zwangsvollstreckung

## Forderungskonto

Name	Icon	Dateiname
Darstellung (Kostenaufstellung)	<div>Darstellung ▼</div> <div> <input checked="" type="checkbox"/> Liste           <input type="checkbox"/> Textform         </div>	Darstellung Kostenaufstellung. png link=

## PfÜb

Name	Icon	Dateiname
E-Versand (Button)		E-Versand-Button neu. jpg link=