

Spezielle Fenster-Icon: Unterschied zwischen den Versionen

Spezielle Fenster-Icon: Unterschied zwischen den Versionen

Version vom 24. Juni 2020, 17:52 Uhr (Quelltext anzeigen)	Version vom 25. Juni 2020, 12:15 Uhr (Quelltext anzeigen)
AGörllich (Diskussion Beiträge) (→Briefköpfe / Aktenvorblätter / TVM) ← Zum vorherigen Versionsunterschied	AGörllich (Diskussion Beiträge) (→KTV) Zum nächsten Versionsunterschied →
Zeile 3.053:	Zeile 3.053:
[[Datei:Z Button Textvorschau.png link=]]	[[Datei:Z Button Textvorschau.png link=]]
Z Button Textvorschau.png|link=	Z Button Textvorschau.png|link=
	+ -
	+ Drucken-Button (KTV)
	+ [[Datei:Schriftverkehr ktv button Drucken.png link=]]
	+ Schriftverkehr ktv button Drucken.png|link=
-	-
Drucker	Drucker

Version vom 25. Juni 2020, 12:15 Uhr

Hauptseite > Vorlagen > Zentrale Icons > Spezielle Fenster-Icon

DIESE SEITE WIRD NUR VOM ADMIN BEARBEITET!

Inhaltsverzeichnis	
1 Adressen	3
1.1 Adressfenster / Adressfenster (Beta)	3
1.1.1 Adressen exportieren	5
1.1.2 Arbeitsbereich	5
1.1.3 Toolbar Adressfenster	6
1.2 Adressliste	8
1.3 Einstellungen Adressen	8
1.4 Kollisionsvorprüfung	8
1.5 Kontaktefenster	8
2 Akten	9
2.1 Akten - Allgemein	9
2.2 Aktenregister	16
2.3 Aktenstandort	17
2.4 Aktenstatistik	17
2.5 Aktenwächter	18
2.6 Einstellungen Akten	18
3 Aktenkonto	18
3.1 Aktenkonto Fenster	18

Spezielle Fenster-Icon: Unterschied zwischen den Versionen


3.2 Mandatssaldenliste	19
4 Berechnungen	21
4.1 Blutalkohol	21
4.2 Kostenrisiko	21
5 Cube	22
6 DictaNet / Dragon	27
7 DiensteStarter	36
8 E-Versand	37
9 E-Workflow	38
9.1 App Akten-Sender	38
9.2 Einstellungen	40
9.3 E-Brief / Postausgang	41
9.3.1 weitere Bilder Sidebar E-Brief	76
9.4 E-Akte / Postkorb	81
9.4.1 Lesemodus	92
9.4.2 Volltextsuche	93
9.5 E-Akte Fenster	94
9.6 Legende	96
9.7 PDF-E-Akte Exporter	97
9.8 Posteingang	97
9.9 Postausgang	99
9.10 Postkorb	99
9.11 WebAkte	99
10 Fibu / Fibu II	99
10.1 Auswertungen	99
10.1.1 BWA	99
10.1.2 E-Ü Rechnung	99
10.1.3 Finanzkonten	100
10.1.4 Kontenblätter	100
10.2 Jahresabschluss	100
10.3 Sachkonten	100
10.3.1 Sachkontenliste	100
10.4 Buchen	101
10.5 Chiffre / Lizenzierung	101
10.6 Einstellungen	101
10.7 Kontoimport	101
10.8 Monatsabschluss	102
10.9 Offen Posten Liste / Rechnungsausgabenbuch	102
10.10 Verwaltung (Fibu II)	102
11 Gebühren	103
11.1 Allgemein	103
11.2 Honorarschlüssel	104
11.3 Rechnungsordner	104
11.4 Zeithonorar I / II	105
12 Info-Desk	105
12.1 Entscheidungsfinder	105
13 Insolvenz	106
14 Kanzlei	107
14.1 Benutzer- und Sachbearbeiterverwaltung	107

Spezielle Fenster-Icon: Unterschied zwischen den Versionen




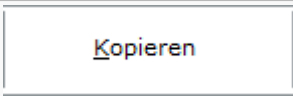












14.2 Videos	111
15 Kostenblatt	111
16 Lösch-Assistent	111
17 Mahnverfahren	111
18 Notariat	112
19 Offene Posten	113
20 Online Recherchen	114
20.1 RA-MICRO Online Store	114
20.2 Schufa Bonitätsanfrage	114
20.3 SMS	115
20.4 Supercheck	115
21 RA-MICRO Outlookschnittstellen	116
21.1 RA-MICRO Krypt	116
22 Schriftverkehr / Office (Word, Outlook, KTV)	116
22.1 Briefköpfe / Aktenvorblätter / TVM	116
22.2 Standardtexte	123
22.3 Textbausteine	124
22.4 Toolbar Schnittstellen	126
22.5 Word	128
22.6 KTV	138
23 Task4U	157
24 Telefonassistent	159
25 Termine / Fristen	159
25.1 Fristenliste	159
25.2 neue Kalender	160
26 Zahlungen	164
26.1 Überweisungen / Dispodatei	164
27 Zwangsvollstreckung	165
27.1 Forderungskonto	165
27.2 PfÜb	165

Adressen

Adressfenster / Adressfenster (Beta)




Name	Icon	Dateiname
Adressnummer	<div>Adressnummer / Name: 1010</div>	Adressfenster Adressnummer.png link=
Adressnummer (Beta)	<div> Neu</div>	adressnummernfeld. png link=
Aktenbezeichnung	<div>Akten: 67/0</div>	Adressfenster Akten. png link=
Aktenbezug	<div></div>	adfb aktenbezug. png link=

Spezielle Fenster-Icon: Unterschied zwischen den Versionen











Gerichtsorte (Adressfenster - Beta)		adfb gerichtsorte. png link=
Historie / Adresshistorie		Adressfenster Adresshistorie Icon. png link=
Historie / Adresshistorie (Adressfenster - Beta)		adfb adresshistorie. png link=
Kopieren		Adressfenster Kopieren. png link=
Kopieren (Adressfenster - Beta)		adfb adresse kopieren. png link=
Löschen		Adressfenster Löschen. png link=
Löschen (Adressfenster - Beta)		adfb adresse löschen. png link=
Meldeämter		MeldeämterOnlineEMA. png link=
Neu		Adressfenster Neu. png link=
Neu (Adressfenster - Beta)		adfb adresse anlegen. png link=
Online-EMA		OnlineEMA.png link=
Online Recherchen		OnlineRecherchen. png link=
Sofort-EMA		SofortEMA.png link=
Speichern		adfb speichern.png link=
Suchen (Adressfenster - Beta)		adfb adresssuche. png link=
Zurück		Adressfenster Zurück. png link=

Spezielle Fenster-Icon: Unterschied zwischen den Versionen

Adressen exportieren

Name	Icon	Dateiname
Adressen exportieren		Adressen Adressen exportieren Protokolle anzeigen. png link=
Adressen exportieren (Beta)		adfb.adresseexport.png link=
Adressen nach Outlook exportieren (Beta)		adfb outlook export.png link=


Arbeitsbereich

Name	Icon	Dateiname
Ansprechpartner (nicht hinterlegt)		adfb.ansp. png link=
beA (Suchen)		bea.png link=
E-Mail		adfb.e.mail. png link=
Homepage		Adressfenster Explorer. png link=
Kennzeichen 2	Kennzeichen 2: <input type="text"/> 	Adressen Adressen exportieren Kennzeichen 2. png link=
Schriftverkehr		Adressfenster Word.png link=
Telefonassistent		Adressfenster Telefon Button. png link=
Website		adfb.url. png link=
Vertreter für Korrespondenz abwählen		adfb.vertreter1. png link=
Vertreter für Korrespondenz anwählen		adfb.vertreter2. png link=
Vorsteuerabzug		adfb.

Spezielle Fenster-Icon: Unterschied zwischen den Versionen








(berechtigt)		vorsteuerabzug. ein.png link=
Vorsteuerabzug (nicht berechtigt)		adfb. vorsteuerabzug. png link=

Toolbar Adressfenster

Name	Icon	
Adressfenster Toolbar EMA et c.		
	<div>EMA-Anfrage... GewA-Anfrage... Anschriftenprüfung...</div>	
Ad		

Spezielle Fenster-Icon: Unterschied zwischen den Versionen








re
ss
fe
n
st
er
T
o
ol
b
ar
D
r
u
c
k
e
n



EMA-Anfrage...
GewA-Anfrage...
Anschriftenprüfung...

A
d
re
ss
fe
n
st
er
T
o
ol
b
ar
L
ö
s
c
h
e
n

Adressfenster (AltGr + a)



Adressnummer / Name: 1010

← Zurück

Neu

Kopieren

Löschen

Akten: 67/0

Adresse

Konto

Ausgabe: 26.04.2024

Seite 7 von 165




Spezielle Fenster-Icon: Unterschied zwischen den Versionen

--	--

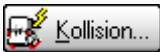

Adressliste

Name	Icon	Dateiname
Extras	 Kennzeichenstatistik	Adressliste Extras 1. png link=


Einstellungen Adressen

Name	Icon	Dateiname
Einstellungen Toolbar		Stift.png link=
Drucken		Z_Toolbar_Drucken.png link=
Kontextmenü	 Einstellungen Adressen Adresslisten Anfragen Etiketten	Einstellung Adressen Kontextmenü. png link=

Kollisionsvorprüfung

Name	Icon	Dateiname
Kollisionsvorprüfung Button		Kollisionsvorprüfung Button. png link=
Kollisionsvorprüfung Icon		Kollisionsvorprüfung Icon.png link=

Kontaktfenster

Name	Icon	Dateiname
Drucken	 Drucken	kontaktfenster drucken. png link=

Spezielle Fenster-Icon: Unterschied zwischen den Versionen

Einstellungen Kontaktfenster	 Einstellungen	efach.seitezurück.ewf.png link=
neue Adresse	 Neue Adresse	kontaktfenster neueadr. png link=
OK (ohne Rahmen)		Ok & Schließen.png link=
Schließen		Abbruch & Schließen.png link=

Akten

Akten - Allgemein

Name	Icon	Dat ei n a m e
Akte anlegen	<div><div><input checked="" type="checkbox"/> Aktennummer automatisch vergeben</div><div><input checked="" type="checkbox"/> RA</div><div>Insolvenz</div><div>Notar</div></div>	Opt io n e n . p n g l i n k = A k t e n a b l

Spezielle Fenster-Icon: Unterschied zwischen den Versionen

Aktenablage Bestätigung	<div data-bbox="309 741 810 826">+ Akte wird nach Bestätigung abgelegt.</div>	a g e- A k t e w i r d n a c h B e s t ä t i g u n g a b g e l e g t . j p g l i n k =
		F o k o A n l e g e n A k t

Seite 11 von 165

Spezielle Fenster-Icon: Unterschied zwischen den Versionen

		g li n k =
Akte reaktivi eren	<div>Akte reaktivieren</div>	A kt e re a kt iv ie re n B ut to n. jp g li n k =
Akte reaktivi eren (Leiste)	<div><div>Ablagenummer: 2017000045</div><div><input checked="" type="checkbox"/> Mandat beendet</div><div>Ablagedatum: 13.03.2017 </div><div>Akte reaktivieren</div></div>	D ar st el lu n g A kt e re a kt iv ie rt 1. jp

Spezielle Fenster-Icon: Unterschied zwischen den Versionen

		g li n k =
Aktennummer automatisch vergeben	<div><input checked="" type="radio"/> Aktennummer automatisch vergeben</div>	A k t e n n u m m e r a u t o m a t i s c h v e r g e b e n .j p g li n k =
		A k t e n n u m m e r a

Spezielle Fenster-Icon: Unterschied zwischen den Versionen

Aktennummer manuell vergeben	<div><input checked="" type="radio"/> Aktennummer manuell vergeben</div>	n u e l l v e r g e b e n. j p g l i n k =
Aktenregister - Druckschema	<div><div>Druckschema umbenennen</div><div>Druckschema löschen</div></div>	E x t r a s. p n g l i n k =
		A k t e ä n d e r n- A n z a h l d e r n o c

Spezielle Fenster-Icon: Unterschied zwischen den Versionen

Anzahl noch einzuge bender Zeichen	<div>Z:50</div>	h e i n z u g e b e n d e n Z e i c h e n. j p g l i n k =
Kontext menü Akte ändern	<div><div>Hinzufügen...</div><div>Ändern...</div><div>Unterbeteiligten eingeben</div><div>Löschen...</div><div>Deaktivieren</div><div>Ausschneiden</div><div>Kopieren</div><div>Einfügen</div><div>Aktenbeteiligte drucken</div><div>Akteninfo anzeigen</div><div>Adresse bearbeiten</div></div>	K o n t e x t m e n ü A k t e ä n d e r n. j p


Spezielle Fenster-Icon: Unterschied zwischen den Versionen

		g l i n k =
Kontext menü Toolbar - Akte ändern	<div><div>✓ RA</div><div>Insolvenz</div><div>Notar</div></div>	A k t e ä n d e r n O p t i o n e n. p n g l i n k =
Optione n	<div>Optionen ▼</div>	O p t i o n e n 1. p n g l i n k =

Aktenregister

Name	Icon	Dateiname
------	------	-----------





Spezielle Fenster-Icon: Unterschied zwischen den Versionen

Ansicht-Kontextmenü	<div> <div>Ansicht ▾</div> <div> <div>Spalten auswählen...</div> <div>Optimale Spaltenbreite</div> <div>Spalten zurücksetzen</div> <div>✓ Gitterlinien anzeigen</div> <div>✓ Tabellier-Ansicht</div> </div> </div>	Aktenregister Ansicht 2. png link=
Listendruck - Neu (mit blauem Hintergrund)	Neu	Neu.png link=
Listendruck - Speichern Akten (mit blauem Hintergrund)		Speichern Akten.png link=

Aktenstandort






Name	Icon	Dateiname
Auswahl Aktenstandort (Allg. Einstellungen)	<div>Aktenstandort: ▾</div> <div> 0 1 Vorlage Recht 2 Vorlage Müller 3 Regal Dezernat Recht I 4 Regal Dezernat Recht II 5 Regal Dezernat Recht III 6 Regal Dezernat Müller A-S 7 Regal Dezernat Müller T-Z 8 Archiv </div>	auswahl aktenstandort. png link=
Aktenstandort (alternatives Fenster)	Alternatives Fenster verwenden	Aktenstandort- Alternatives Fenster. jpg link=

Aktenstatistik

Name	Icon	Dateiname
Aktenstatistik Referate		Aktenstatistik Referate.png link=
Aktenstatistik Referate grafisch		Aktenstatistik_Referate_grafisch. png link=
Aktenstatistik Referatskreisdiagramm		Aktenstatistik Referat Kreis.png link
Aktenstatistik Sachbearbeiterkreisdiagramm		Aktenstatistik Akten SB Kreis.png link
Aktenstatistik Sachbearbeiter grafisch		Aktenstatistik_Akten_SB_grafisch.png link

Spezielle Fenster-Icon: Unterschied zwischen den Versionen

Aktenwächter

Name	Icon	Dateiname
Akten (Toolbar)		Aktenwächter Toolbarlinks Akten.png link=
Aktenkonto (Toolbar)		Aktenwächter Toolbarlinks Aktenkonto.png link=
E-Akte (Toolbar)		Aktenwächter Toolbarlinks E-Akte.png link=
Einstellungen (Toolbar)		Aktenwächter Toolbarlinks Einstellungen.png link=
Forderungskonto (Toolbar)		Aktenwächter Toolbarlinks Foko.png link=
Protokoll		Aktenwächter Protokoll.png link=

Einstellungen Akten



Name	Icon	Dateiname
Drucker		Einstellungen Aken Drucker.jpg link=
Formular		Einstellungen Akten Formular.jpg link=
Schacht		Einstellungen Akten Schacht.jpg link=
10 Jahre DropDown		10Jahre.jpg link=

Aktenkonto

Aktenkonto Fenster

Name	Icon	Dateiname
Aktenkonto		Z Aktenkonto2.png link=
Aktenkonto (in Schrift)		Z_Toolbar_Aktenkonto.png link=

Spezielle Fenster-Icon: Unterschied zwischen den Versionen

Menü	<div><div><div>✓ Kontenblatt anzeigen</div><div>✓ Kostenblatt anzeigen</div></div></div>	Aktko Fenster Ansicht 2.png link=
Aktenkonto Fenster Journal		Aktko Fenster Ansicht Journal.png link=

Mandatssaldenliste

Name	Icon	
Ansicht - Menü	<div><div>Ansicht</div><div><div>Spaltenbreite zurücksetzen</div><div>✓ Zeilen färben</div></div></div>	

Spezielle Fenster-Icon: Unterschied zwischen den Versionen

E
xt
ra
-
M
e
n
ü

Extras ▾

Aktenkonto mit Journal abstimmen

Übernommene Mandantensalden

Auslagen und Auslagenvorauszahlungen abstimmen

M
a
n
d
a
t
s
s
a
l
d
e
n
l
i
s
t

Statistik Forderungen	Auslagen EUR	Gebühren EUR	Fremdgeld EUR	Saldo EUR	Geb.Umsatz EUR
Gesamt	0,00	-18.441,21	6.296,00	-12.145,21	6.275,11
Selektion	0,00	-922,45	6.296,00	5.373,55	2.110,41
Anteil %	0,00%	5,00%	100,00%	-44,24%	33,63%
	Aktenzahl	Aktenumsatz EUR	Aktenalter	Umsatz/Monat EUR	
Gesamt	14	448,23	8,36	53,63	
Selektion	11	191,86	3,09	62,07	
Anteil %	78,57%	42,80%	36,99%	115,74%	

Spezielle Fenster-Icon: Unterschied zwischen den Versionen




--	--

Berechnungen


Blutalkohol

Name	Icon	Dateiname
A	<i>A</i>	Blutalkohol A.png link=
Beta	<i>β</i>	Blutalkohol Beta.png link=
ct	<i>ct</i>	Blutalkohol ct.png link=
Formel	$ct = \frac{A}{p \cdot r} * \beta * t$	Blutalkohol Formel.png link=
p	<i>p</i>	Blutalkohol p.png link=
r	<i>r</i>	Blutalkohol r.png link=
t	<i>t</i>	Blutalkohol t.png link=


Kostenrisiko

Name	Icon	Dateiname
Pfeiltaste nach oben		Berechnungen Kostenrisiko Pfeiltasten oben.png link=
Pfeiltaste nach unten		Berechnungen Kostenrisiko Pfeiltasten unten.png link=
Tabelle (Quotentabelle)		Berechnungen Kostenrisiko button Quotentabelle.png link=

Cube

Name	Icon
Cube Leistungen markieren	
Cube Leistungen T	


Spezielle Fenster-Icon: Unterschied zwischen den Versionen

a s t e n k o m b i n a t i o n e n W i n d o w s	 <p>The screenshot shows a Windows taskbar with a blue background. On the left, there are several application icons: a left arrow, a blue 'I' with a graduation cap, a blue 'W' with a graduation cap, a red flame, a blue 'W' with a graduation cap, a black folder, a white Windows logo, and a black folder with a white Windows logo. To the right of these icons are the standard window control buttons: maximize, minimize, and close. Below the icons, the text 'ALLGEMEINE TASTENKOMBINATIONEN WINDOWS' is visible.</p>
C u b e L e i s t e T a s t e n k o m b i	




Spezielle Fenster-Icon: Unterschied zwischen den Versionen

n a t i o n e n W i n d o w s L o g o s	<div><div>RA-MICRO CUBE</div><div><div><div></div><div></div><div></div><div></div><div></div><div></div><div></div><div></div></div><div><div></div><div></div><div></div><div></div><div></div><div></div><div></div><div></div></div></div><div>TASTENKOMBINATIONEN WINDOWS-LOGO-TASTE</div></div>
C u b e L e i s t e T a s t e n k o m b i n a t i o	<div><div>RA-MICRO CUBE</div><div><div><div></div><div></div><div></div><div></div><div></div><div></div><div></div><div></div></div><div><div></div><div></div><div></div><div></div><div></div><div></div><div></div><div></div></div></div><div>TASTENKOMBINATIONEN MICROSOFT WORD</div></div>

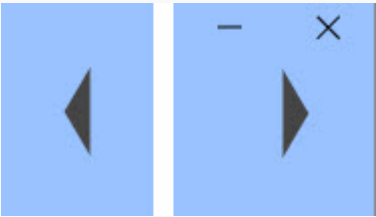

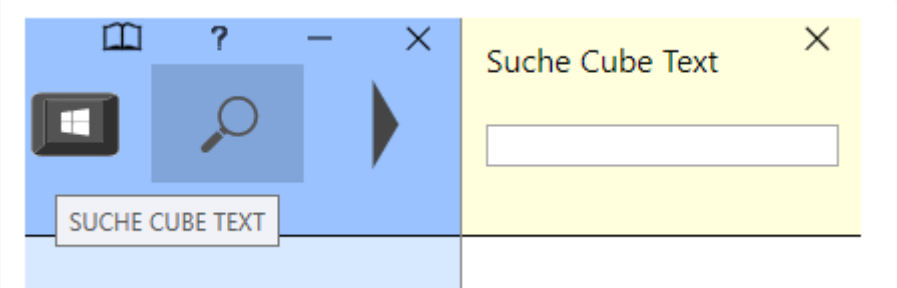
Spezielle Fenster-Icon: Unterschied zwischen den Versionen

n e n W o r d	
D i c t a N e t - S p r a c h b e f e h l e	
H a	

Spezielle Fenster-Icon: Unterschied zwischen den Versionen

n d b u c h	
Hi lf e	
In fo D e s k	
Pf ei lt a st	














Spezielle Fenster-Icon: Unterschied zwischen den Versionen

e n	
St er n c h e n b ef e hl e	
S u c h e	















DictaNet / Dragon

Name	Icon	Dateiname
Abspielgeschwindigkeit		Button Abspielgeschwindigkeit












Spezielle Fenster-Icon: Unterschied zwischen den Versionen

		it.gif link=
Aktenanlage im RA-MICRO		ra-micro-aktenanlage.gif link=
Aktuelle Hinweise		Aktuelle Hinweise.jpg link=
Arbeitsblatt - grün		Arbeitsblatt-gruen.gif link=
Arbeitsblatt - weiß		Arbeitsblatt-weiss.gif link=
Aufnahme (Rec)		ProMic840 Rec.gif link=
Ausschneiden (Dragon)		Dragon Ausschneiden.gif link=
Begleitinfo		begleitinfo.gif link=
Diktat		SPALTE1.JPG link=
Diktat - alles abspielen (Dragon)		Dragon Abspielen alles.png link=
Diktat erneut bearbeiten		sk korr.gif link=
Diktat nur im Player		Senden an BGSR manuell.gif link=
Diktat nur im Player (inaktiv)		Senden an BGSR automatisch.gif link=
Diktat per E-Mail		Spalte5.gif link=











Spezielle Fenster-Icon: Unterschied zwischen den Versionen

Diktat per E-Mail (klein)		LBRIEF. GIF link=
Diktat zur Korrektur		aut korr. gif link=
Diktat mit spracherkannten Text		Spalte2. gif link=
Diktat mit spracherkannten Text (klein)		LBLATT. gif link=
Diktatabspielen (Dragon)		Abspielen. png link=
Diktatanfang (Dragon)		Dragon zum Anfang des Diktates. png link=
Diktatbaum		diktatbau m. png link=
Diktatende (Dragon)		Dragon zum Ende des Diktates. png link=
Diktatstop (Dragon)		Dragon Stopp. png link=
Diktatvorlauf - schnell (Dragon)		Abspielen schnell. png link=
Diktatverwaltung öffnen		Diktatverw altung- Symbol. gif link=
Dokument einem Diktat zugewiesen		Blatt. gif link=
Dragon (Flamme)		Dragon icon. gif link=
Dragon (Mikrofon)		Dragon Mic. gif link=









Spezielle Fenster-Icon: Unterschied zwischen den Versionen

Drucker		Schriftverk ehr ktv button druck. png link=
Drucker (mit blauem Hintergrund)		drucker2. gif link=
E-Mail abrufen		E-Mail abrufen Button. gif link=
E-Mail-Button		Optionen Benutzer Mailbutton. gif link=
Einfügen		ProMic840 INS. gif link=
Einfügen (DPMBButton)		dpm9600 INS. GIF link=
Einfügen (Dragon)		Dragon Einfuegen. gif link=
Einfügen (INSButton)		Button INS. gif link=
Einstellungen (DictaNet)		6 Settings. png link=
Einzug größer (Dragon)		Dragon Einzug groesser. gif link=
Einzug kleiner (Dragon)		Dragon Einzug kleiner. gif link=
		Button



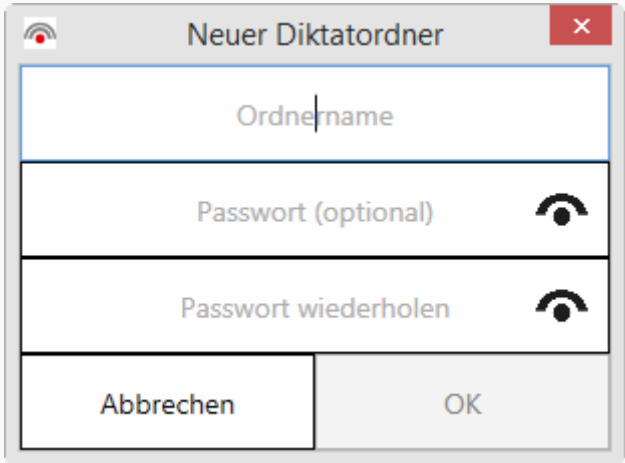







Spezielle Fenster-Icon: Unterschied zwischen den Versionen

EOL (Speichern)		EOL. gif link=
Ergebnisbox (Dragon)		result box. gif link=
Fett - weißer Hintergrund (Dragon)	F	F.gif link=
Funktionsleiste		16 Funkt. png link=
Fwd		Button FWD. gif link=
Fwd (SMBUTTON)		SMBUTTON FWD. gif link=
Grundig (linke Funktionstaste)		grundig links key. GIF link=
Import		ImportButt on. gif link=
Kontakte		11 user- contacts. png link=
Kopieren (Dragon)		Dragon Kopieren. gif link=
Kursiv - weißer Hintergrund (Dragon)	<i>K</i>	K.gif link=
Lautstärke		Button Laustärke. gif link=














Spezielle Fenster-Icon: Unterschied zwischen den Versionen

Lautstärke (Dragon)		Dragon Lautstärke. gif link=
Mail		Button Mail. gif link=
Menü einblenden (DictaNet)		5 Roll In. png link=
Mic an		Dragon Mic an. gif link=
Mikrofon		Mikro- Button. GIF link=
Mikrofon (gelb)		Mikro- Button- Yellow. gif link=
Mikrofon (grau)		Mikro- Button- grau. GIF link=
Mikrofon (grün)		Mikro- Button- Green. gif link=
		Mikro-












Spezielle Fenster-Icon: Unterschied zwischen den Versionen

Mikrofon (rot)		Button-Red. gif link=
Mülleimer (klein)		Muelleimer Textverwerfen. gif link=
neue Diktierordner		Ordner anlegen2. gif link=
neues Dokument (blauer Hintergrund)		Neues Dokument. gif link=
OSE-Übergabe-Button		20 OSEbutton. png link=
Papierkorb		Button Papierkorb .gif link=
Pause		Button PAUSE. gif link=
Play DPM		DPM9000i Play. gif link=
Play ProMic		ProMic840 PLAY. gif link=
Play SMBUTTON		SMBUTTON PLAY. gif link=
		Button PLAY.









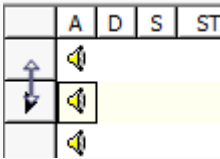
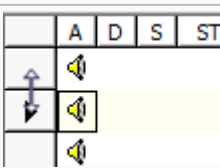
Spezielle Fenster-Icon: Unterschied zwischen den Versionen

Play (grün)		gif link=
Plus / Minus Abspielgeschwindigkeit		Button Abspielges chwindigkeit it.gif link=
Posteingang		13 Inbox flag. png link=
Priorität F		PrioritaetF. gif link=
Priorität 2		Prioritaet2. gif link=
Rec		ProMic840 Rec. gif link=
Rec		Button REC. gif link=
Radio-Button		radio. gif link=
Rec (SMBUTTON)		SMBUTTON REC. gif link=
Rew		SMBUTTON REW. gif link=
Rew		Button REW. gif link=
Rückgängig (Dragon)		Dragon Rueckgaen gig. gif link=
Schließen (DictaNet)		10 close. png link=
		Dragon Schrift

Spezielle Fenster-Icon: Unterschied zwischen den Versionen

Schrift links (Dragon)		links. gif link=
Schrift rechts (Dragon)		Dragon Schrift rechts. gif link=
Schrift zentriert (Dragon)		Dragon Schrift zentriert. gif link=
Schriftart (Dragon)	<input type="text" value="Times New Roman"/>	Dragon Schriftart. gif link=
Schriftgröße (Dragon)	<input type="text" value="12"/>	Dragon SchriftSize. gif link=
Sicherung (Dragon)		Stift-black. gif link=
Sicherung erfolgt (Dragon)		Stift-blue. gif link=
Speichern		ProMic840 EOL. gif link=
Speichern (EOL)		Button EOL. gif link=
Speichern im Zwischenspeicher (Dragon)		Dragon Zwischens peichern. gif link=
Sperrern (gesperrt durch anderen Benutzer)		SPALTE3. GIF link=
Sprechblase		Button Sprechblas e. jpg link=
Sprechblase (klein)		kl Sprechblas e.gif link=
Statistik		StatistikBu tton.

Spezielle Fenster-Icon: Unterschied zwischen den Versionen





		gif link=
Stop-Taste		SMBUTTON Stop. gif link=
Stop-Taste DPM		DPM9400i STOP. gif link=
Stop-Taste ProMic		ProMic840 STOP. gif link=
Textsuche (Dragon)		Dragon Textsuche. gif link=
Unterstrichen - weißer Hintergrund (Dragon)	<u>U</u>	U.gif link=
verschlüsselt		Verschlüsselt. gif link=
verschlüsselt Spalte S		Verschlüsselt Spalte S. gif link=
Zeilenabstand (Dragon)		Dragon Zeile. png link=
Zeilenhöhe ändern		Zeilenhöhe ändern. gif link=
Zoom (Dragon)		Dragon Zoom. gif link=





DiensteStarter





Name	Icon	Dateiname
------	------	-----------


Spezielle Fenster-Icon: Unterschied zwischen den Versionen

Postkorb
Nachricht









0 neue Nachrichten

pk nachricht.
png|link=

E-Versand

Name	Icon	Dateiname
Anlagen entfernen	-	Schriftverkehr word Anlagen entfernen drucken. png link=
Anlagen hinzufügen	+	Schriftverkehr word Anlagen hinzufügen drucken. png link=
Ordner / Dateiname	<div><input checked="" type="checkbox"/> Ordner/Dateiname</div> <div></div> <div>...</div>	Schriftverkehr word ordner-

Ausgabe: 26.04.2024

Seite 37 von 165

Spezielle Fenster-Icon: Unterschied zwischen den Versionen



		dateiname eversand. png link=
Word-Dokument + PDF archiviert		Schriftverkehr word pdf-archiviert. png link=
Word-Dokument + PDF verlinkt		Schriftverkehr word pdf-verlinkt. png link=

E-Workflow

App Akten-Sender

Name	Icon	
Forts		

Spezielle Fenster-Icon: Unterschied zwischen den Versionen

c h r i t t s a n z e i g e	
	<div><div></div><div>E-Aktenarchiv für '14/11' wird aktualisiert...</div><div> Senden</div></div>
v e r s c h l ü s s e l t s e n d e n	<div><div> Senden</div></div>


Spezielle Fenster-Icon: Unterschied zwischen den Versionen

Einstellungen


Name	Icon	D a t e i n a m e
Schwarz anteil Duplex	<div><div>Bis Schwarzanteil</div><div><div></div><div>0,4 %</div></div></div>	e w f e i n s t e l l u n g e n d u p l e x s c h w a r z a n t e i l. p n g l i n k =

Spezielle Fenster-Icon: Unterschied zwischen den Versionen

E-Brief / Postausgang

Name	Icon	
An		
	<div>An: ▾</div>	
Anlagenkommentar		
	<div><div></div>Anlagen komprimieren (Zip)</div>	


















Spezielle Fenster-Icon: Unterschied zwischen den Versionen

p ri m ie re n	
A nl a g e n v er s c hl ü ss el n	<div>Anlagen verschlüsseln</div>



Spezielle Fenster-Icon: Unterschied zwischen den Versionen

A u s bl e n d e n (E - W or kf lo w)	
B e A	


Spezielle Fenster-Icon: Unterschied zwischen den Versionen

Karte	<div><div> Karte</div><div> Zertifikat</div><div> Signieren</div><div> Zurückstellen</div><div> Upload</div><div> Zustellstatus aktualisieren</div></div> <div>Nur im beA Postausgang markierte Nachrichten senden (Karte)</div>
BeA Postausgang	<div><div>Postausgang</div><div>Datei</div><div>Postausgang (24)</div><div>beA Postausgang (11)</div><div>eEB Ausgangsliste</div></div> <div><div> Karte</div><div> Zertifikat</div><div> Signieren</div><div> Zurückstellen</div><div> Upload</div><div> Zustellstatus aktualisieren</div><div> beA Refresh</div><div> Abgemeldet</div><div> Einstellungen</div><div> Journal</div><div> Beenden</div></div> <div>beA Nachrichten</div> <div>beA Verbindungsstatus</div> <div>Programm</div>

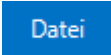
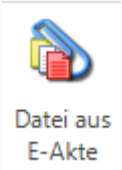
Spezielle Fenster-Icon: Unterschied zwischen den Versionen

B e e n d e n	 Beenden
B e s t ä t i g u n g	 Bestätigung anfordern

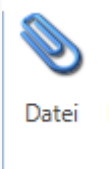

Spezielle Fenster-Icon: Unterschied zwischen den Versionen

Briefkopf	<div><p>Briefkopf</p><p>▼</p></div>
Counter	13


Spezielle Fenster-Icon: Unterschied zwischen den Versionen

D at ei	
D at ei a u s E- A kte	

Spezielle Fenster-Icon: Unterschied zwischen den Versionen

D at ei ei nf ü g e n	
D r u c k e n (E - B ri ef)	

Spezielle Fenster-Icon: Unterschied zwischen den Versionen

D r u c k e n (P o s t a u s g a n g)	 Drucken
e E B	



Spezielle Fenster-Icon: Unterschied zwischen den Versionen

g r ü n		
e E B ro t		


Spezielle Fenster-Icon: Unterschied zwischen den Versionen

Ei n bl e n d e n	
Ei n st el lu n g e n	 Einstellungen



Spezielle Fenster-Icon: Unterschied zwischen den Versionen

E-K or b e xt er n	<div><p>an Postkorb extern</p></div>
E-K or b in te r n	<div><p>an Postkorb intern</p></div>



Spezielle Fenster-Icon: Unterschied zwischen den Versionen

E-RSV Deckungsanfrage	 <div>Deckungs-Anfrage E-RSV</div>
Formatierer	



Spezielle Fenster-Icon: Unterschied zwischen den Versionen

u n g e n t f e r n e n	
G e n e h m i g e n	<div><p>Genehmigen</p></div>

Spezielle Fenster-Icon: Unterschied zwischen den Versionen

G e n e h m i g e n (g r a u)	 Genehmigen
G r a f i k	 Grafik

Spezielle Fenster-Icon: Unterschied zwischen den Versionen

G r u ß f o r m e l	
J o u r n a l	

Spezielle Fenster-Icon: Unterschied zwischen den Versionen

Jo
u
r
n
a
l
L
e
i
s
t
e
(b
e
A
)

Postausgang

Datei

Postausgang (24)

beA Postausgang (11)

eEB Ausgangsliste

beA

Karte

beA

Zertifikat

Signieren

Zurückstellen

Upload

beA

Zustellstatus aktualisieren

beA

Refresh

Abgemeldet

Einstellungen

Journal

Beenden

beA Nachrichten

beA Verbindungstatus

Programm

beA Postausgangsfächer

Postausgang [11]

[1]

[1]

Datum: Heute (1)

143 KB

6/23



Krüger ./ Rautenberg

Krüger ./ Neuma



Ausgabe: 26.04.2024

Seite 57 von 165



Spezielle Fenster-Icon: Unterschied zwischen den Versionen

K e n n w o r t	<div><div></div><div><div>Kennwort f. RA-MICRO E-Brief Decrypter</div></div></div>
L ö s c h e n	<div><div></div><div><div>Löschen</div></div></div>



Spezielle Fenster-Icon: Unterschied zwischen den Versionen

Markieren	
Neu (E-Brief ausposten)	


Spezielle Fenster-Icon: Unterschied zwischen den Versionen

s g a n g)	
Pl at z h al te r a n z ei g e n	 Alle Platzhalter anzeigen
Pl u s	


Spezielle Fenster-Icon: Unterschied zwischen den Versionen

R ot z et te l	 Rotzettel
R ü c k g ä n g i g	



Spezielle Fenster-Icon: Unterschied zwischen den Versionen

S c h r i f t	<div>Schrift</div>
S e n d e n	<div> Senden</div>


Spezielle Fenster-Icon: Unterschied zwischen den Versionen

(E - B ri ef)	
S e n d e n (P o st a u s g a n g)	
S e n d e n m it b e A (P	








Spezielle Fenster-Icon: Unterschied zwischen den Versionen

o st a u s g a n g)	<div><div><div>Karte</div></div><div>Nur im beA Postausgang markierte Nachrichten senden (Karte)</div></div>	
Si g ni er e n	<div><div><div>Signieren</div></div></div>	



Spezielle Fenster-Icon: Unterschied zwischen den Versionen

Si g ni er e n	 Nachricht signieren
Si g n at u r z er tif ik at	Signaturzertifikat ▼

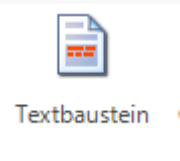
Spezielle Fenster-Icon: Unterschied zwischen den Versionen

S p a l t e S i g n a t u r /A n l a g e	    
S p a l t e n	 

Spezielle Fenster-Icon: Unterschied zwischen den Versionen

S p e i c h e r n	<div>Speichern</div>
T a b e l l e n a n z e i g e n	<div>Tabellen anzeigen</div>

Spezielle Fenster-Icon: Unterschied zwischen den Versionen

T e x t b a u s t e i n b u t t o n	 Textbaustein
T e x t	

Spezielle Fenster-Icon: Unterschied zwischen den Versionen


fa r b e	
V er s c hl ü ss el n	

Spezielle Fenster-Icon: Unterschied zwischen den Versionen

V o n	<div>Von: "Ludwig Recht" <LRecht@gmail.com> zur Genehmigung an: SR (Sabrina Sidrig)</div>
w e i t e r e O p t i o n e n	<div>+ Hier klicken für weitere Optionen</div>

Spezielle Fenster-Icon: Unterschied zwischen den Versionen

U
p
d
l
o
a
d
b
e
A



U
p
d
l
o
a
d
L
e
i
s
t
e
b
e
A


Postausgang


Datei


Postausgang (24)


beA Postausgang (11)


eEB Ausgangsliste



Karte



Zertifikat



Signieren



Zurückstellen



Upload



Zustellstatus
aktualisieren


beA
Refresh


Abgemeldet


Einstellungen


Journal



Beenden


beA Nachrichten


beA Verbindungstatus

Programm















beA Postausgangsfächer


Postausgang [11]


[1]


[1]

Datum: Heute (1)






143 KB

6/23


Krüger ./ Rautenberg

Krüger ./ Neuma








Spezielle Fenster-Icon: Unterschied zwischen den Versionen

W ic ht ig k ei t	<div><div> Wichtigkeit: Hoch</div><div> Wichtigkeit: Niedrig</div></div>
W ie d er	

Spezielle Fenster-Icon: Unterschied zwischen den Versionen

h er st el le n	
Z er tif ik at b e A	<div><div><div>Zertifikat</div></div><div>Nur im beA Postausgang markierte Nachrichten senden (Zertifikat)</div></div>
Z er tif ik	

Spezielle Fenster-Icon: Unterschied zwischen den Versionen




at b e A 2	<div><div>Zertifikat</div><div>Signieren</div><div>Zurückstellen</div><div>Upload</div><div>Zustellstatus aktualisieren</div><div>beA Refresh</div></div> <div>Nur im beA Postausgang markierte Nachrichten senden (Zertifikat)</div>
Z u r ü c k s t e l l e n b e A	<div>Zurückstellen</div>

Spezielle Fenster-Icon: Unterschied zwischen den Versionen

Zustellungsstatus aktualisieren	 Zustellstatus aktualisieren
Zustellungsbeleg	<div><div>beA Empfang</div><div><div>Mo 13.03.2023 14:31</div><div>Mo 13.03.2023 12:34</div><div>Erfolgreich zugestellt</div></div></div>

Spezielle Fenster-Icon: Unterschied zwischen den Versionen

weitere Bilder Sidebar E-Brief

Name	Icon
Anlagen	<div><div>Betreff:  Schmidt ./ Müller Grundstücksve</div><div>Anlagen:  Schriftsatz.pdf</div><div> Wählen Sie die zu signierenden Anlagen</div><div><div>Alle auswählen</div><div>Alle abwählen</div></div><div><div><input checked="" type="checkbox"/> Schriftsatz.pdf</div></div></div>
Anlage	

Spezielle Fenster-Icon: Unterschied zwischen den Versionen

en
a
u
s
w
a
hl

The screenshot shows the RA-MICRO software interface. At the top, there's a title bar 'Anlage aus E-Akte wählen'. Below it, a menu bar with 'Vorschau ein- / ausblenden' and 'Sortierung'. The main area is divided into two panes. The left pane, titled 'Akte: 7/23 SW01 Schmidt, J. Müller', shows a list of documents under 'Dateien zur Akte:'. The right pane shows a preview of a document titled 'Kompatibel zum PDF/A-Standard'.

Original	140000200007-00-23--SW-01.pdf	14.03.2023 15:04:27	DispoDatei.pdf	
Original	130003800007-00-23--SW-01.pdf <td>13.03.2023 17:43:48</td> <td>Schmidt, J. Müller Grundstücksvertr...</td> <td>E-B</td>	13.03.2023 17:43:48	Schmidt, J. Müller Grundstücksvertr...	E-B
Original	130003900007-00-23--SW-01.pdf <td>13.03.2023 17:43:48</td> <td>Schriftsatz.pdf</td> <td>E-B</td>	13.03.2023 17:43:48	Schriftsatz.pdf	E-B
Original	130004000007-00-23--SW-01.pdf <td>13.03.2023 17:43:48</td> <td>AnlageK1.pdf</td> <td>E-B</td>	13.03.2023 17:43:48	AnlageK1.pdf	E-B
Original	130004100007-00-23--SW-01.pdf <td>13.03.2023 17:43:48</td> <td>Anlage K2.pdf</td> <td>E-B</td>	13.03.2023 17:43:48	Anlage K2.pdf	E-B
Original	130004200007-00-23--SW-01.pdf <td>13.03.2023 17:43:48</td> <td>Nachrichtentext.pdf</td> <td>E-B</td>	13.03.2023 17:43:48	Nachrichtentext.pdf	E-B
Kopie (.PDF)	130003700007-00-23--SW-01.emessa ...	13.03.2023 16:06:20	Schmidt, J. Müller Grundstücksvertr...	E-B
Original	130003600007-00-23--SW-01.pdf <td>13.03.2023 15:20:32</td> <td>1 C 1/23</td> <td></td>	13.03.2023 15:20:32	1 C 1/23	
Kopie (.PDF)	140000100007-00-23--SW-01.docx <td>13.03.2023 15:19:54</td> <td>Schreiben an Mdt.</td> <td></td>	13.03.2023 15:19:54	Schreiben an Mdt.	
Kopie (.PDF)	D8-23.DOCX <td>13.03.2023 15:19:54</td> <td>Schreiben an Mdt.</td> <td></td>	13.03.2023 15:19:54	Schreiben an Mdt.	
Kopie (.PDF)	130002800007-00-23--SW-01.emessa ... <td>13.03.2023 14:54:27</td> <td>Schmidt, J. Müller Übersendung Kla...</td> <td>E-B</td>	13.03.2023 14:54:27	Schmidt, J. Müller Übersendung Kla...	E-B
Original	130003000007-00-23--SW-01.pdf <td>13.03.2023 14:54:27</td> <td>Schriftsatz.pdf</td> <td>E-B</td>	13.03.2023 14:54:27	Schriftsatz.pdf	E-B
Original	130003100007-00-23--SW-01.pdf <td>13.03.2023 14:54:27</td> <td>Nachrichtentext.pdf</td> <td>E-B</td>	13.03.2023 14:54:27	Nachrichtentext.pdf	E-B
Original	130002600007-00-23--SW-01.pdf <td>13.03.2023 14:51:28</td> <td>Übersendung Klageschrift</td> <td>E-B</td>	13.03.2023 14:51:28	Übersendung Klageschrift	E-B
Original	130002700007-00-23--SW-01.pdf <td>13.03.2023 14:51:28</td> <td>Schriftsatz.pdf</td> <td>E-B</td>	13.03.2023 14:51:28	Schriftsatz.pdf	E-B
Original	130002800007-00-23--SW-01.pdf <td>13.03.2023 14:51:28</td> <td>Nachrichtentext.pdf</td> <td>E-B</td>	13.03.2023 14:51:28	Nachrichtentext.pdf	E-B
Original	090001500007-00-23--SW-01.pdf <td>09.03.2023 10:30:55</td> <td>Schmidt, J. Müller Nachricht gg. eE8</td> <td>E-B</td>	09.03.2023 10:30:55	Schmidt, J. Müller Nachricht gg. eE8	E-B
Original	090001600007-00-23--SW-01.pdf <td>09.03.2023 10:30:55</td> <td>Schriftsatz.pdf</td> <td>E-B</td>	09.03.2023 10:30:55	Schriftsatz.pdf	E-B
Original	090001700007-00-23--SW-01.pdf <td>09.03.2023 10:30:55</td> <td>Nachrichtentext.pdf</td> <td>E-B</td>	09.03.2023 10:30:55	Nachrichtentext.pdf	E-B
Original	090001200007-00-23--SW-01.pdf <td>09.03.2023 10:20:08</td> <td>Schmidt, J. Müller</td> <td>E-B</td>	09.03.2023 10:20:08	Schmidt, J. Müller	E-B
Original	090001300007-00-23--SW-01.pdf <td>09.03.2023 10:20:08</td> <td>Schriftsatz.pdf</td> <td>E-B</td>	09.03.2023 10:20:08	Schriftsatz.pdf	E-B
Original	090001400007-00-23--SW-01.pdf <td>09.03.2023 10:20:08</td> <td>Nachrichtentext.pdf</td> <td>E-B</td>	09.03.2023 10:20:08	Nachrichtentext.pdf	E-B
Original	090000900007-00-23--SW-01.pdf <td>09.03.2023 09:48:36</td> <td>Schmidt, J. Müller</td> <td>E-B</td>	09.03.2023 09:48:36	Schmidt, J. Müller	E-B
Original	090001000007-00-23--SW-01.pdf <td>09.03.2023 09:48:36</td> <td>Schriftsatz.pdf</td> <td>E-B</td>	09.03.2023 09:48:36	Schriftsatz.pdf	E-B

The right pane shows a preview of a document titled 'Kompatibel zum PDF/A-Standard'. It includes a header 'Amtsgericht Berlin (beA) via beA' and a body with a date '13.03.2023, 17:43 Uhr' and a subject 'Schmidt, J. Müller Grundstücksvertrag vom 01.01.2023 1 C 1/23'.

The screenshot shows the RA-MICRO software interface. At the top, there's a 'Senden' button with a green arrow icon. Below it, a dialog box titled 'Wählen Sie RA-MICRO Benutzer als Empfänger' is open. The dialog has two buttons: 'Alle anwählen' and 'Alle abwählen'. Below these buttons is a table with two columns: 'Benutzername' and 'Benutzernummer'.

Benutzername	Benutzernummer
<input checked="" type="checkbox"/> Gesine Merkle	1
<input type="checkbox"/> HeinzHellmich	2
<input checked="" type="checkbox"/> Annelene Reutal	3
<input type="checkbox"/> EmilieMeierlink	4

Spezielle Fenster-Icon: Unterschied zwischen den Versionen

E-Briefkasten

Schmidt ./ Müller Grundstücksvertrag vom 01.0

Ihre Aktennummer: 8/23

Ihr Sachbearbeiter: AB

Unsere Aktennummer: 7/23

Unser Sachbearbeiter: SW

Statustabelle

Zoom: 110%

1 Anlage: 85,28 KB





Signaturordner

EGVP

E-RSV

beA

Spezielle Fenster-Icon: Unterschied zwischen den Versionen

S y m b o l m e n ü	<div><div>Datei</div><div><div>an Postkorb intern</div><div>Entwurf speichern</div><div>Entwurf laden ▶</div><div>Desktop Button erstellen</div><div>Schließen</div></div><div>Version: 23.02.15.0</div></div>
T e x t b a	

Spezielle Fenster-Icon: Unterschied zwischen den Versionen

u
st
ei
n
e
a
u
s
w
ä
hl
e
n

Textbaustein auswählen

Textbausteinname	Dateiname
Zur Kenntnisnahme	textl1.rtf
Stellungnahme	textl2.rtf
Anlage + Anruf	textl3.rtf
Rücksprache +Anl.	textl4.rtf
Einzahlung	textl5.rtf
direkte Erled.	textl6.rtf
KFB an Mdt.	textl7.rtf
ZV-Ankündigung	textl8.rtf
Auskunft VA Mdt.	textl9.rtf
Vordrucke VA an Mandant	textl10.rtf
Terminsmittel.	textl11.rtf
neg.Ent./Berufung	textl12.rtf
zum Verbleib	textl13.rtf
rechtskr.Ausf.Mdt.	textl14.rtf
Erinnerung Erled.	textl15.rtf
Zustellung Anwalt	textl16.rtf
Auftrag Mdt. B.D.	textl17.rtf

in vorbezeichneter Angelegenheit erhalten Sie das beigefügte Schriftstück zur Kenntnisnahme und zum Verbleib bei Ihren Unterlagen.

☐ An aktueller Position einfügen

☐ Am Ende des Dokuments einfügen

☒ Im Platzhalter "\$TEXTBAUSTEIN" einfügen

✓

✗

V
or
ei
n
st
el
lu
n
g

AaBbCcDd AaBbCcDd AaBb AaBb



Normal Markieren Überschrift 1 Überschrift 2

Voreinstellungen

Spezielle Fenster-Icon: Unterschied zwischen den Versionen

--	--







E-Akte / Postkorb

N a m e	Icon	
A k t e		3/16 - von Menninghaus/Müller (9)
A k t u a l i s i e r e n		

Spezielle Fenster-Icon: Unterschied zwischen den Versionen




An sicht drehen	
An sicht e n E- A kte	

Spezielle Fenster-Icon: Unterschied zwischen den Versionen

B a u m a n s i c h t	
D o k u m e n t e n a u s w a h l	<div><div>Alle auswählen Alle abwählen Auswahl umkehren </div><div><div><input type="checkbox"/>  Sofortnachricht E-Fach</div><div><input type="checkbox"/>  Sofortnachricht E-Nachricht</div><div><input type="checkbox"/>  Sofortnachricht Telefonnotiz</div><div><input type="checkbox"/> Unzugeordnet</div></div></div>
D o k u m e n t e n s t a t u s	<div><div>Alle auswählen Alle abwählen Auswahl umkehren </div><div><div><input checked="" type="checkbox"/> Erledigt</div><div><input checked="" type="checkbox"/> In Bearbeitung</div><div><input checked="" type="checkbox"/> Überfällig</div><div><input checked="" type="checkbox"/> Unzugeordnet</div></div></div>

Seite 84 von 165


Spezielle Fenster-Icon: Unterschied zwischen den Versionen

laufende Nummer	
Lesemodus-Icon	
erste Seite des D	



Spezielle Fenster-Icon: Unterschied zwischen den Versionen

o k u m m e n t s	
K o n t e x t m e n ü A k t e n	<div><div>Datei einfügen</div><div>Senden an ... ></div><div>Unterordner anlegen</div><div>Umbenennen</div><div>Kopieren</div><div>Verschieben</div><div>Ordner löschen</div></div>
K o n t e x t m e	<div><div>E-Akte PDF</div><div>E-Akte Text</div><div>Druckdatei</div><div>in Word</div><div>in KTV</div></div>

Spezielle Fenster-Icon: Unterschied zwischen den Versionen

n ü öf fn e n	
le tz te S ei te d e s D o k u m e nt s	
N ot iz	 <div>Zusätzliche U... 27.01.2016 17:11</div>


Spezielle Fenster-Icon: Unterschied zwischen den Versionen

Notifizierung	
Plus (blau)	
Schrittgröße	<div><div><div><input checked="" type="checkbox"/></div><div>8 pt</div></div><div><div><input type="checkbox"/></div><div>10 pt</div></div><div><div><input type="checkbox"/></div><div>12 pt</div></div><div><div><input type="checkbox"/></div><div>14 pt</div></div></div>

Spezielle Fenster-Icon: Unterschied zwischen den Versionen

S ei te v or	
S ei te z u r ü c k	
S ei te n z a hl	<div><div>1 / 1</div></div>

Spezielle Fenster-Icon: Unterschied zwischen den Versionen

U nt er or d n er	<div>Unterordner E-Akte: <input type="text"/></div>
T a b el le n a n s i c ht	<div></div>
T a b	

Spezielle Fenster-Icon: Unterschied zwischen den Versionen

el le n s p al te n	<div><div><div>✓</div><div>Dokumentenkenneichen</div></div><div><div>✓</div><div>E-Postkorb Status</div></div><div><div>✓</div><div>Aktennummer</div></div><div><div>✓</div><div>Aktenkenneichen</div></div><div><div>✓</div><div>Rubrik</div></div><div><div>✓</div><div>Datum</div></div><div><div>✓</div><div>E-Mail</div></div><div><div>✓</div><div>Beteiligter</div></div><div><div>✓</div><div>Schlagwort</div></div><div><div>✓</div><div>Bemerkung</div></div><div><div>✓</div><div>Sachbearbeiter</div></div><div><div>✓</div><div>Diktatzeichen</div></div><div><div>✓</div><div>Dateiname</div></div><div><div>✓</div><div>Sofortnachricht</div></div><div><div>✓</div><div>Versandweg</div></div><div><div>✓</div><div>Speicherformat</div></div></div>
T a b el le ei n z ei li g (A n si c ht)	<div><div><div></div><div></div><div></div></div><div><div></div></div></div>









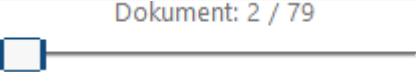

Spezielle Fenster-Icon: Unterschied zwischen den Versionen

V er fü g u n g	<div><div><div>Stellungnahme an AR 27.01.2016 16:37</div></div><div><div>Stellungnahme an AR 27.01.2016 17:30</div></div></div>
Z o o m	<div><div>Zoom: 130%</div><div><div>-</div><div><div></div></div><div>+</div></div></div>

Lesemodus

Name	Icon	Dateiname
Einstellung Zoom	<div><div>200 %</div><div>100 %</div><div>Seitenbreite</div><div><input checked="" type="checkbox"/> Seitenhöhe</div><div>Zwei Seiten</div></div>	lesemodus.zoom.einstellung.ewf.png link=
eine Seite vor	<div><div><div><div></div><div></div><div></div><div></div></div><div></div></div></div>	lesemodus.vor.ewf.png link=

Spezielle Fenster-Icon: Unterschied zwischen den Versionen

eine Seite zurück		lesemodus.zurückseite.ewf.png link=
erstes Dokument		lesemodus.erstes.ewf.png link=
letztes Dokument		lesemodus.letztes.ewf.png link=
erste Seite des Dokuments		erstesdok.ewf.png link=
letzte Seite des Dokuments		letztesdoc.ewf.png link=
Seite vor		rechtsdoc.ewf.png link
Seite zurück		zurückdoc.ewf.png link
Seitenzahl		zahl.ewf.png link
Seitenzahlen		lesemodus.seitenzahl.ewf.png link=
Zoom		lesemodus.zoom.ewf.png link=

Volltextsuche

N a m e	Icon	
V o l l t e x t s e i t e n		

Spezielle Fenster-Icon: Unterschied zwischen den Versionen

er
g
e
b
ni
s

Akte: 13/11 - RU04 Meier/Müller

Absender/Empfänger: Meier, Max (Mandant)

Bemerkung

[Zusatzblatt Vollmacht](#)

... **Meier/Müller** Frau VOLLMACHT Anna Gersinske Zustellungen werden nur an den /die Bevollmächtigte(n) erbeten!
Tel.: Fax: (Kanzleistempel) wird hiermit in Sachen **Meier/Müller** wegen...

Rubrik

Schlagwort

SB

DZ

FO

Vollmacht

RU

RU

V
ol
lt
e
xt
s
ei
te
n
s
u
c
h
e




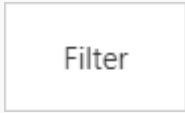









[Zurück](#) [8](#) [9](#) [10](#) [11](#) [12](#) **13**

1 [2](#) [3](#) [4](#) [5](#) [6](#) [7](#) [8](#) [9](#) [10](#) [Weiter](#)

E-Akte Fenster

Name	Icon	Dateiname
		E-Akte Fenster

Spezielle Fenster-Icon: Unterschied zwischen den Versionen

Aktualisieren		Schaltfläche Aktualisieren. png link=
Ansicht drehen		drehen.ewf.png link=
Datum / Rubrik / Schlagwort		E-Akte Fenster Schaltfläche Datum. png link=
Filter		E-Akte Fenster Schaltfläche Filter. png link=
Lesemodus		E Akten Fenster Lesemodus 2. png link=
Maus-Bedienung		E-Akte Fenster Schaltfläche Einstellung Bedienung Maus Touch.png link=
Navigationsleiste		E Akten Fenster Navigation.png link=
Notiz rot		eaktenfenster.notiz. ewf.png link=
Notiz schwarz		eaktenfenster. notizschwarz.ewf. png link=
PDF Annotation		E-Akte Fenster Schaltfläche PDF- Annotation.png link=
Pfeil nach oben		eaktenfenster.pfeilrauf. ewf.png link=
Pfeil nach unten		eaktenfenster. pfeilrunter.ewf. png link=
Senden (E-Mail / E-Brief)		E_Akten_Fenster_Send en.png link=

Spezielle Fenster-Icon: Unterschied zwischen den Versionen

Speichern (grau)		E_Akten_Fenster_Speichern.png link=
Touch-Bedienung		E-Akte Fenster Schaltfläche Einstellung Bedienung Maus Touch 2.png link=
Verfügungsnotiz		eaktenfenster.verfuegung.notiz.ewf.png link=
Zoom		E Akten Fenster Zoom.png link=

Legende

Name	Icon	

Spezielle Fenster-Icon: Unterschied zwischen den Versionen

L
e
g
e
n
d
e

Von/An/Zuordnung

Eingang

von Gegner

von Gericht

von Mandant

von Dritten

Ausgang

an Gegner

an Gericht

an Mandant

an Dritten

Zuordnung

interner Druck

ra-micro Memo-Clip / Notiz

ra-micro Telefonnotiz

erledigte Verfügung

erledigte Verfügung + Notiz

unerledigte Verfügung

unerledigte Verfügung + Notiz

Versandweg

Eingang

Eingefügt / Importiert

E-Brief

E-Brief Anhang

E-Mail

ERV

Fax

Lotus Notes

Scanner

SMS

Web-Akte

Ausgang

E-Brief

E-Brief Anhang

E-Mail

ERV

Lotus Notes

ra-micro Programme

Kfz-Schadenversicherung

Web-Akte

Speicherformat

Audio

eMessage

Excel

Grafik

HTML Datei

KTV-Dokument

KTV-Dokument + PDF archiviert

KTV Dokument verlinkt

KTV-Dokument + PDF verlinkt

MSG-Datei

PDF-Dokument

Telefonnotiz

Word-Dokument

Word-Dokument + PDF archiviert

Word-Dokument verlinkt

Word-Dokument + PDF verlinkt

Briefdateien

Briefdatei gedruckt

Briefdatei gelesen

Briefdatei neu

PDF-E-Akte Exporter

Name	Icon	Dateiname
Einstellungen		PDF E-Akte Exporter Einstellungen.png link=



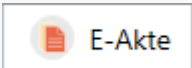

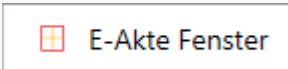


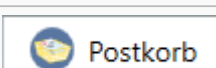




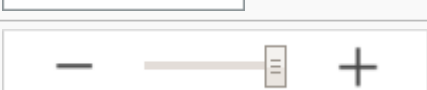
Posteingang

Name	Icon	Dateiname
aktuelle Seite	<div>1 / 5</div>	efach.aktuelleseite.ewf.png link=
Anhang einfügen		Posteingang Spalte Anhang

Ausgabe: 26.04.2024

Seite 97 von 165

Spezielle Fenster-Icon: Unterschied zwischen den Versionen

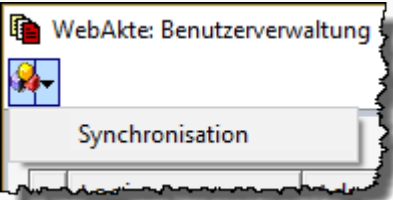
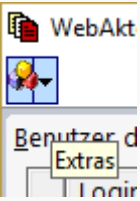
(Spalte)		einfügen.png link=
Ansicht drehen		E_Akten_Fenster_Drehen.png link=
E-Akte		Posteingang Schaltfläche E-Akte.png link=
E-Akte (Spalte)		Posteingang Spalte E-Akte.png link=
E-Akte Fenster		Posteingang Schaltfläche E-Akte Fenster.png link=
erste Seite des Dokuments		efach.seitezurück.ewf.png link=
letzte Seite des Dokuments		efach.seitevor.ewf.png link=
Postkorb		Posteingang Schaltfläche Postkorb.png link=
Quellen (beA)		6 bea posteingang quellen.png link=
Seite weiter vor		efach.seitevorpfeil.ewf.png link=
Seite weiter zurück		efach.seitezurückpfeil.ewf.png link=
Start / Weiter		efach.speichern.ewf.png link=
Zoom		E Akten Fenster Zoom.png link=

Spezielle Fenster-Icon: Unterschied zwischen den Versionen

Postausgang

Postkorb






WebAkte

Name	Icon	Dateiname
WebAkte: Benutzerverwaltung (Synchronisation)		webakte.synchronisation.ewf.png link=
WebAkte: Benutzerverwaltung (Extras)		webakte.extras.ewf.png link=

Fibu / Fibu II

Auswertungen

BWA

Name	Icon	Dateiname
BWA Grafik		fibu2 bwa2.png link=
BWA Kontenzuordnung		fibu2 bwa1.png link=
BWA Standard		BWA Kontenzuordnung II. gif link=
Navigationsleiste		fibu2 bwa8.png link=
Verschieben (in Schrift)		fibu2 bwa9.png link=

E-Ü Rechnung

Name	Icon	Dateiname
------	------	-----------

Spezielle Fenster-Icon: Unterschied zwischen den Versionen

Pfeile zum Blättern	<div><div>←</div><div>→</div></div>	Pfeile zum Blättern. png link=
---------------------	-------------------------------------	-----------------------------------

Finanzkonten

Name	Icon	Dateiname
Buchungsjahr	<div>Buchungsjahr:<div>20162017</div></div>	Finanzkonten Buchungsjahr. png link=
Finanzkonto	<div>Finanzkonto<div>1000 Kasse*keine Journalbuchung1000 Kasse*1001 Konto 11002 Konto 21021 Bank1090 Finanz-Zwischenkonto1300 Sammelgegenkonto</div></div>	Finanzkonto.png link=

Kontenblätter

Name	Icon	Dateiname
Kontenblätter - Anzeige tageweise		fibu2 auswertungen1. png link=
Kontenblätter - Auswertungen		fibu2 auswertungen2. png link=

Jahresabschluss

Name	Icon	Dateiname
Jahresabschluss		Sachfort txt.png link=
Salden Vorjahr vortragen		Salden Vorjahr vortragen. png link=

Sachkonten

Sachkontenliste

Name	Icon	Dateiname
Ansicht Sachkontenliste	<div>Ansicht<div>Soll-Haben</div></div>	Finanzbuchhaltung Sachkontenliste Ansicht. png link=
Haken blau		

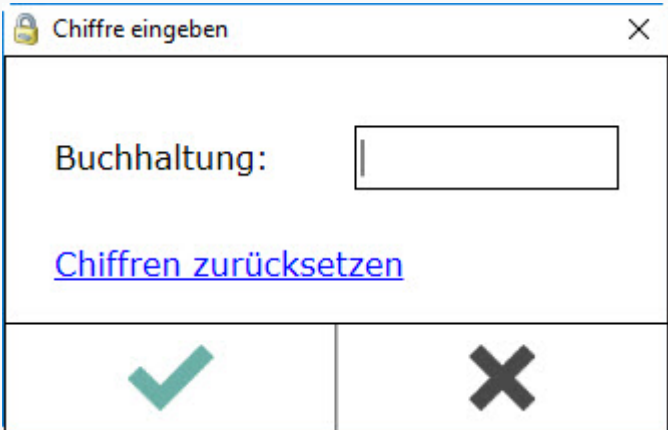
Spezielle Fenster-Icon: Unterschied zwischen den Versionen

(Sachkontenliste)		Sachkonten Saldenliste abstimmen.png link=
-------------------	---	--

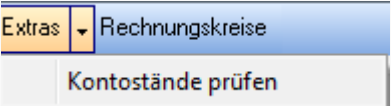
Buchen

Name	Icon	Dateiname
Extras	Extras ▾	Finanzbuchhaltung Buchen Extras dd.png link=
Kontenplan - Jahrgang	Jahrgang: 2017 ▾	Gebühren Rechnungsordner Jahrgang.png link=



Chiffre / Lizenzierung

Name	Icon	Dateiname
Chiffre eingeben		Chiffre eingeben.jpg link=

Einstellungen

Nam e	Icon	Dateiname
Extras		Ein Extras.gif link=

Kontoimport

Name	Icon	Dateiname
Auswahl Kontoimport	Kontoimport ▾	Finanzbuchhaltung Buchen Kontoimport dd.png link=
B Buchen aus Legende		Finanzbuchhaltung Kontoimport buchen Legende B.png link=
Haken aus Legende		Finanzbuchhaltung Kontoimport buchen Legende Haken.png link=

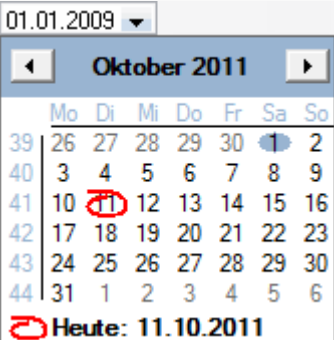
Spezielle Fenster-Icon: Unterschied zwischen den Versionen

Hand aus Legende		Finanzbuchhaltung Kontoimport buchen Legende Hand.png link=
Pfeil aus Legende		Finanzbuchhaltung Kontoimport buchen Legende Pfeil.png link=
U Buchen aus Legende		Finanzbuchhaltung Kontoimport buchen Legende U.png link=

Monatsabschluss

Name	Icon	Dateiname
Chiffre eingeben		Monat abschliessen Monat.gif link=

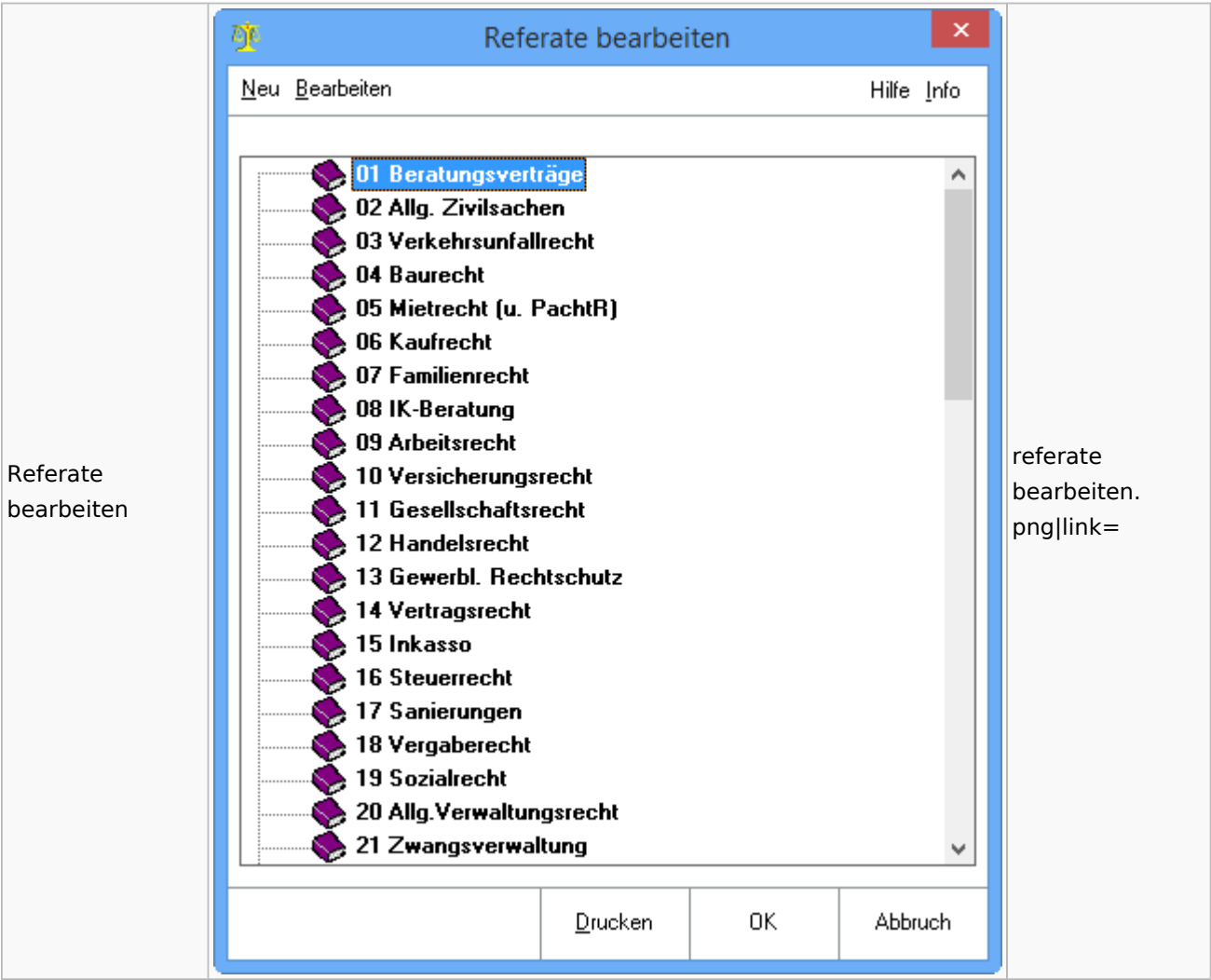
Offen Posten Liste / Rechnungsausgabenbuch

Name	Icon	Dateiname
Kalenderblatt VB6		kalender.png link=

Verwaltung (Fibu II)

Name	Icon	Dateiname
------	------	-----------

Spezielle Fenster-Icon: Unterschied zwischen den Versionen




Gebühren


Allgemein

Name	Icon	Dateiname
Automatisch Button (Rechnungsnummernvergabe)	<div>Automatisch</div>	gebühren automatisch. png link=
Kontextmenü Tatbestand	<div>Informationen zum Tatbestand</div> <div>Bezeichnung ändern</div> <div>Standard wiederherstellen</div>	G33 TBVolltext. gif link=
Manuell Button (Rechnungsnummernvergabe)	<div>Manuell</div>	gebühren manuell. png link=
Ohne Button (Rechnungsnummernvergabe)	<div>Ohne</div>	gebühren ohne. png link=



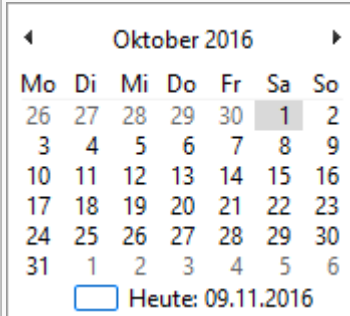

Spezielle Fenster-Icon: Unterschied zwischen den Versionen

Rechnung hinzufügen		rechnung hinzufuegen. png link=
Rechnungskörper Auswahl GNotKG	Rechnungskörper <div> <input type="radio"/> 1/3 Kaufvertrag + × <input type="radio"/> 2/3 Grundschild + × <input checked="" type="radio"/> 3/3 Ehevertrag + × </div>	GNotKG Rechnungskörper Auswahl.png link=
Rechnungskörper Prüfung 109	<input checked="" type="radio"/> § 109 (1) <input type="checkbox"/> Hauptgeschäft <input type="radio"/> § 109 (2)	GNotKG Prüfung109. png link=

Honorarschlüssel

Name	Icon	Dateiname
DropDown-Menü		Dropdownmenü Honorarschlüssel. jpg link=

Rechnungsordner

Name	Icon	Dateiname
Ansicht drehen (Rechnungsordner)		Z Drehen.png link=
erste Seite des Dokuments		efach.seitezurueck.ewf.png link=
Jahrgang	Jahrgang: 2017 ▼	Gebühren Rechnungsordner Jahrgang. png link=
Kalenderblatt		Gebühren Suche Kalenderblatt. png link=
letzte Seite des Dokuments		efach.seitevor.ewf.png link=

Spezielle Fenster-Icon: Unterschied zwischen den Versionen

Rechnungsanzahl	23 Rechnungen (0,65 Sekunden)	Gebühren Rechnungsordner Rechnungsanzahl.png link=
Seite weiter vor	>	efach.seitevorpfeil.ewf.png link=
Seite weiter zurück	<	efach.seitezurückpfeil.ewf.png link=
Zoom		E Akten Fenster Zoom.png link=

Zeithonorar I / II

Name	Icon	D a t e i n a m e
Sachbearbeiter-Auswahl (Zeithonorar II)		s b a u s w a h l r m 7. p n g l i n k =

Info-Desk



Entscheidungsfinder

Name	Icon	Dateiname
Drucker		Drucker neu. png link=

Spezielle Fenster-Icon: Unterschied zwischen den Versionen

Lupe		Lupe neu.png link=
------	---	--------------------


Insolvenz

Name	Icon	Dateiname
bereits erstellte Überweisungsträger		insolvenz stift2.png link=
Haken (Insolvenz)		insolvenz haken.png link=
Datenexport - Auswahl Schnittstelle (Insolvenz)	<div> Eureka-Winsolvenz SBP IT-InsO Verwalter IT-InsO Verwalter Eureka </div>	Inso Datenexport Auswahl Schnittstellen.gif link=
Kontextmenü - Textauswahl (öffnen / löschen) Treuhänder (Insolvenz)	<div> Textauswahl Öffnen Löschen </div>	Korrespondenz Sonstige Texte Textauswahl.gif link=
Kontextmenü - Textauswahl (löschen) Schuldnerbereinigungsplan (Insolvenz)	<div> Textauswahl Löschen </div>	Korrespondenz SBP Textbausteine.gif link=
Kontextmenü - Einfügen aus Schuldnerbereinigungsplan (Insolvenz)	<div> Einfügen aus Kopieren Ausschneiden Einfügen Löschen </div>	Korrespondenz SBP bearbeiten.gif link=
Kontextmenü - Einfügen aus / Speichern unter sonstige Texte (Insolvenz)	<div> Einfügen aus Speichern Unter Kopieren Ausschneiden Einfügen Löschen </div>	Korrespondenz Sonstige Texte Bearbeiten.gif link=


Spezielle Fenster-Icon: Unterschied zwischen den Versionen

Kanzlei

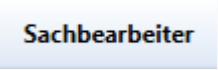
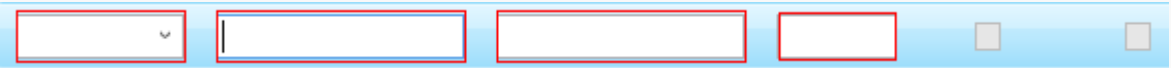
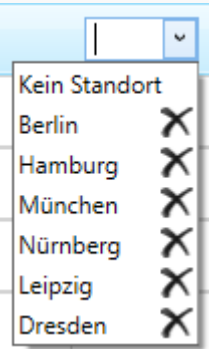
Benutzer- und Sachbearbeiterverwaltung

Na me	Icon								D a t e i n a m e																
Ben utze r- Grafi k									st a n d a r d g r a f i k b v. p n g l i n k =																
Ben utze r- Num mer	<table><tr><td>BenutzerName</td><td>Ben-Nr.</td><td>Foto</td><td>Notiz</td><td>Standort</td><td>Titel</td><td>Vorname</td><td>Nachname</td></tr><tr><td>T. Schneider</td><td>26</td><td></td><td></td><td></td><td></td><td>Tim</td><td>Schneider</td></tr></table>								BenutzerName	Ben-Nr.	Foto	Notiz	Standort	Titel	Vorname	Nachname	T. Schneider	26					Tim	Schneider	b e n u t z e r n r. p n
BenutzerName	Ben-Nr.	Foto	Notiz	Standort	Titel	Vorname	Nachname																		
T. Schneider	26					Tim	Schneider																		

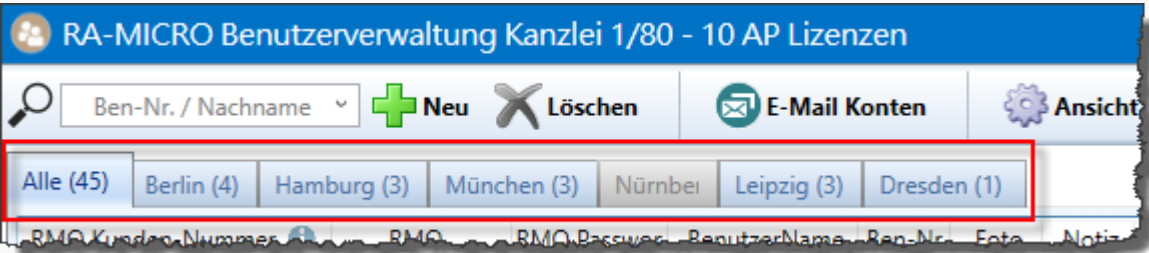
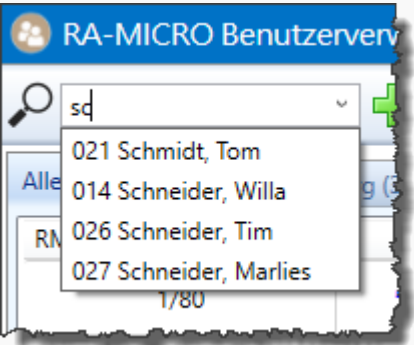
Spezielle Fenster-Icon: Unterschied zwischen den Versionen

		g li n k =
Sach bear beit er- Link	<div><div>SB</div><div>RU, WW, ML</div></div>	s b li n k b v. p n g li n k =
Rech teüb ertra gun g		s y m b ol re c ht e k o pi er e n b v. p n g li n k =
		s b


Spezielle Fenster-Icon: Unterschied zwischen den Versionen

Sachbearbeiter-Button		b u t t o n. p n g l i n k =
Sachbearbeiter-neu		s b n e u. p n g l i n k =
Standort-Auswahl		st a n d o r t a u s w a h l b v. p n g l i n k =
		st a


Spezielle Fenster-Icon: Unterschied zwischen den Versionen

Standort-Menü		und dort menü neue bbv. png link =
Suchen-Auswahl		suche auswahl png link =
Suchen-		suchen leeren.

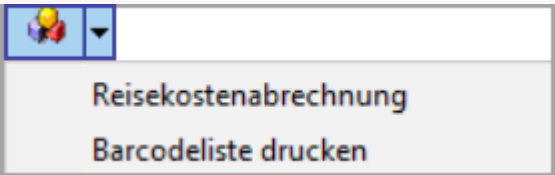
Spezielle Fenster-Icon: Unterschied zwischen den Versionen

leeren	Suchen <input type="text" value="müller"/>		png link=
--------	--	---	-----------


Videos

Name	Icon	Dateiname
Videos		Videos.png link=

Kostenblatt

Name	Icon	Dateiname
Kostenblatt Extras		Kostenblatt Extras.png link=

Lösch-Assistent

Name	Icon	Dateiname
Lösch-Protokoll		IconProtokoll.png link=

Mahnverfahren

Name	Icon	Dateiname
------	------	-----------

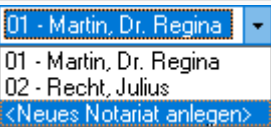

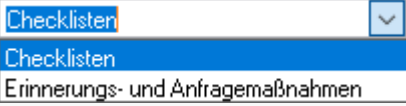

Spezielle Fenster-Icon: Unterschied zwischen den Versionen

Alles Auswählen		Alles auswählen.png link=
Auswahl Mahngericht		Auswahl Mahngericht.png link=
Auswahl aufheben (Mahnverfahren)		Auswahl aufheben.png link=
Menü Löschen		Anzeigen Löschen Toolbar.png link=
Menü Vertreter		Bearbeiten Vertreter.png link=

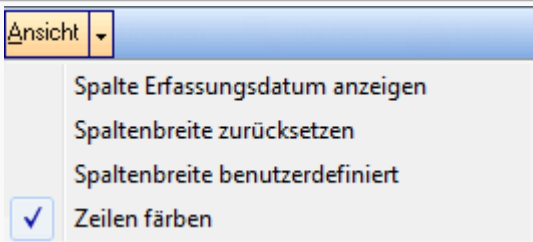
Notariat

Name	Icon	Dateiname
Akte anlegen		Optionen .png link=
Auswahl (Insolvenz)		Auswahl.jpg link=
Auswahl Ämter Behörden (autom. Vollzug)		Ämter Behörden Listbox.gif link=
Auswertung		Auswertung V95UebersichtAuswahl.gif link=
Bearbeiten (elektr.)		

Spezielle Fenster-Icon: Unterschied zwischen den Versionen

Rechtsverkehr)		But Bearbeiten.gif link=
Blocktext (Notariat)		Blocktext.png link=
Datenimport		Notariat Datenimport.png link=
Fragezeichen (schwarz)		Notariat Einstellungen Fragezeichen.gif link=
Notarauswahl		Notarauswahl.gif link=
Pfeil		Pfeil.jpg link=
Rückgängig (autom. Vollzug)		Rückgängig.jpg link=
Signieren (elektr. Rechtsverkehr)		But Signieren.gif link=
sonstige Listen importieren (Checklisten)		AV Sonstiges Listen importieren Auswahl.gif link=
Speichern als		Speichernals.jpg link=
Speicherort wählen (elektr. Rechtsverkehr)		But Speicherort waehlen.gif link=
Urkunde		Urkundenbild.jpg link=
Veräußerungsanzeige		ICONVAZBetUR.gif link=
Vollzugsdaten erfassen (autom. Vollzug)		AV Vollzudaten erfassen Geschäft.gif link=

Offene Posten

Name	Icon	Dateiname
Ansicht		OP3 Ansicht.png link=

Spezielle Fenster-Icon: Unterschied zwischen den Versionen

Ansicht (neu)	<div><div>Ansicht ▾ Optionen ▾</div><div>Spaltenbreite zurücksetzen Spaltenbreite benutzerdefiniert Zeilen färben</div></div>	OP Fenster Ansicht. png link=
Mahnstufe ändern (Fibu II)	<div><div>Mahnstufen ändern</div><div>Hilfe Info</div><div>Rechnungsnr. von: 2009000001 Rechnungsnr. bis: 2014000010 Mahnstufe alt: <input type="text"/> Mahnstufe neu: <input type="text"/> Datum der Maßnahme 01.04.2014 ▾ <div>Start Abbruch</div></div></div>	012-auswahl.gif link=
Suchen	<div><div>Suchen ▾</div><div>Auswahl Zurück</div></div>	OP3 Suchen.png link=
Extras	<div><div>Extras ▾</div><div>Rechnungen bearbeiten</div></div>	OP3 Extras.png link=

Online Recherchen

RA-MICRO Online Store

Name	Icon	Dateiname
Benutzer		Online Konto 3. png link=

Schufa Bonitätsanfrage

Name	Icon	Dateiname
------	------	-----------

Spezielle Fenster-Icon: Unterschied zwischen den Versionen

Schaltfläche im PD		Schaltfläche Bonitätsanfrage. png link=
--------------------	--	--

SMS

Name	Icon	Dateiname
Kontakte		OnlineRecherchen SMS Kontakte.png link=
Protokoll		OnlineRecherchen SMS Protokoll.png link=
Vorlagen		OnlineRecherchen SMS Vorlagen.png link=
Warteliste		OnlineRecherchen SMS Warteliste. png link=





Supercheck

Name	Icon	Dateiname
Ausrufungszeichen (rot neben DropDown)		ausrufezeichen. png link=

Spezielle Fenster-Icon: Unterschied zwischen den Versionen

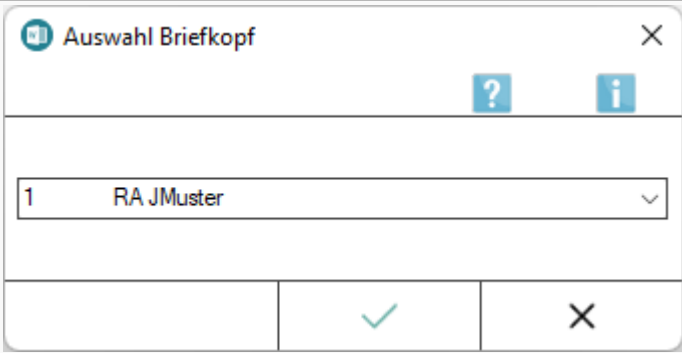
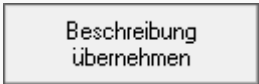


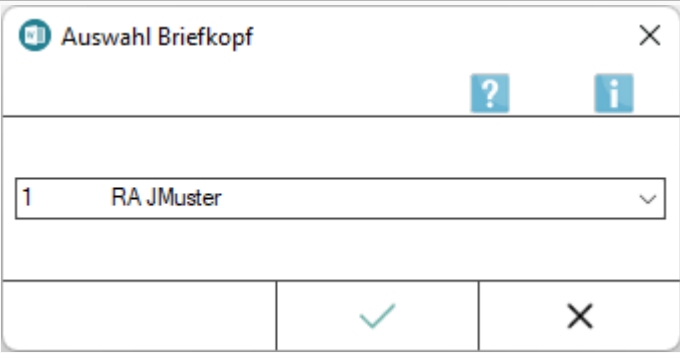
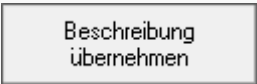
RA-MICRO Outlookschnittstellen

RA-MICRO Krypt

Name	Icon	Dateiname
Deutsch RA-MICRO Krypt		RA-MICRO Krypt Deutsch.png link=
Englisch RA-MICRO Krypt		RA-MICRO Krypt Englisch.png link=
RA-MICRO Online-Store		RA-MICRO Krypt Einkaufswagen.png link=
Telefon RA-MICRO Krypt		RA-MICRO Krypt Manekin Telefon.png link=

Schriftverkehr / Office (Word, Outlook, KTV)








Briefköpfe / Aktenvorblätter / TVM

Name	Icon	Dateiname
Absatzmarke		¶
Absatzeinzüge (erste Zeile) Linial		Schriftverkehr ktv abs1.png link=
Absatzeinzüge (linker) Linial		Schriftverkehr ktv_abs2.png link=
Absatzeinzüge (rechter) Linial		Schriftverkehr ktv_absr.png link=
Auswahl Briefkopf		Schriftverkehr word Auswahl Briefkopf.png link=
Beschreibung übernehmen		schriftverkehr beschreibung übernehmen.




Spezielle Fenster-Icon: Unterschied zwischen den Versionen

		png link=
Briefkopf Menü		Schriftverkehr word menue briefkopf. png link=
ClipboardOut		Z clipout. png link=
Datenfelder (Pfeil links)		schriftverkehr r pfeil links. png link=
Datenfelder (Pfeil rechts)		Schriftverkehr r word dateiauswahl .png link=
Escape Ansicht	<div> <input checked="" type="checkbox"/> Lineal <input checked="" type="checkbox"/> HilfsLinien Zoom Seite neu ausgeben </div>	Akten wdm escansicht. png link=
Escape Fixieren	<div> Linien Rechtecke Grafiken Textfelder Datenfelder </div>	Akten wdm escfixieren. png link=
Escape Menü	<div> Alles markieren Maße neu berechnen Kopieren in Zwischenablage Strg+Einfg Einfügen der Zwischenablage Umschalt+Einfg </div>	Akten wdm ESCbearbeiten.png link=
Ellipse		schriftverkehr r ellipse. png link=
Erfassungsbutton (TVM)		Akten wdm buttonErfassungsmasken. png link=
Extras-Menü	<div> Alle drucken DSC-Datei löschen Dokumentvariablen löschen </div>	Schriftverkehr r word briefko extras. png link=



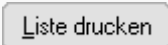

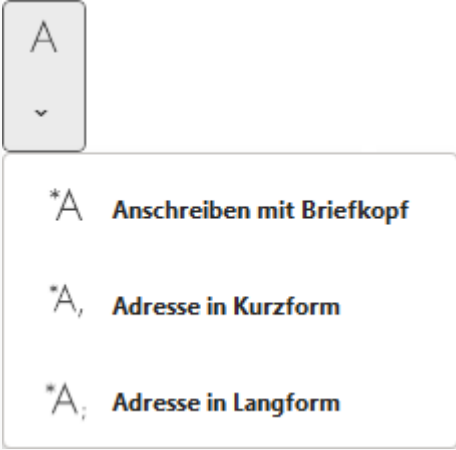
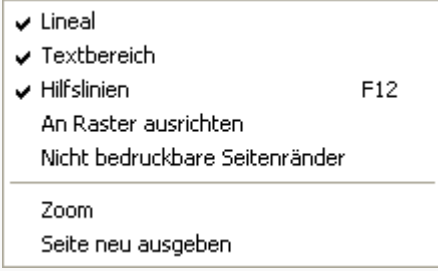
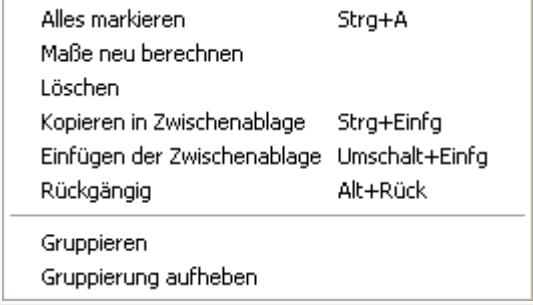
Spezielle Fenster-Icon: Unterschied zwischen den Versionen

festes Leerzeichen	<ul style="list-style-type: none"> ◦ ◦ ◦ 	˚< /font> oder: °< /font> oder: °
Formular		Akten wdm formularbutt on.png link=
Formulare und Masken blau (TVM)		Akten wdm symbolblau. png link=
Formulare und Masken rot (TVM)		Akten wdm symbolrot. png link=
Hand		Akten_wdm_ Bdchilfw. png link=
Hand mit Curser		schriftverkeh r hand mit curser. png link=
Hand mit Kreuz		schriftverkeh r hand mit kreuz. png link=
Hand mit Stift		Akten wdm Maus. png link=
Hand mit Hilfslinie		Cursor Hilfslinie 2. png link=
		Cursor



Spezielle Fenster-Icon: Unterschied zwischen den Versionen

Hilfslinie		Hilfslinie 1. png link=
Hoch- / Querformat		Akten_wdm_hochQuerformat. png link=
Kontextmenü	<div> <input checked="" type="checkbox"/> Druckbar Feld zentrieren Maße Maße neu berechnen </div> <div> Farbe Grau unterlegt Rahmen Feld drehen Schattiert </div> <div> Zeichen-/Zeilenabstände </div> <div> Bearbeiten </div> <div> Kopieren Löschen </div>	schriftverkehr kontextmenü 2.png link=
Kontextmenü Datenfelderbegrenzung	<div> <input checked="" type="checkbox"/> Keine Breite Höhe Breite und Höhe </div>	schriftverkehr Kontextmenu Datenfelder Begrenzungen.png link=
Leerzeichen fest	<p>◦</p> <p>◦</p> <p>◦</p>	˚< /font> oder: °< /font> oder: ◦
Linial Absatzeinzüge (erste Zeile)		Schriftverkehr ktv abs1. png link=







Spezielle Fenster-Icon: Unterschied zwischen den Versionen

Linial Absatzzeinzüge (linker)		Schriftverkehr_ktv_abs2.png link=
Linial Absatzzeinzüge (rechter)		Schriftverkehr_ktv_absr.png link=
Liste drucken		Schriftverkehr_ktv_Button Liste drucken.png link=
Masken		Akten wdm maskenbutton.png link=
Menü A		menü a.png link=
Menü Ansicht		schriftverkehr_symbolleisten Menu Ansicht.png link=
Menü (bearbeiten)		schriftverkehr_symbolleisten menu bearbeiten.png link=
		Schriftverkehr_word

Spezielle Fenster-Icon: Unterschied zwischen den Versionen

Menü (Briefkopf)		menue briefkopf. png link=
Menü (Datei)	<div> Neu Öffnen Speichern Speichern unter <hr/> Exportieren Importieren TEXTTK20.RTF erstellen <hr/> Briefkopf löschen <hr/> Drucken <hr/> K:\RA\STANDARD\BRIEFK20.WBK K:\RA\STANDARD\BRIEFK51.WBK K:\RA\STANDARD\BRIEFK47.WBK K:\RA\STANDARD\BRIEFK13.WBK <hr/> Programm beenden </div>	schriftverkeh r Symbolleiste n Menu Datei. png link=
Menü Extras (TVM)	 <div> Masken importieren Masken exportieren <hr/> Druckereinstellungen <hr/> Datenbankstatus anzeigen Modulversionen anzeigen </div>	Akten wdm MenüExtras. png link=
Menü Fixieren	<div> Zeichen Modus Platzhalter Modus <hr/> Rechtecke/Ellipsen Linien Grafiken Datenfelder Textfelder </div>	schriftverkeh r symbolleiste n Menu Fixieren. png link=
Menü Format	<div> Voreinstellung Schrift Voreinstellung Strichstärke </div>	schriftverkeh r symbolleiste n Menu Format. png link=
Menü Hilfe	<div> Hilfe Versionsinfo Strg+F12 </div>	schriftverkeh r symbolleiste n Menu Hilfe. png link=

Spezielle Fenster-Icon: Unterschied zwischen den Versionen

Menü Hilfsmittel	<div> Begrenzungen aufheben Alle Felder druckbar Felder in sichtbaren Bereich holen </div>	schriftverkehr symbolleisten Menü Hilfsmittel. png link=
Menü Sonstiges	<div> Schriftliste Benutzerabhängige Datenfelder Platzhalter für Aktensachbearbeiter ändern Drucker-Services Strg+D ✓ Undo-Funktion nutzen Druckbereiche für Formulare einstellen Hilfsmittel > Sicherung einlesen </div>	schriftverkehr symbolleisten menu sonstiges. png link=
neue Datei	<div> <input type="checkbox"/> neue Datei </div>	schriftverkehr neue Datei. png link=
neue Variable	<div> Neue Variable </div>	Schriftverkehr ktv Button neue Variable. png link=
Neuer Ordner	<div>  Neuer Ordner </div>	Akten wdm neuerOrdner. png link=
Pfeil (schräg links oben)	<div>  </div>	schriftverkehr großerpfeil. png link=
Pfeil	<div>  </div>	
Rechteck	<div>  </div>	schriftverkehr rechteck. png link=
Rechtecke und Ellipsen	<div>  </div>	Akten wdm Rechtecke. png link=
Reihenfolge	<div>  </div>	Akten_wdm_ ButtonReihe nfolge. png link=
		Akten_wdm_ seitenbereich

Spezielle Fenster-Icon: Unterschied zwischen den Versionen

Seitenbereich		.png link=
Seite einfügen		Akten_wdm_SeiteEinfügen.png link=
Suchart	<div>Suchart</div> <div> <input checked="" type="radio"/> Beliebig <input type="radio"/> Exakter Wortlaut </div>	Akten_wdm_suchart.png link=
Suchbegriff	<div>Suchbegriff</div> <div>Ang</div>	Akten_wdm_suchbegriff.png link=
Tabelle		schriftverkehr_tabelle.png link=
Textfeld		Akten_wdm_Textfeld.png link=
Trennlinien		schriftverkehr_trennlinien.png link=
Trennlinien (blau)		Button_Hilfslinien.png link=
Zoom		Akten_wdm_ansicht.png link=

Standardtexte

Name	Icon	Dateiname
Drucker (neu)		Kanzlei standardtexte Button Drucken. png link=
Hilfe	<div> Verschieben ✕ </div> <div> Aktuelle Position Anhängen </div>	Kanzlei standardtexte Button Neu2.png link=

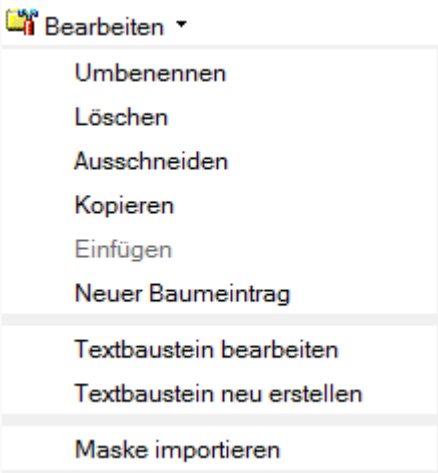
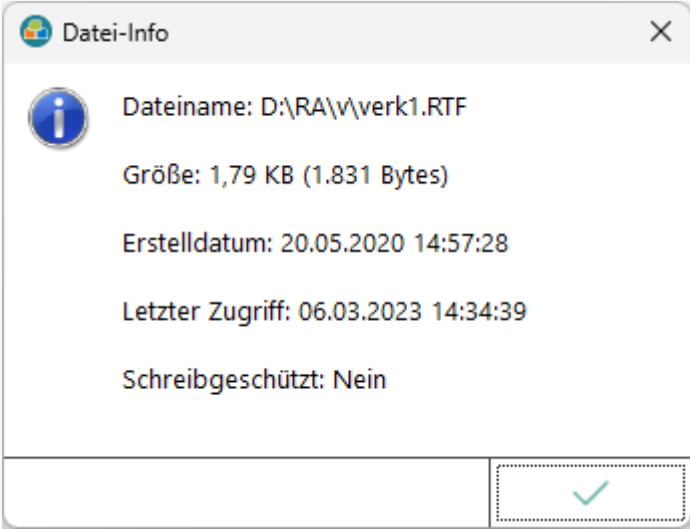
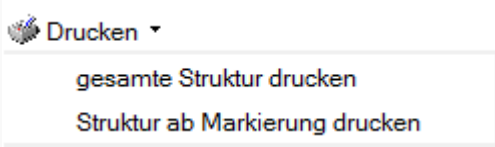

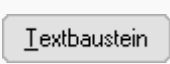
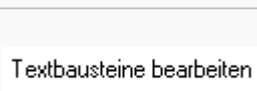
Spezielle Fenster-Icon: Unterschied zwischen den Versionen

Kontextmenü	<div>Eintrag bearbeiten Dateiname bearbeiten Textbaustein bearbeiten Löschen Neuer Eintrag</div>	Kanzlei standardtexte Kontextmenü2.png link=
Kontextmenü (ich / wir- Texte)	<div>✓ Wir-Texte Ich-Texte</div>	Kanzlei standardtexte Kontextmenü Wirkh. png link=
Laufwerk / Verzeichnis einstellen	<div>Dateityp *.rtf (RTF - Texte) Sortier <div>[535 Dateien aus d:\ra\standard\]</div></div>	Kanzlei standardtexte Ausschnitt-Laufwerk. png link=
Neu	<div>Neu ▾</div>	Kanzlei standardtexte Button Neu.png link=
Öffnen	<div>Öffnen ▾</div>	Kanzlei standardtexte Button Oeffnen. png link=
Öffnen (sort.)	<div>Dateinamen ▾ Dateinamen Zeit (neuste zuerst) Zeit (älteste zuerst) Größe (kleinste zuerst) Größe (größte zuerst)</div>	Kanzlei standardtexte öffnen-sort.png link=
Rückgängig	<div>←</div>	Kanzlei standardtexte Button Rückgängig. png link=
Text bearbeiten	<div>Text bearbeiten</div>	Kanzlei standardtexte Button Text bearbeiten. png link=
Verschieben 2 (in Schrift)	<div>Verschieben</div>	Kanzlei standardtexte Button Verschieben. png link=

Textbausteine


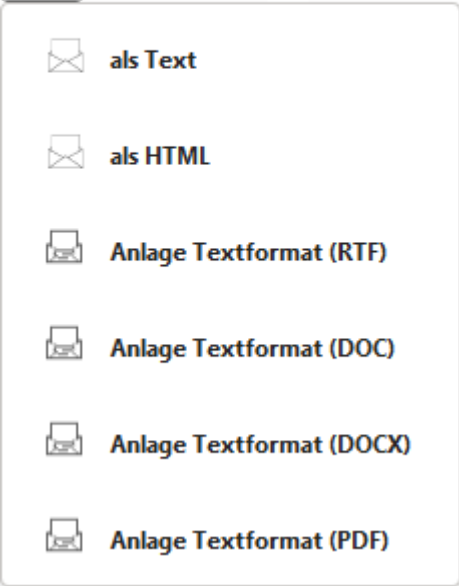








Name	Icon	Dateiname
Ansichtsmenü	<div>Ansicht ▾ ✓ mit Vorschaufenster mit Dateinamen</div>	Schriftverkehr textbausteine ansichtmenue.png link=
		Schriftverkehr

Spezielle Fenster-Icon: Unterschied zwischen den Versionen







Baustein-Update	Baustein-Update	textbausteine bausteinupdate.png link=
Bearbeitenmenü		Schriftverkehr textbausteine bearbeitenmenue. png link=
Dateiinfo		Schriftverkehr textbausteine datei-info. png link=
Druckmenü		Schriftverkehr Textbausteine druckenmenue.png link=
Kontextmenü		Schriftverkehr textbausteine Kontext textw.png link=
Textbaustein		Z button textbaustein. png link=
Textbausteine bearbeiten		Akten wdm ButtonTextbausteinebearbe iten.png link=

Spezielle Fenster-Icon: Unterschied zwischen den Versionen


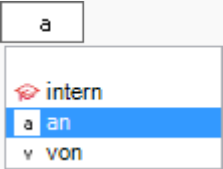
Toolbar Schnittstellen

Name	Icon	Dateiname
E-Mail-Menü	 <div>  als Text  als HTML  Anlage Textformat (RTF)  Anlage Textformat (DOC)  Anlage Textformat (DOCX)  Anlage Textformat (PDF) </div>	Schriftverkehr word emailmenue. png link=
Kurzbrief		Schriftverkehr word sf kbrief. png link=
Menü		Schriftverkehr Word Menü. png link=
RTF		schriftverkehr rtf button. png link=

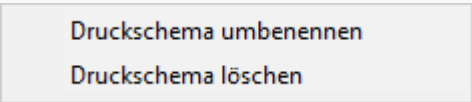
Spezielle Fenster-Icon: Unterschied zwischen den Versionen

Senden an E-Brief-Empfänger	 <div> <div>Senden als E-Brief</div> <div>Senden an E-Brief Empfänger ></div> <div>Senden an E-Brief Mandant ></div> <div>  Senden an Postkorb </div> </div> <div> <div>als Anhang (DOC)</div> <div>als Anhang (DOCX)</div> <div>als Anhang (RTF)</div> <div>als Anhang (PDF)</div> </div>	Schriftverkehr word SendenanEbrie fEmpfaenger. png link=
Senden an E-Brief-Mandant	 <div> <div>Senden als E-Brief</div> <div>Senden an E-Brief Empfänger ></div> <div>Senden an E-Brief Mandant ></div> <div>  Senden an Postkorb </div> </div> <div> <div>als Anhang (DOC)</div> <div>als Anhang (DOCX)</div> <div>als Anhang (RTF)</div> <div>als Anhang (PDF)</div> </div>	Schriftverkehr word sendenanebrie fmandant. png link=
Senden an Postkorb		Schriftverkehr word spliteworkflow .png link=
Speichern		schriftverkehr speicherbutto n.png link=

Spezielle Fenster-Icon: Unterschied zwischen den Versionen

Stern A		menue sterna. png link=
Versandweg		Schriftverkehr word weg. png link=

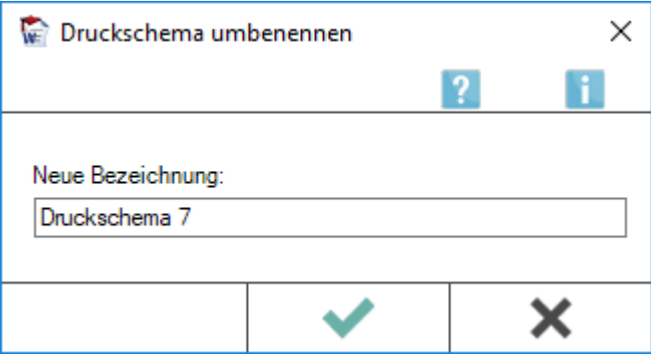
Word

Name	Icon	Dat ei n a m e
Druckschema		E x t r a s. p n g l i n k =
Druckschema 2		S c h r i f t v e r k e h r w o r d e




Spezielle Fenster-Icon: Unterschied zwischen den Versionen

	<div>Extras ▾ Druckschema löschen Druckschema umbenennen</div>	xt ra s 2. p n g li n k =
Druckschema umbenennen	<div>Druckschema umbenennen</div> <div>Neue Bezeichnung: Druckschema 7</div> <div>✓ ✕</div>	S c h r i f t v e r k e h r w o r d d s u m b e n e n n e n. p n g li n k =
		S c

Spezielle Fenster-Icon: Unterschied zwischen den Versionen

Druckschema umbenennen (weißes Fenster)		h r i f t v e r k e h r w o r d d s u m b e n e n n e n 2. p n g l i n k =
		S c h r i f t v e r k e h r w o r d

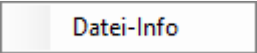
Spezielle Fenster-Icon: Unterschied zwischen den Versionen

Einstellungen 2	<div>Einstellungen ▾ Word-Schnittstelle Zeichnungen und Textfelder beim Original ausblenden Zeichnungen und Textfelder bei Abschriften ausblenden</div>	ei n st el lu n g e n 2. p n g l i n k =
E-Versand	<div><div> ▼</div><div> E-Versand (Original)  E-Versand (PDF)</div></div>	S c h r i f t v e r k e h r w o r d e - v e r s a n d m e n u e. p n


Spezielle Fenster-Icon: Unterschied zwischen den Versionen

		g l i n k =
Kontextmenü - Druckdatei-Fenster	<div>Ansicht ▾<div>VorschauDatei-Info</div></div>	S c h r i f t v e r k e h r w o r d a n s i c h t 2. p n g l i n k = S c h r i f t v e r k e h r w o r d

Spezielle Fenster-Icon: Unterschied zwischen den Versionen

Kontextmenü - Druckdatei-Info		d d v e r w k o n t e x t . p n g l i n k =
Massensendung		S c h r i f t v e r k e h r w o r d s f m a s s e n d r u c k .p n

Spezielle Fenster-Icon: Unterschied zwischen den Versionen

		g li n k =
Massensendung (fortfahren)		S c h r i f t v e r k e h r w o r d m a s s e n s e n d u n g f o r t f a h r e n . p n g li n k =
		S c





Spezielle Fenster-Icon: Unterschied zwischen den Versionen

Raute (eine / Text löschen)	<div data-bbox="475 490 1449 878"><div>RA-MICRO Word-Schnittstelle</div><div><div>?</div><div>Soll der Text oberhalb der Raute (#) gelöscht werden?</div></div><div><div></div><div>✓</div><div>✗</div></div></div>	h r i f t v e r k e h r w o r d t e x t l o e s c h 1. p n g l i n k =
Raute (zwei / Text löschen)		S c h r i f t v e r k e h r w o r d t e x t l o e s

Spezielle Fenster-Icon: Unterschied zwischen den Versionen

	<div><div>RA-MICRO Word-Schnittstelle</div><div><div><div>?</div><div>Soll der Text unterhalb der Rauten (##) gelöscht werden?</div></div><div><div></div><div><div>✓</div><div>✕</div></div></div></div></div>	c h 2. p n g li n k =
Splitmenü-Platzhalter	<div><div><></div><div>▼</div></div>	S c h r i f t v e r k e h r w o r d s p l i t m e n u e p l a t z h a l t e r. p n g li n k =

Spezielle Fenster-Icon: Unterschied zwischen den Versionen

Text löschen	<div data-bbox="475 616 1453 1021"><div data-bbox="491 629 857 663">RA-MICRO Word-Schnittstelle</div><div data-bbox="1409 629 1437 663">✕</div><div data-bbox="526 739 604 817"></div><div data-bbox="635 741 1401 815">Soll der Text gelöscht und das Dokument geschlossen werden?</div><div data-bbox="497 960 539 1001"><input type="checkbox"/></div><div data-bbox="547 969 967 1003">Dieses Fenster nicht mehr anzeigen</div><div data-bbox="1107 960 1171 1001"></div><div data-bbox="1318 960 1372 1001"></div></div>	S c h r i f t v e r k e h r w o r d t e x t l ö s c h 3. p n g l i n k =
Word	<div data-bbox="475 1852 679 1924"></div>	S c h r i f t v e r k e h r w o r d k b w

Spezielle Fenster-Icon: Unterschied zwischen den Versionen

		ord. p n g li n k =
--	--	---


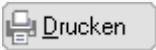
KTV

Name	Icon	
Auswahl sche ma: ei ge		
	<div>Eigene Auswahl Kostenrechnung...</div>	


Spezielle Fenster-Icon: Unterschied zwischen den Versionen

n e A u s w a hl	
A u s w a h l s c h e m a e r s t e l l e n	


Spezielle Fenster-Icon: Unterschied zwischen den Versionen

A u s w a h l v o r s c h a u	
D r u c k e n- B u t t o n	


Spezielle Fenster-Icon: Unterschied zwischen den Versionen

(K T V)	
D r u c k er	


Spezielle Fenster-Icon: Unterschied zwischen den Versionen

D u r c h g e s t r i c h e n	

Spezielle Fenster-Icon: Unterschied zwischen den Versionen

F et t		
H o c h g e s t e l t		

Spezielle Fenster-Icon: Unterschied zwischen den Versionen

K u rs iv	
Li	

Spezielle Fenster-Icon: Unterschied zwischen den Versionen

neal

▶

↶

↷

↵

1

2

3

4

5

6

7

8

9

10

11

12

13

14

L
ö
s
c
h
b
e
s
t
ä
t
i
g
u
n
g

Text löschen

×

Wollen Sie die Datei d:\ra\text\test.rtf wirklich löschen?

Ja

Nein

Spezielle Fenster-Icon: Unterschied zwischen den Versionen

M
e
n
ü
A
n
w
e
n
d
e
r
r
u
n
d
s
c
h
r
e
i
b
e
n

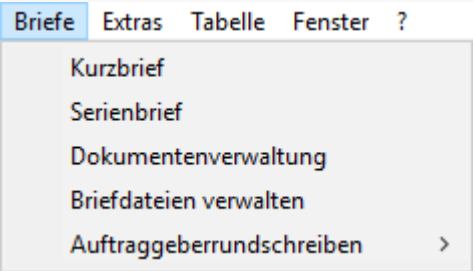
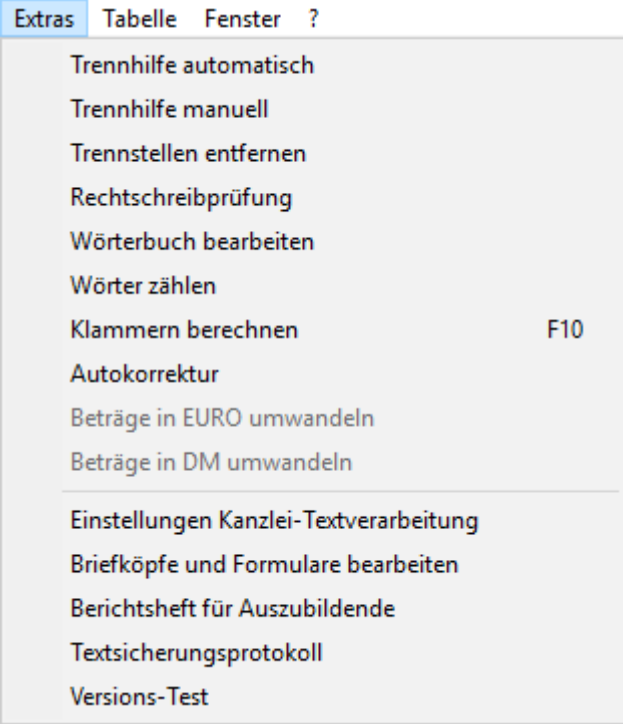
Auftraggeberrundschreiben >

alle Akten

laufende Akten

abgelegte Akten

Spezielle Fenster-Icon: Unterschied zwischen den Versionen

M e n ü B r i e f e	
M e n ü E x t r a s	

Spezielle Fenster-Icon: Unterschied zwischen den Versionen

M
e
n
ü
T
e
x
t
b
a
u
s
t
e
i
n
e

Textbausteine

Briefe

Extras

Tabelle

Fen

Standardtexte

Textbausteinverwaltung

Grußformeln (maskes0)Strg+Z

Phrasen

Floskeln

Korrespondenz Alt+0*

[Übersicht] Alt+1*

Familienrecht Alt+2*

Mietrecht Alt+3*

Verkehrsrecht Alt+4*

Arbeitsrecht Alt+5*

Zivilprozess Alt+6*

Notariat Alt+7*

n
e
u
e
s
D
o

Spezielle Fenster-Icon: Unterschied zwischen den Versionen

k u m e n t	
R a u t e (e i n e / T e x t l ö s c h e n)	<div><div>Kanzlei-Textverarbeitung</div><div><div>?</div><div>Soll der Text oberhalb der Raute (#) gelöscht werden?</div></div><div><div></div><div>✓</div><div>✕</div></div></div>
R a u t e (z w	

Spezielle Fenster-Icon: Unterschied zwischen den Versionen

ei / T e xt lö s c h e n)	<div><div>Kanzlei-Textverarbeitung</div><div><div>?</div><div>Soll der Text unterhalb der Rauten (##) gelöscht werden?</div></div><div><div></div><div>✓</div><div>✕</div></div></div>
S p ei c h er n m it T e xt	<div><div>Speichern</div></div>

Spezielle Fenster-Icon: Unterschied zwischen den Versionen

Standard schrift	<div>Standardschrift</div>
Such	

Spezielle Fenster-Icon: Unterschied zwischen den Versionen

e
in
D
at
ei

Suche in Dateien

Suche nach:

Suchen

☐ Aktensuche

T
a
b
ul
at
or
e
n
(a
ll
e
lö
s
c
h
e
n)

Alle löschen

Spezielle Fenster-Icon: Unterschied zwischen den Versionen

T a b u l a t o r e n (T e x t l ö s c h e n)	<div>Löschen</div>
T a b u l a t o r e	

Spezielle Fenster-Icon: Unterschied zwischen den Versionen

n
s
et
z
e
n

Setzen

T
e
xt
lö
s
c
h
e
n

Kanzlei-Textverarbeitung

?

Soll der Text gelöscht und das Dokument geschlossen werden?

☐ Dieses Fenster nicht mehr anzeigen


✓

✕

Ausgabe: 26.04.2024

Seite 154 von 165

Spezielle Fenster-Icon: Unterschied zwischen den Versionen

Ti ef g e st el lt	
Tr e n n	

Spezielle Fenster-Icon: Unterschied zwischen den Versionen




st el le ei nf ü g e n	<div>Trennstelle einfügen</div>
W or t n e u tr e n n e n	<div>Wort neu trennen</div>

Spezielle Fenster-Icon: Unterschied zwischen den Versionen

z
ul
et
zt
g
el
a
d
e
n
e
D
at
ei
e
n

bisher bearbeitete Texte:






D:\RA\D\D26-18.RTF	Schreiben an (Empfänger)
D:\RA\D\D3-18.RTF	Müller / Müller III
D:\RA\D\D52-18.RTF	Kostenfestsetzungsantrag RVG
D:\RA\D\D69-18.RTF	Widerspruchsnachricht mit Rechnung
D:\RA\VOLLZUG\TEXT\TESTAG.RTF	Anschreiben Amtsgericht Hinterlegung Testament
D:\RA\D\D68-18.CTF	
D:\RA\D\D67-18.RTF	Kontoauszug zur Abstimmung 1/15
C:\ANSCCHREIBEN LG.RTF	











Task4U

Name	Icon	Dateiname
------	------	-----------

Spezielle Fenster-Icon: Unterschied zwischen den Versionen

Aufgabe erledigt (grün)		Task4U Hauptmenü erledigte Aufgaben Icon Haken grün klein.png link=
Aufgabe fällig (orange)		Task4U Hauptmenü fällige Aufgaben Icon orange.png link=
Aufgabe überfällig (rot)		Task4U Hauptmenü überfällige Aufgaben Icon rot.png link=
Aufgabe unerledigt (weiß)		Task4U Hauptmenü unerledigte Aufgaben Icon Ausrufezeichen grau.png link=
Aufgabentausch		Task4U Aufgabenliste Aufgabentausch.png link=
Benutzer		Task4U Silhouette.png link=
Benutzer (RM) einlesen		Task4U Icon RM-Nutzer einlesen.jpg link=
Checkliste	 Checkliste	Task4U Icon Checkliste.png link=
Drei-Punkte-Button		Task4U Icon graue Punkte Checklisten.png link=
Einstellung		Task4U Einstellungen Icon Zahnrad.png link=
Haken		Task4U Icon ausgewählte Checkliste Haken grau.png link=
Haken (grün)		Task4U grüner Haken.jpg link=
Kamera		Task4U Einstellungen Icon Kamera grau.png link=
Kontakt eingeladen	<div style="border: 2px solid red; padding: 10px; text-align: center;"> Eingeladen  RA Paul </div>	Task4U Kontakt eingeladen.jpg link=
Kontakt suchen (Task4U)		Task4U Kontakt suchen Lupe.png link=
Plus		Task4U Kontakt hinzufügen Pluszeichen.png link=

Spezielle Fenster-Icon: Unterschied zwischen den Versionen

Plus (grau)		Task4U Hauptmenü Pluszeichen grau.png link=
Logout		Task4U Einstellungen Icon Logout.png link=
Löschen (grau)		Task4U Einstellungen Icon löschen grau.png link=
Löschen (rot)		Task4U Einstellungen Icon löschen rot.png link=
Sortieren (A-Z)		Task4U Aufgabenliste Sortierung AWG.png link=
Sortieren (Prio)		Task4U Aufgabenliste Sortierung Prio.png link=
Suchen (Task4U)		Task4U Kontakt suchen Lupe.png link=
Zurück		Task4U Einstellungen Icon Zurück.png link=

Telefonassistent

Name	Icon	Dateiname
Telefon		Z Telefon.png link=

Termine / Fristen


Fristenliste

Name	Icon	Dateiname
------	------	-----------







Spezielle Fenster-Icon: Unterschied zwischen den Versionen

Spaltenauswahl	Ansicht ▾	Ansicht. png link=
	<div>Spaltenauswahl</div> <div><div>✓ Fristgrund</div><div>✓ Akte</div><div>✓ Aktenkurzbezeichnung</div><div>✓ Fristbeginn</div><div>✓ Aktenzeichen</div><div>✓ SB</div><div>✓ Bemerkung</div><div>✓ erledigt</div><div>✓ von SB</div><div>✓ Aktenlangbezeichnung</div><div>✓ Notiz</div></div>	




neue Kalender

Name	Icon	
Drucken		





Spezielle Fenster-Icon: Unterschied zwischen den Versionen

Drucken	Drucken			
	 Termine	 Kalenderblatt	 Fristenliste	 Wiedervorlagenliste
	 Schließen			
ein spal tigi ges Lay out				
E- Ver s				

Spezielle Fenster-Icon: Unterschied zwischen den Versionen

a n d	
Fr is te nl is te	
O K (o h n e R a h m e n)	


Spezielle Fenster-Icon: Unterschied zwischen den Versionen

S c h l i e ß e n	<div></div>
S u c h e n	<div><div>Suchen</div><div><div><div>Termin suchen</div></div><div><div>Freie Zeit suchen</div></div></div><div><div><div>Schließen</div></div></div></div>
Ü b	


Spezielle Fenster-Icon: Unterschied zwischen den Versionen

er
si
c
ht
e
n


Übersichten




Termine zur Akte




Tagesübersicht



Wochenübersicht




Kalender-Protokoll



Schließen

W
ie
d
er
v
or
la
g
e
nl
is
te



Wiedervorlagenliste

Zahlungen

Überweisungen / Dispodatei







N a m e	Icon	

Ausgabe: 26.04.2024

Seite 164 von 165

Spezielle Fenster-Icon: Unterschied zwischen den Versionen

Temporäre Adressen

								
	Nummer	Kontoinhaber	Bankname	BLZ	Konto	IBAN	BIC	
▶	1Z	Müller, Otto	Postbank	10010002	4556688	DE2570000998900455681	DDBALEMM003	
	2Z	Seiler, Ines	Datadesign	70000997	1000735177	DE64700009971000735177	DDBADEMM002	
	3Z	Schubert, Heinz	Postbank	70000997	2000735170	DE1970000997200073170	DDBADEMM002	
	4Z	Maier, Sylvia	Postbank	7000997	1000735170	DE64700009971000735170	DDBALEMM003	
							✓	✗


Temporäre Adressen

Zwangsvollstreckung

Forderungskonto

Name	Icon	Dateiname
Darstellung (Kostenaufstellung)	<div> <div>Darstellung</div> <div> <div>✓</div> <div>Liste</div> <div>Textform</div> </div> </div>	Darstellung Kostenaufstellung. png link=

PfÜb

Name	Icon	Dateiname
E-Versand (Button)		E-Versand-Button neu. jpg link=