

# Spezielle Fenster-Icon: Unterschied zwischen den Versionen

Version vom 15. Juni 2020, 14:08 Uhr (Quelltext anzeigen)

AGörllich (Diskussion | Beiträge)  
(→Textbausteine)

← Zum vorherigen Versionsunterschied

Aktuelle Version vom 29. September 2020, 12:32 Uhr (Quelltext anzeigen)

AGörllich (Diskussion | Beiträge)

K (Änderte den Schutzstatus für „Spezielle Fenster-Icon“  
([Bearbeiten=Nur Redakteuren und Administratoren erlauben]  
(unbeschränkt) [Verschieben=Nur Redakteuren und  
Administratoren erlauben] (unbeschränkt)))

(43 dazwischenliegende Versionen desselben Benutzers werden nicht angezeigt)

Zeile 636:

! Icon  
! Dateiname

|-  
| Abspielgeschwindigkeit

Zeile 750:

|-  
| Drucker  
- | [[Datei:drucker icon.gif|link=]]  
- | drucker icon.gif&#124;link=  
|-  
| Drucker (mit blauem Hintergrund)

Zeile 1.853:

| [[Datei:fibu2 bwa9.png|link=]]  
| fibu2 bwa9.png&#124;link=

Zeile 636:

! Icon  
! Dateiname

+ |-  
+ | ABC (DictaNet / Dragon)  
+ | [[Datei:abc.gif|link=]]  
+ | abc.gif&#124;link=

|-  
| Abspielgeschwindigkeit

Zeile 754:

|-  
| Drucker  
+ | [[Datei:Schriftverkehr ktv button druck.png|link=]]  
+ | Schriftverkehr ktv button druck.png&#124;link=  
|-  
| Drucker (mit blauem Hintergrund)

Zeile 1.857:

| [[Datei:fibu2 bwa9.png|link=]]  
| fibu2 bwa9.png&#124;link=  
+ |-  
+ | }  
+ |  
+ | ====E-Ü Rechnung====  
+ | { | class="wikitable"

## Spezielle Fenster-Icon: Unterschied zwischen den Versionen

**Zeile 2.351:**

| [[Datei:But Bearbeiten.gif|link=]]

| But Bearbeiten.gif&#124;link=

| Datenimport

**Zeile 2.412:**

```
| [[Datei:OP3 Ansicht.png|link=]]
```

```
| OP3 Ansicht.png&#124;link=
```

|-

| Mahnstufe ändern (Fibu II)

**Zeile 2.546:**

| [[Datei:Schriftverkehr\_ktv\_absr.png|link=]]

+	
+	-
+	! Name
+	! Icon
+	! Dateiname
+	-
+	Pfeile zum Blättern
+	[[Datei:Pfeile zum Blättern.png link=]]
+	Pfeile zum Blättern.png&#124;link=
	-
	}

**Zeile 2.368:**

| [[Datei:But Bearbeiten.gif|link=]]

| But Bearbeiten.gif&#124;link=

- + |-
- + | **Blocktext (Notariat)**
- + | [[Datei:Blocktext.png|link=]]
- + | **Blocktext.png&#124;link=**

| Datenimport

**Zeile 2.433:**

| [[Datei:OP3 Ansicht.png|link=]]

| OP3 Ansicht.png&#124;link=

- + |-
- + | Ansicht (neu)
- + | [[Datei:OP Fenster Ansicht.png|link=]]
- + | OP Fenster Ansicht.png&#124;link=

|

| Mahnstufe ändern (Fibu II)

**Zeile 2.571:**

| [[Datei:Schriftverkehr\_ktv\_absr.png|link=]]

Spezielle Fenster-Icon: Unterschied zwischen den Versionen

<div>  Schriftverkehr_ktv_absr.png&amp;#124;link=</div>	<div>  Schriftverkehr_ktv_absr.png&amp;#124;link=</div>
	<div>+  </div>
	<div>+   Anredefeld</div>
	<div>+   [[Datei:schriftverkehr Anredefeld.png link=]]</div>
	<div>+   schriftverkehr Anredefeld.png&amp;#124;link=</div>
	<div>+  </div>
	<div>+   Anredefeld 2</div>
	<div>+   [[Datei:schriftverkehr Anredefeld2.png link=]]</div>
	<div>+   schriftverkehr Anredefeld2.png&amp;#124;link=</div>
<div> </div>	<div> </div>
<div>  Auswahl Briefkopf</div>	<div>  Auswahl Briefkopf</div>
<b>Zeile 2.562:</b>	<b>Zeile 2.595:</b>
<div>  [[Datei:Z clipout.png link=]]</div>	<div>  [[Datei:Z clipout.png link=]]</div>
<div>  Z clipout.png&amp;#124;link=</div>	<div>  Z clipout.png&amp;#124;link=</div>
	<div>+  </div>
	<div>+   Datenfelder (Pfeil links)</div>
	<div>+   [[Datei:schriftverkehr Pfeil links.png link=]]</div>
	<div>+   schriftverkehr Pfeil links.png&amp;#124;link=</div>
	<div>+  </div>
	<div>+   Datenfelder (Pfeil rechts)</div>
	<div>+   [[Datei:schriftverkehr Pfeil rechts.png link=]]</div>
	<div>+   Schriftverkehr word dateiauswahl.png&amp;#124;link=</div>
	<div>+  </div>
	<div>+   Druck-Button (TVM)</div>
	<div>+   [[Datei:schriftverkehr druckbutton.png link=]]</div>
	<div>+   schriftverkehr druckbutton.png&amp;#124;link=</div>
<div> </div>	<div> </div>
<div>  Escape Ansicht</div>	<div>  Escape Ansicht</div>
<b>Zeile 2.639:</b>	<b>Zeile 2.684:</b>
<div> </div>	<div> </div>
<div>  Kontextmenü</div>	<div>  Kontextmenü</div>

## Spezielle Fenster-Icon: Unterschied zwischen den Versionen

| [[Datei:schriftverkehr kontextmenü2.png|link=]]

| schriftverkehr kontextmenü2.png&#124;link=

**Zeile 2.668:**

| [[Datei:Schriftverkehr\_ktv\_absr.png|link=]]

| Schriftverkehr\_ktv\_absr.png&#124;link=

1-

| Masken

**Zeile 2.720:**

| [[Datei:schriftverkehr neue Datei.png|link=]]

| schriftverkehr neue Datei.png#124;link=

1-

| Neuer Ordner

| [[Datei:Akten wdm neuerOrdner.png|link=]]

| Akten wdm neuerOrdner.png#124;link=

+ | [[Datei:schriftverkehr kontextmenü.png|link=]]

+ | schriftverkehr kontextmenü.png&#124;link=

**+** **|-**

## + | Kontextmenü2

| [[Datei:schriftverkehr kontextmenü2.png|link=]]

| schriftverkehr kontextmenü2.png&#124;link=

**Zeile 2.717:**

| [[Datei:Schriftverkehr\_ktv\_absr.png|link=]]

| Schriftverkehr\_ktv\_absr.png&#124;link=

**+** **|** **-**

+

Liste drucken

+ | [[Datei:Schriftverkehr ktv Button Liste drucken.  
png|link=]]

+ | Schriftverkehr ktv Button Liste drucken.png&#124;link=

1-

| Masken

**Zeile 2.773:**

| [[Datei:schriftverkehr neue Datei.png|link=]]

| schriftverkehr neue Datei.png#124;link=

+ 1-

+ | neue Variable

+ | [[Datei:Schriftverkehr ktv Button neue Variable. png|link=]]

+ | Schriftverkehr ktv Button neue Variable.png&#124;link=

1-

| Neuer Ordner

| [[Datei:Akten wdm neuerOrdner.png|link=]]

| Akten wdm neuerOrdner.png&#124;link=

+ ☒ -

+ Nur druckbar Felder

+ | [[Datei:schriftverkehr nur druckbare felder.png|link=]]

+ | [schriftverkehr nur druckbare felder.png&#124;link=](#)

## Spezielle Fenster-Icon: Unterschied zwischen den Versionen

-	-
Pfeil (schräg links oben)	Pfeil (schräg links oben)
[[Datei:schriftverkehr großerpfeil.png link=]]	[[Datei:schriftverkehr großerpfeil.png link=]]
schriftverkehr großerpfeil.png&#124;link=	schriftverkehr großerpfeil.png&#124;link=
	+  -
	+   Pfeil
	+   [[Datei:schriftverkehr pfeil.png link=]]
	+   schriftverkehr pfeil.png&#124;link=
-	-
Rechteck	Rechteck
<b>Zeile 2.779:</b>	<b>Zeile 2.844:</b>
}	}
- ==Standardtexte==	+ ==Standardtexte==
{  class="wikitable"	{  class="wikitable"
<b>Zeile 2.786:</b>	<b>Zeile 2.851:</b>
! Icon	! Icon
! Dateiname	! Dateiname
	+  -
	+   Drucker (neu)
	+   [[Datei:Kanzlei standardtexte Button Drucken.png link=]]
	+   Kanzlei standardtexte Button Drucken.png&#124;link=
-	-
Hilfe	Hilfe
[[Datei:Kanzlei standardtexte Button Neu2.png link=]]	[[Datei:Kanzlei standardtexte Button Neu2.png link=]]
Kanzlei standardtexte Button Neu2.png&#124;link=	Kanzlei standardtexte Button Neu2.png&#124;link=
	+  -
	+   Kontextmenü
	+   [[Datei:Kanzlei standardtexte Kontextmenü2.png link=]]
	+   Kanzlei standardtexte Kontextmenü2.png&#124;link=

## Spezielle Fenster-Icon: Unterschied zwischen den Versionen

		+	-
		+	Kontextmenü (ich / wir-Texte)
		+	[[Datei:Kanzlei standardtexte Kontextmenü Wirlch.png link=]]
		+	Kanzlei standardtexte Kontextmenü Wirlch.png&#124;link=
		+	-
		+	Laufwerk / Verzeichnis einstellen
		+	[[Datei:Kanzlei standardtexte Ausschnitt-Laufwerk.png link=]]
		+	Kanzlei standardtexte Ausschnitt-Laufwerk.png&#124;link=
		+	-
		+	Neu
		+	[[Datei:Kanzlei standardtexte Button Neu.png link=]]
		+	Kanzlei standardtexte Button Neu.png&#124;link=
-	-		
Öffnen	Öffnen		
[[Datei:Kanzlei standardtexte Button Oeffnen.png link=]]	[[Datei:Kanzlei standardtexte Button Oeffnen.png link=]]		
Kanzlei standardtexte Button Oeffnen.png&#124;link=	Kanzlei standardtexte Button Oeffnen.png&#124;link=		
		+	-
		+	Öffnen (sort.)
		+	[[Datei:Kanzlei standardtexte öffnen-sort.png link=]]
		+	Kanzlei standardtexte öffnen-sort.png&#124;link=
		+	-
		+	Rückgängig
		+	[[Datei:Kanzlei standardtexte Button Rückgängig.png link=]]
		+	Kanzlei standardtexte Button Rückgängig.png&#124;link=
-	-		
Text bearbeiten	Text bearbeiten		
<b>Zeile 2.973:</b>	<b>Zeile 3.066:</b>		
! Dateiname	! Dateiname		
-	-		

## Spezielle Fenster-Icon: Unterschied zwischen den Versionen

-	AuswahlSchema: eigene Auswahl <b>(KTV)</b>	+	<b>Anlage einfügen</b>
		+	[[Datei:Schriftverkehr ktv anlage einfügen.png link=]]
		+	Schriftverkehr ktv anlage einfügen.png&#124;link=
		+	-
		+	<b>Anlagekennzeichen</b>
		+	[[Datei:Schriftverkehr ktv anlage.png link=]]
		+	Schriftverkehr ktv anlage.png&#124;link=
		+	-
		+	<b>Anlagestrich</b>
		+	[[Datei:Schriftverkehr ktv anlagestrich.png link=]]
		+	Schriftverkehr ktv anlagestrich.png&#124;link=
		+	-
		+	AuswahlSchema: eigene Auswahl
	[[Datei:Schriftverkehr ktv Druckdatei laden eigeneAuswahl.png link=]]		[[Datei:Schriftverkehr ktv Druckdatei laden eigeneAuswahl.png link=]]
	Schriftverkehr ktv Druckdatei laden eigeneAuswahl.png&#124;link=		Schriftverkehr ktv Druckdatei laden eigeneAuswahl.png&#124;link=
	-		-
-	AuswahlSchema erstellen <b>(KTV)</b>	+	AuswahlSchema erstellen
	[[Datei:Schriftverkehr ktv AuswahlSchema.png link=]]		[[Datei:Schriftverkehr ktv AuswahlSchema.png link=]]
	Schriftverkehr ktv AuswahlSchema.png&#124;link=		Schriftverkehr ktv AuswahlSchema.png&#124;link=
	-		-
	Auswahl Vorschau		Auswahl Vorschau
-	[[Datei: <b>schriftverkehr</b> KTV <b>Auswahl Vorschau</b> .png link=]]	+	[[Datei: <b>Z Button Textvorschau</b> .png link=]]
-	<b>schriftverkehr KTV Auswahl Vorschau</b> .png&#124;link=	+	<b>Z Button Textvorschau</b> .png&#124;link=
		+	-
		+	<b>Drucken-Button (KTV)</b>
		+	[[Datei:Schriftverkehr ktv button Drucken.png link=]]
		+	Schriftverkehr ktv button Drucken.png&#124;link=
		+	-
		+	<b>Drucker</b>
			[[Datei:Schriftverkehr ktv button druck.png link=]]

## Spezielle Fenster-Icon: Unterschied zwischen den Versionen

	+	
	+	Schriftverkehr ktv button druck.png&#124;link=
-		-
Durchgestrichen		Durchgestrichen
[[Datei:Schriftverkehr ktv Button Durchgestrichen.png link=]]		[[Datei:Schriftverkehr ktv Button Durchgestrichen.png link=]]
Schriftverkehr ktv Button Durchgestrichen.png&#124;link=		Schriftverkehr ktv Button Durchgestrichen.png&#124;link=
	+	-
	+	Farbe
	+	[[Datei:Schriftverkehr ktv farbe.png link=]]
	+	Schriftverkehr ktv farbe.png&#124;link=
-		-
Fett		Fett
<b>Zeile 3.005:</b>		<b>Zeile 3.122:</b>
Schriftverkehr ktv linealn.png&#124;link=		Schriftverkehr ktv linealn.png&#124;link=
-		-
-   Menü Extras (KTV)	+	Löschbestätigung
	+	[[Datei:Schriftverkehr ktv Löschungsbestätigung.png link=]]
	+	Schriftverkehr ktv Löschungsbestätigung.png&#124;link=
	+	-
	+	Menü Anwenderrundschreiben
	+	[[Datei:Schriftverkehr ktv menüBriefRund.png link=]]
	+	Schriftverkehr ktv menüBriefRund.png&#124;link=
	+	-
	+	Menü Briefe
	+	[[Datei:Schriftverkehr ktv menüBrief.png link=]]
	+	Schriftverkehr ktv menüBrief.png&#124;link=
	+	-
	+	Menü Einfügen (Textbaustein-Platzhalter)
	+	[[Datei:Schriftverkehr ktv MenüEinfügenTBSPH.png link=]]
	+	Schriftverkehr ktv MenüEinfügenTBSPH.png&#124;link=



## Spezielle Fenster-Icon: Unterschied zwischen den Versionen

| [[Datei:Schriftverkehr ktv menüExtras.png|link=]]

| Schriftverkehr ktv menüExtras.png&#124;link=

| Raute (eine / Text löschen)

**Zeile 3.017:**

| Schriftverkehr ktv textlöschen2.png&#124;link=

- | Speichern mit Text (KTV)

+

+ | Menü Extras

| [[Datei:Schriftverkehr ktv menüExtras.png|link=]]

| Schriftverkehr ktv menüExtras.png&#124;link=

+

+ | Menü Format

+ | [[Datei:Schriftverkehr ktv menüFormat.png|link=]]

+ | Schriftverkehr ktv menüFormat.png&#124;link=

+

+ | [[Spezielle Fenster-Icon#Textbausteine|Menü  
Textbausteine]]

+ | [[Datei:Schriftverkehr ktv MenüTextbau.png|link=]]

+ | Schriftverkehr ktv MenüTextbau.png&#124;link=

+ |

+ | neues Dokument

+ | [[Datei:Z Button NeuToolbar.png|link=]]

+ | Z Button NeuToolbar.png&#124;link=

+

- + | Rand (Kontextmenü)

+ | [[Datei:Schriftverkehr ktv rand2.png|link=]]

+ | Schriftverkehr ktv rand2.png&#124;link=

+

- + | Ränder setzen (zurücksetzen)

+ | [[Datei:Z Button Zurücksetzen.png|link=]]

+ | Z Button Zurücksetzen.png&#124;link=

| Raute (eine / Text löschen)

**Zeile 3.170:**

| Schriftverkehr ktv textlöschen2.png&#124;link=

**+ | Schriftfarbe festlegen**

## Spezielle Fenster-Icon: Unterschied zwischen den Versionen

| [[Datei:Z Button Speichern+Text.png|link=]]

| Z Button Speichern+Text.png#124;link=

**Zeile 3.024:**

| [[Datei:Schriftverkehr ktv ButtonStandardschrift.png|link=]]

| Schriftverkehr ktv ButtonStandardschrift.png&#124;link

1-

| Suche in Datei

| [[Datei:Schriftverkehr ktv ÖffnenSuche.png|link=]]

| Schriftverkehr ktv ÖffnenSuche.png#124;link

1-

+ | [[Datei:Schriftverkehr ktv Button schriftfarbe festlegen.png|link=]]

+ | Schriftverkehr ktv Button schriftfarbe festlegen.  
png&#124;link=

**+** **| -**

+ | Speichern mit Text

| [[Datei:Z Button Speichern+Text.png|link=]]

| Z Button Speichern+Text.png#124;link=

**Zeile 3.181:**

| [[Datei:Schriftverkehr ktv ButtonStandardschrift.png|link=]]

| Schriftverkehr ktv ButtonStandardschrift.png&#124;link

**+** **-**

#### + | Start-Button (KTV)

+ | [[Datei:Schriftverkehr ktv button Start.png|link=]]

+ | Schriftverkehr ktv button Start.png#124;link=

1-

| Suche in Datei

| [[Datei:Schriftverkehr ktv ÖffnenSuche.png|link=]]

| Schriftverkehr ktv ÖffnenSuche.png#124;link

**+** **1** **-**

- + | Tabulatoren (alle löschen)

+ | [[Datei:schriftverkehr ktv Button Alle löschen.png|link=]]

✚ | schriftverkehr ktv Button Alle löschen.png&#124;link=

**+** **1-**

+ | Tabulatoren (Text löschen)

+ | [[Datei:schriftverkehr ktv Button Löschen Text.png|link=]]

✚ | schriftverkehr ktv Button Löschen Text.png&#124;link=

+

+ | **Tabulatoren setzen**

+ [[Datei:Schriftverkehr ktv Button Setzen.png|link=]]

+ | Schriftverkehr ktv Button Setzen.png&#124;link=

1-

Spezielle Fenster-Icon: Unterschied zwischen den Versionen

| Text löschen

**Zeile 3.114:**

| [[Datei:Task4U Kontakt eingeladen.jpg|link=]]

| Task4U Kontakt eingeladen.jpg&#124;link=

|-

| Plus

**Zeile 3.142:**

| [[Datei:Task4U Aufgabenliste Sortierung Prio.png|link=]]

| Task4U Aufgabenliste Sortierung Prio.png&#124;link=

|-

| Zurück

| Text löschen

**Zeile 3.287:**

| [[Datei:Task4U Kontakt eingeladen.jpg|link=]]

| Task4U Kontakt eingeladen.jpg&#124;link=

+ |-

+ | Kontakt suchen (Task4U)

+ | [[Datei:Task4U Kontakt suchen Lupe.png|link=]]

+ | Task4U Kontakt suchen Lupe.png&#124;link=

|-

| Plus

**Zeile 3.319:**

| [[Datei:Task4U Aufgabenliste Sortierung Prio.png|link=]]

| Task4U Aufgabenliste Sortierung Prio.png&#124;link=

+ |-

+ | Suchen (Task4U)

+ | [[Datei:Task4U Kontakt suchen Lupe.png|link=]]

+ | Task4U Kontakt suchen Lupe.png&#124;link=

|-

| Zurück

Aktuelle Version vom 29. September 2020, 12:32 Uhr

[Hauptseite](#) > [Vorlagen](#) > [Zentrale Icons](#) > [Spezielle Fenster-Icon](#)

**DIESE SEITE WIRD NUR VOM ADMIN BEARBEITET!**

Inhaltsverzeichnis	
1 Adressen .....	13
1.1 Adressfenster / Adressfenster (Beta) .....	13
1.1.1 Adressen exportieren .....	15
1.1.2 Arbeitsbereich .....	15
1.1.3 Toolbar Adressfenster .....	16
1.2 Adressliste .....	18
1.3 Einstellungen Adressen .....	18
1.4 Kollisionsvorprüfung .....	18
1.5 Kontaktefenster .....	18
2 Akten .....	19
2.1 Akten - Allgemein .....	19

## Spezielle Fenster-Icon: Unterschied zwischen den Versionen

2.2 Aktenregister .....	26
2.3 Aktenstandort .....	27
2.4 Aktenstatistik .....	27
2.5 Aktenwächter .....	28
2.6 Einstellungen Akten .....	28
3 Aktenkonto .....	28
3.1 Aktenkonto Fenster .....	28
3.2 Mandatssaldenliste .....	29
4 Berechnungen .....	31
4.1 Blutalkohol .....	31
4.2 Kostenrisiko .....	31
5 Cube .....	32
6 DictaNet / Dragon .....	37
7 DiensteStarter .....	46
8 E-Versand .....	47
9 E-Workflow .....	48
9.1 App Akten-Sender .....	48
9.2 Einstellungen .....	50
9.3 E-Brief / Postausgang .....	51
9.3.1 weitere Bilder Sidebar E-Brief .....	86
9.4 E-Akte / Postkorb .....	91
9.4.1 Lesemodus .....	102
9.4.2 Volltextsuche .....	103
9.5 E-Akte Fenster .....	104
9.6 Legende .....	106
9.7 PDF-E-Akte Exporter .....	107
9.8 Posteingang .....	107
9.9 Postausgang .....	109
9.10 Postkorb .....	109
9.11 WebAkte .....	109
10 Fibu / Fibu II .....	109
10.1 Auswertungen .....	109
10.1.1 BWA .....	109
10.1.2 E-Ü Rechnung .....	109
10.1.3 Finanzkonten .....	110
10.1.4 Kontenblätter .....	110
10.2 Jahresabschluss .....	110
10.3 Sachkonten .....	110
10.3.1 Sachkontenliste .....	110
10.4 Buchen .....	111
10.5 Chiffre / Lizenzierung .....	111
10.6 Einstellungen .....	111
10.7 Kontoimport .....	111
10.8 Monatsabschluss .....	112
10.9 Offen Posten Liste / Rechnungsausgabenbuch .....	112
10.10 Verwaltung (Fibu II) .....	112
11 Gebühren .....	113
11.1 Allgemein .....	113
11.2 Honorarschlüssel .....	114

## Spezielle Fenster-Icon: Unterschied zwischen den Versionen










11.3 Rechnungsordner .....	114
11.4 Zeithonorar I / II .....	115
12 Info-Desk .....	115
12.1 Entscheidungsfinder .....	115
13 Insolvenz .....	116
14 Kanzlei .....	117
14.1 Benutzer- und Sachbearbeiterverwaltung .....	117
14.2 Videos .....	121
15 Kostenblatt .....	121
16 Lösch-Assistent .....	121
17 Mahnverfahren .....	121
18 Notariat .....	122
19 Offene Posten .....	123
20 Online Recherchen .....	124
20.1 RA-MICRO Online Store .....	124
20.2 Schufa Bonitätsanfrage .....	124
20.3 SMS .....	125
20.4 Supercheck .....	125
21 RA-MICRO Outlookschnittstellen .....	126
21.1 RA-MICRO Krypt .....	126
22 Schriftverkehr / Office (Word, Outlook, KTV) .....	126
22.1 Briefköpfe / Aktenvorblätter / TVM .....	126
22.2 Standardtexte .....	134
22.3 Textbausteine .....	135
22.4 Toolbar Schnittstellen .....	137
22.5 Word .....	139
22.6 KTV .....	149
23 Task4U .....	175
24 Telefonassistent .....	177
25 Termine / Fristen .....	177
25.1 Fristenliste .....	177
25.2 neue Kalender .....	177
26 Zahlungen .....	182
26.1 Überweisungen / Dispodatei .....	182
27 Zwangsvollstreckung .....	182
27.1 Forderungskonto .....	182
27.2 Prüf .....	183

## Adressen


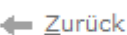
### Adressfenster / Adressfenster (Beta)

Name	Icon	Dateiname
Adressnummer	Adressnummer / Name: <b>1010</b>	Adressfenster Adressnummer.png link=




## Spezielle Fenster-Icon: Unterschied zwischen den Versionen

Adressnummer (Beta)	 Neu	adressnummernfeld. png link=
Aktenbezeichnung	Akten: 67/0	Adressfenster Akten. png link=
Aktenbezug		adfb aktenbezug. png link=
Gerichtsorte (Adressfenster - Beta)		adfb gerichtsorte. png link=
Historie / Adresshistorie		Adressfenster Adresshistorie Icon. png link=
Historie / Adresshistorie (Adressfenster - Beta)		adfb adresshistorie. png link=
Kopieren	Kopieren	Adressfenster Kopieren. png link=
Kopieren (Adressfenster - Beta)		adfb adresse kopieren. png link=
Löschen	Löschen	Adressfenster Löschen. png link=
Löschen (Adressfenster - Beta)		adfb adresse löschen. png link=
Meldeämter		MeldeämterOnlineEMA. png link=
Neu	Neu	Adressfenster Neu. png link=
Neu (Adressfenster - Beta)	+	adfb adresse anlegen. png link=
Online-EMA	Online EMA	OnlineEMA.png link=
Online Recherchen	Online Recherchen	OnlineRecherchen. png link=
Sofort-EMA	Sofort EMA	SofortEMA.png link=
Speichern		adfb speichern.png link=










Spezielle Fenster-Icon: Unterschied zwischen den Versionen

Suchen (Adressfenster - Beta)		adfb adresssuche.png link=
Zurück		Adressfenster Zurück.png link=

## Adressen exportieren

Name	Icon	Dateiname
Adressen exportieren		Adressen Adressen exportieren Protokolle anzeigen.png link=
Adressen exportieren (Beta)		adfb.adressexport.png link=
Adressen nach Outlook exportieren (Beta)		adfb outlook export.png link=


## Arbeitsbereich

Name	Icon	Dateiname
Ansprechpartner (nicht hinterlegt)		adfb.ansp.png link=
beA (Suchen)		bea.png link=
E-Mail		adfb.e.mail.png link=
Homepage		Adressfenster Explorer.png link=
Kennzeichen 2	Kennzeichen 2: <input type="text"/> 	Adressen Adressen exportieren Kennzeichen 2.png link=
Schriftverkehr		Adressfenster Word.png link=
Telefonassistent		Adressfenster Telefon Button.png link=
Website		adfb.url.png link=
Vertreter für Korrespondenz abwählen		adfb.vertreter1.png link=

Spezielle Fenster-Icon: Unterschied zwischen den Versionen

Vertreter für Korrespondenz anwählen		adfb.vertreter2. png link=
Vorsteuerabzug (berechtigt)		adfb. vorsteuerabzug. ein.png link=
Vorsteuerabzug (nicht berechtigt)		adfb. vorsteuerabzug. png link=








**Toolbar Adressfenster**

Name	Icon	
Adressfenster Toolbar EMA etc.		<div>EMA-Anfrage... GewA-Anfrage... Anschriftenprüfung...</div>



Spezielle Fenster-Icon: Unterschied zwischen den Versionen








A  
d  
r  
e  
s  
s  
e  
n  
s  
t  
e  
r  
T  
o  
l  
b  
a  
r  
D  
r  
u  
c  
k  
e  
n



EMA-Anfrage...  
GewA-Anfrage...  
Anschriftenprüfung...

A  
d  
r  
e  
s  
s  
e  
n  
s  
t  
e  
r  
T  
o  
l  
b  
a  
r  
L  
ö

Adressfenster (AltGr + a)



Adressnummer / Name: 1010

← Zurück

Neu

Kopieren

Löschen

Akten: 67/0


Adresse

Konto





Spezielle Fenster-Icon: Unterschied zwischen den Versionen

s c h e n	
-----------------------	--



Adressliste

Nam e	Icon	Dateiname
Extras	 Kennzeichenstatistik	Adressliste Extras 1. png link=

Einstellungen Adressen

Name	Icon	Dateiname
Einstellungen Toolbar		Stift.png link=
Drucken		Z_Toolbar_Drucken.png link=
Kontextmenü	 Einstellungen Adressen  Adresslisten Anfragen Etiketten	Einstellung Adressen Kontextmenü. png link=






Kollisionsvorprüfung

Name	Icon	Dateiname
Kollisionsvorprüfung Button	 Kollision...	Kollisionsvorprüfung Button. png link=
Kollisionsvorprüfung Icon		Kollisionsvorprüfung Icon.png link=

Kontaktfenster

Name	Icon	Dateiname
------	------	-----------

Spezielle Fenster-Icon: Unterschied zwischen den Versionen

Drucken	 Drucken	kontaktefenster drucken. png link=
Einstellungen Kontaktefenster	 Einstellungen	efach.seitezurück.ewf.png link=
neue Adresse	 Neue Adresse	kontaktefenster neueadr. png link=
OK (ohne Rahmen)		Ok & Schließen.png link=
Schließen		Abbruch & Schließen.png link=

Akten

Akten - Allgemein

Name	Icon	Dat ei n a m e
Akte anlegen	<div><div><input checked="" type="checkbox"/> Aktennummer automatisch vergeben</div><div><input checked="" type="checkbox"/> RA</div><div>Insolvenz</div><div>Notar</div></div>	Op tio ne n . p n g   l i n k =  A k t e


Spezielle Fenster-Icon: Unterschied zwischen den Versionen

Aktenablage Bestätigung	<div data-bbox="309 853 810 936">+ Akte wird nach Bestätigung abgelegt.</div>	n a b l a g e- A k t e w i r d n a c h B e s t ä t i g u n g a b g e l e g t . j p g l i n k =
		F o k o A n l e g e

Spezielle Fenster-Icon: Unterschied zwischen den Versionen

Aktennotiz	<div>Akte <input type="text"/> <span>▼</span> <span>⬇</span></div>	n A k t e n c o n t r o l p n g l i n k =
Aktennotiz (aufgeklappt)	<div>Akte: <input type="text"/> <span>⬇</span><div><div>2/17 Felsmann./Pfeifer Nachbarschaftsstreit</div><div>2/17-1 Felsmann./Pfeifer -1 Nachbarschaftsstreit</div></div></div>	A k t e n c o n t r o l 3. p n g l i n k =
Aktennotiz		A k t e n c o n t r o l F a r b

Spezielle Fenster-Icon: Unterschied zwischen den Versionen

	<div>Farb-Kategorie <span>×</span></div> <div><div><div>Standardfarbe</div><div><div><div></div><div></div><div></div><div></div></div><div><div></div><div></div><div></div><div></div></div><div><div></div><div></div><div></div><div></div></div><div><div></div><div></div><div></div><div></div></div></div></div></div>	e. p n g l i n k =
Akte reaktivi eren	<div>Akte reaktivieren</div>	A k t e r e a k t i v i e r e n  B u t t o n.  j p g l i n k =
Akte reaktivi eren (Leiste)	<div><div>Ablagenummer: 2017000045</div><div><input checked="" type="checkbox"/> Mandat beendet</div><div>Ablagedatum: 13.03.2017 </div><div>Akte reaktivieren</div></div>	D a r s t e l l u n g  A k t e r e a k t i v i e r t  1. j p

Spezielle Fenster-Icon: Unterschied zwischen den Versionen

		g  li n k =
Aktennummer automatisch vergeben	<div><input checked="" type="radio"/> Aktennummer automatisch vergeben</div>	A k t e n n u m m e r a u t o m a t i s c h v e r g e b e n .j p g  li n k =
		A k t e n n u m m e r a

Spezielle Fenster-Icon: Unterschied zwischen den Versionen

Aktennummer manuell vergeben	<div><input checked="" type="radio"/> Aktennummer manuell vergeben</div>	n u e l l v e r g e b e n. j p g l i n k =
Aktenregister - Druckschema	<div><div>Druckschema umbenennen</div><div>Druckschema löschen</div></div>	E x t r a s. p n g l i n k =
		A k t e ä n d e r n- A n z a h l d e r n o c



Spezielle Fenster-Icon: Unterschied zwischen den Versionen

Anzahl noch einzuge bender Zeichen	<div>Z:50</div>	h e i n z u g e b e n d e n Z e i c h e n. jp g  l i n k =
Kontext menü Akte ändern	<div><div>Hinzufügen...</div><div>Ändern...</div><div>Unterbeteiligten eingeben</div><div>Löschen...</div><div>Deaktivieren</div><div>Ausschneiden</div><div>Kopieren</div><div>Einfügen</div><div>Aktenbeteiligte drucken</div><div>Akteninfo anzeigen</div><div>Adresse bearbeiten</div></div>	K o n t e x t m e n ü A k t e ä n d e r n. jp


Spezielle Fenster-Icon: Unterschied zwischen den Versionen

		g l i n k =
Kontext menü Toolbar - Akte ändern	<div><div>✓ RA</div><div>Insolvenz</div><div>Notar</div></div>	A k t e ä n d e r n O p t i o n e n. p n g l i n k =
Optione n	<div>Optionen ▼</div>	O p t i o n e n 1. p n g l i n k =

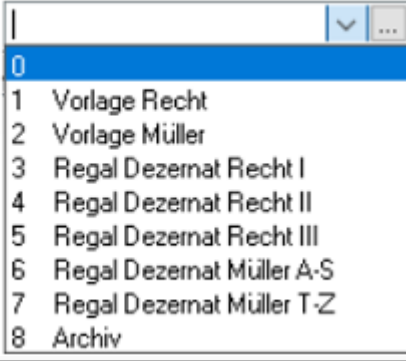
Aktenregister

Name	Icon	Dateiname
------	------	-----------






## Spezielle Fenster-Icon: Unterschied zwischen den Versionen

Ansicht-Kontextmenü	<div>Ansicht ▼</div> <div>         Spalten auswählen...          Optimale Spaltenbreite          Spalten zurücksetzen  <input checked="" type="checkbox"/> Gitterlinien anzeigen  <input checked="" type="checkbox"/> Tabellier-Ansicht       </div>	Aktenregister Ansicht 2. png link=
Listendruck - Neu (mit blauem Hintergrund)	Neu	Neu.png link=
Listendruck - Speichern Akten (mit blauem Hintergrund)		Speichern Akten.png link=

## Aktenstandort







Name	Icon	Dateiname
Auswahl Aktenstandort (Allg. Einstellungen)	Aktenstandort: 	auswahl aktenstandort. png link=
Aktenstandort (alternatives Fenster)	Alternatives Fenster verwenden	Aktenstandort- Alternatives Fenster. jpg link=

## Aktenstatistik





Name	Icon	Dateiname
Aktenstatistik Referate		Aktenstatistik Referate.png link=
Aktenstatistik Referate grafisch		Aktenstatistik_Referate_grafisch. png link=
Aktenstatistik Referatskreisdiagramm		Aktenstatistik Referat Kreis.png link
Aktenstatistik Sachbearbeiterkreisdiagramm		Aktenstatistik Akten SB Kreis.png link
Aktenstatistik Sachbearbeiter grafisch		Aktenstatistik_Akten_SB_grafisch.png link

Spezielle Fenster-Icon: Unterschied zwischen den Versionen

## Aktenwächter

Name	Icon	Dateiname
Akten (Toolbar)		Aktenwächter Toolbarlinks Akten. png link=
Aktenkonto (Toolbar)		Aktenwächter Toolbarlinks Aktenkonto. png link=
E-Akte (Toolbar)		Aktenwächter Toolbarlinks E-Akte. png link=
Einstellungen (Toolbar)		Aktenwächter Toolbarlinks Einstellungen. png link=
Forderungskonto (Toolbar)		Aktenwächter Toolbarlinks Foko. png link=
Protokoll		Aktenwächter Protokoll.png link=

## Einstellungen Akten



Name	Icon	Dateiname
Drucker		Einstellungen Aken Drucker.jpg link=
Formular		Einstellungen Akten Formular. jpg link=
Schacht		Einstellungen Akten Schacht.jpg link=
10 Jahre DropDown		10Jahre.jpg link=

## Aktenkonto

### Aktenkonto Fenster

Name	Icon	Dateiname
Aktenkonto		Z Aktenkonto2.png link=
Aktenkonto (in Schrift)		Z_Toolbar_Aktenkonto.png link=

Spezielle Fenster-Icon: Unterschied zwischen den Versionen

Menü	<div><div><div>✓ Kontenblatt anzeigen</div><div>✓ Kostenblatt anzeigen</div></div></div>	Aktko Fenster Ansicht 2.png link=
Aktenkonto Fenster Journal		Aktko Fenster Ansicht Journal.png link=

Mandatssaldenliste

Name	Icon	
Ansicht - Menü	<div><div>Ansicht</div><div><div>Spaltenbreite zurücksetzen</div><div>✓ Zeilen färben</div></div></div>	

Spezielle Fenster-Icon: Unterschied zwischen den Versionen

E  
xt  
ra  
-  
M  
e  
n  
ü

Extras ▾

Aktenkonto mit Journal abstimmen

Übernommene Mandantensalden

Auslagen und Auslagenvorauszahlungen abstimmen

M  
a  
n  
d  
a  
t  
s  
s  
a  
l  
d  
e  
n  
l  
i  
s  
t

Statistik Forderungen	Auslagen EUR	Gebühren EUR	Fremdgeld EUR	Saldo EUR	Geb.Umsatz EUR
Gesamt	0,00	-18.441,21	6.296,00	-12.145,21	6.275,11
Selektion	0,00	-922,45	6.296,00	5.373,55	2.110,41
Anteil %	0,00%	5,00%	100,00%	-44,24%	33,63%
	Aktenzahl	Aktenumsatz EUR	Aktenalter	Umsatz/Monat EUR	
Gesamt	14	448,23	8,36	53,63	
Selektion	11	191,86	3,09	62,07	
Anteil %	78,57%	42,80%	36,99%	115,74%	

Spezielle Fenster-Icon: Unterschied zwischen den Versionen




--	--

Berechnungen

Blutalkohol


Name	Icon	Dateiname
A	<i>A</i>	Blutalkohol A.png link=
Beta	<i>β</i>	Blutalkohol Beta.png link=
ct	<i>ct</i>	Blutalkohol ct.png link=
Formel	$ct = \frac{A}{p \cdot r} * \beta * t$	Blutalkohol Formel.png link=
p	<i>p</i>	Blutalkohol p.png link=
r	<i>r</i>	Blutalkohol r.png link=
t	<i>t</i>	Blutalkohol t.png link=

Kostenrisiko

Name	Icon	Dateiname
Pfeiltaste nach oben		Berechnungen Kostenrisiko Pfeiltasten oben.png link=
Pfeiltaste nach unten		Berechnungen Kostenrisiko Pfeiltasten unten.png link=
Tabelle (Quotentabelle)		Berechnungen Kostenrisiko button Quotentabelle.png link=


Spezielle Fenster-Icon: Unterschied zwischen den Versionen

Cube

Name	Icon
Cube Leistungen markieren	
Cube Leistungen T	




Spezielle Fenster-Icon: Unterschied zwischen den Versionen

a s t e n k o m b i n a t i o n e n W i n d o w s	 <p>The screenshot shows a Windows taskbar with a blue background. On the left, there are several application icons: a left arrow, a blue 'I' with a graduation cap, a blue 'W' with a graduation cap, a red flame, a blue 'W', a black folder, a white Windows logo on a light blue square, a black Windows logo on a black square, and a right arrow. Above the icons, the text 'RA-MICRO CUBE' is visible. To the right of the icons are standard window control buttons: maximize, search, help, and minimize/maximize. Below the icons, the text 'ALLGEMEINE TASTENKOMBINATIONEN WINDOWS' is displayed.</p>
C u b e L e i s t e T a s t e n k o m b i	




Spezielle Fenster-Icon: Unterschied zwischen den Versionen

n a t i o n e n W i n d o w s L o g o s	<div><div>RA-MICRO CUBE</div><div><div><div></div><div></div><div></div><div></div><div></div><div></div><div></div><div></div></div><div>TASTENKOMBINATIONEN WINDOWS-LOGO-TASTE</div></div></div>
C u b e L e i s t e T a s t e n k o m b i n a t i o	<div><div>RA-MICRO CUBE</div><div><div><div></div><div></div><div></div><div></div><div></div><div></div><div></div><div></div></div><div>TASTENKOMBINATIONEN MICROSOFT WORD</div></div></div>

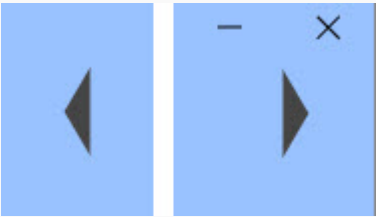

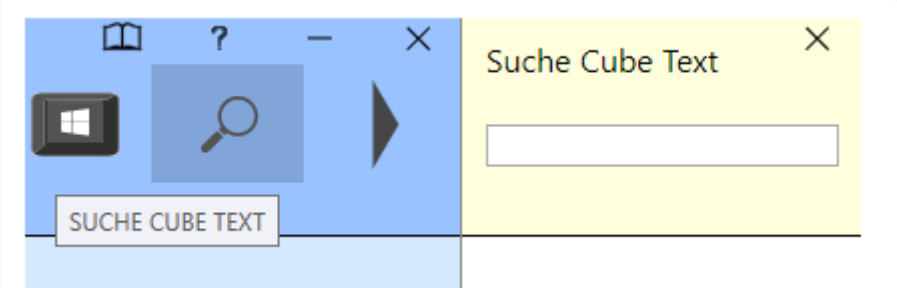
Spezielle Fenster-Icon: Unterschied zwischen den Versionen

n e n W o r d	
D i c t a N e t - S p r a c h b e f e h l e	
H a	


Spezielle Fenster-Icon: Unterschied zwischen den Versionen

n d b u c h	
Hi lf e	
In fo D e s k	
Pf ei lt a st	














Spezielle Fenster-Icon: Unterschied zwischen den Versionen

e n	
St er n c h e n b ef e hl e	
S u c h e	

DictaNet / Dragon

Name	Icon	Dateiname
ABC (DictaNet / Dragon)		abc. gif link=
		Button













## Spezielle Fenster-Icon: Unterschied zwischen den Versionen

Abspielgeschwindigkeit		Abspielgeschwindigkeit.gif link=
Aktenanlage im RA-MICRO		ra-micro-aktenanlage.gif link=
Aktuelle Hinweise		Aktuelle Hinweise.jpg link=
Arbeitsblatt - grün		Arbeitsblatt-gruen.gif link=
Arbeitsblatt - weiß		Arbeitsblatt-weiss.gif link=
Aufnahme (Rec)		ProMic840 Rec.gif link=
Ausschneiden (Dragon)		Dragon Ausschneiden.gif link=
Begleitinfo		begleitinfo.gif link=
Diktat		SPALTE1.JPG link=
Diktat - alles abspielen (Dragon)		Dragon Abspielen alles.png link=
Diktat erneut bearbeiten		sk korr.gif link=
Diktat nur im Player		Senden an BGSR manuel.gif link=
Diktat nur im Player (inaktiv)		Senden an BGSR automatisch.gif link=

## Spezielle Fenster-Icon: Unterschied zwischen den Versionen







Diktat per E-Mail		Spalte5. gif link=
Diktat per E-Mail (klein)		LBRIEF. GIF link=
Diktat zur Korrektur		aut korr. gif link=
Diktat mit spracherkannten Text		Spalte2. gif link=
Diktat mit spracherkannten Text (klein)		LBLATT. gif link=
Diktatabspielen (Dragon)		Abspielen. png link=
Diktatanfang (Dragon)		Dragon zum Anfang des Diktates. png link=
Diktatbaum		diktatbau m. png link=
Diktatende (Dragon)		Dragon zum Ende des Diktates. png link=
Diktatstop (Dragon)		Dragon Stopp. png link=
Diktatvorlauf - schnell (Dragon)		Abspielen schnell. png link=
Diktatverwaltung öffnen		Diktatverw altung- Symbol. gif link=
Dokument einem Diktat zugewiesen		Blatt. gif link=
Dragon (Flamme)		Dragon icon. gif link=
		Dragon

## Spezielle Fenster-Icon: Unterschied zwischen den Versionen









Dragon (Mikrofon)		Mic. gif link=
Drucker		Schriftverk ehr ktv button druck. png link=
Drucker (mit blauem Hintergrund)		drucker2. gif link=
E-Mail abrufen		E-Mail abrufen Button. gif link=
E-Mail-Button		Optionen Benutzer Mailbutton. gif link=
Einfügen		ProMic840 INS. gif link=
Einfügen (DPMBUTTON)		dpm9600 INS. GIF link=
Einfügen (Dragon)		Dragon Einfuegen. gif link=
Einfügen (INSButton)		Button INS. gif link=
Einstellungen (DictaNet)		6 Settings. png link=
Einzug größer (Dragon)		Dragon Einzug groesser. gif link=
Einzug kleiner (Dragon)		Dragon Einzug kleiner. gif link=





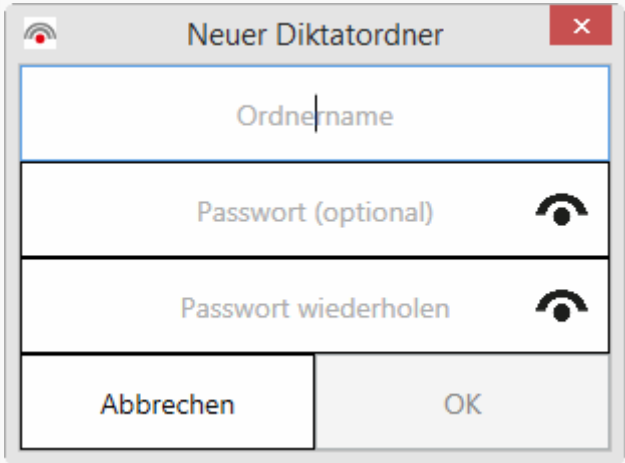







## Spezielle Fenster-Icon: Unterschied zwischen den Versionen

EOL (Speichern)		Button EOL. gif link=
Ergebnisbox (Dragon)		result box. gif link=
Fett - weißer Hintergrund (Dragon)	<b>F</b>	F.gif link=
Funktionsleiste		16 Funkt. png link=
Fwd		Button FWD. gif link=
Fwd (SMBUTTON)		SMBUTTON FWD. gif link=
Grundig (linke Funktionstaste)		grundig links key. GIF link=
Import		ImportButt on. gif link=
Kontakte		11 user- contacts. png link=
Kopieren (Dragon)		Dragon Kopieren. gif link=
Kursiv - weißer Hintergrund (Dragon)	<i>K</i>	K.gif link=
Lautstärke		Button Laustärke. gif link=













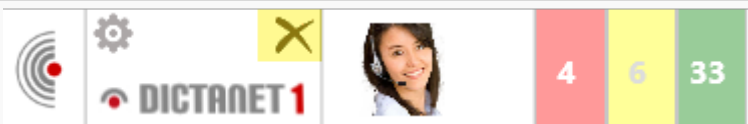
## Spezielle Fenster-Icon: Unterschied zwischen den Versionen

Lautstärke (Dragon)		Dragon Lautstärke. gif link=
Mail		Button Mail. gif link=
Menü einblenden (DictaNet)		5 Roll In. png link=
Mic an		Dragon Mic an. gif link=
Mikrofon		Mikro- Button. GIF link=
Mikrofon (gelb)		Mikro- Button- Yellow. gif link=
Mikrofon (grau)		Mikro- Button- grau. GIF link=
Mikrofon (grün)		Mikro- Button- Green. gif link=
		Mikro-












## Spezielle Fenster-Icon: Unterschied zwischen den Versionen

Mikrofon (rot)		Button-Red. gif link=
Mülleimer (klein)		Muelleimer Textverwerfen. gif link=
neue Diktierordner		Ordner anlegen2. gif link=
neues Dokument (blauer Hintergrund)		Neues Dokument. gif link=
OSE-Übergabe-Button		20 OSEbutton. png link=
Papierkorb		Button Papierkorb .gif link=
Pause		Button PAUSE. gif link=
Play DPM		DPM9000i Play. gif link=
Play ProMic		ProMic840 PLAY. gif link=
Play SMBUTTON		SMBUTTON PLAY. gif link=
		Button PLAY.









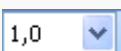
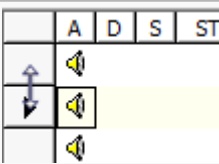

## Spezielle Fenster-Icon: Unterschied zwischen den Versionen

Play (grün)		gif link=
Plus / Minus Abspielgeschwindigkeit		Button Abspielges chwindigkeit it.gif link=
Posteingang		13 Inbox flag. png link=
Priorität F		PrioritaetF. gif link=
Priorität 2		Prioritaet2. gif link=
Rec		ProMic840 Rec. gif link=
Rec		Button REC. gif link=
Radio-Button		radio. gif link=
Rec (SMBUTTON)		SMBUTTON REC. gif link=
Rew		SMBUTTON REW. gif link=
Rew		Button REW. gif link=
Rückgängig (Dragon)		Dragon Rueckgaen gig. gif link=
Schließen (DictaNet)		10 close. png link=
		Dragon Schrift

## Spezielle Fenster-Icon: Unterschied zwischen den Versionen

Schrift links (Dragon)		links. gif link=
Schrift rechts (Dragon)		Dragon Schrift rechts. gif link=
Schrift zentriert (Dragon)		Dragon Schrift zentriert. gif link=
Schriftart (Dragon)	<input type="text" value="Times New Roman"/>	Dragon Schriftart. gif link=
Schriftgröße (Dragon)	<input type="text" value="12"/>	Dragon SchriftSize. gif link=
Sicherung (Dragon)		Stift-black. gif link=
Sicherung erfolgt (Dragon)		Stift-blue. gif link=
Speichern		ProMic840 EOL. gif link=
Speichern (EOL)		Button EOL. gif link=
Speichern im Zwischenspeicher (Dragon)		Dragon Zwischens peichern. gif link=
Sperrern (gesperrt durch anderen Benutzer)		SPALTE3. GIF link=
Sprechblase		Button Sprechblas e. jpg link=
Sprechblase (klein)		kl Sprechblas e.gif link=
Statistik		StatistikBu tton.

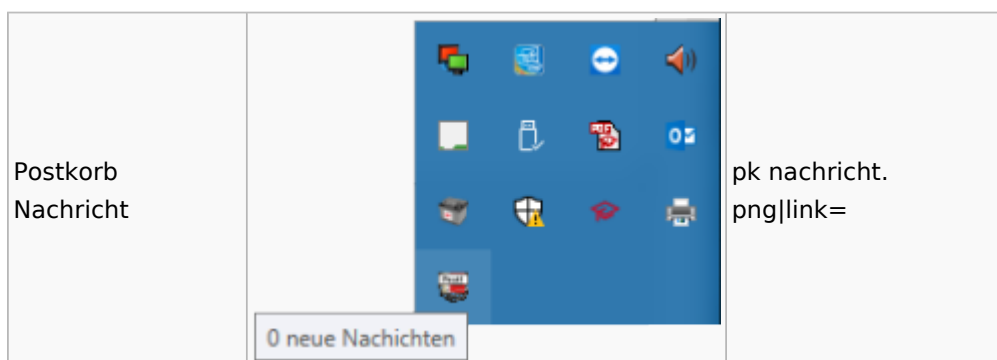
Spezielle Fenster-Icon: Unterschied zwischen den Versionen

		gif link=
Stop-Taste		SMBUTTON Stop. gif link=
Stop-Taste DPM		DPM9400i STOP. gif link=
Stop-Taste ProMic		ProMic840 STOP. gif link=
Textsuche (Dragon)		Dragon Textsuche. gif link=
Unterstrichen - weißer Hintergrund (Dragon)		U.gif link=
verschlüsselt		Verschlüsselt. gif link=
verschlüsselt Spalte S		Verschlüsselt Spalte S. gif link=
Zeilenabstand (Dragon)		Dragon Zeile. png link=
Zeilenhöhe ändern		Zeilenhöhe ändern. gif link=
Zoom (Dragon)		Dragon Zoom. gif link=



DiensteStarter

Name	Icon	Dateiname
------	------	-----------

## Spezielle Fenster-Icon: Unterschied zwischen den Versionen



E-Versand

Name	Icon	Dateiname
Anlagen entfernen		Schriftverkehr word Anlage n entfernen drucken. png link=
Anlagen hinzufügen		Schriftverkehr word Anlage n hinzufügen drucken. png link=
Ordner / Dateiname	<input checked="" type="checkbox"/> Ordner/Dateiname	Schriftverkehr word ordner-

Spezielle Fenster-Icon: Unterschied zwischen den Versionen

		dateiname eversand. png link=
Word-Dokument + PDF archiviert		Schriftverkehr word pdf-archiviert. png link=
Word-Dokument + PDF verlinkt		Schriftverkehr word pdf-verlinkt. png link=



E-Workflow

App Akten-Sender

Name	Icon	
Forts		



Spezielle Fenster-Icon: Unterschied zwischen den Versionen

c h r i t t s a n z e i g e	
	<div><div></div><div>E-Aktenarchiv für '14/11' wird aktualisiert...</div><div> Senden</div></div>
v e r s c h l ü s s e l t s e n d e n	<div><div> Senden</div></div>


Spezielle Fenster-Icon: Unterschied zwischen den Versionen

Einstellungen


Name	Icon	D a t e i n a m e
Schwarz anteil Duplex	<div><div>Bis Schwarzanteil</div><div><div></div><div>0,4 %</div></div></div>	e w f e i n s t e l l u n g e n d u p l e x s c h w a r z a n t e i l. p n g l i n k =

Spezielle Fenster-Icon: Unterschied zwischen den Versionen

E-Brief / Postausgang

Name		Icon
An	An:	
Anlagen		
		 Anlagen komprimieren (Zip)

Spezielle Fenster-Icon: Unterschied zwischen den Versionen

p ri m ie re n	
A nl a g e n v er s c hl ü ss el n	<div>Anlagen verschlüsseln</div>

Spezielle Fenster-Icon: Unterschied zwischen den Versionen



A u s bl e n d e n (E - W or kf lo w )	
B e A	

Spezielle Fenster-Icon: Unterschied zwischen den Versionen


Karte	Zertifikat	Signieren	Zurückstellen	Upload	Zustellstatus aktualisieren	
Nur im beA Postausgang markierte Nachrichten senden (Karte)						

Postausgang											
Datei	Postausgang (24)		beA Postausgang (11)			eEB Ausgangsliste					
Karte	Zertifikat	Signieren	Zurückstellen	Upload	Zustellstatus aktualisieren	beA Refresh	Abgemeldet	Einstellungen	Journal	Beenden	
beA Nachrichten							beA Verbindungsstatus		Programm		

Spezielle Fenster-Icon: Unterschied zwischen den Versionen

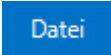
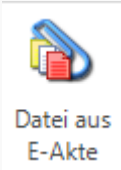
B e e n d e n	 Beenden
B e s t ä t i g u n g	 Bestätigung anfordern

Spezielle Fenster-Icon: Unterschied zwischen den Versionen

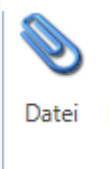

Briefkopf	<div><p>Briefkopf</p><p>▼</p></div>
Counter	13




Spezielle Fenster-Icon: Unterschied zwischen den Versionen

D at ei	
D at ei a u s E- A kte	

Spezielle Fenster-Icon: Unterschied zwischen den Versionen

D at ei ei nf ü g e n	
D r u c k e n (E - B ri ef )	

Spezielle Fenster-Icon: Unterschied zwischen den Versionen

D r u c k e n (P o s t a u s g a n g)	 Drucken
e E B	



Spezielle Fenster-Icon: Unterschied zwischen den Versionen

g r ü n		
e E B ro t		


Spezielle Fenster-Icon: Unterschied zwischen den Versionen

Ei n bl e n d e n	
Ei n st el lu n g e n	 Einstellungen



Spezielle Fenster-Icon: Unterschied zwischen den Versionen

E-Korben	<div><div>an Postkorb extern</div></div>
E-Korben intern	<div><div>an Postkorb intern</div></div>

Spezielle Fenster-Icon: Unterschied zwischen den Versionen



E-RSV Deckungsanfrage	 <div>Deckungs-Anfrage E-RSV</div>
Formatierer	

Spezielle Fenster-Icon: Unterschied zwischen den Versionen



u n g e n t f e r n e n	
G e n e h m i g e n	<div> Genehmigen</div>



Spezielle Fenster-Icon: Unterschied zwischen den Versionen

G e n e h m i g e n (g r a u)	 Genehmigen
G r a f i k	 Grafik

Spezielle Fenster-Icon: Unterschied zwischen den Versionen

G r u ß f o r m e l	
J o u r n a l	

Spezielle Fenster-Icon: Unterschied zwischen den Versionen

Jo  
u  
r  
n  
a  
l  
L  
e  
i  
s  
t  
e  
(b  
e  
A  
)

Postausgang

Datei

Postausgang (24)

beA Postausgang (11)

eEB Ausgangsliste

beA

Karte

beA

Zertifikat

Signieren

Zurückstellen

Upload

beA

Zustellstatus  
aktualisieren

beA

Refresh

Abgemeldet

Einstellungen

Journal

Beenden

beA Nachrichten

beA Verbindungstatus

Programm

beA Postausgangsfächer

Postausgang [11]

[1]

[1]

Datum: Heute (1)

143 KB

6/23



Krüger ./ Rautenberg

Krüger ./ Neuma



Ausgabe: 27.04.2024

Seite 67 von 183



Spezielle Fenster-Icon: Unterschied zwischen den Versionen

K e n n w o r t	<div><div></div><div><div>Kennwort f. RA-MICRO E-Brief Decrypter</div></div></div>
L ö s c h e n	<div><div></div><div><div>Löschen</div></div></div>



Spezielle Fenster-Icon: Unterschied zwischen den Versionen

Markieren	
Neu (E-Brief ausposten)	


Spezielle Fenster-Icon: Unterschied zwischen den Versionen

s g a n g)	
Pl at z h al te r a n z ei g e n	 Alle Platzhalter anzeigen
Pl u s	

Spezielle Fenster-Icon: Unterschied zwischen den Versionen


R o t z e t t e l	 Rotzettel
R ü c k g ä n g i g	

Spezielle Fenster-Icon: Unterschied zwischen den Versionen



S c h r i f t	<div>Schrift</div>
S e n d e n	<div> Senden</div>




Spezielle Fenster-Icon: Unterschied zwischen den Versionen

(E - B ri ef )	
S e n d e n (P o st a u s g a n g)	
S e n d e n m it b e A (P	








Spezielle Fenster-Icon: Unterschied zwischen den Versionen

o st a u s g a n g)	<div><div><div>Karte</div></div><div>Nur im beA Postausgang markierte Nachrichten senden (Karte)</div></div>	
Si g ni er e n	<div><div><div>Signieren</div></div></div>	



Spezielle Fenster-Icon: Unterschied zwischen den Versionen

Si g ni er e n	 Nachricht signieren
Si g n at u r z er tif ik at	Signaturzertifikat ▼

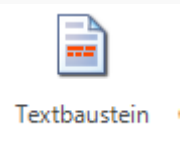
Spezielle Fenster-Icon: Unterschied zwischen den Versionen

S p a l t e S i g n a t u r /A n l a g e	    
S p a l t e n	 


Spezielle Fenster-Icon: Unterschied zwischen den Versionen

S p e i c h e r n	<div><span>Speichern</span></div>
T a b e l l e n a n z e i g e n	<div><span>Tabellen anzeigen</span></div>

Spezielle Fenster-Icon: Unterschied zwischen den Versionen

T e x t b a u s t e i n b u t t o n	
T e x t	

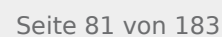
Spezielle Fenster-Icon: Unterschied zwischen den Versionen

fa r b e	
V er s c hl ü ss el n	




Spezielle Fenster-Icon: Unterschied zwischen den Versionen

V o n	<div>Von: "Ludwig Recht" &lt;LRecht@gmail.com&gt; zur Genehmigung an: SR (Sabrina Sidrig)</div>
w e i t e r e  O p t i o n e n	<div>+ Hier klicken für weitere Optionen</div>













Spezielle Fenster-Icon: Unterschied zwischen den Versionen

W ic ht ig k ei t	<div><div> Wichtigkeit: Hoch</div><div> Wichtigkeit: Niedrig</div></div>
W ie d er	<div></div>

Spezielle Fenster-Icon: Unterschied zwischen den Versionen

h er st el le n	
Z er tif ik at b e A	<div><div><div><div><div>beA</div><div></div><div>Zertifikat</div><div>▼</div></div></div></div><div>Nur im beA Postausgang markierte Nachrichten senden (Zertifikat)</div></div>
Z er tif ik	

Spezielle Fenster-Icon: Unterschied zwischen den Versionen




at b e A 2	<div><div>Zertifikat</div><div>Signieren</div><div>Zurückstellen</div><div>Upload</div><div>Zustellstatus aktualisieren</div><div>beA Refresh</div></div> <div>Nur im beA Postausgang markierte Nachrichten senden (Zertifikat)</div>
Z u r ü c k s t e l l e n b e A	<div>Zurückstellen</div>

Spezielle Fenster-Icon: Unterschied zwischen den Versionen

Zustellungsstatus aktualisieren	<div><div>Zustellstatus aktualisieren</div></div>
Zustellungsbeleg	<div><div>beA Empfang</div><div><div>Mo 13.03.2023 14:31</div><div>Mo 13.03.2023 12:34</div><div>Erfolgreich zugestellt</div></div></div>

Spezielle Fenster-Icon: Unterschied zwischen den Versionen

**weitere Bilder Sidebar E-Brief**

Name	Icon
Anlagen	<div><div>Betreff:  Schmidt ./ Müller Grundstücksve</div><div>Anlagen:  Schriftsatz.pdf</div><div> Wählen Sie die zu signierenden Anlagen</div><div><div>Alle auswählen</div><div>Alle abwählen</div></div><div><div><input checked="" type="checkbox"/> Schriftsatz.pdf</div></div></div>
Anlage	

Spezielle Fenster-Icon: Unterschied zwischen den Versionen

en  
a  
u  
s  
w  
a  
hl

Anlage aus E-Akte wählen

Vorschau ein- / ausblenden    Sortierung ▾

Akte: 7/23SW01 SW01 Schmidt, J. Müller

Aktenbemerkung:

Dateien zur Akte:

Akte 7/23 - Grundstücksvertrag vom 01.01.2023

Original	140000200007-00-23--SW-01.pdf	14.03.2023 15:04:27	DispoDatei.pdf	
Original	130003800007-00-23--SW-01.pdf	13.03.2023 17:43:48	Schmidt, J. Müller Grundstücksvertr...	E-B
Original	130003900007-00-23--SW-01.pdf	13.03.2023 17:43:48	Schriftsatz.pdf	E-B
Original	130004000007-00-23--SW-01.pdf	13.03.2023 17:43:48	AnlageK1.pdf	E-B
Original	130004100007-00-23--SW-01.pdf	13.03.2023 17:43:48	Anlage K2.pdf	E-B
Original	130004200007-00-23--SW-01.pdf	13.03.2023 17:43:48	Nachrichtentext.pdf	E-B
Kopie (.PDF)	130003700007-00-23--SW-01.emessa ...	13.03.2023 16:06:20	Schmidt, J. Müller Grundstücksvertr...	E-B
Original	130003600007-00-23--SW-01.pdf	13.03.2023 15:20:32	1 C 1/23	
Kopie (.PDF)	140000100007-00-23--SW-01.docx	13.03.2023 15:19:54	Schreiben an Mdt.	
Kopie (.PDF)	D8-23.DOCX	13.03.2023 15:19:54	Schreiben an Mdt.	
Kopie (.PDF)	130002900007-00-23--SW-01.emessa ...	13.03.2023 14:54:27	Schmidt, J. Müller Übersendung Kla...	E-B
Original	130003000007-00-23--SW-01.pdf	13.03.2023 14:54:27	Schriftsatz.pdf	E-B
Original	130003100007-00-23--SW-01.pdf	13.03.2023 14:54:27	Nachrichtentext.pdf	E-B
Original	130002600007-00-23--SW-01.pdf	13.03.2023 14:51:28	Übersendung Klageschrift	E-B
Original	130002700007-00-23--SW-01.pdf	13.03.2023 14:51:28	Schriftsatz.pdf	E-B
Original	130002800007-00-23--SW-01.pdf	13.03.2023 14:51:28	Nachrichtentext.pdf	E-B
Original	090001500007-00-23--SW-01.pdf	09.03.2023 10:30:55	Schmidt, J. Müller Nachricht gg. eE8	E-B
Original	090001600007-00-23--SW-01.pdf	09.03.2023 10:30:55	Schriftsatz.pdf	E-B
Original	090001700007-00-23--SW-01.pdf	09.03.2023 10:30:55	Nachrichtentext.pdf	E-B
Original	090001200007-00-23--SW-01.pdf	09.03.2023 10:20:08	Schmidt, J. Müller	E-B
Original	090001300007-00-23--SW-01.pdf	09.03.2023 10:20:08	Schriftsatz.pdf	E-B
Original	090001400007-00-23--SW-01.pdf	09.03.2023 10:20:08	Nachrichtentext.pdf	E-B
Original	090000900007-00-23--SW-01.pdf	09.03.2023 09:48:36	Schmidt, J. Müller	E-B
Original	090001000007-00-23--SW-01.pdf	09.03.2023 09:48:36	Schriftsatz.pdf	E-B

Kompatibel zum PDF/A-Standard

"Amtsgericht Berlin (beA) via beA" <DE.Justiztest.cc945fda-b195-4734-ab33-2ec1adfac6ec.2706>

Von: T. Wimmer <DE.BP44\_SPT.83c5c89a-1a71-4ee5-b8a3-0867278a8d5e.sdp>

Datum: 13.03.2023, 17:43 Uhr

Akte: 7/23

An: "Amtsgericht Berlin (beA) via beA" <DE.Justiztest.cc945fda-b195-4734-ab33-2ec1adfac6ec.2706>

Betreff: Schmidt, J. Müller Grundstücksvertrag vom 01.01.2023 7/23 1 C 1/23

Anlage: Schriftsatz.pdf; AnlageK1.pdf; Anlage K2.pdf; Nachrichtentext.pdf

Vergrößern +

Verkleinern -

Ganze Seite Strg + 0

Fensterbreite Strg + 2

Fensterhöhe Strg + 3

E-B  
ri  
ef  
e  
m  
pf  
ä  
n  
g  
er

Senden

Von: ▾

An: ▾

Wählen Sie RA-MICRO Benutzer als Empfänger

Alle anwählen

Alle abwählen

Benutzername	Benutzernummer
<input checked="" type="checkbox"/> Gesine Merkle	1
<input type="checkbox"/> HeinzHellmich	2
<input checked="" type="checkbox"/> Annelene Reutal	3
<input type="checkbox"/> EmilieMeierlink	4

Spezielle Fenster-Icon: Unterschied zwischen den Versionen

E-Briefkasten

Schmidt ./ Müller Grundstücksvertrag vom 01.0

Ihre Aktennummer: 8/23

Ihr Sachbearbeiter: AB

Unsere Aktennummer: 7/23

Unser Sachbearbeiter: SW

Statustabelle

Zoom: 110%

1 Anlage: 85,28 KB

Signaturordner





EGVP

E-RSV

beA



Spezielle Fenster-Icon: Unterschied zwischen den Versionen

S y m b o l m e n ü	<div><div>Datei</div><div><div>an Postkorb intern</div><div>Entwurf speichern</div><div>Entwurf laden ▶</div><div>Desktop Button erstellen</div><div>Schließen</div></div><div>Version: 23.02.15.0</div></div>
T e x t b a	

Spezielle Fenster-Icon: Unterschied zwischen den Versionen

u  
st  
ei  
n  
e  
a  
u  
s  
w  
ä  
hl  
e  
n

Textbaustein auswählen

Textbausteinname	Dateiname
Zur Kenntnisnahme	textl1.rtf
Stellungnahme	textl2.rtf
Anlage + Anruf	textl3.rtf
Rücksprache +Anl.	textl4.rtf
Einzahlung	textl5.rtf
direkte Erled.	textl6.rtf
KFB an Mdt.	textl7.rtf
ZV-Ankündigung	textl8.rtf
Auskunft VA Mdt.	textl9.rtf
Vordrucke VA an Mandant	textl10.rtf
Terminsmittel.	textl11.rtf
neg.Ent./Berufung	textl12.rtf
zum Verbleib	textl13.rtf
rechtskr.Ausf.Mdt.	textl14.rtf
Erinnerung Erled.	textl15.rtf
Zustellung Anwalt	textl16.rtf
Auftrag Mdt. B.D.	textl17.rtf

in vorbezeichneter Angelegenheit erhalten Sie das beigefügte Schriftstück zur Kenntnisnahme und zum Verbleib bei Ihren Unterlagen.

☐ An aktueller Position einfügen

☐ Am Ende des Dokuments einfügen

☒ Im Platzhalter "\$TEXTBAUSTEIN" einfügen

✓

✗

V  
or  
ei  
n  
st  
el  
lu  
n  
g

AaBbCcDd   AaBbCcDd   AaBb   AaBb



Normal   Markieren   Überschrift 1   Überschrift 2

Voreinstellungen


Spezielle Fenster-Icon: Unterschied zwischen den Versionen

--	--







E-Akte / Postkorb

N a m e	Icon	
A k t e		3/16 - von Menninghaus/Müller (9)
A k t u a l i s i e r e n		

Spezielle Fenster-Icon: Unterschied zwischen den Versionen




An sicht drehen	
An sicht e n E- A kte	

Spezielle Fenster-Icon: Unterschied zwischen den Versionen

B a u m a n s i c h t	
D o k u m e n t e n a u s w a h l	<div>Alle auswählen Alle abwählen Auswahl umkehren </div> <div><div><input type="checkbox"/>  Sofortnachricht E-Fach</div><div><input type="checkbox"/>  Sofortnachricht E-Nachricht</div><div><input type="checkbox"/>  Sofortnachricht Telefonnotiz</div><div><input type="checkbox"/> <span>Unzugeordnet</span></div></div>
D o k u m e n t e n s t a t u s	<div>Alle auswählen Alle abwählen Auswahl umkehren </div> <div><div><input checked="" type="checkbox"/> <span>Erledigt</span></div><div><input checked="" type="checkbox"/> <span>In Bearbeitung</span></div><div><input checked="" type="checkbox"/> <span>Überfällig</span></div><div><input checked="" type="checkbox"/> <span>Unzugeordnet</span></div></div>

# Fragezeichen

Spezielle Fenster-Icon: Unterschied zwischen den Versionen

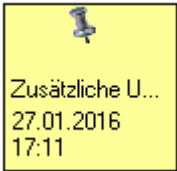
laufende Nummer	
Lesemodus Icon	
erste Seite des D	

Spezielle Fenster-Icon: Unterschied zwischen den Versionen



o k u m m e n t s	
K o n t e x t m e n ü A k t e n	<div><div>Datei einfügen</div><div>Senden an ... &gt;</div><div>Unterordner anlegen</div><div>Umbenennen</div><div>Kopieren</div><div>Verschieben</div><div>Ordner löschen</div></div>
K o n t e x t m e	<div><div>E-Akte PDF</div><div>E-Akte Text</div><div>Druckdatei</div><div>in Word</div><div>in KTV</div></div>



Spezielle Fenster-Icon: Unterschied zwischen den Versionen

n ü öf fn e n	
le tz te S ei te d e s D o k u m e nt s	
N ot iz	 <div>Zusätzliche U... 27.01.2016 17:11</div>


Spezielle Fenster-Icon: Unterschied zwischen den Versionen

Notifizierung	
Plus (blau)	
Schrittgröße	<div><div><div><input checked="" type="checkbox"/></div><div>8 pt</div></div><div><div><input type="checkbox"/></div><div>10 pt</div></div><div><div><input type="checkbox"/></div><div>12 pt</div></div><div><div><input type="checkbox"/></div><div>14 pt</div></div></div>

Spezielle Fenster-Icon: Unterschied zwischen den Versionen

S ei te v or	
S ei te z u r ü c k	
S ei te n z a hl	<div><div>1 / 1</div></div>


Spezielle Fenster-Icon: Unterschied zwischen den Versionen

U nt er or d n er	<div>Unterordner E-Akte: <input type="text"/></div>
T a b el le n a n si c ht	<div></div>
T a b	


Spezielle Fenster-Icon: Unterschied zwischen den Versionen

el le n s p al te n	<div><div><div>✓</div><div>Dokumentenkenneichen</div></div><div><div>✓</div><div>E-Postkorb Status</div></div><div><div>✓</div><div>Aktennummer</div></div><div><div>✓</div><div>Aktenkenneichen</div></div><div><div>✓</div><div>Rubrik</div></div><div><div>✓</div><div>Datum</div></div><div><div>✓</div><div>E-Mail</div></div><div><div>✓</div><div>Beteiligter</div></div><div><div>✓</div><div>Schlagwort</div></div><div><div>✓</div><div>Bemerkung</div></div><div><div>✓</div><div>Sachbearbeiter</div></div><div><div>✓</div><div>Diktatzeichen</div></div><div><div>✓</div><div>Dateiname</div></div><div><div>✓</div><div>Sofortnachricht</div></div><div><div>✓</div><div>Versandweg</div></div><div><div>✓</div><div>Speicherformat</div></div></div>
T a b el le ei n z ei li g ( A n si c ht )	<div><div><div></div><div></div><div></div></div><div><div></div></div></div>









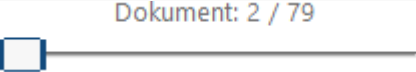

Spezielle Fenster-Icon: Unterschied zwischen den Versionen

V er fü g u n g	<div><div><div>Stellungnahme an AR 27.01.2016 16:37</div></div><div><div>Stellungnahme an AR 27.01.2016 17:30</div></div></div>
Z o o m	<div><div>Zoom: 130%</div><div><div>-</div><div><div></div></div><div>+</div></div></div>

Lesemodus

Name	Icon	Dateiname
Einstellung Zoom	<div><div>200 %</div><div>100 %</div><div>Seitenbreite</div><div><input checked="" type="checkbox"/> Seitenhöhe</div><div>Zwei Seiten</div></div>	lesemodus.zoom.einstellung.ewf.png link=
eine Seite vor	<div><div></div></div>	lesemodus.vor.ewf.png link=

Spezielle Fenster-Icon: Unterschied zwischen den Versionen

eine Seite zurück		lesemodus.zurückseite.ewf.png link=
erstes Dokument		lesemodus.erstes.ewf.png link=
letztes Dokument		lesemodus.letztes.ewf.png link=
erste Seite des Dokuments		erstesdok.ewf.png link=
letzte Seite des Dokuments		letztesdoc.ewf.png link=
Seite vor		rechtsdoc.ewf.png link
Seite zurück		zurückdoc.ewf.png link
Seitenzahl		zahl.ewf.png link
Seitenzahlen		lesemodus.seitenzahl.ewf.png link=
Zoom		lesemodus.zoom.ewf.png link=

Volltextsuche

Name	Icon	
Volltextsuchen		

Spezielle Fenster-Icon: Unterschied zwischen den Versionen

er  
g  
e  
b  
ni  
s

Akte: 13/11 - RU04 Meier/Müller

Absender/Empfänger: Meier, Max (Mandant)

Bemerkung

[Zusatzblatt Vollmacht](#)

... **Meier/Müller** Frau VOLLMACHT Anna Gersinske Zustellungen werden nur an den /die Bevollmächtigte(n) erbeten!  
Tel.: Fax: (Kanzleistempel) wird hiermit in Sachen **Meier/Müller** wegen...

Rubrik

Schlagwort

SB

DZ

FO

Vollmacht

RU

RU

V  
ol  
lt  
e  
xt  
s  
ei  
te  
n  
s  
u  
c  
h  
e

[Zurück](#) [8](#) [9](#) [10](#) [11](#) [12](#) **13**



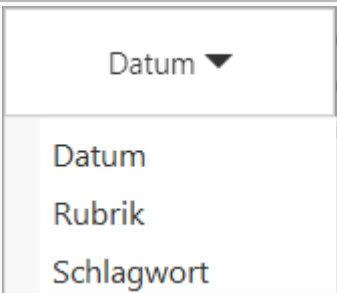










**1** [2](#) [3](#) [4](#) [5](#) [6](#) [7](#) [8](#) [9](#) [10](#) [Weiter](#)

E-Akte Fenster

Name	Icon	Dateiname
		E-Akte Fenster



## Spezielle Fenster-Icon: Unterschied zwischen den Versionen

Aktualisieren		Schaltfläche Aktualisieren. png link=
Ansicht drehen		drehen.ewf.png link=
Datum / Rubrik / Schlagwort		E-Akte Fenster Schaltfläche Datum. png link=
Filter		E-Akte Fenster Schaltfläche Filter. png link=
Lesemodus		E Akten Fenster Lesemodus 2. png link=
Maus-Bedienung		E-Akte Fenster Schaltfläche Einstellung Bedienung Maus Touch.png link=
Navigationsleiste		E Akten Fenster Navigation.png link=
Notiz rot		eaktenfenster.notiz. ewf.png link=
Notiz schwarz		eaktenfenster. notizschwarz.ewf. png link=
PDF Annotation		E-Akte Fenster Schaltfläche PDF- Annotation.png link=
Pfeil nach oben		eaktenfenster.pfeilrauf. ewf.png link=
Pfeil nach unten		eaktenfenster. pfeilrunter.ewf. png link=
Senden (E-Mail / E-Brief)		E_Akten_Fenster_Send en.png link=

Spezielle Fenster-Icon: Unterschied zwischen den Versionen

Speichern (grau)		E_Akten_Fenster_Speichern.png link=
Touch-Bedienung		E-Akte Fenster Schaltfläche Einstellung Bedienung Maus Touch 2.png link=
Verfügungsnotiz		eaktenfenster.verfügung.notiz.ewf.png link=
Zoom		E Akten Fenster Zoom.png link=

Legende

Name	Icon	

Spezielle Fenster-Icon: Unterschied zwischen den Versionen

L  
e  
g  
e  
n  
d  
e

Von/An/Zuordnung

Eingang

von Gegner

von Gericht

von Mandant

von Dritten

Ausgang

an Gegner

an Gericht

an Mandant

an Dritten

Zuordnung

interner Druck

ra-micro Memo-Clip / Notiz

ra-micro Telefonnotiz

erledigte Verfügung

erledigte Verfügung + Notiz

unerledigte Verfügung

unerledigte Verfügung + Notiz

Versandweg

Eingang

Eingefügt / Importiert

E-Brief

E-Brief Anhang

E-Mail

ERV

Fax

Lotus Notes

Scanner

SMS

Web-Akte

Ausgang

E-Brief

E-Brief Anhang

E-Mail

ERV

Lotus Notes

ra-micro Programme

Kfz-Schadenversicherung

Web-Akte

Speicherformat

Audio

eMessage

Excel

Grafik

HTML Datei

KTV-Dokument

KTV-Dokument + PDF archiviert

KTV Dokument verlinkt

KTV-Dokument + PDF verlinkt

MSG-Datei

PDF-Dokument

Telefonnotiz

Word-Dokument

Word-Dokument + PDF archiviert

Word-Dokument verlinkt

Word-Dokument + PDF verlinkt

Briefdateien

Briefdatei gedruckt

Briefdatei gelesen

Briefdatei neu



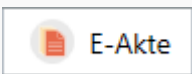




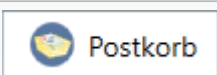




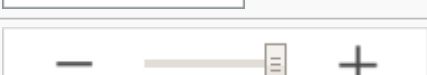
PDF-E-Akte Exporter

Name	Icon	Dateiname
Einstellungen		PDF E-Akte Exporter Einstellungen.png link=

Posteingang

Name	Icon	Dateiname
aktuelle Seite	<div>1 / 5</div>	efach.aktuelleseite.ewf.png link=
Anhang einfügen		Posteingang Spalte Anhang

## Spezielle Fenster-Icon: Unterschied zwischen den Versionen

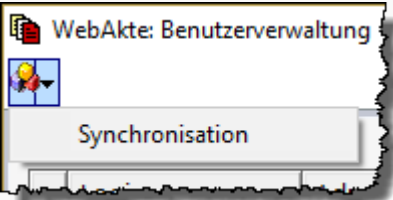
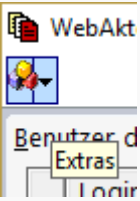
(Spalte)		einfügen.png link=
Ansicht drehen		E_Akten_Fenster_Drehen.png link=
E-Akte		Posteingang Schaltfläche E-Akte.png link=
E-Akte (Spalte)		Posteingang Spalte E-Akte.png link=
E-Akte Fenster		Posteingang Schaltfläche E-Akte Fenster.png link=
erste Seite des Dokuments		efach.seitezurück.ewf.png link=
letzte Seite des Dokuments		efach.seitevor.ewf.png link=
Postkorb		Posteingang Schaltfläche Postkorb.png link=
Quellen (beA)		6 bea posteingang quellen.png link=
Seite weiter vor		efach.seitevorpfeil.ewf.png link=
Seite weiter zurück		efach.seitezurückpfeil.ewf.png link=
Start / Weiter		efach.speichern.ewf.png link=
Zoom		E Akten Fenster Zoom.png link=

Spezielle Fenster-Icon: Unterschied zwischen den Versionen

Postausgang

Postkorb






WebAkte

Name	Icon	Dateiname
WebAkte: Benutzerverwaltung (Synchronisation)		webakte.synchronisation.ewf.png link=
WebAkte: Benutzerverwaltung (Extras)		webakte.extras.ewf.png link=

Fibu / Fibu II

Auswertungen

BWA

Name	Icon	Dateiname
BWA Grafik		fibu2 bwa2.png link=
BWA Kontenzuordnung		fibu2 bwa1.png link=
BWA Standard		BWA Kontenzuordnung II. gif link=
Navigationsleiste		fibu2 bwa8.png link=
Verschieben (in Schrift)		fibu2 bwa9.png link=

E-Ü Rechnung

Name	Icon	Dateiname
------	------	-----------

Spezielle Fenster-Icon: Unterschied zwischen den Versionen

Pfeile zum Blättern	<div><div>←</div><div>→</div></div>	Pfeile zum Blättern. png link=
---------------------	-------------------------------------	-----------------------------------

Finanzkonten

Name	Icon	Dateiname
Buchungsjahr	<div>Buchungsjahr:<div>20162017</div></div>	Finanzkonten Buchungsjahr. png link=
Finanzkonto	<div>Finanzkonto<div>1000 Kasse*keine Journalbuchung1000 Kasse*1001 Konto 11002 Konto 21021 Bank1090 Finanz-Zwischenkonto1300 Sammelgegenkonto</div></div>	Finanzkonto.png link=

Kontenblätter

Name	Icon	Dateiname
Kontenblätter - Anzeige tageweise		fibu2 auswertungen1. png link=
Kontenblätter - Auswertungen		fibu2 auswertungen2. png link=

Jahresabschluss

Name	Icon	Dateiname
Jahresabschluss		Sachfort txt.png link=
Salden Vorjahr vortragen		Salden Vorjahr vortragen. png link=

Sachkonten

Sachkontenliste

Name	Icon	Dateiname
Ansicht Sachkontenliste	<div>Ansicht<div>Soll-Haben</div></div>	Finanzbuchhaltung Sachkontenliste Ansicht. png link=
Haken blau		

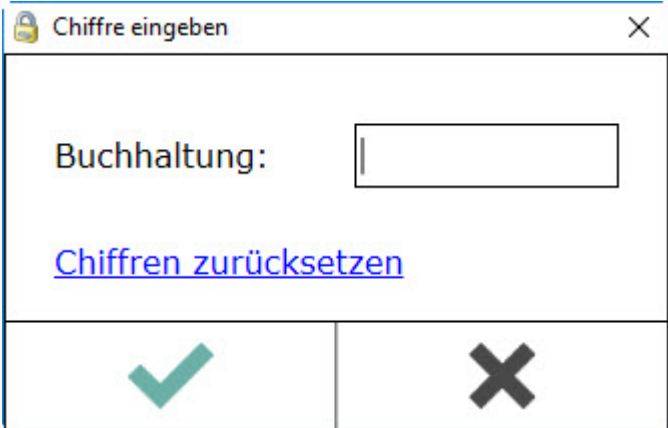
Spezielle Fenster-Icon: Unterschied zwischen den Versionen

(Sachkontenliste)		Sachkonten Saldenliste abstimmen.png link=
-------------------	-----------------------------------------------------------------------------------	--------------------------------------------

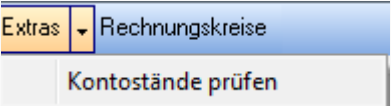
Buchen

Name	Icon	Dateiname
Extras	Extras ▾	Finanzbuchhaltung Buchen Extras dd.png link=
Kontenplan - Jahrgang	Jahrgang: 2017 ▾	Gebühren Rechnungsordner Jahrgang.png link=



Chiffre / Lizenzierung

Name	Icon	Dateiname
Chiffre eingeben		Chiffre eingeben.jpg link=




Einstellungen

Nam e	Icon	Dateiname
Extras		Ein Extras.gif link=

Kontoimport

Name	Icon	Dateiname
Auswahl Kontoimport	Kontoimport ▾	Finanzbuchhaltung Buchen Kontoimport dd.png link=
B Buchen aus Legende		Finanzbuchhaltung Kontoimport buchen Legende B.png link=
Haken aus Legende		Finanzbuchhaltung Kontoimport buchen Legende Haken.png link=

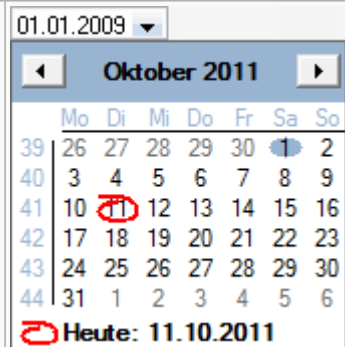
Spezielle Fenster-Icon: Unterschied zwischen den Versionen

Hand aus Legende		Finanzbuchhaltung Kontoimport buchen Legende Hand.png link=
Pfeil aus Legende		Finanzbuchhaltung Kontoimport buchen Legende Pfeil.png link=
U Buchen aus Legende		Finanzbuchhaltung Kontoimport buchen Legende U.png link=

## Monatsabschluss

Name	Icon	Dateiname
Chiffre eingeben		Monat abschliessen Monat.gif link=

## Offen Posten Liste / Rechnungsausgabenbuch

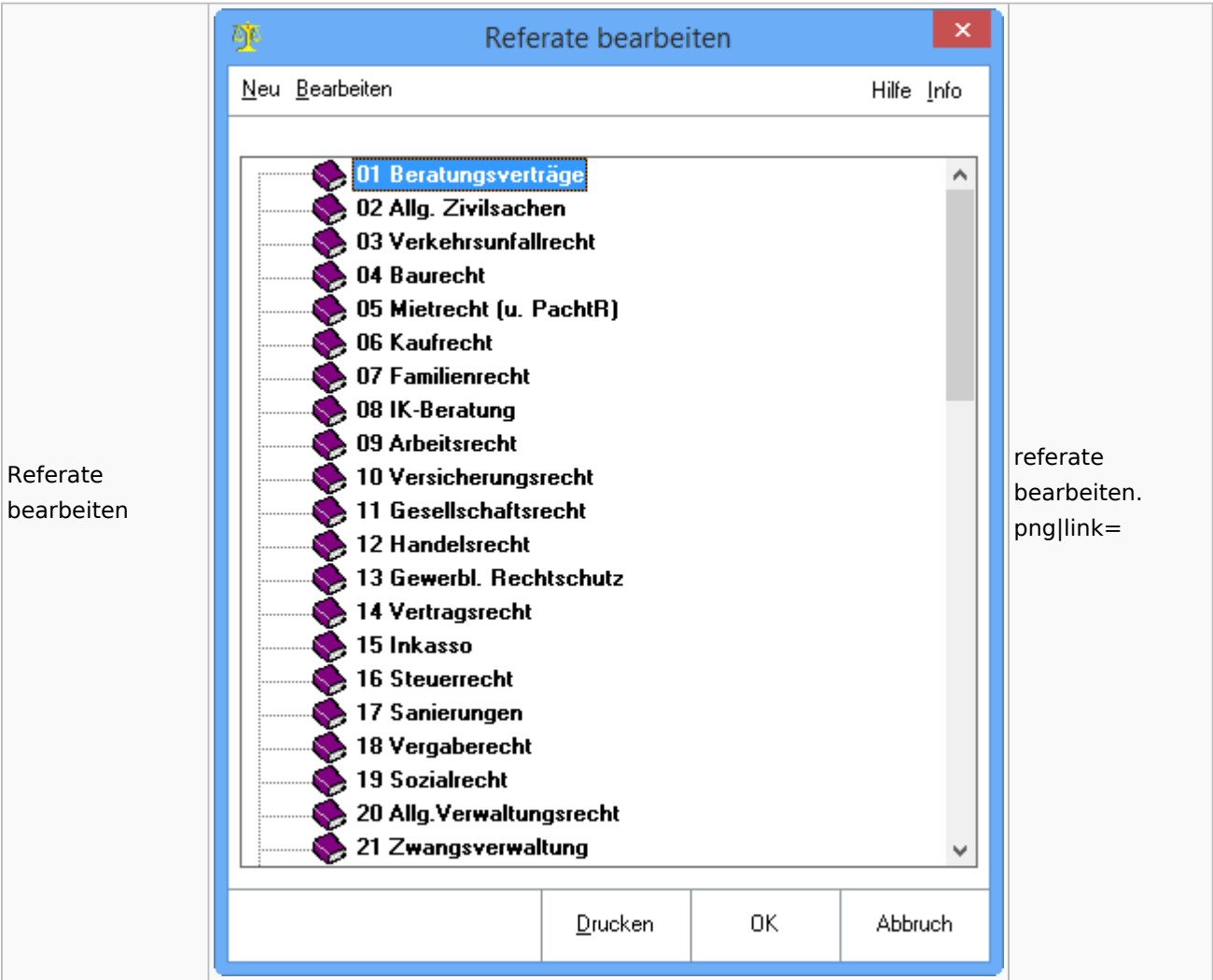
Name	Icon	Dateiname
Kalenderblatt VB6		kalender.png link=

## Verwaltung (Fibu II)

Name	Icon	Dateiname
------	------	-----------



Spezielle Fenster-Icon: Unterschied zwischen den Versionen




Gebühren


Allgemein

Name	Icon	Dateiname
Automatisch Button (Rechnungsnummernvergabe)	<div>Automatisch</div>	gebühren automatisch. png link=
Kontextmenü Tatbestand	<div>Informationen zum Tatbestand</div> <div>Bezeichnung ändern</div> <div>Standard wiederherstellen</div>	G33 TBVolltext. gif link=
Manuell Button (Rechnungsnummernvergabe)	<div>Manuell</div>	gebühren manuell. png link=
Ohne Button (Rechnungsnummernvergabe)	<div>Ohne</div>	gebühren ohne. png link=



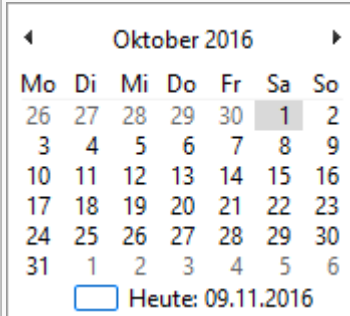

## Spezielle Fenster-Icon: Unterschied zwischen den Versionen

Rechnung hinzufügen		rechnung hinzufuegen. png link=
Rechnungskörper Auswahl GNotKG	<b>Rechnungskörper</b> <div> <input type="radio"/> 1/3 Kaufvertrag + ×  <input type="radio"/> 2/3 Grundschild + ×  <input checked="" type="radio"/> 3/3 Ehevertrag + × </div>	GNotKG Rechnungskörper Auswahl.png link=
Rechnungskörper Prüfung 109	<input checked="" type="radio"/> § 109 (1) <input type="checkbox"/> Hauptgeschäft <input type="radio"/> § 109 (2)	GNotKG Prüfung109. png link=


## Honorarschlüssel

Name	Icon	Dateiname
DropDown-Menü		Dropdownmenü Honorarschlüssel. jpg link=

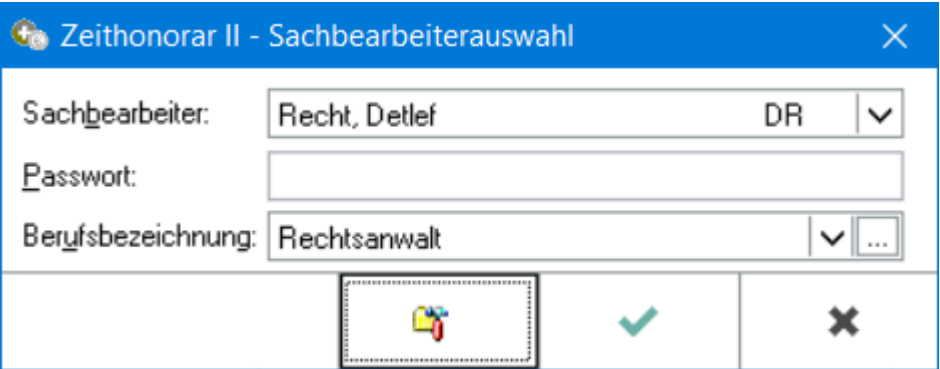
## Rechnungsordner

Name	Icon	Dateiname
Ansicht drehen (Rechnungsordner)		Z Drehen.png link=
erste Seite des Dokuments		efach.seitezurueck.ewf.png link=
Jahrgang	Jahrgang: 2017 ▼	Gebühren Rechnungsordner Jahrgang. png link=
Kalenderblatt		Gebühren Suche Kalenderblatt. png link=
letzte Seite des Dokuments		efach.seitevor.ewf.png link=

Spezielle Fenster-Icon: Unterschied zwischen den Versionen


Rechnungsanzahl	23 Rechnungen (0,65 Sekunden)	Gebühren Rechnungsordner Rechnungsanzahl.png link=
Seite weiter vor	>	efach.seitevorpfeil.ewf.png link=
Seite weiter zurück	<	efach.seitezurückpfeil.ewf.png link=
Zoom		E Akten Fenster Zoom.png link=

Zeithonorar I / II

Name	Icon	D a t e i n a m e
Sachbearbeiter-Auswahl (Zeithonorar II)		s b a u s w a h l r m 7. p n g l i n k =

Info-Desk



Entscheidungsfinder

Name	Icon	Dateiname
Drucker		Drucker neu. png link=

Spezielle Fenster-Icon: Unterschied zwischen den Versionen

Lupe		Lupe neu.png link=
------	-----------------------------------------------------------------------------------	--------------------





## Insolvenz

Name	Icon	Dateiname
bereits erstellte Überweisungsträger		insolvenz stift2.png link=
Haken (Insolvenz)		insolvenz haken.png link=
Datenexport - Auswahl Schnittstelle (Insolvenz)	<div> Eureka-Winsolvenz  SBP IT-InsO  Verwalter IT-InsO  Verwalter Eureka </div>	Inso Datenexport Auswahl Schnittstellen.gif link=
Kontextmenü - Textauswahl (öffnen / löschen) Treuhänder (Insolvenz)	<div> Textauswahl  Öffnen  Löschen </div>	Korrespondenz Sonstige Texte Textauswahl.gif link=
Kontextmenü - Textauswahl (löschen) Schuldnerbereinigungsplan (Insolvenz)	<div> Textauswahl  Löschen </div>	Korrespondenz SBP Textbausteine.gif link=
Kontextmenü - Einfügen aus Schuldnerbereinigungsplan (Insolvenz)	<div> Einfügen aus  Kopieren  Ausschneiden  Einfügen  Löschen </div>	Korrespondenz SBP bearbeiten.gif link=
Kontextmenü - Einfügen aus / Speichern unter sonstige Texte (Insolvenz)	<div> Einfügen aus  Speichern Unter  Kopieren  Ausschneiden  Einfügen  Löschen </div>	Korrespondenz Sonstige Texte Bearbeiten.gif link=


Spezielle Fenster-Icon: Unterschied zwischen den Versionen

Kanzlei

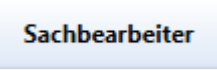
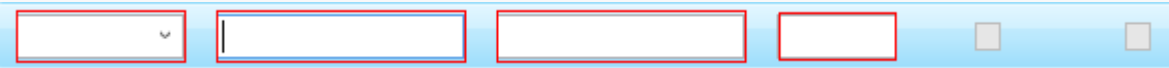
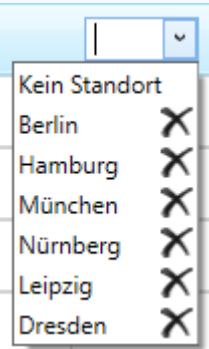
Benutzer- und Sachbearbeiterverwaltung

Na me	Icon								D a t e i n a m e																
Ben utze r- Grafi k									st a n d a r d g r a f i k b v. p n g l i n k =																
Ben utze r- Num mer	<table><tr><td>BenutzerName</td><td>Ben-Nr.</td><td>Foto</td><td>Notiz</td><td>Standort</td><td>Titel</td><td>Vorname</td><td>Nachname</td></tr><tr><td>T. Schneider</td><td>26</td><td></td><td></td><td></td><td></td><td>Tim</td><td>Schneider</td></tr></table>								BenutzerName	Ben-Nr.	Foto	Notiz	Standort	Titel	Vorname	Nachname	T. Schneider	26					Tim	Schneider	b e n u t z e r n r. p n
BenutzerName	Ben-Nr.	Foto	Notiz	Standort	Titel	Vorname	Nachname																		
T. Schneider	26					Tim	Schneider																		

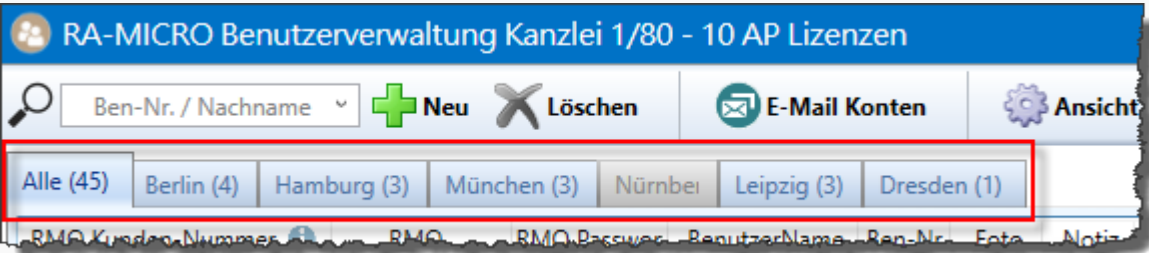
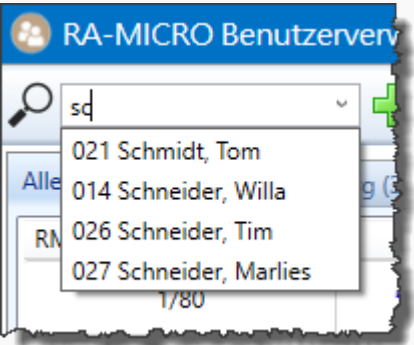
Spezielle Fenster-Icon: Unterschied zwischen den Versionen

		g l i n k =
Sach bear beit er- Link	<div><div>SB</div><div><a href="#">RU, WW, ML</a></div></div>	s b l i n k b v. p n g l i n k =
Rech teüb ertra gun g		s y m b o l re c ht e k o pi er e n b v. p n g l i n k =
		s b

Spezielle Fenster-Icon: Unterschied zwischen den Versionen


Sachbearbeiter-Button		b u t t o n. p n g l i n k =
Sachbearbeiter-neu		s b n e u. p n g l i n k =
Standort-Auswahl		st a n d o r t a u s w a h l b v. p n g l i n k =
		st a

Spezielle Fenster-Icon: Unterschied zwischen den Versionen


Standort-Menü		und dort menü neue bbv. png link =
Suchen-Auswahl		suche auswahl png link =
Suchen		suchen leeren.



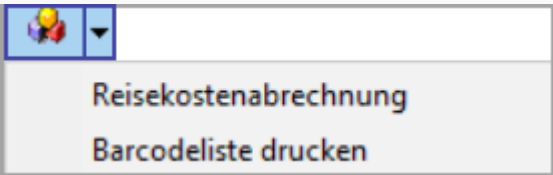
Spezielle Fenster-Icon: Unterschied zwischen den Versionen

leeren	Suchen <input type="text" value="müller"/>		png link=
--------	--------------------------------------------	-----------------------------------------------------------------------------------	-----------


Videos

Name	Icon	Dateiname
Videos		Videos.png link=

Kostenblatt

Name	Icon	Dateiname
Kostenblatt Extras		Kostenblatt Extras.png link=

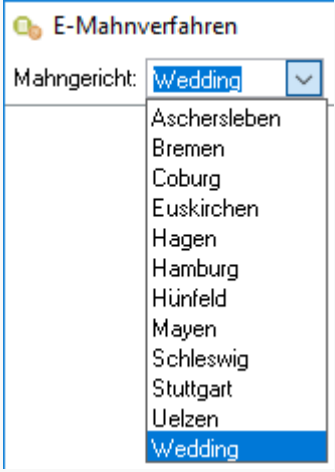
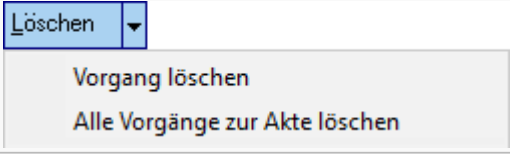
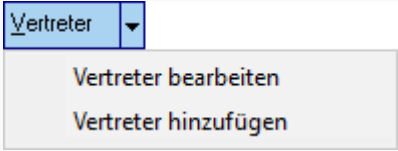
Lösch-Assistent

Name	Icon	Dateiname
Lösch-Protokoll		IconProtokoll.png link=

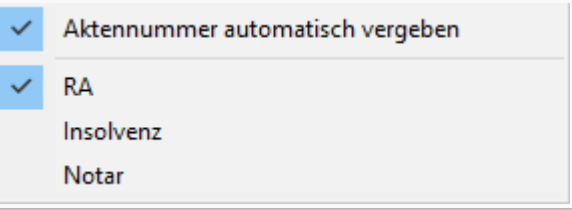
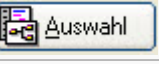
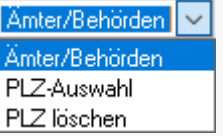
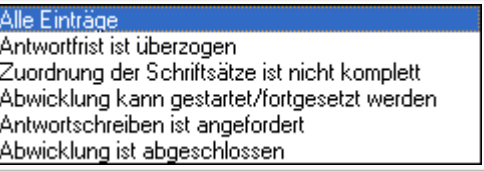
Mahnverfahren

Name	Icon	Dateiname
------	------	-----------

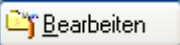



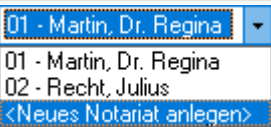
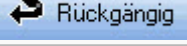

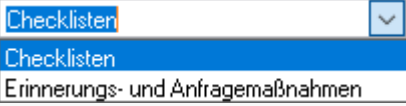




## Spezielle Fenster-Icon: Unterschied zwischen den Versionen

Alles Auswählen	Alles auswählen	Alles auswählen.png link=
Auswahl Mahngericht		Auswahl Mahngericht.png link=
Auswahl aufheben (Mahnverfahren)	Auswahl aufheben	Auswahl aufheben.png link=
Menü Löschen		Anzeigen Löschen Toolbar.png link=
Menü Vertreter		Bearbeiten Vertreter.png link=

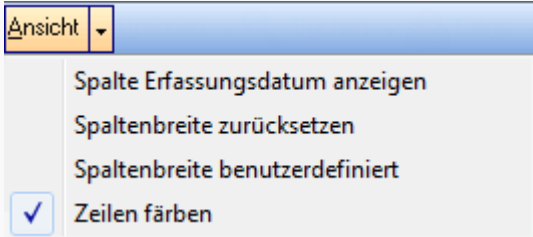
## Notariat

Name	Icon	Dateiname
Akte anlegen		Optionen .png link=
Auswahl (Insolvenz)		Auswahl.jpg link=
Auswahl Ämter Behörden (autom. Vollzug)		Ämter Behörden Listbox.gif link=
Auswertung		Auswertung V95UebersichtAuswahl.gif link=
Bearbeiten (elektr.		

## Spezielle Fenster-Icon: Unterschied zwischen den Versionen

Rechtsverkehr)		But Bearbeiten.gif link=
Blocktext (Notariat)		Blocktext.png link=
Datenimport		Notariat Datenimport.png link=
Fragezeichen (schwarz)		Notariat Einstellungen Fragezeichen.gif link=
Notarauswahl		Notarauswahl.gif link=
Pfeil		Pfeil.jpg link=
Rückgängig (autom. Vollzug)		Rückgängig.jpg link=
Signieren (elektr. Rechtsverkehr)		But Signieren.gif link=
sonstige Listen importieren (Checklisten)		AV Sonstiges Listen importieren Auswahl.gif link=
Speichern als		Speichernals.jpg link=
Speicherort wählen (elektr. Rechtsverkehr)		But Speicherort waehlen.gif link=
Urkunde		Urkundenbild.jpg link=
Veräußerungsanzeige		ICONVAZBetUR.gif link=
Vollzugsdaten erfassen (autom. Vollzug)		AV Vollzudaten erfassen Geschäft.gif link=

## Offene Posten

Name	Icon	Dateiname
Ansicht		OP3 Ansicht.png link=

Spezielle Fenster-Icon: Unterschied zwischen den Versionen

Ansicht (neu)	<div><div>Ansicht ▾ Optionen ▾</div><div>Spaltenbreite zurücksetzen Spaltenbreite benutzerdefiniert Zeilen färben</div></div>	OP Fenster Ansicht. png link=
Mahnstufe ändern (Fibu II)	<div><div>Mahnstufen ändern</div><div>Hilfe Info</div><div>Rechnungsnr. von: 2009000001 Rechnungsnr. bis: 2014000010 Mahnstufe alt: <input type="text"/> Mahnstufe neu: <input type="text"/> Datum der Maßnahme 01.04.2014 ▾ <div>Start Abbruch</div></div></div>	012-auswahl.gif link=
Suchen	<div><div>Suchen ▾</div><div>Auswahl Zurück</div></div>	OP3 Suchen.png link=
Extras	<div><div>Extras ▾</div><div>Rechnungen bearbeiten</div></div>	OP3 Extras.png link=

Online Recherchen

RA-MICRO Online Store

Name	Icon	Dateiname
Benutzer		Online Konto 3. png link=

Schufa Bonitätsanfrage

Name	Icon	Dateiname
------	------	-----------

Spezielle Fenster-Icon: Unterschied zwischen den Versionen

Schaltfläche im PD		Schaltfläche Bonitätsanfrage. png link=
--------------------	--	--------------------------------------------

SMS

Name	Icon	Dateiname
Kontakte		OnlineRecherchen SMS Kontakte.png link=
Protokoll		OnlineRecherchen SMS Protokoll.png link=
Vorlagen		OnlineRecherchen SMS Vorlagen.png link=
Warteliste		OnlineRecherchen SMS Warteliste. png link=





Supercheck

Name	Icon	Dateiname
Ausrufungszeichen (rot neben DropDown)		ausrufezeichen. png link=

Spezielle Fenster-Icon: Unterschied zwischen den Versionen

RA-MICRO Outlookschnittstellen

RA-MICRO Krypt

Name	Icon	Dateiname
Deutsch RA-MICRO Krypt		RA-MICRO Krypt Deutsch.png link=
Englisch RA-MICRO Krypt		RA-MICRO Krypt Englisch.png link=
RA-MICRO Online-Store		RA-MICRO Krypt Einkaufswagen.png link=
Telefon RA-MICRO Krypt		RA-MICRO Krypt Manekin Telefon.png link=

Schriftverkehr / Office (Word, Outlook, KTV)




Briefköpfe / Aktenvorblätter / TVM

Name	Icon	Dateiname
Absatzmarke	¶	&#182;
Absatzeinzüge (erste Zeile) Linial	▀	Schriftverkehr_ktv_abs1.png link=
Absatzeinzüge (linker) Linial	▀	Schriftverkehr_ktv_abs2.png link=
Absatzeinzüge (rechter) Linial	◀	Schriftverkehr_ktv_absr.png link=
Anredefeld	<div>ANREDE VORNAME NACHNAME ADRESSZUSATZ STRASSE PLZZZ ORT LÄNDERNAME (DIN)</div>	schriftverkehr_Anredefeld.png link=

## Spezielle Fenster-Icon: Unterschied zwischen den Versionen










Anredefeld 2		schriftverkeh r Anredefeld2. png link=
Auswahl Briefkopf		Schriftverkeh r word Auswahl Briefkopf. png link=
Beschreibung übernehmen		schriftverkeh r beschreibung übernehmen. png link=
Briefkopf Menü		Schriftverkeh r word menue briefkopf. png link=
ClipboardOut		Z clipout. png link=
Datenfelder (Pfeil links)		schriftverkeh r pfeil links. png link=
Datenfelder (Pfeil rechts)		Schriftverkeh r word dateiauswahl .png link=
Druck-Button (TVM)		schriftverkeh r druckbutton. png link=
		Akten wdm

## Spezielle Fenster-Icon: Unterschied zwischen den Versionen

Escape Ansicht	<div> ✓ Lineal  ✓ HilfsLinien  Zoom  Seite neu ausgeben </div>	escansicht.png link=
Escape Fixieren	<div> Linien  Rechtecke  Grafiken  Textfelder  Datenfelder </div>	Akten wdm escfixieren.png link=
Escape Menü	<div> Alles markieren  Maße neu berechnen  Kopieren in Zwischenablage Strg+Einfg  Einfügen der Zwischenablage Umschalt+Einfg </div>	Akten wdm ESCbearbeiten.png link=
Ellipse		schriftverkehr ellipse.png link=
Erfassungsbutton (TVM)		Akten wdm buttonErfassungsmasken.png link=
Extras-Menü	<div> Alle drucken  DSC-Datei löschen  Dokumentvariablen löschen </div>	Schriftverkehr word briefko extras.png link=
festes Leerzeichen	<div> °  °  ° </div>	<font color="#0000FF">°</font>  oder: <font color="#0000FF">°</font>  oder: <font color="#0000FF">°</font>
Formular		Akten wdm formularbutton.png link=



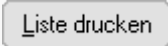



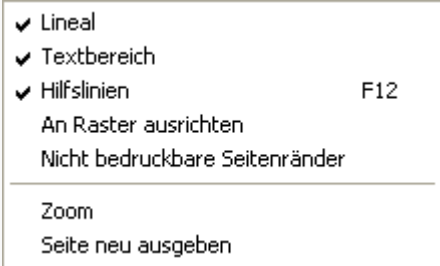
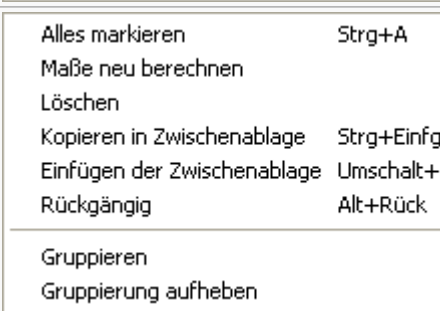
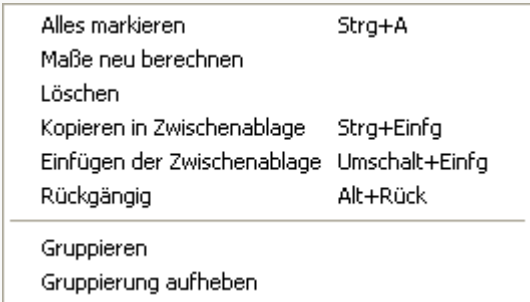

## Spezielle Fenster-Icon: Unterschied zwischen den Versionen

Formulare und Masken blau (TVM)		Akten wdm symbolblau. png link=
Formulare und Masken rot (TVM)		Akten wdm symbolrot. png link=
Hand		Akten_wdm_Bdchilfw. png link=
Hand mit Curser		schriftverkeh r hand mit curser. png link=
Hand mit Kreuz		schriftverkeh r hand mit kreuz. png link=
Hand mit Stift		Akten wdm Maus. png link=
Hand mit Hilfslinie		Cursor Hilfslinie 2. png link=
Hilfslinie		Cursor Hilfslinie 1. png link=
Hoch- / Querformat		Akten_wdm_hochQuerfor mat. png link=
Kontextmenü	<div> <ul style="list-style-type: none"> <li>✓ Druckbar</li> <li>Sonstiges</li> <li>Feld zentrieren</li> <li>Maße</li> <li>Maße neu berechnen</li> <li>Begrenzungen ▶</li> </ul> <hr/> <ul style="list-style-type: none"> <li>Farbe</li> <li>Grau unterlegt</li> <li>Rahmen</li> <li>Feld drehen</li> </ul> </div>	schriftverkeh r kontextmenü .png link=


## Spezielle Fenster-Icon: Unterschied zwischen den Versionen

Kontextmenü2	<div> <div> <input checked="" type="checkbox"/> Druckbar  Feld zentrieren  Maße  Maße neu berechnen </div> <div> Farbe  Grau unterlegt  Rahmen  Feld drehen  Schattiert </div> <div> Zeichen-/Zeilenabstände </div> <div> Bearbeiten </div> <div> Kopieren  Löschen </div> </div>	schriftverkehr r kontextmenü 2.png link=
Kontextmenü Datenfelderbegrenzung	<div> <input checked="" type="checkbox"/> Keine  Breite  Höhe  Breite und Höhe </div>	schriftverkehr r Kontextmenu Datenfelder Begrenzungen.png link=
Leerzeichen fest	<div> <div>◦</div> <div>◦</div> <div>◦</div> </div>	<font color="" #0000FF" >&#730;< /font>  oder: <font color="" #0000FF" >&#176;< /font> oder: <font color="" #0000FF" >◦</font>
Linial Absatzeinzüge (erste Zeile)	<div> <div>◼</div> </div>	Schriftverkehr r_ktv_abs1. png link=
Linial Absatzeinzüge (linker)	<div> <div>◼</div> </div>	Schriftverkehr r_ktv_abs2. png link=
Linial Absatzeinzüge (rechter)	<div> <div>◼</div> </div>	Schriftverkehr r_ktv_absr. png link=







## Spezielle Fenster-Icon: Unterschied zwischen den Versionen

Liste drucken		Schriftverkeh r ktv Button Liste drucken. png link=
Masken		Akten wdm maskenbutto n.png link=
Menü A	 	menü a. png link=
Menü Ansicht	 	schriftverkeh r symbolleiste n Menu Ansicht. png link=
Menü (bearbeiten)	 	schriftverkeh r symbolleiste n menu bearbeiten. png link=
Menü (Briefkopf)		Schriftverkeh r word menue briefkopf. png link=

## Spezielle Fenster-Icon: Unterschied zwischen den Versionen

Menü (Datei)	<div>                     Neu                      Öffnen                      Speichern                      Speichern unter  <hr/>                     Exportieren                      Importieren                      TEXTTK20.RTF erstellen  <hr/>                     Briefkopf löschen  <hr/>                     Drucken  <hr/>                     K:\RA\STANDARD\BRIEFK20.WBK                      K:\RA\STANDARD\BRIEFK51.WBK                      K:\RA\STANDARD\BRIEFK47.WBK                      K:\RA\STANDARD\BRIEFK13.WBK  <hr/>                     Programm beenden                 </div>	schriftverkehr r Symbolleiste n Menu Datei. png link=
Menü Extras (TVM)	<div>  <div>                         Masken importieren                          Masken exportieren  <hr/>                         Druckereinstellungen  <hr/>                         Datenbankstatus anzeigen                          Modulversionen anzeigen                     </div> </div>	Akten wdm MenüExtras. png link=
Menü Fixieren	<div>                     Zeichen Modus                      Platzhalter Modus  <hr/>                     Rechtecke/Ellipsen                      Linien                      Grafiken                      Datenfelder                      Textfelder                 </div>	schriftverkehr r symbolleiste n Menu Fixieren. png link=
Menü Format	<div>                     Voreinstellung Schrift                      Voreinstellung Strichstärke                 </div>	schriftverkehr r symbolleiste n Menu Format. png link=
Menü Hilfe	<div>                     Hilfe                      Versionsinfo Strg+F12                 </div>	schriftverkehr r symbolleiste n Menu Hilfe. png link=
Menü Hilfsmittel		schriftverkehr r symbolleiste n Menu

## Spezielle Fenster-Icon: Unterschied zwischen den Versionen

	<div>                     Begrenzungen aufheben                      Alle Felder druckbar                      Felder in sichtbaren Bereich holen                 </div>	Hilfsmittel. png link=
Menü Sonstiges	<div>                     Schriftliste                      Benutzerabhängige Datenfelder                      Platzhalter für Aktensachbearbeiter ändern                      Drucker-Services <span>Strg+D</span>                      ✓ Undo-Funktion nutzen                      Druckbereiche für Formulare einstellen                      Hilfsmittel <span>&gt;</span>                      Sicherung einlesen                 </div>	schriftverkeh r symbolleiste n menu sonstiges. png link=
neue Datei	<div> <input type="checkbox"/> neue Datei                 </div>	schriftverkeh r neue Datei. png link=
neue Variable	<div>                     Neue Variable                 </div>	Schriftverkeh r ktv Button neue Variable. png link=
Neuer Ordner	<div>  Neuer Ordner                 </div>	Akten wdm neuerOrdner. png link=
Nur druckbar Felder	<div> <input checked="" type="checkbox"/> Nur druckbare Felder                 </div>	schriftverkeh r nur druckbare felder. png link=
Pfeil (schräg links oben)	<div>  </div>	schriftverkeh r großerpfeil. png link=
Pfeil	<div>  </div>	
Rechteck	<div>  </div>	schriftverkeh r rechteck. png link=
Rechtecke und Ellipsen	<div>  </div>	Akten wdm Rechtecke. png link=
Reihenfolge	<div>  </div>	Akten_wdm_ ButtonReihe nfolge. png link=

## Spezielle Fenster-Icon: Unterschied zwischen den Versionen

Seitenbereich		Akten_wdm_seitenbereich.png link=
Seite einfügen		Akten_wdm_SeiteEinfügen.png link=
Suchart	<div>Suchart</div> <div> <input checked="" type="radio"/> Beliebig         <input type="radio"/> Exakter Wortlaut       </div>	Akten_wdm_suchart.png link=
Suchbegriff	<div>Suchbegriff</div> <div>Ang</div>	Akten_wdm_suchbegriff.png link=
Tabelle		schriftverkehr_tabelle.png link=
Textfeld		Akten_wdm_Textfeld.png link=
Trennlinien		schriftverkehr_trennlinien.png link=
Trennlinien (blau)		Button_Hilfslinien.png link=
Zoom		Akten_wdm_ansicht.png link=

## Standardtexte

Name	Icon	Dateiname
Drucker (neu)		Kanzlei_standardtexte_Button_Drucken.png link=
Hilfe	<div> <div> <div>Verschieben ✕</div> <div>Aktuelle Position</div> <div>Anhängen</div> </div> </div>	Kanzlei_standardtexte_Button_Neu2.png link=






Spezielle Fenster-Icon: Unterschied zwischen den Versionen

Kontextmenü	<div>Eintrag bearbeiten Dateiname bearbeiten Textbaustein bearbeiten Löschen Neuer Eintrag</div>	Kanzlei standardtexte Kontextmenü2.png  link=
Kontextmenü (ich / wir- Texte)	<div>✓ Wir-Texte Ich-Texte</div>	Kanzlei standardtexte Kontextmenü Wirkh. png  link=
Laufwerk / Verzeichnis einstellen	<div>Dateityp *.rtf (RTF - Texte) Sortier [ 535 Dateien aus d:\ra\standard\ ]</div>	Kanzlei standardtexte Ausschnitt-Laufwerk. png  link=
Neu	<div>Neu ▾</div>	Kanzlei standardtexte Button Neu.png  link=
Öffnen	<div>Öffnen ▾</div>	Kanzlei standardtexte Button Oeffnen. png  link=
Öffnen (sort.)	<div>Dateinamen ▾ Dateinamen Zeit (neuste zuerst) Zeit (älteste zuerst) Größe (kleinste zuerst) Größe (größte zuerst)</div>	Kanzlei standardtexte öffnen-sort.png  link=
Rückgängig	<div>←</div>	Kanzlei standardtexte Button Rückgängig. png  link=
Text bearbeiten	<div>Text bearbeiten</div>	Kanzlei standardtexte Button Text bearbeiten. png  link=
Verschieben 2 (in Schrift)	<div>Verschieben</div>	Kanzlei standardtexte Button Verschieben. png  link=

Textbausteine

Name	Icon	Dateiname
Ansichtsmenü	<div>Ansicht ▾ ✓ mit Vorschaufenster mit Dateinamen</div>	Schriftverkehr textbausteine ansichtmenue.png  link=
		Schriftverkehr











## Spezielle Fenster-Icon: Unterschied zwischen den Versionen

Baustein-Update	Baustein-Update	textbausteine bausteinupdate.png  link=
Bearbeitenmenü	 Bearbeiten ▾ Umbenennen Löschen Ausschneiden Kopieren Einfügen Neuer Baumeintrag Textbaustein bearbeiten Textbaustein neu erstellen Maske importieren	Schriftverkehr textbausteine bearbeitenmenue. png  link=
Dateiinfo	 Datei-Info <span>✕</span>  Dateiname: D:\RA\w\verk1.RTF Größe: 1,79 KB (1.831 Bytes) Erstelldatum: 20.05.2020 14:57:28 Letzter Zugriff: 06.03.2023 14:34:39 Schreibgeschützt: Nein 	Schriftverkehr textbausteine datei-info. png  link=
Druckmenü	 Drucken ▾ gesamte Struktur drucken Struktur ab Markierung drucken	Schriftverkehr Textbausteine druckenmenue.png  link=
Kontextmenü	Entfernen Öffnen Datei-Info	Schriftverkehr textbausteine Kontext textw.png  link=
Textbaustein	Textbaustein	Z button textbaustein. png  link=
Textbausteine bearbeiten	Textbausteine bearbeiten	Akten wdm ButtonTextbausteinebearbe iten.png  link=









Spezielle Fenster-Icon: Unterschied zwischen den Versionen


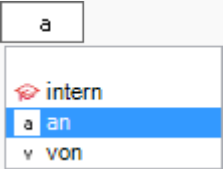
## Toolbar Schnittstellen

Name	Icon	Dateiname
E-Mail-Menü	 <div>  <b>als Text</b>  <b>als HTML</b>  <b>Anlage Textformat (RTF)</b>  <b>Anlage Textformat (DOC)</b>  <b>Anlage Textformat (DOCX)</b>  <b>Anlage Textformat (PDF)</b> </div>	Schriftverkehr word emailmenue. png link=
Kurzbrief		Schriftverkehr word sf kbrief. png link=
Menü		Schriftverkehr Word Menü. png link=
RTF		schriftverkehr rtf button. png link=

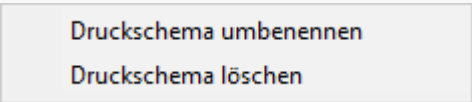
## Spezielle Fenster-Icon: Unterschied zwischen den Versionen

Senden an E-Brief-Empfänger	 <div> <div>Senden als E-Brief</div> <div>Senden an E-Brief Empfänger &gt;</div> <div>Senden an E-Brief Mandant &gt;</div> <div>  Senden an Postkorb </div> </div> <div> <div>als Anhang (DOC)</div> <div>als Anhang (DOCX)</div> <div>als Anhang (RTF)</div> <div>als Anhang (PDF)</div> </div>	Schriftverkehr word SendenanEbri efEmpfaenger. png link=
Senden an E-Brief-Mandant	 <div> <div>Senden als E-Brief</div> <div>Senden an E-Brief Empfänger &gt;</div> <div>Senden an E-Brief Mandant &gt;</div> <div>  Senden an Postkorb </div> </div> <div> <div>als Anhang (DOC)</div> <div>als Anhang (DOCX)</div> <div>als Anhang (RTF)</div> <div>als Anhang (PDF)</div> </div>	Schriftverkehr word sendenanebrie fmandant. png link=
Senden an Postkorb		Schriftverkehr word spliteworkflow .png link=
Speichern		schriftverkehr speicherbutto n.png link=

Spezielle Fenster-Icon: Unterschied zwischen den Versionen

Stern A		menue sterna. png link=
Versandweg		Schriftverkehr word weg. png link=

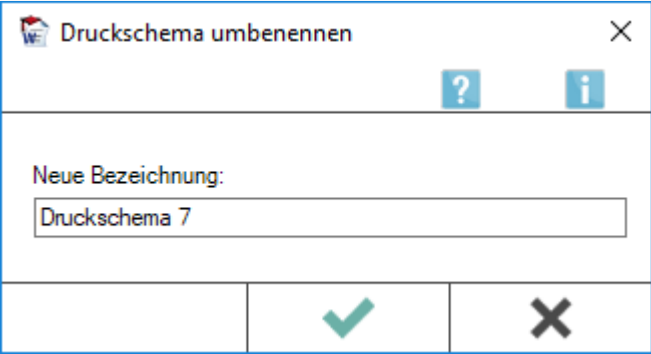
Word

Name	Icon	D a t e i n a m e
Druckschema		E x t r a s. p n g   l i n k =
Druckschema 2		S c h r i f t v e r k e h r w o r d e




Spezielle Fenster-Icon: Unterschied zwischen den Versionen

	<div>Extras ▾ Druckschema löschen Druckschema umbenennen</div>	xt ra s 2. p n g  li n k =
Druckschema umbenennen	<div>Druckschema umbenennen</div> <div>Neue Bezeichnung: Druckschema 7</div> <div><div></div><div>✓</div><div>✕</div></div>	S c h r i f t v e r k e h r w o r d d s u m b e n e n n e n. p n g  li n k =
		S c

Spezielle Fenster-Icon: Unterschied zwischen den Versionen

<p>Druckschema umbenennen (weißes Fenster)</p>		<p>h r i f t v e r k e h r w o r d d s u m b e n e n n e n 2. p n g l i n k =</p>
		<p>S c h r i f t v e r k e h r w o r d</p>

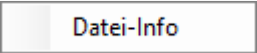
Spezielle Fenster-Icon: Unterschied zwischen den Versionen

Einstellungen 2	<div>Einstellungen ▾ Word-Schnittstelle Zeichnungen und Textfelder beim Original ausblenden Zeichnungen und Textfelder bei Abschriften ausblenden</div>	ei n st el lu n g e n 2. p n g l i n k =
E-Versand	<div><div> ▼</div><div> E-Versand (Original)  E-Versand (PDF)</div></div>	S c h r i f t v e r k e h r w o r d e - v e r s a n d m e n u e. p n

Spezielle Fenster-Icon: Unterschied zwischen den Versionen

		g l i n k =
Kontextmenü - Druckdatei-Fenster	<div>Ansicht ▾<div>VorschauDatei-Info</div></div>	S c h r i f t v e r k e h r w o r d a n s i c h t 2. p n g l i n k =  S c h r i f t v e r k e h r w o r d

Spezielle Fenster-Icon: Unterschied zwischen den Versionen

Kontextmenü - Druckdatei-Info	<div>Datei-Info</div>	d d v e r w k o n t e x t . p n g l i n k =
Massensendung	<div></div>	S c h r i f t v e r k e h r w o r d s f m a s s e n d r u c k .p n



Spezielle Fenster-Icon: Unterschied zwischen den Versionen

		g  li n k =
Massensendung (fortfahren)		S c h r i f t v e r k e h r w o r d m a s s e n s e n d u n g f o r t f a h r e n . p n g  li n k =
		S c


Spezielle Fenster-Icon: Unterschied zwischen den Versionen

Raute (eine / Text löschen)	<div data-bbox="475 490 1453 878"><div>RA-MICRO Word-Schnittstelle</div><div><div>?</div><div>Soll der Text oberhalb der Raute (#) gelöscht werden?</div></div><div><div></div><div>✓</div><div>✗</div></div></div>	h r i f t v e r k e h r w o r d t e x t l o e s c h 1. p n g l i n k =
Raute (zwei / Text löschen)		S c h r i f t v e r k e h r w o r d t e x t l o e s

Spezielle Fenster-Icon: Unterschied zwischen den Versionen

	<div><div>RA-MICRO Word-Schnittstelle</div><div><div><div>?</div><div>Soll der Text unterhalb der Rauten (##) gelöscht werden?</div></div><div><div></div><div><div>✓</div><div>✕</div></div></div></div></div>	c h 2. p n g  li n k =
Splitmenü-Platzhalter	<div><div>&lt;&gt;</div><div>▼</div></div>	S c h r i f t v e r k e h r w o r d s p l i t m e n u e p l a t z h a l t e r. p n g  li n k =

Spezielle Fenster-Icon: Unterschied zwischen den Versionen

Text löschen	<div><div>RA-MICRO Word-Schnittstelle</div><div><div><div>?</div><div>Soll der Text gelöscht und das Dokument geschlossen werden?</div></div><div><div><input type="checkbox"/> Dieses Fenster nicht mehr anzeigen</div><div>✓</div><div>✕</div></div></div></div>	S c h r i f t v e r k e h r w o r d t e x t l ö s c h 3. p n g l i n k =
Word	<div><div></div></div>	S c h r i f t v e r k e h r w o r d k b w

Spezielle Fenster-Icon: Unterschied zwischen den Versionen

		ord. p n g l i n k =
--	--	----------------------------------------------

KTV

N  
a  
m  
e

Icon

A  
n  
l  
a  
g  
e  
e  
i  
n  
f  
ü  
g  
e  
n

Anlage einfügen

?

i

☐ Anlage in Text übernehmen

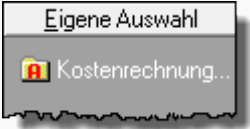
✓

✕


Spezielle Fenster-Icon: Unterschied zwischen den Versionen

Anlage gekennzeichnet !!	
Anlage /	

Spezielle Fenster-Icon: Unterschied zwischen den Versionen


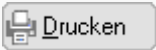
g e s t r i c h	
A u s w a h l s c h e m a: e i g e n e A	

Spezielle Fenster-Icon: Unterschied zwischen den Versionen


u s w a hl	
A u s w a h l s c h e m a e r s t e l l e n	



Spezielle Fenster-Icon: Unterschied zwischen den Versionen


A u s w a h l V o r s c h a u	
D r u c k e n- B u t t o n ( K T V )	

Spezielle Fenster-Icon: Unterschied zwischen den Versionen

D r u c k er	

Spezielle Fenster-Icon: Unterschied zwischen den Versionen

D  
u  
r  
c  
h  
g  
e  
s  
t  
r  
i  
c  
h  
e  
n



F  
a  
r  
b  
e

Farbe

×

Grundfarben:



Benutzerdefinierte Farben:


Farben definieren >>

OK

Abbrechen

Spezielle Fenster-Icon: Unterschied zwischen den Versionen

F et t	

Spezielle Fenster-Icon: Unterschied zwischen den Versionen

H o c h g e s t e l t	
K u r s iv	

Spezielle Fenster-Icon: Unterschied zwischen den Versionen

Lineal	
L	

Spezielle Fenster-Icon: Unterschied zwischen den Versionen

ö  
s  
c  
h  
b  
e  
st  
ät  
ig  
u  
n  
g

Text löschen

Wollen Sie die Datei d:\ra\text\test.rtf wirklich löschen?

Ja

Nein

M  
e  
n  
ü  
A  
n  
w  
e  
n  
d  
e  
r  
u  
n  
d  
s

Auftraggeberrundschreiben

alle Akten

laufende Akten

abgelegte Akten

Spezielle Fenster-Icon: Unterschied zwischen den Versionen

c h re ib e n	
M e n ü B r i e f e	<div><div>BriefeExtrasTabelleFenster?</div><div><div>Kurzbrief</div><div>Serienbrief</div><div>Dokumentenverwaltung</div><div>Briefdateien verwalten</div><div>Auftraggeberrundschreiben&gt;</div></div></div>
M e n ü Ei	



Spezielle Fenster-Icon: Unterschied zwischen den Versionen

nf ü g e n (T e x t b a u s t e i n- P l a t z h a l t e r)	<div data-bbox="233 423 1433 701"><div data-bbox="233 423 917 481">RA-MICRO Textbaustein-Platzhalter &gt;</div><div data-bbox="917 423 1433 701"><div data-bbox="986 436 1412 470">Allgemeine Platzhalter &gt;</div><div data-bbox="986 481 1323 515">Artikel / Pronomen / Endungen</div><div data-bbox="986 526 1200 560">Insolvenzplatzhalter</div><div data-bbox="986 571 1412 604">Rechnende Textbausteine &gt;</div><div data-bbox="986 616 1412 649">Stammdaten &gt;</div><div data-bbox="986 660 1185 694">TVM-Textvariablen</div></div></div>
M e n ü E x t r a s	


Spezielle Fenster-Icon: Unterschied zwischen den Versionen

	<div><div>ExtrasTabelleFenster?</div><div><div>Trennhilfe automatisch</div><div>Trennhilfe manuell</div><div>Trennstellen entfernen</div><div>Rechtschreibprüfung</div><div>Wörterbuch bearbeiten</div><div>Wörter zählen</div><div>Klammern berechnenF10</div><div>Autokorrektur</div><div>Beträge in EURO umwandeln</div><div>Beträge in DM umwandeln</div><div>Einstellungen Kanzlei-Textverarbeitung</div><div>Briefköpfe und Formulare bearbeiten</div><div>Berichtsheft für Auszubildende</div><div>Textsicherungsprotokoll</div><div>Versions-Test</div></div></div>
Menü Format	<div><div>FormatTextbausteineBriefeExtrasTabelleFenster</div><div><div>FettUmschalt+F7</div><div>KursivUmschalt+Strg+K</div><div>UnterstrichenF7</div><div>Doppelt unterstrichenUmschalt+Strg+D</div><div>Durchgestrichen</div><div>Gesperrt</div><div>Standardschrift</div><div>Zeichen formatieren...</div><div>Ränder setzenStrg+R</div><div>Ränder zurücksetzen*+Enter</div><div>ZentrierenUmschalt+F8</div><div>Absatz formatieren...</div><div>Rahmen...</div><div>Tabulator...</div></div></div>

Spezielle Fenster-Icon: Unterschied zwischen den Versionen

M e n ü T e x t b a u s t e i n e	<div><div>TextbausteineBriefeExtrasTabelleFen</div><div><div>Standardtexte</div><div>Textbausteinverwaltung</div><div>Grußformeln (maskes0)Strg+Z</div><div>Phrasen</div><div>Floskeln</div><div>Korrespondenz Alt+0*</div><div>[Übersicht] Alt+1*</div><div>Familienrecht Alt+2*</div><div>Mietrecht Alt+3*</div><div>Verkehrsrecht Alt+4*</div><div>Arbeitsrecht Alt+5*</div><div>Zivilprozess Alt+6*</div><div>Notariat Alt+7*</div></div></div>
n e u e s D o	

Spezielle Fenster-Icon: Unterschied zwischen den Versionen

k u m m e n t	
R a n d ( K o n t e x t m e n ü)	<div><div>(ohne)</div><div>Erste Zeile</div><div>Hängend</div></div>
R ä n d e r s e t z e n (z	

Spezielle Fenster-Icon: Unterschied zwischen den Versionen

ur rück setzen)	<div>Zurücksetzen</div>
Raute (eine Textlö schen)	<div><div>Kanzlei-Textverarbeitung</div><div><div>?</div><div>Soll der Text oberhalb der Raute (#) gelöscht werden?</div></div><div><div></div><div>✓</div><div>✗</div></div></div>

Spezielle Fenster-Icon: Unterschied zwischen den Versionen

R  
a  
u  
t  
e  
(z  
w  
e  
i  
/  
T  
e  
x  
t  
l  
ö  
s  
c  
h  
e  
n)

Kanzlei-Textverarbeitung

?

Soll der Text unterhalb der Rauten (##) gelöscht werden?


✓

✗

S  
c  
h  
r  
i  
f  
t  
f  
a  
r  
b  
e

Schriftfarbe festlegen

Spezielle Fenster-Icon: Unterschied zwischen den Versionen


festlegen	
Speichern mit Text	

Spezielle Fenster-Icon: Unterschied zwischen den Versionen

Standard schrift	<div>Standardschrift</div>
Start- Butto	<div> Start</div>



Spezielle Fenster-Icon: Unterschied zwischen den Versionen

n ( K T V )	
S u c h e i n D a t e i	

Spezielle Fenster-Icon: Unterschied zwischen den Versionen

T a b u l a t o r e n (a ll e lö s c h e n)	<div>Alle löschen</div>
T a b u l a t o r e n (T e xt lö	<div>Löschen</div>

Spezielle Fenster-Icon: Unterschied zwischen den Versionen

s c h e n)	
T a b u l a t o r e n s e t z e n	<div>Setzen</div>

Spezielle Fenster-Icon: Unterschied zwischen den Versionen

T  
e  
x  
t  
l  
ö  
s  
c  
h  
e  
n

Kanzlei-Textverarbeitung

?

Soll der Text gelöscht und das Dokument geschlossen werden?

☐ Dieses Fenster nicht mehr anzeigen

✓

✕

Ti  
ef  
g  
e  
st  
el  
lt

A<sub>b</sub>

Ausgabe: 27.04.2024

Seite 172 von 183

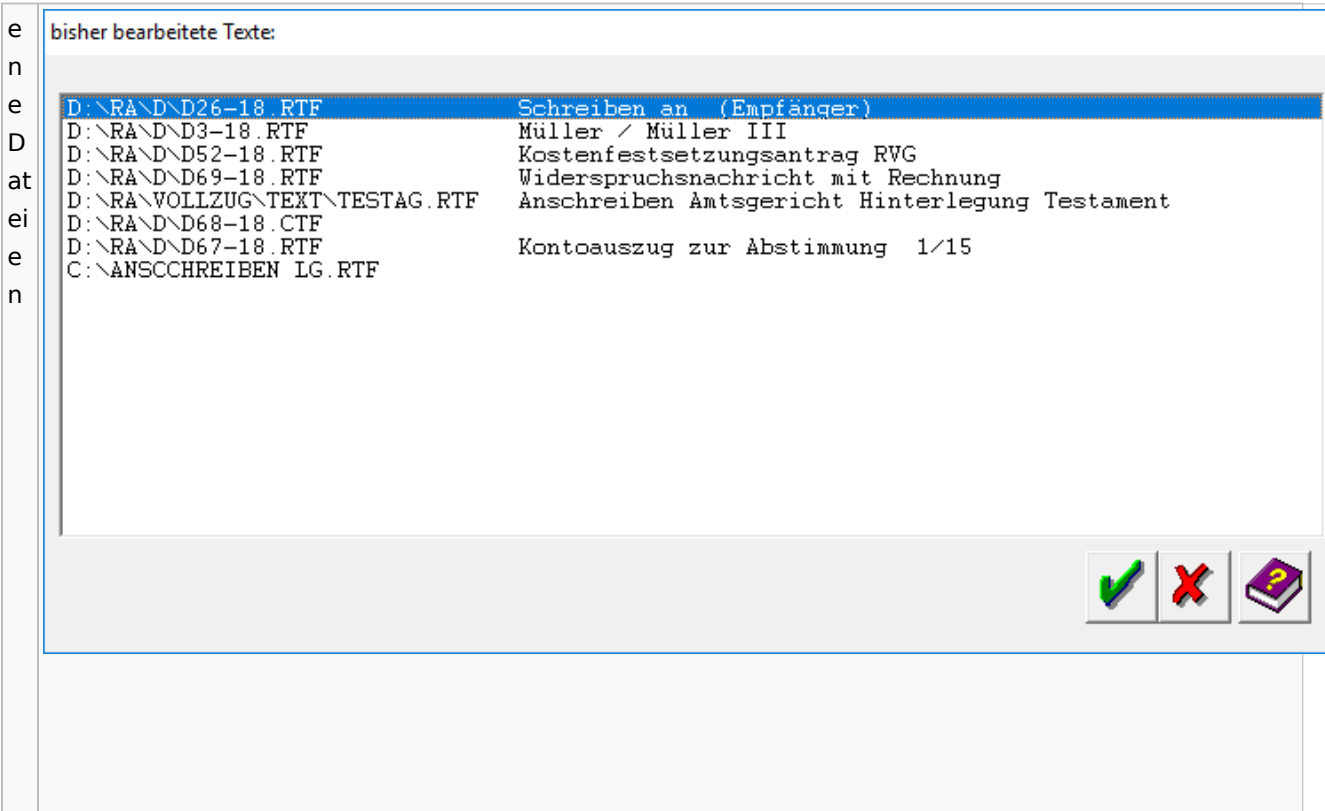
Spezielle Fenster-Icon: Unterschied zwischen den Versionen

Tr e n n st el le ei nf ü g e n	<div>Trennstelle einfügen</div>









Spezielle Fenster-Icon: Unterschied zwischen den Versionen

W or t n e u tr e n n e n	<div>Wort neu trennen</div>
z ul et zt g el a d	



Spezielle Fenster-Icon: Unterschied zwischen den Versionen



Task4U

Name	Icon	Dateiname
Aufgabe erledigt (grün)		Task4U Hauptmenü erledigte Aufgaben Icon Haken grün klein.png link=
Aufgabe fällig (orange)		Task4U Hauptmenü fällige Aufgaben Icon orange.png link=
Aufgabe überfällig (rot)		Task4U Hauptmenü überfällige Aufgaben Icon rot.png link=
Aufgabe unerledigt (weiß)		Task4U Hauptmenü unerledigte Aufgaben Icon Ausrufezeichen grau.png link=
Aufgabentausch		Task4U Aufgabenliste Aufgabentausch.png link=
Benutzer		Task4U Silhouette.png link=
Benutzer (RM) einlesen		Task4U Icon RM-Nutzer einlesen.jpg link=
Checkliste	 Checkliste	Task4U Icon Checkliste.png link=

## Spezielle Fenster-Icon: Unterschied zwischen den Versionen

Drei-Punkte-Button		Task4U Icon graue Punkte Checklisten.png link=
Einstellung		Task4U Einstellungen Icon Zahnrad.png link=
Haken		Task4U Icon ausgewählte Checkliste Haken grau.png link=
Haken (grün)		Task4U grüner Haken.jpg link=
Kamera		Task4U Einstellungen Icon Kamera grau.png link=
Kontakt eingeladen	<div style="border: 2px solid red; padding: 5px; text-align: center;">                     Eingeladen                        RA Paul                 </div>	Task4U Kontakt eingeladen.jpg link=
Kontakt suchen (Task4U)		Task4U Kontakt suchen Lupe.png link=
Plus		Task4U Kontakt hinzufügen Pluszeichen.png link=
Plus (grau)		Task4U Hauptmenü Pluszeichen grau.png link=
Logout		Task4U Einstellungen Icon Logout.png link=
Löschen (grau)		Task4U Einstellungen Icon löschen grau.png link=
Löschen (rot)		Task4U Einstellungen Icon löschen rot.png link=
Sortieren (A-Z)		Task4U Aufgabenliste Sortierung AWG.png link=
Sortieren (Prio)		Task4U Aufgabenliste Sortierung Prio.png link=
Suchen (Task4U)		Task4U Kontakt suchen Lupe.png link=
Zurück		Task4U Einstellungen Icon Zurück.png link=



Spezielle Fenster-Icon: Unterschied zwischen den Versionen

Telefonassistent

Name	Icon	Dateiname
Telefon		Z Telefon.png link=

Termine / Fristen








Fristenliste

Name	Icon	Dateiname
Spaltenauswahl	Ansicht ▾	Ansicht.png link=
	Spaltenauswahl	
	✓ Fristgrund	
	✓ Akte	
	✓ Aktenkurzbezeichnung	
	✓ Fristbeginn	
	✓ Aktenzeichen	
	✓ SB	
	✓ Bemerkung	
	✓ erledigt	
	✓ von SB	
	✓ Aktenlangbezeichnung	
	✓ Notiz	


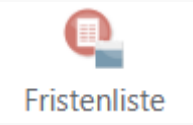
neue Kalender

Name	Icon
Dr	

Spezielle Fenster-Icon: Unterschied zwischen den Versionen

u c k e n	<div></div>
D r u c k e n - M e n ü	<div><div>Drucken</div><div><div><div>Termine</div></div><div><div>Kalenderblatt</div></div><div><div>Fristenliste</div></div><div><div>Wiedervorlagenliste</div></div></div><div><div></div><div>Schließen</div></div></div>
ei n s p a l t i g e s	<div></div>

Spezielle Fenster-Icon: Unterschied zwischen den Versionen

L a y o u t	
E- V er s a n d	
Fr is te nl is te	
O K (o h n	

Spezielle Fenster-Icon: Unterschied zwischen den Versionen

e R a h m e n)		
S c h l i e ß e n		
S		

Spezielle Fenster-Icon: Unterschied zwischen den Versionen

u c h e n	<div data-bbox="256 297 394 344">Suchen</div> <div data-bbox="383 479 459 562"></div> <div data-bbox="312 620 528 658">Termin suchen</div> <div data-bbox="724 479 828 562"></div> <div data-bbox="651 620 900 658">Freie Zeit suchen</div> <div data-bbox="863 781 906 819"></div> <div data-bbox="829 833 941 864">Schließen</div>
Ü b e r s i c h t e n	<div data-bbox="256 943 454 985">Übersichten</div> <div data-bbox="363 1106 446 1187"></div> <div data-bbox="292 1240 517 1274">Termine zur Akte</div> <div data-bbox="684 1106 767 1187"></div> <div data-bbox="625 1240 826 1276">Tagesübersicht</div> <div data-bbox="1010 1106 1078 1182"></div> <div data-bbox="928 1240 1161 1274">Wochenübersicht</div> <div data-bbox="1334 1106 1394 1182"></div> <div data-bbox="1238 1240 1490 1274">Kalender-Protokoll</div> <div data-bbox="1445 1379 1489 1417"></div> <div data-bbox="1412 1429 1516 1456">Schließen</div>
W i e d e r v o r l a	<div data-bbox="351 1821 418 1883"></div> <div data-bbox="242 1895 521 1935">Wiedervorlagenliste</div>

Spezielle Fenster-Icon: Unterschied zwischen den Versionen

g e nl is te	
--------------------------	--

Zahlungen

Überweisungen / Dispodatei

N  
a  
m  
e

Icon

T  
e  
m  
p  
o  
r  
ä  
r  
e  
A  
d  
r  
e  
s  
s  
e  
n

Temporäre Adressen

	Nummer	Kontoinhaber	Bankname	BLZ	Konto	IBAN	BIC	
▶	1Z	Müller, Otto	Postbank	10010002	4556688	DE2570000998900455681	DDBALEMM003	
	2Z	Seiler, Ines	Datadesign	70000997	1000735177	DE64700009971000735177	DDBADEMM002	
	3Z	Schubert, Heinz	Postbank	70000997	2000735170	DE1970000997200073170	DDBADEMM002	
	4Z	Maier, Sylvia	Postbank	7000997	1000735170	DE64700009971000735170	DDBALEMM003	
							✓	✗

Zwangsvollstreckung


Forderungskonto

Name	Icon	Dateiname
------	------	-----------

Spezielle Fenster-Icon: Unterschied zwischen den Versionen

Darstellung (Kostenaufstellung)	<div>Darstellung</div> <div><div>✓</div>Liste</div> <div>Textform</div>	Darstellung Kostenaufstellung. png link=
------------------------------------	-------------------------------------------------------------------------	---------------------------------------------

PfÜb

Name	Icon	Dateiname
E-Versand (Button)		E-Versand-Button neu. jpg link=