

Spezielle Fenster-Icon: Unterschied zwischen den Versionen

Version vom 25. Juni 2020, 12:15 Uhr (Quelltext anzeigen)

AGörllich (Diskussion | Beiträge)
(→KTV)

← Zum vorherigen Versionsunterschied

Aktuelle Version vom 29. September 2020, 12:32 Uhr (Quelltext anzeigen)

AGörllich (Diskussion | Beiträge)
K (Änderte den Schutzstatus für „Spezielle Fenster-Icon“
([Bearbeiten=Nur Redakteuren und Administratoren erlauben]
(unbeschränkt) [Verschieben=Nur Redakteuren und
Administratoren erlauben] (unbeschränkt)))

(16 dazwischenliegende Versionen desselben Benutzers werden nicht angezeigt)

Zeile 636:

! Icon

! Dateiname

|-

| Abspielgeschwindigkeit

Zeile 2.567:

| [[Datei:Schriftverkehr_ktv_absr.png|link=]]

| Schriftverkehr_ktv_absr.png|link=

|-

| Auswahl Briefkopf

Zeile 2.591:

| [[Datei:schriftverkehr Pfeil rechts.png|link=]]

Zeile 636:

! Icon

! Dateiname

+ |-

+ | ABC (DictaNet / Dragon)

+ | [[Datei:abc.gif|link=]]

+ | abc.gif|link=

|-

| Abspielgeschwindigkeit

Zeile 2.571:

| [[Datei:Schriftverkehr_ktv_absr.png|link=]]

| Schriftverkehr_ktv_absr.png|link=

+ |-

+ | Anredefeld

+ | [[Datei:schriftverkehr Anredefeld.png|link=]]

+ | schriftverkehr Anredefeld.png|link=

+ |-

+ | Anredefeld 2

+ | [[Datei:schriftverkehr Anredefeld2.png|link=]]

+ | schriftverkehr Anredefeld2.png|link=

|-

| Auswahl Briefkopf

Zeile 2.603:

| [[Datei:schriftverkehr Pfeil rechts.png|link=]]

Spezielle Fenster-Icon: Unterschied zwischen den Versionen

Schriftverkehr word dateiauswahl.png|link=	Schriftverkehr word dateiauswahl.png|link=
	+
	+ Druck-Button (TVM)
	+ [[Datei:schriftverkehr druckbutton.png link=]]
	+ schriftverkehr druckbutton.png|link=
Escape Ansicht	Escape Ansicht
Zeile 2.668:	Zeile 2.684:
Kontextmenü	Kontextmenü
	+ [[Datei:schriftverkehr kontextmenü.png link=]]
	+ schriftverkehr kontextmenü.png|link=
	+
	+ Kontextmenü2
[[Datei:schriftverkehr kontextmenü2.png link=]]	[[Datei:schriftverkehr kontextmenü2.png link=]]
schriftverkehr kontextmenü2.png|link=	schriftverkehr kontextmenü2.png|link=
Zeile 2.761:	Zeile 2.781:
[[Datei:Akten wdm neuerOrdner.png link=]]	[[Datei:Akten wdm neuerOrdner.png link=]]
Akten wdm neuerOrdner.png|link=	Akten wdm neuerOrdner.png|link=
	+
	+ Nur druckbar Felder
	+ [[Datei:schriftverkehr nur druckbare felder.png link=]]
	+ schriftverkehr nur druckbare felder.png|link=
Pfeil (schräg links oben)	Pfeil (schräg links oben)
Zeile 3.041:	Zeile 3.065:
! Icon	! Icon
! Dateiname	! Dateiname
	+
	+ Anlage einfügen

Spezielle Fenster-Icon: Unterschied zwischen den Versionen

Schriftverkehr ktv menüExtras.png|link=	Schriftverkehr ktv menüExtras.png|link=
-	+ -
[[Spezielle Fenster-Icon#Textbausteine Menü Textbausteine]]	+ Menü Format
Zeile 3.105:	+ [[Datei:Schriftverkehr ktv menüFormat.png link=]]
[[Datei:Z Button NeuToolbar.png link=]]	+ Schriftverkehr ktv menüFormat.png|link=
Z Button NeuToolbar.png|link=	-
-	[[Spezielle Fenster-Icon#Textbausteine Menü Textbausteine]]
Zeile 3.105:	Zeile 3.153:
[[Datei:Z Button NeuToolbar.png link=]]	[[Datei:Z Button NeuToolbar.png link=]]
Z Button NeuToolbar.png|link=	Z Button NeuToolbar.png|link=
-	+ -
Raute (eine / Text löschen)	+ Rand (Kontextmenü)
Zeile 3.113:	+ [[Datei:Schriftverkehr ktv rand2.png link=]]
[[Datei:Schriftverkehr ktv textlöschen2.png link=]]	+ Schriftverkehr ktv rand2.png|link=
Schriftverkehr ktv textlöschen2.png|link=	+ -
-	+ Ränder setzen (zurücksetzen)
Speichern mit Text	+ [[Datei:Z Button Zurücksetzen.png link=]]
Zeile 3.121:	+ Z Button Zurücksetzen.png|link=
[[Datei:Schriftverkehr ktv ButtonStandardschrift.png link=]]	-
Speichern mit Text	Raute (eine / Text löschen)
Zeile 3.121:	Zeile 3.169:
[[Datei:Schriftverkehr ktv ButtonStandardschrift.png link=]]	[[Datei:Schriftverkehr ktv textlöschen2.png link=]]
Speichern mit Text	Schriftverkehr ktv textlöschen2.png|link=
-	+ -
Speichern mit Text	+ Schriftfarbe festlegen
Zeile 3.121:	+ [[Datei:Schriftverkehr ktv Button schriftfarbe festlegen.png link=]]
[[Datei:Schriftverkehr ktv ButtonStandardschrift.png link=]]	+ Schriftverkehr ktv Button schriftfarbe festlegen.png|link=
Speichern mit Text	-
Zeile 3.121:	Zeile 3.181:
[[Datei:Schriftverkehr ktv ButtonStandardschrift.png link=]]	[[Datei:Schriftverkehr ktv ButtonStandardschrift.png link=]]
Speichern mit Text	Speichern mit Text

Spezielle Fenster-Icon: Unterschied zwischen den Versionen

| Schriftverkehr ktv ButtonStandardschrift.png|link

| Schriftverkehr ktv ButtonStandardschrift.png|link

|

| Start-Button (KTV)

| [[Datei:Schriftverkehr ktv button Start.png|link=]]

| Schriftverkehr ktv button Start.png|link=

|

| Suche in Datei

|

| Suche in Datei

Aktuelle Version vom 29. September 2020, 12:32 Uhr

[Hauptseite](#) > [Vorlagen](#) > [Zentrale Icons](#) > [Spezielle Fenster-Icon](#)

DIESE SEITE WIRD NUR VOM ADMIN BEARBEITET!

Inhaltsverzeichnis	
1 Adressen	7
1.1 Adressfenster / Adressfenster (Beta)	7
1.1.1 Adressen exportieren	8
1.1.2 Arbeitsbereich	9
1.1.3 Toolbar Adressfenster	9
1.2 Adressliste	11
1.3 Einstellungen Adressen	12
1.4 Kollisionsvorprüfung	12
1.5 Kontaktefenster	12
2 Akten	13
2.1 Akten - Allgemein	13
2.2 Aktenregister	20
2.3 Aktenstandort	21
2.4 Aktenstatistik	21
2.5 Aktenwächter	21
2.6 Einstellungen Akten	22
3 Aktenkonto	22
3.1 Aktenkonto Fenster	22
3.2 Mandatssaldenliste	22
4 Berechnungen	25
4.1 Blutalkohol	25
4.2 Kostenrisiko	25
5 Cube	25
6 DictaNet / Dragon	31
7 DiensteStarter	40
8 E-Versand	40
9 E-Workflow	41
9.1 App Akten-Sender	41

Spezielle Fenster-Icon: Unterschied zwischen den Versionen

9.2 Einstellungen	43
9.3 E-Brief / Postausgang	44
9.3.1 weitere Bilder Sidebar E-Brief	79
9.4 E-Akte / Postkorb	84
9.4.1 Lesemodus	95
9.4.2 Volltextsuche	96
9.5 E-Akte Fenster	97
9.6 Legende	99
9.7 PDF-E-Akte Exporter	100
9.8 Posteingang	100
9.9 Postausgang	102
9.10 Postkorb	102
9.11 WebAkte	102
10 Fibu / Fibu II	102
10.1 Auswertungen	102
10.1.1 BWA	102
10.1.2 E-Ü Rechnung	102
10.1.3 Finanzkonten	103
10.1.4 Kontenblätter	103
10.2 Jahresabschluss	103
10.3 Sachkonten	103
10.3.1 Sachkontenliste	103
10.4 Buchen	104
10.5 Chiffre / Lizenzierung	104
10.6 Einstellungen	104
10.7 Kontoimport	104
10.8 Monatsabschluss	105
10.9 Offen Posten Liste / Rechnungsausgabenbuch	105
10.10 Verwaltung (Fibu II)	105
11 Gebühren	106
11.1 Allgemein	106
11.2 Honorarschlüssel	107
11.3 Rechnungsordner	107
11.4 Zeithonorar I / II	108
12 Info-Desk	108
12.1 Entscheidungsfinder	108
13 Insolvenz	109
14 Kanzlei	110
14.1 Benutzer- und Sachbearbeiterverwaltung	110
14.2 Videos	114
15 Kostenblatt	114
16 Lösch-Assistent	114
17 Mahnverfahren	114
18 Notariat	115
19 Offene Posten	116
20 Online Recherchen	117
20.1 RA-MICRO Online Store	117
20.2 Schufa Bonitätsanfrage	117
20.3 SMS	118

Spezielle Fenster-Icon: Unterschied zwischen den Versionen

20.4 Supercheck 118

21 RA-MICRO Outlookschnittstellen 119

21.1 RA-MICRO Krypt 119

22 Schriftverkehr / Office (Word, Outlook, KTV) 119

22.1 Briefköpfe / Aktenvorblätter / TVM 119

22.2 Standardtexte 127

22.3 Textbausteine 128

22.4 Toolbar Schnittstellen 130

22.5 Word 132

22.6 KTV 142

23 Task4U 168

24 Telefonassistent 170

25 Termine / Fristen 170

25.1 Fristenliste 170

25.2 neue Kalender 170

26 Zahlungen 175

26.1 Überweisungen / Dispodatei 175






27 Zwangsvollstreckung 175

27.1 Forderungskonto 175

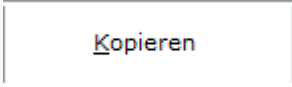












27.2 Pfüb 176

Adressen




Adressfenster / Adressfenster (Beta)

Name	Icon	Dateiname
Adressnummer	<div>Adressnummer / Name: 1010</div>	Adressfenster Adressnummer.png link=
Adressnummer (Beta)	<div> Neu</div>	adressnummernfeld. png link=
Aktenbezeichnung	<div>Akten: 67/0</div>	Adressfenster Akten. png link=
Aktenbezug	<div></div>	adfb aktenbezug. png link=
Gerichtsorte (Adressfenster - Beta)	<div></div>	adfb gerichtsorte. png link=
Historie / Adresshistorie	<div></div>	Adressfenster Adresshistorie Icon. png link=
Historie / Adresshistorie (Adressfenster - Beta)	<div></div>	adfb adresshistorie. png link=

Spezielle Fenster-Icon: Unterschied zwischen den Versionen













Kopieren		Adressfenster Kopieren. png link=
Kopieren (Adressfenster - Beta)		adfb adresse kopieren. png link=
Löschen		Adressfenster Löschen. png link=
Löschen (Adressfenster - Beta)		adfb adresse löschen. png link=
Meldeämter		MeldeämterOnlineEMA. png link=
Neu		Adressfenster Neu. png link=
Neu (Adressfenster - Beta)		adfb adresse anlegen. png link=
Online-EMA		OnlineEMA.png link=
Online Recherchen		OnlineRecherchen. png link=
Sofort-EMA		SofortEMA.png link=
Speichern		adfb speichern.png link=
Suchen (Adressfenster - Beta)		adfb adresssuche. png link=
Zurück		Adressfenster Zurück. png link=

Adressen exportieren

Name	Icon	Dateiname
Adressen exportieren		Adressen Adressen exportieren Protokolle anzeigen. png link=
Adressen exportieren (Beta)		adfb.adressexport.png link=
Adressen nach Outlook exportieren (Beta)		adfb outlook export.png link=

Spezielle Fenster-Icon: Unterschied zwischen den Versionen









Arbeitsbereich

Name	Icon	Dateiname
Ansprechpartner (nicht hinterlegt)		adfb.ansp.png link=
beA (Suchen)		bea.png link=
E-Mail		adfb.e.mail.png link=
Homepage		Adressfenster Explorer.png link=
Kennzeichen 2	Kennzeichen 2: <input type="text"/> 	Adressen Adressen exportieren Kennzeichen 2.png link=
Schriftverkehr		Adressfenster Word.png link=
Telefonassistent		Adressfenster Telefon Button.png link=
Website		adfb.url.png link=
Vertreter für Korrespondenz abwählen		adfb.vertreter1.png link=
Vertreter für Korrespondenz anwählen		adfb.vertreter2.png link=
Vorsteuerabzug (berechtigt)		adfb.vorsteuerabzug.ein.png link=
Vorsteuerabzug (nicht berechtigt)		adfb.vorsteuerabzug.png link=

Toolbar Adressfenster

N	
----------	--

Spezielle Fenster-Icon: Unterschied zwischen den Versionen

a m e	Icon
A d r e s s e n s t e r T o l o b a r E M A e t c.	<div data-bbox="236 808 292 860"></div> <div data-bbox="300 869 533 996">EMA-Anfrage... GewA-Anfrage... Anschriftenprüfung...</div>
A d r e s s e n s t e r T o l o b a r D	<div data-bbox="231 1778 636 1830"></div> <div data-bbox="300 1839 533 1966">EMA-Anfrage... GewA-Anfrage... Anschriftenprüfung...</div>

Spezielle Fenster-Icon: Unterschied zwischen den Versionen

r
u
c
k
e
n

A
d
r
e
s
s
f
e
n
s
t
e
r
T
o
l
b
a
r
L
ö
s
c
h
e
n

Adressfenster (AltGr + a)

Adressnummer / Name: 1010

← Zurück

Neu

Kopieren

Löschen

Akten: 67/0


Adresse

Konto





Adressliste

Nam e	Icon	Dateiname
----------	------	-----------

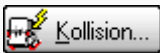
Spezielle Fenster-Icon: Unterschied zwischen den Versionen

Extras	 Kennzeichenstatistik	Adressliste Extras 1. png link=
--------	---	------------------------------------






Einstellungen Adressen

Name	Icon	Dateiname
Einstellungen Toolbar		Stift.png link=
Drucken		Z_Toolbar_Drucken.png link=
Kontextmenü	 Einstellungen Adressen  Adresslisten Anfragen Etiketten	Einstellung Adressen Kontextmenü. png link=

Kollisionsvorprüfung

Name	Icon	Dateiname
Kollisionsvorprüfung Button		Kollisionsvorprüfung Button. png link=
Kollisionsvorprüfung Icon		Kollisionsvorprüfung Icon.png link=

Kontaktfenster

Name	Icon	Dateiname
Drucken	 Drucken	kontaktfenster drucken. png link=
Einstellungen Kontaktfenster	 Einstellungen	efach.seitezurück.ewf.png link=
neue Adresse	 Neue Adresse	kontaktfenster neueadr. png link=
OK (ohne Rahmen)		Ok & Schließen.png link=
Schließen		Abbruch & Schließen.png link=

Spezielle Fenster-Icon: Unterschied zwischen den Versionen

Akten

Akten - Allgemein

Name	Icon	Dat ei n a m e
Akte anlegen	<div><div><input checked="" type="checkbox"/> Aktennummer automatisch vergeben</div><div><input checked="" type="checkbox"/> RA Insolvenz Notar</div></div>	Opt io n e n . p n g l i n k = A k t e n a b l a g e- A k t e w i r d n a c h
Aktenab		

Spezielle Fenster-Icon: Unterschied zwischen den Versionen

lage Bestätig- ung		+ Akte wird nach Bestätigung abgelegt.	B e s t ä t i g u n g a b g e l e g t .jpg lin k =
Akten- kontrolle		Akte <input type="text"/> <input type="button" value="▼"/> <input type="button" value="↓"/>	F o k o A nl e g e n A kt e n c o nt ro l. p n

Spezielle Fenster-Icon: Unterschied zwischen den Versionen

		g l i n k =
Aktenkontrolle (aufgeklappt)		A k t e n c o n t r o l 3. p n g l i n k =
Aktennotiz		A k t e n c o n t r o l F a r b e. p n g l i n k =
		A k t e

Spezielle Fenster-Icon: Unterschied zwischen den Versionen

Akte reaktivieren	<div>Akte reaktivieren</div>	re a kt iv ie re n B ut to n. jp gl li n k =
Akte reaktivieren (Leiste)	<div><div>Ablagenummer: 2017000045<input checked="" type="checkbox"/> Mandat beendetAblagedatum: 13.03.2017<div></div></div><div>Akte reaktivieren</div></div>	D ar st el lu n g A kt e re a kt iv ie rt 1. jp gl li n k = A kt e n n u

Spezielle Fenster-Icon: Unterschied zwischen den Versionen

Aktennummer automatisch vergeben	<div><input checked="" type="radio"/> Aktennummer automatisch vergeben</div>	m m er a ut o m at is c h v er g e b e n. jp g li n k =
Aktennummer manuell vergeben	<div><input checked="" type="radio"/> Aktennummer manuell vergeben</div>	A kt e n n u m m er m a n u el l v er g e b e n.

Spezielle Fenster-Icon: Unterschied zwischen den Versionen

		jp gl li n k =
Aktenre gister - Drucksc hema	<div>Druckschema umbenennen Druckschema löschen</div>	E xt ra s. p n g l i n k =
Anzahl noch einzuge bender Zeichen	<div>Z:50</div>	A kt e ä n d er n- A n z a hl d er n o c h ei n z u g e b e n d


Spezielle Fenster-Icon: Unterschied zwischen den Versionen

		e n Z e i c h e n. jp g li n k =
Kontext menü Akte ändern	<div><div>Hinzufügen...</div><div>Ändern...</div><div>Unterbeteiligten eingeben</div><div>Löschen...</div><div>Deaktivieren</div><div>Ausschneiden</div><div>Kopieren</div><div>Einfügen</div><div>Aktenbeteiligte drucken</div><div>Akteninfo anzeigen</div><div>Adresse bearbeiten</div></div>	K o n t e x t m e n ü A k t e ä n d e r n. jp g li n k =
		A k t e ä n d e r n O

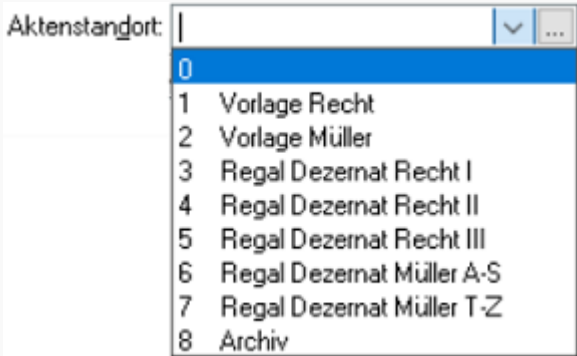
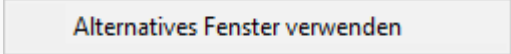
Spezielle Fenster-Icon: Unterschied zwischen den Versionen

Kontext menü Toolbar - Akte ändern	<div><div><div>✓</div><div>RA</div></div><div><div></div><div>Insolvenz</div></div><div><div></div><div>Notar</div></div></div>	pt io n e n. p n g l i n k =
Optione n	<div><div>Optionen</div><div>▼</div></div>	O p t i o n e n 1. p n g l i n k =

Aktenregister

Name	Icon	Dateiname
Ansicht-Kontextmenü	<div><div>Ansicht</div><div>▼</div><div><div>Spalten auswählen...</div><div>Optimale Spaltenbreite</div><div>Spalten zurücksetzen</div><div>✓ Gitterlinien anzeigen</div><div>✓ Tabellier-Ansicht</div></div></div>	Aktenregister Ansicht 2. png link=
Listendruck - Neu (mit blauem Hintergrund)	<div><div>Neu</div></div>	Neu.png link=
Listendruck - Speichern Akten (mit blauem Hintergrund)	<div><div></div></div>	Speichern Akten.png link=

Aktenstandort

Name	Icon	Dateiname
Auswahl Aktenstandort (Allg. Einstellungen)		auswahl aktenstandort. png link=
Aktenstandort (alternatives Fenster)		Aktenstandort- Alternatives Fenster. jpg link=


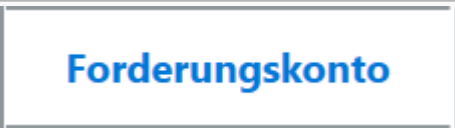

Aktenstatistik

Name	Icon	Dateiname
Aktenstatistik Referate		Aktenstatistik Referate.png link=
Aktenstatistik Referate grafisch		Aktenstatistik_Referate_grafisch. png link=
Aktenstatistik Referatskreisdiagramm		Aktenstatistik Referat Kreis.png link
Aktenstatistik Sachbearbeiterkreisdiagramm		Aktenstatistik Akten SB Kreis.png link
Aktenstatistik Sachbearbeiter grafisch		Aktenstatistik_Akten_SB_grafisch.png link

Aktenwächter

Name	Icon	Dateiname
Akten (Toolbar)		Aktenwächter Toolbarlinks Akten. png link=
Aktenkonto (Toolbar)		Aktenwächter Toolbarlinks Aktenkonto. png link=
E-Akte (Toolbar)		Aktenwächter Toolbarlinks E-Akte. png link=

Spezielle Fenster-Icon: Unterschied zwischen den Versionen




Einstellungen (Toolbar)		Aktenwächter Toolbarlinks Einstellungen. png link=
Forderungskonto (Toolbar)		Aktenwächter Toolbarlinks Foko. png link=
Protokoll		Aktenwächter Protokoll.png link=

Einstellungen Akten

Name	Icon	Dateiname
Drucker	Drucker:	Einstellungen Aken Drucker.jpg link=
Formular	Formular:	Einstellungen Akten Formular. jpg link=
Schacht	Schacht:	Einstellungen Akten Schacht.jpg link=
10 Jahre DropDown	10 ▾	10Jahre.jpg link=

Aktenkonto

Aktenkonto Fenster

Name	Icon	Dateiname
Aktenkonto		Z Aktenkonto2.png link=
Aktenkonto (in Schrift)	Aktenkonto	Z_Toolbar_Aktenkonto.png link=
Menü	 <div><div>✓ Kontenblatt anzeigen</div><div>✓ Kostenblatt anzeigen</div></div>	Aktko Fenster Ansicht 2.png link=
Aktenkonto Fenster Journal		Aktko Fenster Ansicht Journal. png link=

Mandatssaldenliste

N a m e	Icon
------------------	------

Spezielle Fenster-Icon: Unterschied zwischen den Versionen

An sicht - Menü	<div><div>Ansicht</div><div><div>Spaltenbreite zurücksetzen</div><div><input checked="" type="checkbox"/> Zeilen färben</div></div></div>
Ex tra - Menü	<div><div>Extras</div><div><div>Aktenkonto mit Journal abstimmen</div><div>Übernommene Mandantensalden</div><div>Auslagen und Auslagenvorauszahlungen abstimmen</div></div></div>

Spezielle Fenster-Icon: Unterschied zwischen den Versionen

M a n d a t s s a l d e n l i s t e						
Statistik Forderungen						
	Auslagen EUR	Gebühren EUR	Fremdgeld EUR	Saldo EUR	Geb.Umsatz EUR	
Gesamt	0,00	-18.441,21	6.296,00	-12.145,21	6.275,11	
Selektion	0,00	-922,45	6.296,00	5.373,55	2.110,41	
Anteil %	0,00%	5,00%	100,00%	-44,24%	33,63%	
	Aktenzahl	Aktenumsatz EUR	Aktenalter	Umsatz/Monat EUR		
Gesamt	14	448,23	8,36	53,63		
Selektion	11	191,86	3,09	62,07		
Anteil %	78,57%	42,80%	36,99%	115,74%		




Spezielle Fenster-Icon: Unterschied zwischen den Versionen

Berechnungen

Blutalkohol

Name	Icon	Dateiname
A	<i>A</i>	Blutalkohol A.png link=
Beta	<i>β</i>	Blutalkohol Beta.png link=
ct	<i>ct</i>	Blutalkohol ct.png link=
Formel	$ct = \frac{A}{p * r} * \beta * t$	Blutalkohol Formel.png link=
p	<i>p</i>	Blutalkohol p.png link=
r	<i>r</i>	Blutalkohol r.png link=
t	<i>t</i>	Blutalkohol t.png link=



Kostenrisiko

Name	Icon	Dateiname
Pfeiltaste nach oben		Berechnungen Kostenrisiko Pfeiltasten oben.png link=
Pfeiltaste nach unten		Berechnungen Kostenrisiko Pfeiltasten unten.png link=
Tabelle (Quotentabelle)		Berechnungen Kostenrisiko button Quotentabelle.png link=


Cube

Name	Icon	


Spezielle Fenster-Icon: Unterschied zwischen den Versionen

C u b e L e i s t e m a r k i e r e n	 <p>The screenshot shows the top title bar of a window titled "RA-MICRO CUBE". It contains standard window controls (back, forward, search, help, zoom, close) and a taskbar with several application icons. The icon for "MARKIEREN" (a document with a list) is highlighted with a white box. Below the taskbar, the text "MARKIEREN" is displayed.</p>
C u b e L e i s t e T a s t e n k o m b i n a t i o n e n W	 <p>The screenshot shows the top title bar of a window titled "RA-MICRO CUBE". It contains standard window controls and a taskbar with application icons. The icon for "ALLGEMEINE TASTENKOMBINATIONEN WINDOWS" (the Windows logo) is highlighted with a white box. Below the taskbar, the text "ALLGEMEINE TASTENKOMBINATIONEN WINDOWS" is displayed.</p>



Spezielle Fenster-Icon: Unterschied zwischen den Versionen

in d o w s	
C u b e L e i s t e T a s t e n k o m b i n a t i o n e n W i n d o w	 <p>The screenshot shows a Windows taskbar with a blue background. On the left, there are navigation arrows and several application icons: a red cube icon, a blue Word icon, a red flame icon, another blue Word icon, a black folder icon, and the Windows logo icon. The Windows logo icon is highlighted with a white border. Above the icons, the text 'RA-MICRO CUBE' is visible. To the right of the icons are standard window control buttons (minimize, maximize, close). Below the icons, the text 'TASTENKOMBINATIONEN WINDOWS-LOGO-TASTE' is displayed.</p>



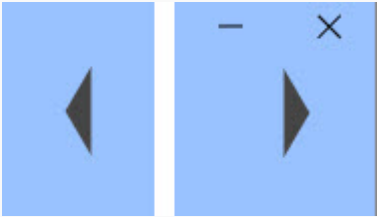
Spezielle Fenster-Icon: Unterschied zwischen den Versionen

S L o g o s	
C u b e L e i s t e T a s t e n k o m b i n a t i o n e n W o r d	


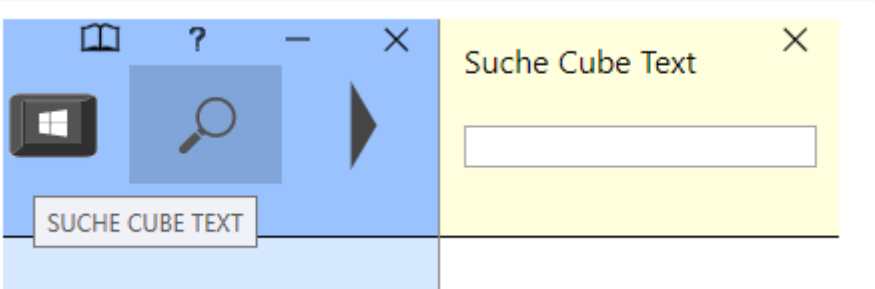
Spezielle Fenster-Icon: Unterschied zwischen den Versionen

D ic ta N et - S p ra c h b ef e hl e	 The icon is a blue rectangular button. At the top right, it features the RA-MICRO logo (a red graduation cap) and the text 'RA-MICRO'. In the center, there are three square icons: a blue Word icon with a red graduation cap, a red flame icon, and another blue Word icon. At the bottom, the text 'DICTANET SPRACHBEFEHLE' is written in white capital letters.
H a n d b u c h	 The icon is a small white square button with a blue border. Inside the square is a blue icon of an open book.
Hi	







Spezielle Fenster-Icon: Unterschied zwischen den Versionen

If e	
In fo D e s k	
Pf ei lt a st e n	
St er n c h e	















Spezielle Fenster-Icon: Unterschied zwischen den Versionen

n b ef e hl e	
S u c h e	









DictaNet / Dragon

Name	Icon	Dateiname
ABC (DictaNet / Dragon)		abc. gif link=
Abspielgeschwindigkeit		Button Abspielgeschwindigkeit.gif link=
Aktenanlage im RA-MICRO		ra-micro- aktenanlage.gif link=
Aktuelle Hinweise		Aktuelle Hinweise. jpg link=
Arbeitsblatt - grün		Arbeitsblatt-gruen. gif link=
Arbeitsblatt - weiß		Arbeitsblatt-weiss. gif link=













Spezielle Fenster-Icon: Unterschied zwischen den Versionen

Aufnahme (Rec)		ProMic840 Rec. gif link=
Ausschneiden (Dragon)		Dragon Ausschnei- den. gif link=
Begleitinfo		begleitinfo. gif link=
Diktat		SPALTE1. JPG link=
Diktat - alles abspielen (Dragon)		Dragon Abspielen alles. png link=
Diktat erneut bearbeiten		sk korr. gif link=
Diktat nur im Player		Senden an BGSR manuel. gif link=
Diktat nur im Player (inaktiv)		Senden an BGSR automatisch. gif link=
Diktat per E-Mail		Spalte5. gif link=
Diktat per E-Mail (klein)		LBRIEF. GIF link=
Diktat zur Korrektur		aut korr. gif link=
Diktat mit spracherkannten Text		Spalte2. gif link=
Diktat mit spracherkannten Text (klein)		LBLATT. gif link=
Diktatabspielen (Dragon)		Abspielen. png link=
		Dragon zum Anfang











Spezielle Fenster-Icon: Unterschied zwischen den Versionen

Diktatanfang (Dragon)		des Diktates. png link=
Diktatbaum		diktatbau m. png link=
Diktatende (Dragon)		Dragon zum Ende des Diktates. png link=
Diktatstopp (Dragon)		Dragon Stopp. png link=
Diktatvorlauf - schnell (Dragon)		Abspielen schnell. png link=
Diktatverwaltung öffnen		Diktatverw altung- Symbol. gif link=
Dokument einem Diktat zugewiesen		Blatt. gif link=
Dragon (Flamme)		Dragon icon. gif link=
Dragon (Mikrofon)		Dragon Mic. gif link=
Drucker		Schriftverk ehr ktv button druck. png link=
Drucker (mit blauem Hintergrund)		drucker2. gif link=
E-Mail abrufen		E-Mail abrufen Button. gif link=





Spezielle Fenster-Icon: Unterschied zwischen den Versionen

E-Mail-Button		Optionen Benutzer Mailbutton. gif link=
Einfügen		ProMic840 INS. gif link=
Einfügen (DPMBUTTON)		dpm9600 INS. GIF link=
Einfügen (Dragon)		Dragon Einfuegen. gif link=
Einfügen (INSButton)		Button INS. gif link=
Einstellungen (DictaNet)		6 Settings. png link=
Einzug größer (Dragon)		Dragon Einzug groesser. gif link=
Einzug kleiner (Dragon)		Dragon Einzug kleiner. gif link=
EOL (Speichern)		Button EOL. gif link=
Ergebnisbox (Dragon)		result box. gif link=
Fett - weißer Hintergrund (Dragon)		F.gif link=
Funktionsleiste		16 Funkt. png link=
		Button FWD.













Spezielle Fenster-Icon: Unterschied zwischen den Versionen

Fwd		gif link=
Fwd (SMButton)		SMButton FWD. gif link=
Grundig (linke Funktionstaste)		grundig links key. GIF link=
Import		ImportButt on. gif link=
Kontakte		11 user- contacts. png link=
Kopieren (Dragon)		Dragon Kopieren. gif link=
Kursiv - weißer Hintergrund (Dragon)		K.gif link=
Lautstärke		Button Laustärke. gif link=
Lautstärke (Dragon)		Dragon Lautstärke. gif link=
Mail		Button Mail. gif link=







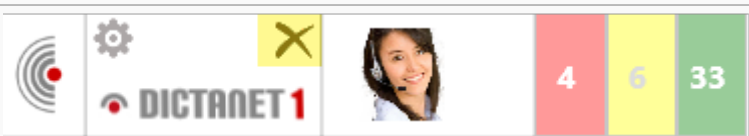







Spezielle Fenster-Icon: Unterschied zwischen den Versionen

Menü einblenden (DictaNet)		5 Roll In. png link=
Mic an		Dragon Mic an. gif link=
Mikrofon		Mikro- Button. GIF link=
Mikrofon (gelb)		Mikro- Button- Yellow. gif link=
Mikrofon (grau)		Mikro- Button- grau. GIF link=
Mikrofon (grün)		Mikro- Button- Green. gif link=
Mikrofon (rot)		Mikro- Button- Red. gif link=
Mülleimer (klein)		Muelleimer Textverwer- fen. gif link=
neue Diktierordner		Ordner anlegen2. gif link=
neues Dokument (blauer		Neues Dokument.












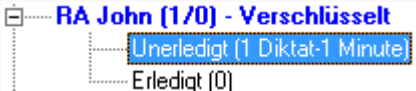
Spezielle Fenster-Icon: Unterschied zwischen den Versionen

Hintergrund)		gif link=
OSE-Übergabe-Button		20 OSEbutton. png link=
Papierkorb		Button Papierkorb .gif link=
Pause		Button PAUSE. gif link=
Play DPM		DPM9000i Play. gif link=
Play ProMic		ProMic840 PLAY. gif link=
Play SMBUTTON		SMBUTTON PLAY. gif link=
Play (grün)		Button PLAY. gif link=
Plus / Minus Abspielgeschwindigkeit		Button Abspielges chwindigkeit. gif link=
Posteingang		13 Inbox flag. png link=
Priorität F		PrioritaetF. gif link=
Priorität 2		Prioritaet2. gif link=
Rec		ProMic840 Rec. gif link=
Rec		Button REC.


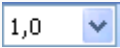
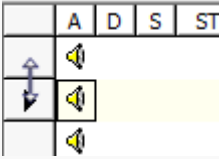
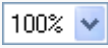
Spezielle Fenster-Icon: Unterschied zwischen den Versionen

		gif link=
Radio-Button		radio. gif link=
Rec (SMBUTTON)		SMBUTTON REC. gif link=
Rew		SMBUTTON REW. gif link=
Rew		Button REW. gif link=
Rückgängig (Dragon)		Dragon Rueckgaen gig. gif link=
Schließen (DictaNet)		10 close. png link=
Schrift links (Dragon)		Dragon Schrift links. gif link=
Schrift rechts (Dragon)		Dragon Schrift rechts. gif link=
Schrift zentriert (Dragon)		Dragon Schrift zentriert. gif link=
Schriftart (Dragon)		Dragon Schriftart. gif link=
Schriftgröße (Dragon)		Dragon SchriftSize. gif link=
Sicherung (Dragon)		Stift-black. gif link=
Sicherung erfolgt (Dragon)		Stift-blue. gif link=


Spezielle Fenster-Icon: Unterschied zwischen den Versionen

Speichern		ProMic840 EOL. gif link=
Speichern (EOL)		Button EOL. gif link=
Speichern im Zwischenspeicher (Dragon)		Dragon Zwischens peichern. gif link=
Sperren (gesperrt durch anderen Benutzer)		SPALTE3. GIF link=
Sprechblase		Button Sprechblas e. jpg link=
Sprechblase (klein)		kl Sprechblas e.gif link=
Statistik		StatistikBu tton. gif link=
Stop-Taste		SMBUTTON Stop. gif link=
Stop-Taste DPM		DPM9400i STOP. gif link=
Stop-Taste ProMic		ProMic840 STOP. gif link=
Textsuche (Dragon)		Dragon Textsuche. gif link=
Unterstrichen - weißer Hintergrund (Dragon)	<u>U</u>	U.gif link=
verschlüsselt		Verschlüss elt. gif link=


Spezielle Fenster-Icon: Unterschied zwischen den Versionen

verschlüsselt Spalte S		Verschlüsselt Spalte S.gif link=
Zeilenabstand (Dragon)		Dragon Zeile. png link=
Zeilenhöhe ändern		Zeilenhöhe ändern. gif link=
Zoom (Dragon)		Dragon Zoom. gif link=




DiensteStarter

Name	Icon	Dateiname
Postkorb Nachricht		pk nachricht. png link=

E-Versand

Name	Icon	Dateiname
Anlagen entfernen		Schriftverkehr word Anlagen entfernen drucken. png link=
		Schriftverkehr

Spezielle Fenster-Icon: Unterschied zwischen den Versionen


Anlagen hinzufügen		word Anlage n hinzufü gen drucke n. png lin k=
Ordner / Dateiname	<input checked="" type="checkbox"/> Ordner/Dateiname <input type="text"/>	Schriftv erkehr word ordner- dateina me eversan d. png lin k=
Word-Dokument + PDF archiviert		Schriftv erkehr word pdf- archivie rt. png lin k=
Word-Dokument + PDF verlinkt		Schriftv erkehr word pdf- verlinkt . png lin k=

E-Workflow

App Akten-Sender

N a	Icon
----------------	-------------

Spezielle Fenster-Icon: Unterschied zwischen den Versionen

m e	
F or ts c h ri tt s a n z ei g e	<div></div> <div><div></div>E-Aktenarchiv für '14/11' wird aktualisiert...</div> <div> Senden</div>

Spezielle Fenster-Icon: Unterschied zwischen den Versionen

s e n d e n	
----------------------------	--

Einstellungen

Name	Icon	D a t e i n a m e
Schwarz anteil Duplex	<div><div>Bis Schwarzanteil</div><div><div></div><div></div></div><div>0,4 %</div></div>	e w f e i n s t e l l u n g e n d u p l e x s c h w a r z a n t e i



Spezielle Fenster-Icon: Unterschied zwischen den Versionen

		I. p n g li n k =
--	--	---

E-Brief / Postausgang

N a m e	Icon
A n	An: ▾
A	

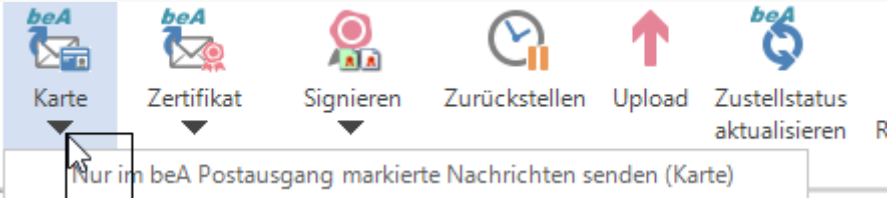
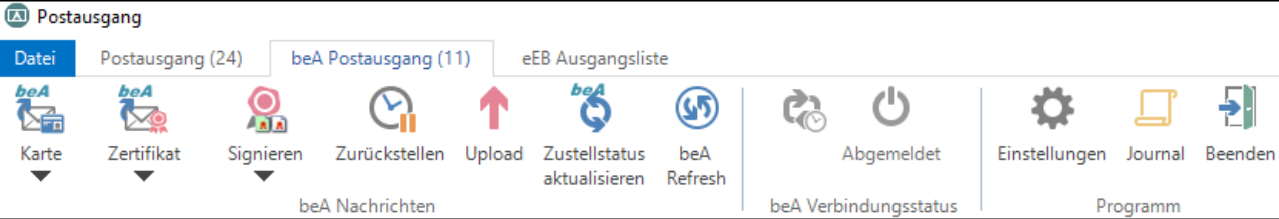
Spezielle Fenster-Icon: Unterschied zwischen den Versionen

nl a g e n k o m p r i m i e r e n	<div> Anlagen komprimieren (Zip)</div>
A nl a g e n v er s	<div> Anlagen verschlüsseln</div>


Spezielle Fenster-Icon: Unterschied zwischen den Versionen

c hl ü ss el n	
A u s bl e n d e n (E - W or kf lo w)	



Spezielle Fenster-Icon: Unterschied zwischen den Versionen

B e A K a r t e	
B e A P o s t a u s g a n g	


Spezielle Fenster-Icon: Unterschied zwischen den Versionen

Beenden	 Beenden
Best	

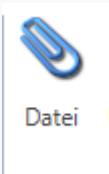
Spezielle Fenster-Icon: Unterschied zwischen den Versionen

ät ig u n g	<div><div>Bestätigung anfordern</div></div>
B ri ef k o p f	<div><div></div><div>Briefkopf</div><div>▼</div></div>
C o u n t er	<div>13</div>

Spezielle Fenster-Icon: Unterschied zwischen den Versionen

D at ei	<div>Datei</div>
D at ei a u s E- A kt e	<div><div>Datei aus E-Akte</div></div>

Spezielle Fenster-Icon: Unterschied zwischen den Versionen

D a t e i e i n f ü g e n	
D r u c k e n	



Spezielle Fenster-Icon: Unterschied zwischen den Versionen

(E - B ri ef)	<div><div>Drucken</div><div></div></div>
D r u c k e n (P o st a u s g a n g)	<div><div></div><div>Drucken</div></div>


Spezielle Fenster-Icon: Unterschied zwischen den Versionen

e E B g r ü n	
e E B ro t	



Spezielle Fenster-Icon: Unterschied zwischen den Versionen

Ei n bl e n d e n	
Ei n st el lu n g e n	



Spezielle Fenster-Icon: Unterschied zwischen den Versionen

E-K or b e xt er n	<div><p>an Postkorb extern</p></div>
E-K or b	


Spezielle Fenster-Icon: Unterschied zwischen den Versionen

in te r n	<div> an Postkorb intern</div>	
E- R S V D e c k u n g s a n f r a g e	<div> Deckungs- Anfrage E-RSV</div>	



Spezielle Fenster-Icon: Unterschied zwischen den Versionen

<div>F o r m a t i e r u n g e n t f e r n e n</div>	<div></div>
<div>G e n e h m i g e n</div>	<div><div><div>Genehmigen</div></div></div>

Spezielle Fenster-Icon: Unterschied zwischen den Versionen

G e n e h m i g e n (g r a u)	 Genehmigen

Spezielle Fenster-Icon: Unterschied zwischen den Versionen

G ra fi k	<div> Grafik</div>
G r u ß f o r m e l	<div> Grußformel</div>

Spezielle Fenster-Icon: Unterschied zwischen den Versionen

Journal

Journal

Journal

al

Leiste (beA)

Postausgang

Postausgang (24) beA Postausgang (11) eEB Ausgangsliste

Karte

Zertifikat

Signieren

Zurückstellen

Upload

Zustellstatus aktualisieren

beA Refresh

Abgemeldet

Einstellungen

Journal

Beenden

beA Nachrichten

beA Verbindungstatus

Programm

beA Postausgangsfächer

Postausgang [11]



[1]

[1]


Datum: Heute (1)

143 KB 6/23 Krüger ./ Rautenberg Krüger ./ Neuma




Spezielle Fenster-Icon: Unterschied zwischen den Versionen

K e n n w o r t	<div><div></div><div> Kennwort f. RA-MICRO E-Brief Decrypter</div></div>
L ö s c h e	<div><div></div><div>Löschen</div></div>



Spezielle Fenster-Icon: Unterschied zwischen den Versionen

n	
M ar ki er e n	
N e u (E - B ri ef a u s	


Spezielle Fenster-Icon: Unterschied zwischen den Versionen

P o s t a u s g a n g)	 Neu
Pl at z h al te r a n z ei g e n	 Alle Platzhalter anzeigen
Pl u s	


Spezielle Fenster-Icon: Unterschied zwischen den Versionen

R ot z et te l	 Rotzettel
R ü c	



Spezielle Fenster-Icon: Unterschied zwischen den Versionen

k g ä n gi g	
S c h ri ft	<div>Schrift</div>
S e n d e n	<div> <u>S</u>enden</div>


Spezielle Fenster-Icon: Unterschied zwischen den Versionen

(E - B ri ef)	
S e n d e n (P o st a u s g a n g)	
S e n d e n m it b e A	

Spezielle Fenster-Icon: Unterschied zwischen den Versionen

(P o s t a u s g a n g)	<div><div><div>Karte</div></div><div>Nur im beA Postausgang markierte Nachrichten senden (Karte)</div></div>
Si g ni er e n	<div><div><div>Signieren</div></div></div>



Spezielle Fenster-Icon: Unterschied zwischen den Versionen

Si g ni er e n	 Nachricht signieren
Si g n at u rz er tif ik at	Signaturzertifikat ▼


Spezielle Fenster-Icon: Unterschied zwischen den Versionen

S p a l t e S i g n a t u r /A n l a g e	<div><div>!</div><div></div><div></div><div></div><div></div><div></div></div>
S p a l t e n	<div><div></div><div></div></div>



Spezielle Fenster-Icon: Unterschied zwischen den Versionen

S p e i c h e r n	<div> <u>S</u>peichern</div>
T a b e l l e n a	<div> Tabellen anzeigen</div>

Spezielle Fenster-Icon: Unterschied zwischen den Versionen

n z e i g e n	
T e x t b a u s t e i n b u t t o n	 Textbaustein
T e	

Spezielle Fenster-Icon: Unterschied zwischen den Versionen




xt fa r b e		
V er s c hl ü ss el n		

Spezielle Fenster-Icon: Unterschied zwischen den Versionen


V o n	<div>Von: "Ludwig Recht" <LRecht@gmail.com> zur Genehmigung an: SR (Sabrina Sidrig)</div>
w e i t e r e O p t i o n e n	<div>+ Hier klicken für weitere Optionen</div>










Spezielle Fenster-Icon: Unterschied zwischen den Versionen

W ic ht ig k ei t	<div><div> Wichtigkeit: Hoch</div><div> Wichtigkeit: Niedrig</div></div>
W ie d er	<div></div>


Spezielle Fenster-Icon: Unterschied zwischen den Versionen

h er st el le n	
Z er tif ik at b e A	<div><div><div>Zertifikat</div></div><div>Nur im beA Postausgang markierte Nachrichten senden (Zertifikat)</div></div>
Z er tif	

Spezielle Fenster-Icon: Unterschied zwischen den Versionen

ik at b e A 2	<div><div> Zertifikat</div><div> Signieren</div><div> Zurückstellen</div><div> Upload</div><div> Zustellstatus aktualisieren</div><div> beA Refresh</div></div> <div>Nur im beA Postausgang markierte Nachrichten senden (Zertifikat)</div>
Z u r ü c k s t e l l e n b e A	<div> Zurückstellen</div>




Spezielle Fenster-Icon: Unterschied zwischen den Versionen

Zustellungsstatus aktualisieren	<div> Zustellstatus aktualisieren</div>
Zustellung	<div><div>beA Empfang</div><div></div><div>Mo 13.03.2023 14:31 ✓</div><div>Mo 13.03.2023 12:34 ✓</div><div>Erfolgreich zugestellt</div></div>

Spezielle Fenster-Icon: Unterschied zwischen den Versionen

ta tu s b e A	
------------------------------	--

weitere Bilder Sidebar E-Brief

N a m e	Icon
A n l a g e n	<div><div>Betreff:  Schmidt ./ Müller Grundstücksve</div><div>Anlagen:  Schriftsatz.pdf</div><div> Wählen Sie die zu signierenden Anlagen</div><div><div>Alle auswählen</div><div>Alle abwählen</div></div><div><div><input checked="" type="checkbox"/> Schriftsatz.pdf</div></div></div>

Spezielle Fenster-Icon: Unterschied zwischen den Versionen

Anlage aus E-Akte wählen

Vorschau ein- / ausblenden

Sortierung ▾

Akte: 7/23SW01 SW01 Schmidt, J. Müller

Aktenbemerkung:

Dateien zur Akte:

Akte 7/23 - Grundstücksvertrag vom 01.01.2023

Original	140000200007-00-23--SW-01.pdf	14.03.2023 15:04:27	DispoDatei.pdf	
Original	130003800007-00-23--SW-01.pdf	13.03.2023 17:43:48	Schmidt, J. Müller Grundstücksvertr...	E-B
Original	130003900007-00-23--SW-01.pdf	13.03.2023 17:43:48	Schriftsatz.pdf	E-B
Original	130004000007-00-23--SW-01.pdf	13.03.2023 17:43:48	AnlageK1.pdf	E-B
Original	130004100007-00-23--SW-01.pdf	13.03.2023 17:43:48	Anlage K2.pdf	E-B
Original	130004200007-00-23--SW-01.pdf	13.03.2023 17:43:48	Nachrichtentext.pdf	E-B
Kopie (.PDF)	130003700007-00-23--SW-01.emessa ...	13.03.2023 16:06:20	Schmidt, J. Müller Grundstücksvertr...	E-B
Original	130003600007-00-23--SW-01.pdf	13.03.2023 15:20:32	1 C 1/23	
Kopie (.PDF)	140000100007-00-23--SW-01.docx	13.03.2023 15:19:54	Schreiben an Mdt.	
Kopie (.PDF)	D8-23.DOCX	13.03.2023 15:19:54	Schreiben an Mdt.	
Kopie (.PDF)	130002900007-00-23--SW-01.emessa ...	13.03.2023 14:54:27	Schmidt, J. Müller Übersendung Kla...	E-B
Original	130003000007-00-23--SW-01.pdf	13.03.2023 14:54:27	Schriftsatz.pdf	E-B
Original	130003100007-00-23--SW-01.pdf	13.03.2023 14:54:27	Nachrichtentext.pdf	E-B
Original	130002600007-00-23--SW-01.pdf	13.03.2023 14:51:28	Übersendung Klageschrift	E-B
Original	130002700007-00-23--SW-01.pdf	13.03.2023 14:51:28	Schriftsatz.pdf	E-B
Original	130002800007-00-23--SW-01.pdf	13.03.2023 14:51:28	Nachrichtentext.pdf	E-B
Original	090001500007-00-23--SW-01.pdf	09.03.2023 10:30:55	Schmidt, J. Müller Nachricht gg. eE8	E-B
Original	090001600007-00-23--SW-01.pdf	09.03.2023 10:30:55	Schriftsatz.pdf	E-B
Original	090001700007-00-23--SW-01.pdf	09.03.2023 10:30:55	Nachrichtentext.pdf	E-B
Original	090001200007-00-23--SW-01.pdf	09.03.2023 10:20:08	Schmidt, J. Müller	E-B
Original	090001300007-00-23--SW-01.pdf	09.03.2023 10:20:08	Schriftsatz.pdf	E-B
Original	090001400007-00-23--SW-01.pdf	09.03.2023 10:20:08	Nachrichtentext.pdf	E-B
Original	090000900007-00-23--SW-01.pdf	09.03.2023 09:48:36	Schmidt, J. Müller	E-B
Original	090001000007-00-23--SW-01.pdf	09.03.2023 09:48:36	Schriftsatz.pdf	E-B

Kompatibel zum PDF/A-Standard

"Amtsgericht Berlin (beA) via beA" <DE.Justiztest.cc945fda-b195-4734-ab33-2ec1adfac6ec.2706>

Von: T. Wiermer <DE.BP04_SPT.83c5c08a-1a71-4ee5-b8a3-0867278a5d5f.sdp>

Datum: 13.03.2023, 17:43 Uhr

Akte: 7/23

An: "Amtsgericht Berlin (beA) via beA" <DE.Justiztest.cc945fda-b195-4734-ab33-2ec1adfac6ec.2706>

Betreff: Schmidt, J. Müller Grundstücksvertrag vom 01.01.2023 7/23 1 C 1/23

Anlage: Schriftsatz.pdf; AnlageK1.pdf; Anlage K2.pdf; Nachrichtentext.pdf

Vergrößern +

Verkleinern -

Ganze Seite Strg + 0

Fensterbreite Strg + 2

Fensterhöhe Strg + 3

Senden

Von: ▾

An: ▾




Wählen Sie RA-MICRO Benutzer als Empfänger

Alle anwählen








Alle abwählen

Benutzername	Benutzernummer
<input checked="" type="checkbox"/> Gesine Merkle	1
<input type="checkbox"/> HeinzHellmich	2
<input checked="" type="checkbox"/> Annelene Reutal	3
<input type="checkbox"/> EmilieMeierlink	4

Spezielle Fenster-Icon: Unterschied zwischen den Versionen

Schmidt ./ Müller Grundstücksvertrag vom 01.01.2019		
Ihre Aktennummer:	<input type="text" value="8/23"/>	
Ihr Sachbearbeiter:	<input type="text" value="AB"/>	
Unsere Aktennummer:	<input type="text" value="7/23"/>	
Unser Sachbearbeiter:	<input type="text" value="SW"/>	
		

Spezielle Fenster-Icon: Unterschied zwischen den Versionen

u s l e i s t e	<div><div>Zoom: 110%</div><div>1 Anlage: 85,28 KB</div><div>Signaturordner</div><div>EGVP</div><div>E-RSV</div><div>beA</div></div>
S y m b o l m e n ü	<div><div>Datei</div><div><div>an Postkorb intern</div><div>Entwurf speichern</div><div>Entwurf laden ▶</div><div>Desktop Button erstellen</div><div>Schließen</div></div><div>Version: 23.02.15.0</div></div>

Spezielle Fenster-Icon: Unterschied zwischen den Versionen

T
e
x
t
b
a
u
s
t
e
i
n
e
a
u
s
w
ä
h
l
e
n

Textbaustein auswählen

Textbausteinname	Dateiname
Zur Kenntnisnahme	textl1.rtf
Stellungnahme	textl2.rtf
Anlage + Anruf	textl3.rtf
Rücksprache +Anl.	textl4.rtf
Einzahlung	textl5.rtf
direkte Erled.	textl6.rtf
KFB an Mdt.	textl7.rtf
ZV-Ankündigung	textl8.rtf
Auskunft VA Mdt.	textl9.rtf
Vordrucke VA an Mandant	textl10.rtf
Terminsmittel.	textl11.rtf
neg.Ent./Berufung	textl12.rtf
zum Verbleib	textl13.rtf
rechtskr.Ausf.Mdt.	textl14.rtf
Erinnerung Erled.	textl15.rtf
Zustellung Anwalt	textl16.rtf
Auftrag Mdt. BÜ	textl17.rtf

in vorbezeichneter Angelegenheit erhalten Sie das beigefügte Schriftstück zur Kenntnisnahme und zum Verbleib bei Ihren Unterlagen.

☐ An aktueller Position einfügen

☐ Am Ende des Dokuments einfügen

☒ Im Platzhalter "\$TEXTBAUSTEIN" einfügen

✓

✗

AaBbCcDd AaBbCcDd AaBb AaBb

Normal Markieren Überschrift 1 Überschrift 2



Voreinstellungen

V
o
r
e
i
n
s
t
e
l
l
u
n
g

Spezielle Fenster-Icon: Unterschied zwischen den Versionen

--	--










E-Akte / Postkorb

N a m e	Icon
A k t e	 3/16 - von Menninghaus/Müller (9)
A k t u a l i s i e r e n	

Spezielle Fenster-Icon: Unterschied zwischen den Versionen




An sicht drehen	
An sicht e n E- A kte	

Spezielle Fenster-Icon: Unterschied zwischen den Versionen

B a u m a n s i c h t	
D o k u m e n t e n a u s w a h l	<div><div>Alle auswählen Alle abwählen Auswahl umkehren </div><div><div><input type="checkbox"/>  Sofortnachricht E-Fach</div><div><input type="checkbox"/>  Sofortnachricht E-Nachricht</div><div><input type="checkbox"/>  Sofortnachricht Telefonnotiz</div><div><input type="checkbox"/> Unzugeordnet</div></div></div>
D o k u m e n t e n s t a t u s	<div><div>Alle auswählen Alle abwählen Auswahl umkehren </div><div><div><input checked="" type="checkbox"/>  Erledigt</div><div><input checked="" type="checkbox"/>  In Bearbeitung</div><div><input checked="" type="checkbox"/>  Überfällig</div><div><input checked="" type="checkbox"/> Unzugeordnet</div></div></div>

Fragezeichen

Spezielle Fenster-Icon: Unterschied zwischen den Versionen

laufende Nummer	
Lesemodus Icon	
erste Seite des D	



Spezielle Fenster-Icon: Unterschied zwischen den Versionen

o k u m m e n t s	
K o n t e x t m e n ü A k t e n	<div><div>Datei einfügen</div><div>Senden an ... ></div><div>Unterordner anlegen</div><div>Umbenennen</div><div>Kopieren</div><div>Verschieben</div><div>Ordner löschen</div></div>
K o n t e x t m e	<div><div>E-Akte PDF</div><div>E-Akte Text</div><div>Druckdatei</div><div>in Word</div><div>in KTV</div></div>

Spezielle Fenster-Icon: Unterschied zwischen den Versionen

n ü öf fn e n	
le tz te S ei te d e s D o k u m e nt s	
N ot iz	 <div>Zusätzliche U... 27.01.2016 17:11</div>


Spezielle Fenster-Icon: Unterschied zwischen den Versionen

Notifizierung	
Plus (blau)	
Schrittgröße	<div><div><div><div>✓</div></div><div>8 pt</div></div><div>10 pt</div><div>12 pt</div><div>14 pt</div></div>

Spezielle Fenster-Icon: Unterschied zwischen den Versionen

S ei te v or	
S ei te z u r ü c k	
S ei te n z a hl	<div><div>1 / 1</div></div>

Spezielle Fenster-Icon: Unterschied zwischen den Versionen

U nt er or d n er	<div>Unterordner E-Akte: <input type="text"/></div>
T a b el le n a n s i c ht	<div></div>
T a b	

Spezielle Fenster-Icon: Unterschied zwischen den Versionen

el le n s p al te n	<div><div><div>✓</div><div>Dokumentenkenneichen</div></div><div><div>✓</div><div>E-Postkorb Status</div></div><div><div>✓</div><div>Aktennummer</div></div><div><div>✓</div><div>Aktenkenneichen</div></div><div><div>✓</div><div>Rubrik</div></div><div><div>✓</div><div>Datum</div></div><div><div>✓</div><div>E-Mail</div></div><div><div>✓</div><div>Beteiligter</div></div><div><div>✓</div><div>Schlagwort</div></div><div><div>✓</div><div>Bemerkung</div></div><div><div>✓</div><div>Sachbearbeiter</div></div><div><div>✓</div><div>Diktatzeichen</div></div><div><div>✓</div><div>Dateiname</div></div><div><div>✓</div><div>Sofortnachricht</div></div><div><div>✓</div><div>Versandweg</div></div><div><div>✓</div><div>Speicherformat</div></div></div>
T a b el le ei n z ei li g (A n si c ht)	<div><div><div></div><div></div><div></div></div><div><div></div></div></div>









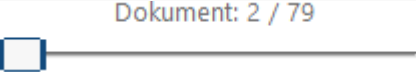

Spezielle Fenster-Icon: Unterschied zwischen den Versionen

V er fü g u n g	<div><div><div>Stellungnahme an AR 27.01.2016 16:37</div></div><div><div>Stellungnahme an AR 27.01.2016 17:30</div></div></div>
Z o o m	<div><div>Zoom: 130%</div><div><div>-</div><div><div></div></div><div>+</div></div></div>

Lesemodus

Name	Icon	Dateiname
Einstellung Zoom	<div><div>200 %</div><div>100 %</div><div>Seitenbreite</div><div><input checked="" type="checkbox"/> Seitenhöhe</div><div>Zwei Seiten</div></div>	lesemodus.zoom.einstellung.ewf.png link=
eine Seite vor	<div><div><div><div></div><div></div><div></div><div></div></div><div></div></div></div>	lesemodus.vor.ewf.png link=

Spezielle Fenster-Icon: Unterschied zwischen den Versionen

eine Seite zurück		lesemodus.zurückseite.ewf.png link=
erstes Dokument		lesemodus.erstes.ewf.png link=
letztes Dokument		lesemodus.letztes.ewf.png link=
erste Seite des Dokuments		erstesdok.ewf.png link=
letzte Seite des Dokuments		letztesdoc.ewf.png link=
Seite vor		rechtsdoc.ewf.png link
Seite zurück		zurückdoc.ewf.png link
Seitenzahl		zahl.ewf.png link
Seitenzahlen		lesemodus.seitenzahl.ewf.png link=
Zoom		lesemodus.zoom.ewf.png link=

Volltextsuche

Name	Icon	
Volltextsuchen		

Spezielle Fenster-Icon: Unterschied zwischen den Versionen

er
g
e
b
ni
s

Akte: 13/11 - RU04 Meier/Müller

Absender/Empfänger: Meier, Max (Mandant)

Bemerkung

Dokumentdatum

[Zusatzblatt Vollmacht](#)

20.08.2011 09:03:

... **Meier/Müller** Frau VOLLMACHT Anna Gersinske Zustellungen werden nur an den /die Bevollmächtigte(n) erbeten!

Tel.: Fax: (Kanzleistempel) wird hiermit in Sachen **Meier/Müller** wegen...

Rubrik

Schlagwort

SB

DZ

FO

Vollmacht

RU

RU

V
ol
lt
e
xt
s
ei
te
n
s
u
c
h
e




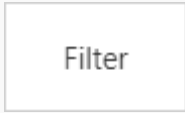









[Zurück](#) [8](#) [9](#) [10](#) [11](#) [12](#) **13**

1 [2](#) [3](#) [4](#) [5](#) [6](#) [7](#) [8](#) [9](#) [10](#) [Weiter](#)

E-Akte Fenster

Name	Icon	Dateiname
		E-Akte Fenster

Spezielle Fenster-Icon: Unterschied zwischen den Versionen

Aktualisieren		Schaltfläche Aktualisieren. png link=
Ansicht drehen		drehen.ewf.png link=
Datum / Rubrik / Schlagwort		E-Akte Fenster Schaltfläche Datum. png link=
Filter		E-Akte Fenster Schaltfläche Filter. png link=
Lesemodus		E Akten Fenster Lesemodus 2. png link=
Maus-Bedienung		E-Akte Fenster Schaltfläche Einstellung Bedienung Maus Touch.png link=
Navigationsleiste		E Akten Fenster Navigation.png link=
Notiz rot		eaktenfenster.notiz. ewf.png link=
Notiz schwarz		eaktenfenster. notizschwarz.ewf. png link=
PDF Annotation		E-Akte Fenster Schaltfläche PDF- Annotation.png link=
Pfeil nach oben		eaktenfenster.pfeilrauf. ewf.png link=
Pfeil nach unten		eaktenfenster. pfeilrunter.ewf. png link=
Senden (E-Mail / E-Brief)		E_Akten_Fenster_Send en.png link=

Spezielle Fenster-Icon: Unterschied zwischen den Versionen

Speichern (grau)		E_Akten_Fenster_Speichern.png link=
Touch-Bedienung		E-Akte Fenster Schaltfläche Einstellung Bedienung Maus Touch 2.png link=
Verfügungsnotiz		eaktenfenster.verfuegung.notiz.ewf.png link=
Zoom		E Akten Fenster Zoom.png link=


Legende

Name	Icon	

Spezielle Fenster-Icon: Unterschied zwischen den Versionen

Von/An/Zuordnung		Versandweg		Speicherformat	
Eingang		Eingang			
	von Gegner		Eingefügt / Importiert		Audio
	von Gericht		E-Brief		eMessage
	von Mandant		E-Brief Anhang		Excel
	von Dritten		E-Mail		Grafik
			ERV		HTML Datei
			Fax		KTV-Dokument
			Lotus Notes		KTV-Dokument + PDF archiviert
			Scanner		KTV Dokument verlinkt
			SMS		KTV-Dokument + PDF verlinkt
			Web-Akte		MSG-Datei
Ausgang		Ausgang			PDF-Dokument
	an Gegner		E-Brief		Telefonnotiz
	an Gericht		E-Brief Anhang		Word-Dokument
	an Mandant		E-Mail		Word-Dokument + PDF archiviert
	an Dritten		ERV		Word-Dokument verlinkt
			Lotus Notes		Word-Dokument + PDF verlinkt
Zuordnung			ra-micro Programme		
	interner Druck		Kfz-Schadenversicherung		
	ra-micro Memo-Clip / Notiz		Web-Akte		
	ra-micro Telefonnotiz				
	erledigte Verfügung				
	erledigte Verfügung + Notiz				
	unerledigte Verfügung				
	unerledigte Verfügung + Notiz				
		Briefdateien			
		Briefdatei gedruckt			
		Briefdatei gelesen			
		Briefdatei neu			



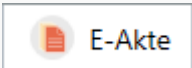




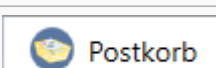




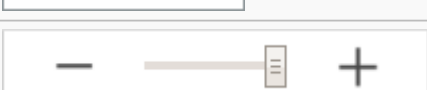
PDF-E-Akte Exporter

Name	Icon	Dateiname
Einstellungen		PDF E-Akte Exporter Einstellungen. png link=

Posteingang

Name	Icon	Dateiname
aktuelle Seite	1 / 5	efach.aktuelleseite.ewf. png link=
Anhang einfügen		Posteingang Spalte Anhang

Spezielle Fenster-Icon: Unterschied zwischen den Versionen

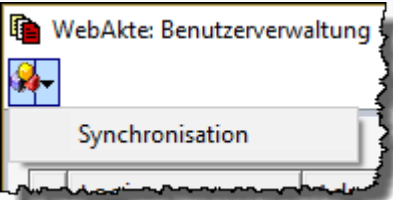
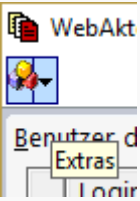
(Spalte)		einfügen.png link=
Ansicht drehen		E_Akten_Fenster_Drehen.png link=
E-Akte		Posteingang Schaltfläche E-Akte.png link=
E-Akte (Spalte)		Posteingang Spalte E-Akte.png link=
E-Akte Fenster		Posteingang Schaltfläche E-Akte Fenster.png link=
erste Seite des Dokuments		efach.seitezurück.ewf.png link=
letzte Seite des Dokuments		efach.seitevor.ewf.png link=
Postkorb		Posteingang Schaltfläche Postkorb.png link=
Quellen (beA)		6 bea posteingang quellen.png link=
Seite weiter vor		efach.seitevorpfeil.ewf.png link=
Seite weiter zurück		efach.seitezurückpfeil.ewf.png link=
Start / Weiter		efach.speichern.ewf.png link=
Zoom		E Akten Fenster Zoom.png link=

Spezielle Fenster-Icon: Unterschied zwischen den Versionen

Postausgang

Postkorb




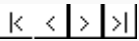

WebAkte

Name	Icon	Dateiname
WebAkte: Benutzerverwaltung (Synchronisation)		webakte.synchronisation.ewf.png link=
WebAkte: Benutzerverwaltung (Extras)		webakte.extras.ewf.png link=

Fibu / Fibu II

Auswertungen

BWA

Name	Icon	Dateiname
BWA Grafik		fibu2 bwa2.png link=
BWA Kontenzuordnung		fibu2 bwa1.png link=
BWA Standard		BWA Kontenzuordnung II.gif link=
Navigationsleiste		fibu2 bwa8.png link=
Verschieben (in Schrift)		fibu2 bwa9.png link=

E-Ü Rechnung

Name	Icon	Dateiname
------	------	-----------

Spezielle Fenster-Icon: Unterschied zwischen den Versionen

Pfeile zum Blättern	<div><div>←</div><div>→</div></div>	Pfeile zum Blättern. png link=
---------------------	-------------------------------------	-----------------------------------

Finanzkonten

Name	Icon	Dateiname
Buchungsjahr	<div>Buchungsjahr:<div>20162017</div></div>	Finanzkonten Buchungsjahr. png link=
Finanzkonto	<div>Finanzkonto<div>1000 Kasse*keine Journalbuchung1000 Kasse*1001 Konto 11002 Konto 21021 Bank1090 Finanz-Zwischenkonto1300 Sammelgegenkonto</div></div>	Finanzkonto.png link=

Kontenblätter

Name	Icon	Dateiname
Kontenblätter - Anzeige tageweise		fibu2 auswertungen1. png link=
Kontenblätter - Auswertungen		fibu2 auswertungen2. png link=

Jahresabschluss

Name	Icon	Dateiname
Jahresabschluss		Sachfort txt.png link=
Salden Vorjahr vortragen		Salden Vorjahr vortragen. png link=

Sachkonten

Sachkontenliste

Name	Icon	Dateiname
Ansicht Sachkontenliste	<div>Ansicht<div>Soll-Haben</div></div>	Finanzbuchhaltung Sachkontenliste Ansicht. png link=
Haken blau		

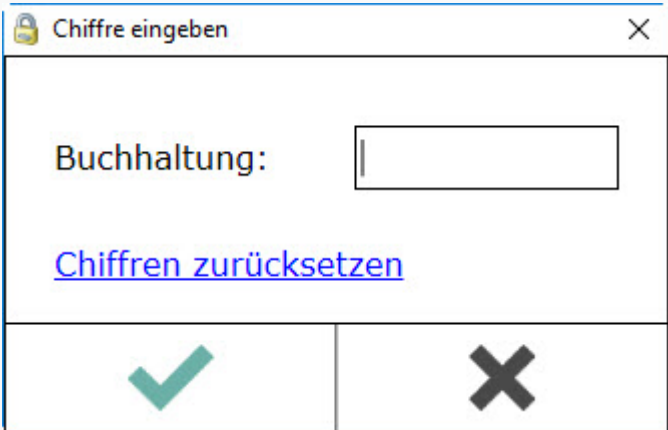
Spezielle Fenster-Icon: Unterschied zwischen den Versionen

(Sachkontenliste)		Sachkonten Saldenliste abstimmen.png link=
-------------------	---	--

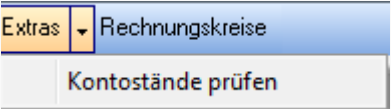
Buchen

Name	Icon	Dateiname
Extras	Extras ▾	Finanzbuchhaltung Buchen Extras dd.png link=
Kontenplan - Jahrgang	Jahrgang: 2017 ▾	Gebühren Rechnungsordner Jahrgang.png link=



Chiffre / Lizenzierung

Name	Icon	Dateiname
Chiffre eingeben		Chiffre eingeben.jpg link=


Einstellungen

Nam e	Icon	Dateiname
Extras		Ein Extras.gif link=

Kontoimport

Name	Icon	Dateiname
Auswahl Kontoimport	Kontoimport ▾	Finanzbuchhaltung Buchen Kontoimport dd.png link=
B Buchen aus Legende		Finanzbuchhaltung Kontoimport buchen Legende B.png link=
Haken aus Legende		Finanzbuchhaltung Kontoimport buchen Legende Haken.png link=

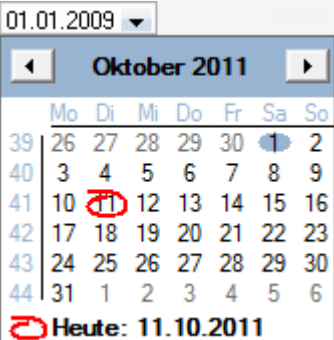
Spezielle Fenster-Icon: Unterschied zwischen den Versionen

Hand aus Legende		Finanzbuchhaltung Kontoimport buchen Legende Hand.png link=
Pfeil aus Legende		Finanzbuchhaltung Kontoimport buchen Legende Pfeil.png link=
U Buchen aus Legende		Finanzbuchhaltung Kontoimport buchen Legende U.png link=

Monatsabschluss

Name	Icon	Dateiname
Chriffre eingeben		Monat abschliessen Monat.gif link=

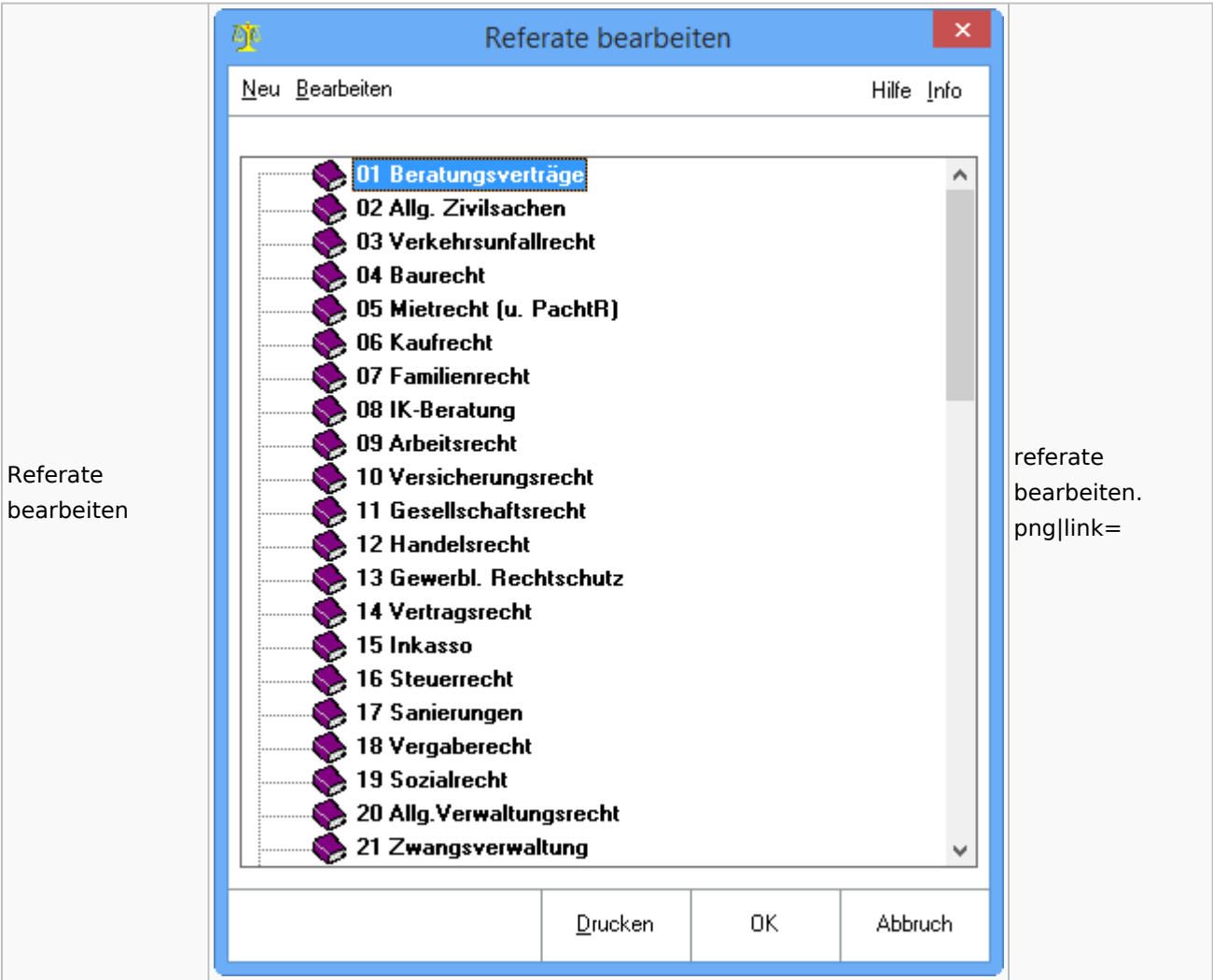
Offen Posten Liste / Rechnungsausgabenbuch

Name	Icon	Dateiname
Kalenderblatt VB6		kalender.png link=

Verwaltung (Fibu II)

Name	Icon	Dateiname
------	------	-----------

Spezielle Fenster-Icon: Unterschied zwischen den Versionen




Gebühren

Allgemein

Name	Icon	Dateiname
Automatisch Button (Rechnungsnummernvergabe)	<div>Automatisch</div>	gebühren automatisch. png link=
Kontextmenü Tatbestand	<div>Informationen zum Tatbestand</div> <div>Bezeichnung ändern</div> <div>Standard wiederherstellen</div>	G33 TBVolltext. gif link=
Manuell Button (Rechnungsnummernvergabe)	<div>Manuell</div>	gebühren manuell. png link=
Ohne Button (Rechnungsnummernvergabe)	<div>Ohne</div>	gebühren ohne. png link=




Spezielle Fenster-Icon: Unterschied zwischen den Versionen

Rechnung hinzufügen		rechnung hinzufuegen. png link=
Rechnungskörper Auswahl GNotKG	Rechnungskörper <div> <input type="radio"/> 1/3 Kaufvertrag + × <input type="radio"/> 2/3 Grundschild + × <input checked="" type="radio"/> 3/3 Ehevertrag + × </div>	GNotKG Rechnungskörper Auswahl.png link=
Rechnungskörper Prüfung 109	<input checked="" type="radio"/> § 109 (1) <input type="checkbox"/> Hauptgeschäft <input type="radio"/> § 109 (2)	GNotKG Prüfung109. png link=

Honorarschlüssel

Name	Icon	Dateiname
DropDown-Menü	<div> <div>< KEIN ></div> <div>RR=250 EUR</div> <div>MM=150 EUR</div> <div>UL=150 EUR</div> <div>KS=200 EUR</div> <div>1A=0,00 €</div> <div>MA=0,00 €</div> <div>2B=0,00 €</div> </div>	Dropdownmenü Honorarschlüssel. jpg link=

Rechnungsordner

Name	Icon	Dateiname																																																	
Ansicht drehen (Rechnungsordner)		Z Drehen.png link=																																																	
erste Seite des Dokuments		efach.seitezurück.ewf.png link=																																																	
Jahrgang	Jahrgang: <input type="text" value="2017"/>	Gebühren Rechnungsordner Jahrgang. png link=																																																	
Kalenderblatt	<div><div>◀ Oktober 2016 ▶</div><table><tr><td>Mo</td><td>Di</td><td>Mi</td><td>Do</td><td>Fr</td><td>Sa</td><td>So</td></tr><tr><td>26</td><td>27</td><td>28</td><td>29</td><td>30</td><td>1</td><td>2</td></tr><tr><td>3</td><td>4</td><td>5</td><td>6</td><td>7</td><td>8</td><td>9</td></tr><tr><td>10</td><td>11</td><td>12</td><td>13</td><td>14</td><td>15</td><td>16</td></tr><tr><td>17</td><td>18</td><td>19</td><td>20</td><td>21</td><td>22</td><td>23</td></tr><tr><td>24</td><td>25</td><td>26</td><td>27</td><td>28</td><td>29</td><td>30</td></tr><tr><td>31</td><td>1</td><td>2</td><td>3</td><td>4</td><td>5</td><td>6</td></tr></table><div><input type="text"/> Heute: 09.11.2016</div></div>	Mo	Di	Mi	Do	Fr	Sa	So	26	27	28	29	30	1	2	3	4	5	6	7	8	9	10	11	12	13	14	15	16	17	18	19	20	21	22	23	24	25	26	27	28	29	30	31	1	2	3	4	5	6	Gebühren Suche Kalenderblatt. png link=
Mo	Di	Mi	Do	Fr	Sa	So																																													
26	27	28	29	30	1	2																																													
3	4	5	6	7	8	9																																													
10	11	12	13	14	15	16																																													
17	18	19	20	21	22	23																																													
24	25	26	27	28	29	30																																													
31	1	2	3	4	5	6																																													
letzte Seite des Dokuments		efach.seitevor.ewf.png link=																																																	

Spezielle Fenster-Icon: Unterschied zwischen den Versionen

Rechnungsanzahl	23 Rechnungen (0,65 Sekunden)	Gebühren Rechnungsordner Rechnungsanzahl.png link=
Seite weiter vor	>	efach.seitevorpfeil.ewf.png link=
Seite weiter zurück	<	efach.seitezurückpfeil.ewf.png link=
Zoom		E Akten Fenster Zoom.png link=

Zeithonorar I / II

Name	Icon	Dat ei n a m e
Sachbearbeiter-Auswahl (Zeithonorar II)		s b a u s w a h l r m 7. p n g l i n k =

Info-Desk



Entscheidungsfinder

Name	Icon	Dateiname
Drucker		Drucker neu. png link=

Spezielle Fenster-Icon: Unterschied zwischen den Versionen

Lupe		Lupe neu.png link=
------	---	--------------------





Insolvenz

Name	Icon	Dateiname
bereits erstellte Überweisungsträger		insolvenz stift2.png link=
Haken (Insolvenz)		insolvenz haken.png link=
Datenexport - Auswahl Schnittstelle (Insolvenz)	<div> Eureka-Winsolvenz SBP IT-InsO Verwalter IT-InsO Verwalter Eureka </div>	Inso Datenexport Auswahl Schnittstellen.gif link=
Kontextmenü - Textauswahl (öffnen / löschen) Treuhänder (Insolvenz)	<div> Textauswahl Öffnen Löschen </div>	Korrespondenz Sonstige Texte Textauswahl.gif link=
Kontextmenü - Textauswahl (löschen) Schuldnerbereinigungsplan (Insolvenz)	<div> Textauswahl Löschen </div>	Korrespondenz SBP Textbausteine.gif link=
Kontextmenü - Einfügen aus Schuldnerbereinigungsplan (Insolvenz)	<div> Einfügen aus Kopieren Ausschneiden Einfügen Löschen </div>	Korrespondenz SBP bearbeiten.gif link=
Kontextmenü - Einfügen aus / Speichern unter sonstige Texte (Insolvenz)	<div> Einfügen aus Speichern Unter Kopieren Ausschneiden Einfügen Löschen </div>	Korrespondenz Sonstige Texte Bearbeiten.gif link=


Spezielle Fenster-Icon: Unterschied zwischen den Versionen

Kanzlei

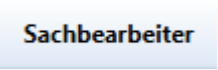
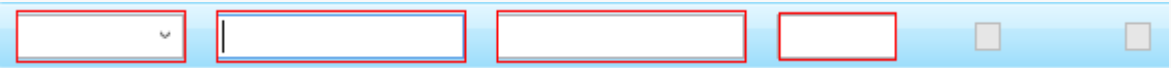
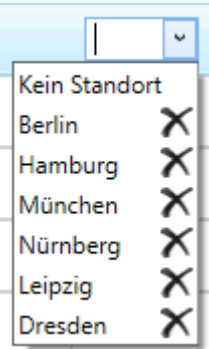
Benutzer- und Sachbearbeiterverwaltung

Na me	Icon								D a t e i n a m e																
Ben utze r- Grafi k	<div></div>								st a n d a r d g r a f i k b v. p n g l i n k =																
Ben utze r- Num mer	<table><tr><th>BenutzerName</th><th>Ben-Nr.</th><th>Foto</th><th>Notiz</th><th>Standort</th><th>Titel</th><th>Vorname</th><th>Nachname</th></tr><tr><td>T. Schneider</td><td>26</td><td></td><td></td><td></td><td></td><td>Tim</td><td>Schneider</td></tr></table>								BenutzerName	Ben-Nr.	Foto	Notiz	Standort	Titel	Vorname	Nachname	T. Schneider	26					Tim	Schneider	b e n u t z e r n r. p n
BenutzerName	Ben-Nr.	Foto	Notiz	Standort	Titel	Vorname	Nachname																		
T. Schneider	26					Tim	Schneider																		

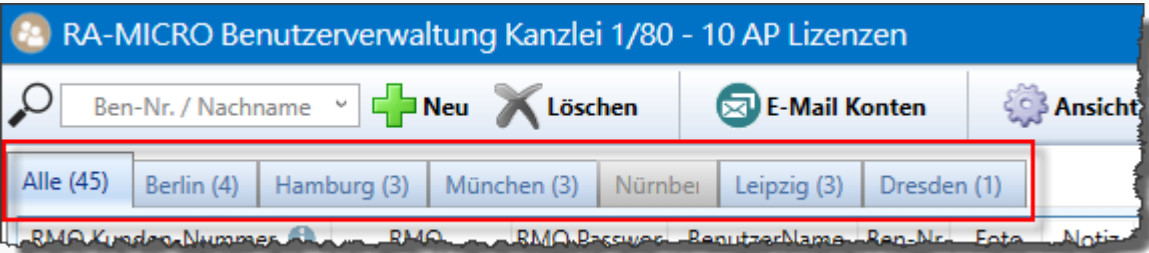
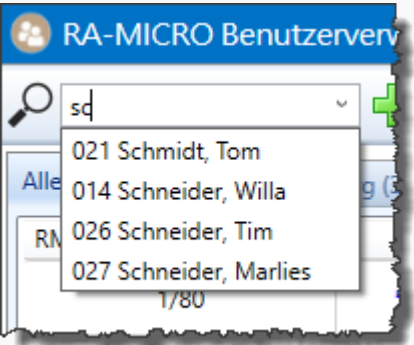
Spezielle Fenster-Icon: Unterschied zwischen den Versionen

		g li n k =
Sach bear beit er- Link	<div><div>SB</div><div>RU, WW, ML</div></div>	s b li n k b v. p n g li n k =
Rech teüb ertra gun g		s y m b ol re c ht e k o pi er e n b v. p n g li n k =
		s b


Spezielle Fenster-Icon: Unterschied zwischen den Versionen

Sachbearbeiter-Button		b u t t o n. p n g l i n k =
Sachbearbeiter-neu		s b n e u. p n g l i n k =
Standort-Auswahl		st a n d o r t a u s w a h l b v. p n g l i n k =
		st a


Spezielle Fenster-Icon: Unterschied zwischen den Versionen

Standort-Menü		nd ort m e n u e b v. p n g l i n k =
Suchen-Auswahl		s u c h e a u s w a h l . p n g l i n k =
Suchen-		s u c h e l e e r e n.

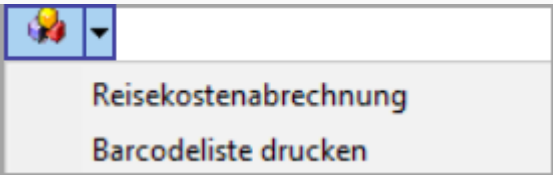
Spezielle Fenster-Icon: Unterschied zwischen den Versionen

leeren	Suchen <input type="text" value="müller"/>		png link=
--------	--	---	-----------


Videos

Name	Icon	Dateiname
Videos		Videos.png link=

Kostenblatt

Name	Icon	Dateiname
Kostenblatt Extras		Kostenblatt Extras.png link=

Lösch-Assistent

Name	Icon	Dateiname
Lösch-Protokoll		IconProtokoll.png link=

Mahnverfahren

Name	Icon	Dateiname
------	------	-----------

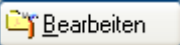



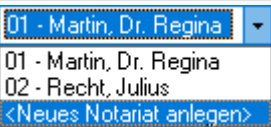

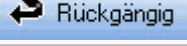

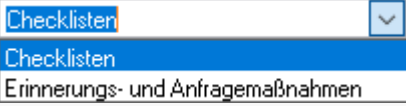





Spezielle Fenster-Icon: Unterschied zwischen den Versionen

Alles Auswählen		Alles auswählen.png link=
Auswahl Mahngericht		Auswahl Mahngericht.png link=
Auswahl aufheben (Mahnverfahren)		Auswahl aufheben.png link=
Menü Löschen		Anzeigen Löschen Toolbar.png link=
Menü Vertreter		Bearbeiten Vertreter.png link=

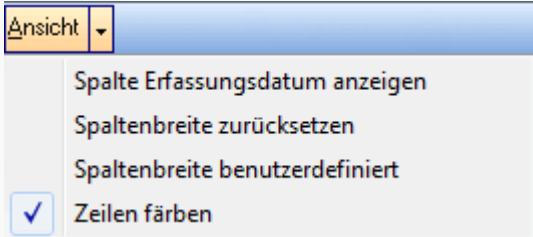
Notariat

Name	Icon	Dateiname
Akte anlegen		Optionen .png link=
Auswahl (Insolvenz)		Auswahl.jpg link=
Auswahl Ämter Behörden (autom. Vollzug)		Ämter Behörden Listbox.gif link=
Auswertung		Auswertung V95UebersichtAuswahl.gif link=
Bearbeiten (elektr.)		

Spezielle Fenster-Icon: Unterschied zwischen den Versionen

Rechtsverkehr)		But Bearbeiten.gif link=
Blocktext (Notariat)		Blocktext.png link=
Datenimport		Notariat Datenimport.png link=
Fragezeichen (schwarz)		Notariat Einstellungen Fragezeichen.gif link=
Notarauswahl		Notarauswahl.gif link=
Pfeil		Pfeil.jpg link=
Rückgängig (autom. Vollzug)		Rückgängig.jpg link=
Signieren (elektr. Rechtsverkehr)		But Signieren.gif link=
sonstige Listen importieren (Checklisten)		AV Sonstiges Listen importieren Auswahl.gif link=
Speichern als		Speichernals.jpg link=
Speicherort wählen (elektr. Rechtsverkehr)		But Speicherort waehlen.gif link=
Urkunde		Urkundenbild.jpg link=
Veräußerungsanzeige		ICONVAZBetUR.gif link=
Vollzugsdaten erfassen (autom. Vollzug)		AV Vollzudaten erfassen Geschäft.gif link=

Offene Posten

Name	Icon	Dateiname
Ansicht		OP3 Ansicht.png link=

Spezielle Fenster-Icon: Unterschied zwischen den Versionen

Ansicht (neu)	<div><div>Ansicht ▾ Optionen ▾</div><div>Spaltenbreite zurücksetzen Spaltenbreite benutzerdefiniert Zeilen färben</div></div>	OP Fenster Ansicht. png link=
Mahnstufe ändern (Fibu II)	<div><div>Mahnstufen ändern</div><div>Hilfe Info</div><div>Rechnungsnr. von: 2009000001 Rechnungsnr. bis: 2014000010 Mahnstufe alt: <input type="text"/> Mahnstufe neu: <input type="text"/> Datum der Maßnahme 01.04.2014 ▾ <div>Start Abbruch</div></div></div>	012-auswahl.gif link=
Suchen	<div><div>Suchen ▾</div><div>Auswahl Zurück</div></div>	OP3 Suchen.png link=
Extras	<div><div>Extras ▾</div><div>Rechnungen bearbeiten</div></div>	OP3 Extras.png link=

Online Recherchen

RA-MICRO Online Store

Name	Icon	Dateiname
Benutzer		Online Konto 3. png link=

Schufa Bonitätsanfrage

Name	Icon	Dateiname
------	------	-----------

Spezielle Fenster-Icon: Unterschied zwischen den Versionen

Schaltfläche im PD		Schaltfläche Bonitätsanfrage. png link=
--------------------	--	--

SMS

Name	Icon	Dateiname
Kontakte		OnlineRecherchen SMS Kontakte.png link=
Protokoll		OnlineRecherchen SMS Protokoll.png link=
Vorlagen		OnlineRecherchen SMS Vorlagen.png link=
Warteliste		OnlineRecherchen SMS Warteliste. png link=





Supercheck

Name	Icon	Dateiname
Ausrufungszeichen (rot neben DropDown)		ausrufezeichen. png link=

Spezielle Fenster-Icon: Unterschied zwischen den Versionen

RA-MICRO Outlookschnittstellen

RA-MICRO Krypt

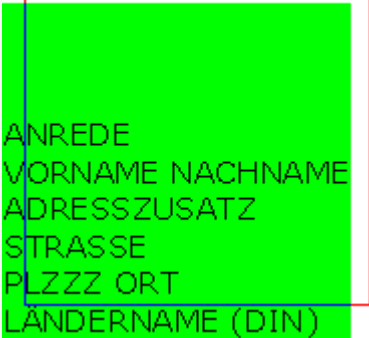
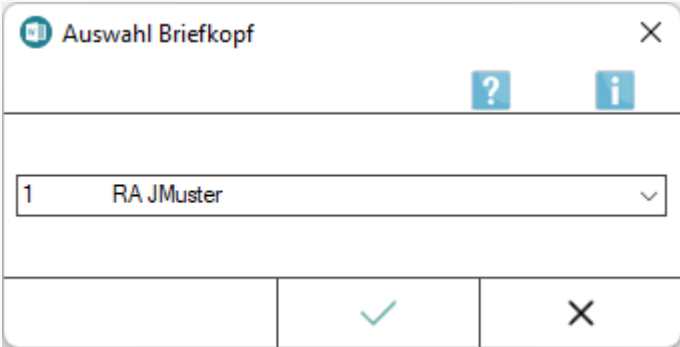
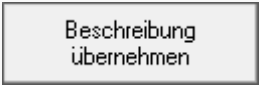





Name	Icon	Dateiname
Deutsch RA-MICRO Krypt		RA-MICRO Krypt Deutsch.png link=
Englisch RA-MICRO Krypt		RA-MICRO Krypt Englisch.png link=
RA-MICRO Online-Store		RA-MICRO Krypt Einkaufswagen.png link=
Telefon RA-MICRO Krypt		RA-MICRO Krypt Manekin Telefon.png link=

Schriftverkehr / Office (Word, Outlook, KTV)




Briefköpfe / Aktenvorblätter / TVM

Name	Icon	Dateiname
Absatzmarke	¶	¶
Absatzeinzüge (erste Zeile) Linial	▀	Schriftverkehr_ktv_abs1.png link=
Absatzeinzüge (linker) Linial	▀	Schriftverkehr_ktv_abs2.png link=
Absatzeinzüge (rechter) Linial	◀	Schriftverkehr_ktv_absr.png link=
Anredefeld	<div>ANREDE VORNAME NACHNAME ADRESSZUSATZ STRASSE PLZZZ ORT LÄNDERNAME (DIN)</div>	schriftverkehr_Anredefeld.png link=








Spezielle Fenster-Icon: Unterschied zwischen den Versionen

Anredefeld 2		schriftverkeh r Anredefeld2. png link=
Auswahl Briefkopf		Schriftverkeh r word Auswahl Briefkopf. png link=
Beschreibung übernehmen		schriftverkeh r beschreibung übernehmen. png link=
Briefkopf Menü		Schriftverkeh r word menue briefkopf. png link=
ClipboardOut		Z clipout. png link=
Datenfelder (Pfeil links)		schriftverkeh r pfeil links. png link=
Datenfelder (Pfeil rechts)		Schriftverkeh r word dateiauswahl .png link=
Druck-Button (TVM)		schriftverkeh r druckbutton. png link=
		Akten wdm

Spezielle Fenster-Icon: Unterschied zwischen den Versionen

Escape Ansicht	<div> <input checked="" type="checkbox"/> Lineal <input checked="" type="checkbox"/> HilfsLinien Zoom Seite neu ausgeben </div>	escansicht.png link=
Escape Fixieren	<div> Linien Rechtecke Grafiken Textfelder Datenfelder </div>	Akten wdm escfixieren.png link=
Escape Menü	<div> Alles markieren Maße neu berechnen Kopieren in Zwischenablage Strg+Einfg Einfügen der Zwischenablage Umschalt+Einfg </div>	Akten wdm ESCbearbeiten.png link=
Ellipse		schriftverkehr r ellipse.png link=
Erfassungsbutton (TVM)		Akten wdm buttonErfassungsmasken.png link=
Extras-Menü	<div> Alle drucken DSC-Datei löschen Dokumentvariablen löschen </div>	Schriftverkehr word briefko extras.png link=
festes Leerzeichen	<div> ° ° ° </div>	° oder: ° oder: °
Formular	<div>  </div>	Akten wdm formularbutton.png link=

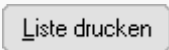



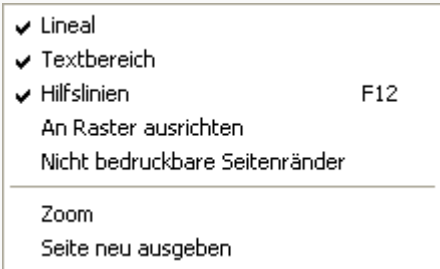
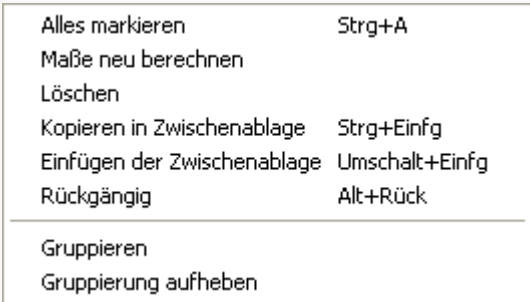

Spezielle Fenster-Icon: Unterschied zwischen den Versionen

Formulare und Masken blau (TVM)		Akten wdm symbolblau. png link=
Formulare und Masken rot (TVM)		Akten wdm symbolrot. png link=
Hand		Akten_wdm_Bdchilfw. png link=
Hand mit Curser		schriftverkeh r hand mit curser. png link=
Hand mit Kreuz		schriftverkeh r hand mit kreuz. png link=
Hand mit Stift		Akten wdm Maus. png link=
Hand mit Hilfslinie		Cursor Hilfslinie 2. png link=
Hilfslinie		Cursor Hilfslinie 1. png link=
Hoch- / Querformat		Akten_wdm_hochQuerfor mat. png link=
Kontextmenü	<div> <ul style="list-style-type: none"> ✓ Druckbar Sonstiges Feld zentrieren Maße Maße neu berechnen Begrenzungen ▶ <hr/> <ul style="list-style-type: none"> Farbe Grau unterlegt Rahmen Feld drehen </div>	schriftverkeh r kontextmenü .png link=


Spezielle Fenster-Icon: Unterschied zwischen den Versionen

Kontextmenü2	<div> <div> <input checked="" type="checkbox"/> Druckbar Feld zentrieren Maße Maße neu berechnen </div> <div> Farbe Grau unterlegt Rahmen Feld drehen Schattiert </div> <div> Zeichen-/Zeilenabstände </div> <div> Bearbeiten </div> <div> Kopieren Löschen </div> </div>	schriftverkeh r kontextmenü 2.png link=
Kontextmenü Datenfelderbegrenzung	<div> <input checked="" type="checkbox"/> Keine Breite Höhe Breite und Höhe </div>	schriftverkeh r Kontextmenu Datenfelder Begrenzunge n.png link=
Leerzeichen fest	<div> <div>◦</div> <div>◦</div> <div>◦</div> </div>	˚< /font> oder: °< /font> oder: ◦
Linial Absatzeinzüge (erste Zeile)	<div> <div>◀</div> </div>	Schriftverkeh r_ktv_abs1. png link=
Linial Absatzeinzüge (linker)	<div> <div>◀</div> </div>	Schriftverkeh r_ktv_abs2. png link=
Linial Absatzeinzüge (rechter)	<div> <div>◀</div> </div>	Schriftverkeh r_ktv_absr. png link=







Spezielle Fenster-Icon: Unterschied zwischen den Versionen

Liste drucken		Schriftverkeh r ktv Button Liste drucken. png link=
Masken		Akten wdm maskenbutto n.png link=
Menü A	 	menü a. png link=
Menü Ansicht		schriftverkeh r symbolleiste n Menu Ansicht. png link=
Menü (bearbeiten)		schriftverkeh r symbolleiste n menu bearbeiten. png link=
Menü (Briefkopf)		Schriftverkeh r word menue briefkopf. png link=

Spezielle Fenster-Icon: Unterschied zwischen den Versionen

Menü (Datei)	<div> Neu Öffnen Speichern Speichern unter <hr/> Exportieren Importieren TEXTTK20.RTF erstellen <hr/> Briefkopf löschen <hr/> Drucken <hr/> K:\RA\STANDARD\BRIEFK20.WBK K:\RA\STANDARD\BRIEFK51.WBK K:\RA\STANDARD\BRIEFK47.WBK K:\RA\STANDARD\BRIEFK13.WBK <hr/> Programm beenden </div>	schriftverkehr r Symbolleiste n Menu Datei. png link=
Menü Extras (TVM)	<div>  <div> Masken importieren Masken exportieren <hr/> Druckereinstellungen <hr/> Datenbankstatus anzeigen Modulversionen anzeigen </div> </div>	Akten wdm MenüExtras. png link=
Menü Fixieren	<div> Zeichen Modus Platzhalter Modus <hr/> Rechtecke/Ellipsen Linien Grafiken Datenfelder Textfelder </div>	schriftverkehr r symbolleiste n Menu Fixieren. png link=
Menü Format	<div> Voreinstellung Schrift Voreinstellung Strichstärke </div>	schriftverkehr r symbolleiste n Menu Format. png link=
Menü Hilfe	<div> Hilfe Versionsinfo Strg+F12 </div>	schriftverkehr r symbolleiste n Menu Hilfe. png link=
Menü Hilfsmittel		schriftverkehr r symbolleiste n Menu

Spezielle Fenster-Icon: Unterschied zwischen den Versionen

	<div> Begrenzungen aufheben Alle Felder druckbar Felder in sichtbaren Bereich holen </div>	Hilfsmittel. png link=
Menü Sonstiges	<div> Schriftliste Benutzerabhängige Datenfelder Platzhalter für Aktensachbearbeiter ändern Drucker-Services Strg+D ✓ Undo-Funktion nutzen Druckbereiche für Formulare einstellen Hilfsmittel > Sicherung einlesen </div>	schriftverkeh r symbolleiste n menu sonstiges. png link=
neue Datei	<div> <input type="checkbox"/> neue Datei </div>	schriftverkeh r neue Datei. png link=
neue Variable	<div> Neue Variable </div>	Schriftverkeh r ktv Button neue Variable. png link=
Neuer Ordner	<div>  Neuer Ordner </div>	Akten wdm neuerOrdner. png link=
Nur druckbar Felder	<div> <input checked="" type="checkbox"/> Nur druckbare Felder </div>	schriftverkeh r nur druckbare felder. png link=
Pfeil (schräg links oben)	<div>  </div>	schriftverkeh r großerpfeil. png link=
Pfeil	<div>  </div>	
Rechteck	<div>  </div>	schriftverkeh r rechteck. png link=
Rechtecke und Ellipsen	<div>  </div>	Akten wdm Rechtecke. png link=
Reihenfolge	<div>  </div>	Akten_wdm_ ButtonReihe nfolge. png link=

Spezielle Fenster-Icon: Unterschied zwischen den Versionen

Seitenbereich		Akten_wdm_seitenbereich.png link=
Seite einfügen		Akten_wdm_SeiteEinfügen.png link=
Suchart	<div>Suchart</div> <div> <input checked="" type="radio"/> Beliebig <input type="radio"/> Exakter Wortlaut </div>	Akten_wdm_suchart.png link=
Suchbegriff	<div>Suchbegriff</div> <div>Ang</div>	Akten_wdm_suchbegriff.png link=
Tabelle		schriftverkehr_tabelle.png link=
Textfeld		Akten_wdm_Textfeld.png link=
Trennlinien		schriftverkehr_trennlinien.png link=
Trennlinien (blau)		Button_Hilfslinien.png link=
Zoom		Akten_wdm_ansicht.png link=

Standardtexte

Name	Icon	Dateiname
Drucker (neu)		Kanzlei_standardtexte_Button_Drucken.png link=
Hilfe	<div> <div> Verschieben ✕ <div> Aktuelle Position Anhängen </div> </div> </div>	Kanzlei_standardtexte_Button_Neu2.png link=

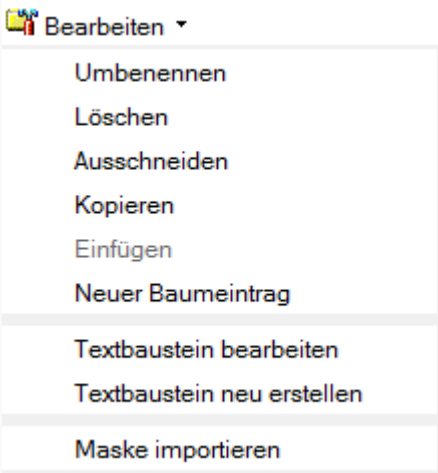
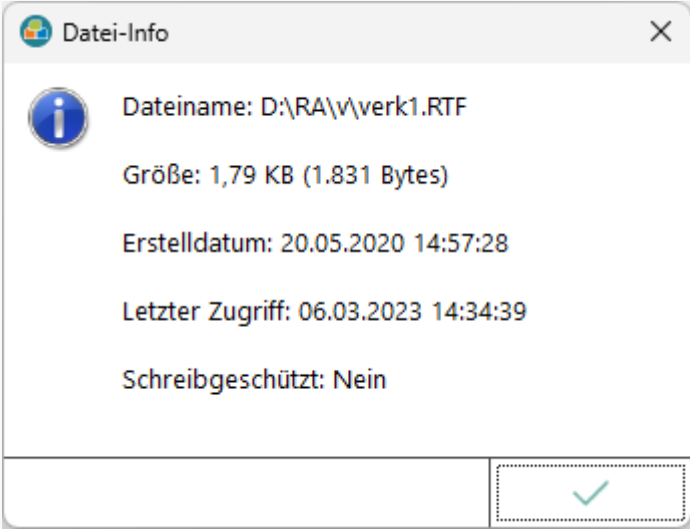
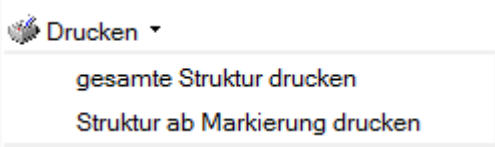

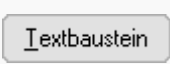
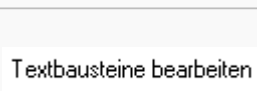
Spezielle Fenster-Icon: Unterschied zwischen den Versionen

Kontextmenü	<div>Eintrag bearbeiten Dateiname bearbeiten Textbaustein bearbeiten Löschen Neuer Eintrag</div>	Kanzlei standardtexte Kontextmenü2.png link=
Kontextmenü (ich / wir- Texte)	<div>✓ Wir-Texte Ich-Texte</div>	Kanzlei standardtexte Kontextmenü Wirkh. png link=
Laufwerk / Verzeichnis einstellen	<div>Dateityp *.rtf (RTF - Texte) Sortier [535 Dateien aus d:\ra\standard\]</div>	Kanzlei standardtexte Ausschnitt-Laufwerk. png link=
Neu	<div>Neu ▾</div>	Kanzlei standardtexte Button Neu.png link=
Öffnen	<div>Öffnen ▾</div>	Kanzlei standardtexte Button Oeffnen. png link=
Öffnen (sort.)	<div>Dateinamen ▾ Dateinamen Zeit (neuste zuerst) Zeit (älteste zuerst) Größe (kleinste zuerst) Größe (größte zuerst)</div>	Kanzlei standardtexte öffnen-sort.png link=
Rückgängig	<div>←</div>	Kanzlei standardtexte Button Rückgängig. png link=
Text bearbeiten	<div>Text bearbeiten</div>	Kanzlei standardtexte Button Text bearbeiten. png link=
Verschieben 2 (in Schrift)	<div>Verschieben</div>	Kanzlei standardtexte Button Verschieben. png link=

Textbausteine


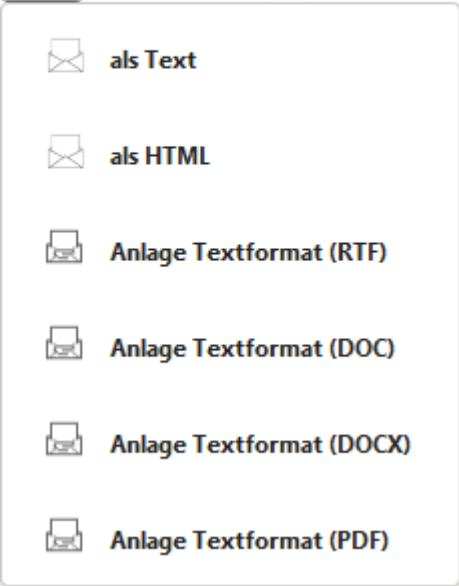









Name	Icon	Dateiname
Ansichtsmenü	<div>Ansicht ▾ ✓ mit Vorschaufenster mit Dateinamen</div>	Schriftverkehr textbausteine ansichtmenue.png link=
		Schriftverkehr

Spezielle Fenster-Icon: Unterschied zwischen den Versionen







Baustein-Update	Baustein-Update	textbausteine bausteinupdate.png link=
Bearbeitenmenü		Schriftverkehr textbausteine bearbeitenmenue. png link=
Dateiinfo		Schriftverkehr textbausteine datei-info. png link=
Druckmenü		Schriftverkehr Textbausteine druckenmenue.png link=
Kontextmenü		Schriftverkehr textbausteine Kontext textw.png link=
Textbaustein		Z button textbaustein. png link=
Textbausteine bearbeiten		Akten wdm ButtonTextbausteinebearbe iten.png link=

Spezielle Fenster-Icon: Unterschied zwischen den Versionen


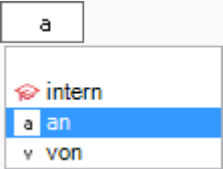
Toolbar Schnittstellen

Name	Icon	Dateiname
E-Mail-Menü	 <div>  <ul style="list-style-type: none">  als Text  als HTML  Anlage Textformat (RTF)  Anlage Textformat (DOC)  Anlage Textformat (DOCX)  Anlage Textformat (PDF) </div>	Schriftverkehr word emailmenue. png link=
Kurzbrief		Schriftverkehr word sf kbrief. png link=
Menü		Schriftverkehr Word Menü. png link=
RTF		schriftverkehr rtf button. png link=

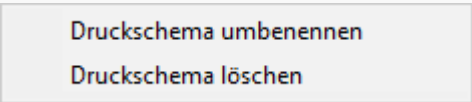
Spezielle Fenster-Icon: Unterschied zwischen den Versionen

Senden an E-Brief-Empfänger	 <div> <div>Senden als E-Brief</div> <div>Senden an E-Brief Empfänger ></div> <div>Senden an E-Brief Mandant ></div> <div>  Senden an Postkorb </div> </div> <div> <div>als Anhang (DOC)</div> <div>als Anhang (DOCX)</div> <div>als Anhang (RTF)</div> <div>als Anhang (PDF)</div> </div>	Schriftverkehr word SendenanEbri efEmpfaenger. png link=
Senden an E-Brief-Mandant	 <div> <div>Senden als E-Brief</div> <div>Senden an E-Brief Empfänger ></div> <div>Senden an E-Brief Mandant ></div> <div>  Senden an Postkorb </div> </div> <div> <div>als Anhang (DOC)</div> <div>als Anhang (DOCX)</div> <div>als Anhang (RTF)</div> <div>als Anhang (PDF)</div> </div>	Schriftverkehr word sendenanebrie fmandant. png link=
Senden an Postkorb		Schriftverkehr word spliteworkflow .png link=
Speichern		schriftverkehr speicherbutto n.png link=

Spezielle Fenster-Icon: Unterschied zwischen den Versionen

Stern A		menue sterna. png link=
Versandweg		Schriftverkehr word weg. png link=

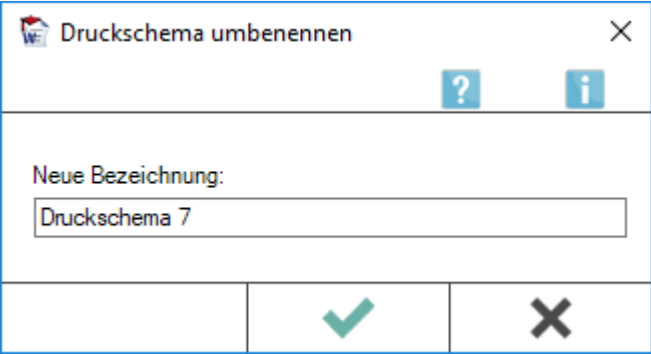
Word

Name	Icon	D a t e i n a m e
Druckschema		E x t r a s. p n g l i n k =
Druckschema 2		S c h r i f t v e r k e h r w o r d e




Spezielle Fenster-Icon: Unterschied zwischen den Versionen

	<div>Extras ▾ Druckschema löschen Druckschema umbenennen</div>	xt ra s 2. p n g li n k =
Druckschema umbenennen	<div>Druckschema umbenennen</div> <div>Neue Bezeichnung: Druckschema 7</div> <div>✓ ✕</div>	S c h r i f t v e r k e h r w o r d d s u m b e n e n n e n. p n g li n k =
		S c

Spezielle Fenster-Icon: Unterschied zwischen den Versionen

<p>Druckschema umbenennen (weißes Fenster)</p>		<p>h r i f t v e r k e h r w o r d d s u m b e n e n n e n 2. p n g l i n k =</p>
		<p>S c h r i f t v e r k e h r w o r d</p>

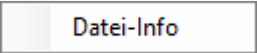
Spezielle Fenster-Icon: Unterschied zwischen den Versionen

Einstellungen 2	<div>Einstellungen ▾ Word-Schnittstelle Zeichnungen und Textfelder beim Original ausblenden Zeichnungen und Textfelder bei Abschriften ausblenden</div>	ei n st el lu n g e n 2. p n g l i n k =
E-Versand	<div><div> ▼</div><div> E-Versand (Original)  E-Versand (PDF)</div></div>	S c h r i f t v e r k e h r w o r d e - v e r s a n d m e n u e. p n

Spezielle Fenster-Icon: Unterschied zwischen den Versionen

		g l i n k =
Kontextmenü - Druckdatei-Fenster	<div>Ansicht ▾<div>VorschauDatei-Info</div></div>	S c h r i f t v e r k e h r w o r d a n s i c h t 2. p n g l i n k = S c h r i f t v e r k e h r w o r d




Spezielle Fenster-Icon: Unterschied zwischen den Versionen

Kontextmenü - Druckdatei-Info		d d v e r w k o n t e x t . p n g l i n k =
Massensendung		S c h r i f t v e r k e h r w o r d s f m a s s e n d r u c k .p n

Spezielle Fenster-Icon: Unterschied zwischen den Versionen

		g l i n k =
Massensendung (fortfahren)		S c h r i f t v e r k e h r w o r d m a s s e n s e n d u n g f o r t f a h r e n .p n g l i n k =
		S c


Spezielle Fenster-Icon: Unterschied zwischen den Versionen

Raute (eine / Text löschen)	<div data-bbox="475 490 1453 878"><div data-bbox="491 501 857 539">RA-MICRO Word-Schnittstelle</div><div data-bbox="1409 501 1437 539">✕</div><div data-bbox="525 613 604 692"></div><div data-bbox="635 613 1331 656">Soll der Text oberhalb der Raute (#) gelöscht werden?</div><div data-bbox="1107 815 1171 860"></div><div data-bbox="1323 815 1370 860"></div></div>	h r i f t v e r k e h r w o r d t e x t l o e s c h 1. p n g l i n k =
Raute (zwei / Text löschen)		S c h r i f t v e r k e h r w o r d t e x t l o e s

Spezielle Fenster-Icon: Unterschied zwischen den Versionen

	<div><div>RA-MICRO Word-Schnittstelle</div><div><div><div>?</div><div>Soll der Text unterhalb der Rauten (##) gelöscht werden?</div></div><div><div></div><div><div>✓</div><div>✕</div></div></div></div></div>	c h 2. p n g li n k =
Splitmenü-Platzhalter	<div><div><></div><div>▼</div></div>	S c h r i f t v e r k e h r w o r d s p l i t m e n u e p l a t z h a l t e r. p n g li n k =

Spezielle Fenster-Icon: Unterschied zwischen den Versionen

Text löschen	<div><div>RA-MICRO Word-Schnittstelle</div><div><div><div>?</div><div>Soll der Text gelöscht und das Dokument geschlossen werden?</div></div><div><div><input type="checkbox"/> Dieses Fenster nicht mehr anzeigen</div><div><div>✓</div></div><div><div>✕</div></div></div></div></div>	S c h r i f t v e r k e h r w o r d t e x t l ö s c h 3. p n g l i n k =
Word	<div><div></div></div>	S c h r i f t v e r k e h r w o r d k b w

Spezielle Fenster-Icon: Unterschied zwischen den Versionen

		ord. p n g l i n k =
--	--	--

KTV

N
a
m
e

Icon

A
n
l
a
g
e
e
i
n
f
ü
g
e
n

Anlage einfügen

?

i

☐ Anlage in Text übernehmen

✓

✕


Spezielle Fenster-Icon: Unterschied zwischen den Versionen

Anlage gekennzeichnet !!	
Anlage /	


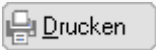
Spezielle Fenster-Icon: Unterschied zwischen den Versionen

g e s t r i c h	
A u s w a h l s c h e m a: e i g e n e A	<div>Eigene Auswahl<div>Kostenrechnung...</div></div>


Spezielle Fenster-Icon: Unterschied zwischen den Versionen

u s w a hl	
A u s w a h l s c h e m a e r s t e l l e n	

Spezielle Fenster-Icon: Unterschied zwischen den Versionen


A u s w a h l V o r s c h a u	
D r u c k e n- B u t t o n (K T V)	

Spezielle Fenster-Icon: Unterschied zwischen den Versionen

D r u c k er	

Spezielle Fenster-Icon: Unterschied zwischen den Versionen

D
u
r
c
h
g
e
s
t
r
i
c
h
e
n



F
a
r
b
e

Farbe

×

Grundfarben:


Benutzerdefinierte Farben:

Farben definieren >>


OK

Abbrechen


Spezielle Fenster-Icon: Unterschied zwischen den Versionen

F et t	

Spezielle Fenster-Icon: Unterschied zwischen den Versionen

H o c h g e s t e l t	
K u r s iv	

Spezielle Fenster-Icon: Unterschied zwischen den Versionen

Lineal	
L	

Spezielle Fenster-Icon: Unterschied zwischen den Versionen

ö
s
c
h
b
e
st
ät
ig
u
n
g

Text löschen

Wollen Sie die Datei d:\ra\text\test.rtf wirklich löschen?

Ja

Nein

M
e
n
ü
A
n
w
e
n
d
e
r
u
n
d
s

Auftraggeberrundschreiben

alle Akten

laufende Akten

abgelegte Akten

Spezielle Fenster-Icon: Unterschied zwischen den Versionen

c h re ib e n	
M e n ü B r i e f e	<div><div>BriefeExtrasTabelleFenster?</div><div><div>Kurzbrief</div><div>Serienbrief</div><div>Dokumentenverwaltung</div><div>Briefdateien verwalten</div><div>Auftraggeberrundschreiben></div></div></div>
M e n ü Ei	

Spezielle Fenster-Icon: Unterschied zwischen den Versionen

nf ü g e n (T e xt b a u st ei n- Pl at z h al te r)	<div data-bbox="233 423 1433 701"><div data-bbox="233 423 917 483">RA-MICRO Textbaustein-Platzhalter ></div><div data-bbox="917 423 1433 701"><div data-bbox="986 436 1412 470">Allgemeine Platzhalter ></div><div data-bbox="986 481 1324 515">Artikel / Pronomen / Endungen</div><div data-bbox="986 526 1200 560">Insolvenzplatzhalter</div><div data-bbox="986 571 1412 604">Rechnende Textbausteine ></div><div data-bbox="986 616 1412 649">Stammdaten ></div><div data-bbox="986 660 1185 694">TVM-Textvariablen</div></div></div>
M e n ü E xt ra s	


Spezielle Fenster-Icon: Unterschied zwischen den Versionen

	<div><div>ExtrasTabelleFenster?</div><div><div>Trennhilfe automatisch</div><div>Trennhilfe manuell</div><div>Trennstellen entfernen</div><div>Rechtschreibprüfung</div><div>Wörterbuch bearbeiten</div><div>Wörter zählen</div><div>Klammern berechnenF10</div><div>Autokorrektur</div><div>Beträge in EURO umwandeln</div><div>Beträge in DM umwandeln</div><div>Einstellungen Kanzlei-Textverarbeitung</div><div>Briefköpfe und Formulare bearbeiten</div><div>Berichtsheft für Auszubildende</div><div>Textsicherungsprotokoll</div><div>Versions-Test</div></div></div>
Menü Format	<div><div>FormatTextbausteineBriefeExtrasTabelleFenster</div><div><div>FettUmschalt+F7</div><div>KursivUmschalt+Strg+K</div><div>UnterstrichenF7</div><div>Doppelt unterstrichenUmschalt+Strg+D</div><div>Durchgestrichen</div><div>Gesperrt</div><div>Standardschrift</div><div>Zeichen formatieren...</div><div>Ränder setzenStrg+R</div><div>Ränder zurücksetzen*+Enter</div><div>ZentrierenUmschalt+F8</div><div>Absatz formatieren...</div><div>Rahmen...</div><div>Tabulator...</div></div></div>

Spezielle Fenster-Icon: Unterschied zwischen den Versionen

M e n ü T e x t b a u s t e i n e	<div><div>TextbausteineBriefeExtrasTabelleFen</div><div><div>Standardtexte</div><div>Textbausteinverwaltung</div><div>Grußformeln (maskes0)Strg+Z</div><div>Phrasen</div><div>Floskeln</div><div>Korrespondenz Alt+0*</div><div>[Übersicht] Alt+1*</div><div>Familienrecht Alt+2*</div><div>Mietrecht Alt+3*</div><div>Verkehrsrecht Alt+4*</div><div>Arbeitsrecht Alt+5*</div><div>Zivilprozess Alt+6*</div><div>Notariat Alt+7*</div></div></div>
n e u e s D o	

Spezielle Fenster-Icon: Unterschied zwischen den Versionen

k u m m e n t	
R a n d (K o n t e x t m e n ü)	<div><div>(ohne)</div><div>Erste Zeile</div><div>Hängend</div></div>
R ä n d e r s e t z e n (z	

Spezielle Fenster-Icon: Unterschied zwischen den Versionen

ur r ü c k s e t z e n)	<div>Zurücksetzen</div>
R a u t e (e in e / T e x t lö s c h e n)	<div><div>Kanzlei-Textverarbeitung</div><div><div>?</div><div>Soll der Text oberhalb der Raute (#) gelöscht werden?</div></div><div><div></div><div>✓</div><div>✕</div></div></div>

Spezielle Fenster-Icon: Unterschied zwischen den Versionen

R
a
u
t
e
(z
w
e
i
/
T
e
x
t
lö
s
c
h
e
n)

Kanzlei-Textverarbeitung

?

Soll der Text unterhalb der Rauten (##) gelöscht werden?


✓

✗

S
c
h
r
i
f
t
f
a
r
b
e

Schriftfarbe festlegen


Spezielle Fenster-Icon: Unterschied zwischen den Versionen

festlegen	
Speichern mit Text	

Spezielle Fenster-Icon: Unterschied zwischen den Versionen

Standard schr ft	<div>Standardschrift</div>
Start- But to	<div> Start</div>

Spezielle Fenster-Icon: Unterschied zwischen den Versionen

n (K T V)	
S u c h e i n D a t e i	

Spezielle Fenster-Icon: Unterschied zwischen den Versionen

T a b u l a t o r e n (a ll e lö s c h e n)	<div>Alle löschen</div>
T a b u l a t o r e n (T e xt lö	<div>Löschen</div>

Spezielle Fenster-Icon: Unterschied zwischen den Versionen

s c h e n)	
T a b u l a t o r e n s e t z e n	<div>Setzen</div>

Spezielle Fenster-Icon: Unterschied zwischen den Versionen

T
e
x
t
l
ö
s
c
h
e
n

Kanzlei-Textverarbeitung

?

Soll der Text gelöscht und das Dokument geschlossen werden?

☐ Dieses Fenster nicht mehr anzeigen

✓

✕

Ti
ef
g
e
st
el
lt

A_b

Ausgabe: 27.04.2024

Seite 165 von 176

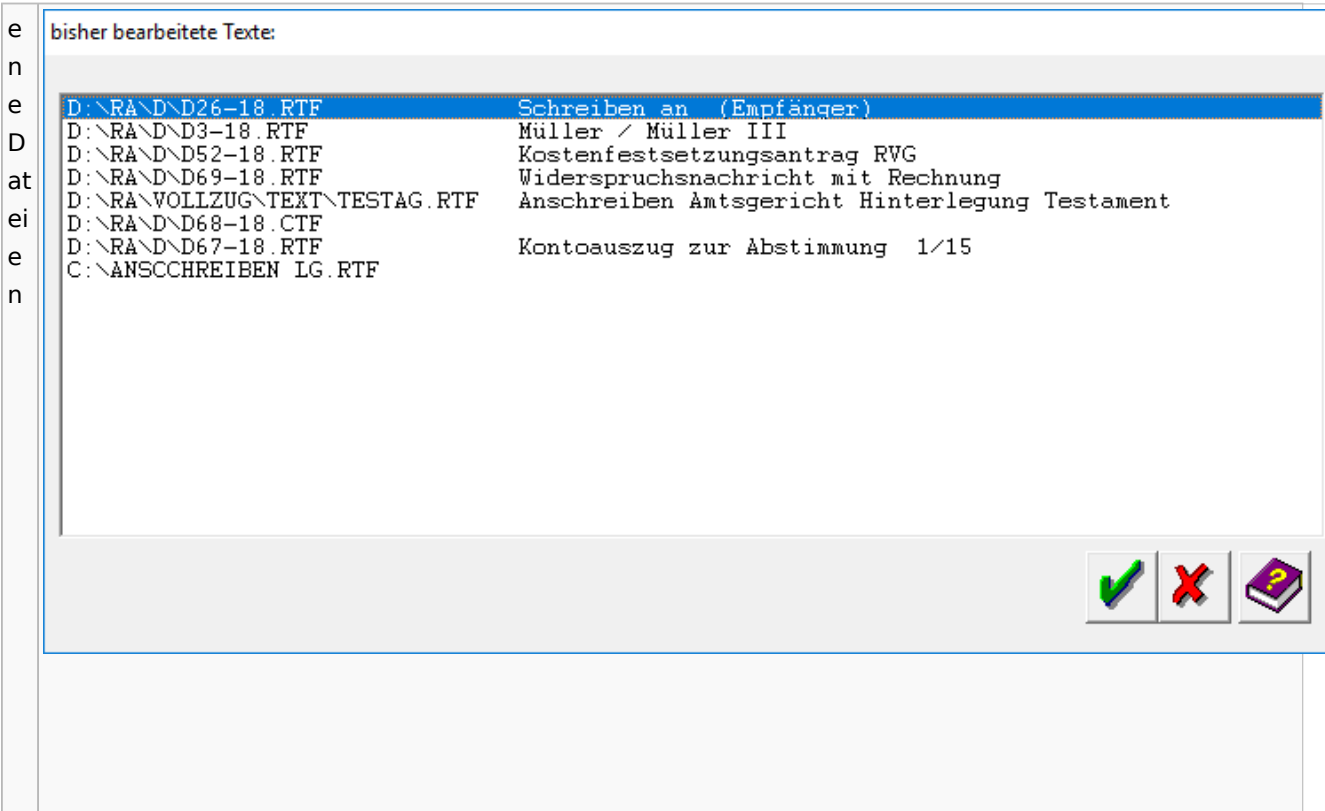
Spezielle Fenster-Icon: Unterschied zwischen den Versionen

Tr e n n st el le ei nf ü g e n	<div>Trennstelle einfügen</div>









Spezielle Fenster-Icon: Unterschied zwischen den Versionen

W or t n e u tr e n n e n	<div>Wort neu trennen</div>
z ul et zt g el a d	

Spezielle Fenster-Icon: Unterschied zwischen den Versionen



Task4U

Name	Icon	Dateiname
Aufgabe erledigt (grün)		Task4U Hauptmenü erledigte Aufgaben Icon Haken grün klein.png link=
Aufgabe fällig (orange)		Task4U Hauptmenü fällige Aufgaben Icon orange.png link=
Aufgabe überfällig (rot)		Task4U Hauptmenü überfällige Aufgaben Icon rot.png link=
Aufgabe unerledigt (weiß)		Task4U Hauptmenü unerledigte Aufgaben Icon Ausrufezeichen grau.png link=
Aufgabentausch		Task4U Aufgabenliste Aufgabentausch.png link=
Benutzer		Task4U Silhouette.png link=
Benutzer (RM) einlesen		Task4U Icon RM-Nutzer einlesen.jpg link=
Checkliste	 Checkliste	Task4U Icon Checkliste.png link=

Spezielle Fenster-Icon: Unterschied zwischen den Versionen

Drei-Punkte-Button		Task4U Icon graue Punkte Checklisten.png link=
Einstellung		Task4U Einstellungen Icon Zahnrad.png link=
Haken		Task4U Icon ausgewählte Checkliste Haken grau.png link=
Haken (grün)		Task4U grüner Haken.jpg link=
Kamera		Task4U Einstellungen Icon Kamera grau.png link=
Kontakt eingeladen	<div style="border: 2px solid red; padding: 5px; text-align: center;"> Eingeladen  RA Paul </div>	Task4U Kontakt eingeladen.jpg link=
Kontakt suchen (Task4U)		Task4U Kontakt suchen Lupe.png link=
Plus		Task4U Kontakt hinzufügen Pluszeichen.png link=
Plus (grau)		Task4U Hauptmenü Pluszeichen grau.png link=
Logout		Task4U Einstellungen Icon Logout.png link=
Löschen (grau)		Task4U Einstellungen Icon löschen grau.png link=
Löschen (rot)		Task4U Einstellungen Icon löschen rot.png link=
Sortieren (A-Z)		Task4U Aufgabenliste Sortierung AWG.png link=
Sortieren (Prio)		Task4U Aufgabenliste Sortierung Prio.png link=
Suchen (Task4U)		Task4U Kontakt suchen Lupe.png link=
Zurück		Task4U Einstellungen Icon Zurück.png link=

Spezielle Fenster-Icon: Unterschied zwischen den Versionen

Telefonassistent

Name	Icon	Dateiname
Telefon		Z Telefon.png link=

Termine / Fristen








Fristenliste

Name	Icon	Dateiname
Spaltenauswahl	Ansicht ▾	Ansicht.png link=
	Spaltenauswahl	
	✓ Fristgrund	
	✓ Akte	
	✓ Aktenkurzbezeichnung	
	✓ Fristbeginn	
	✓ Aktenzeichen	
	✓ SB	
	✓ Bemerkung	
	✓ erledigt	
	✓ von SB	
	✓ Aktenlangbezeichnung	
	✓ Notiz	


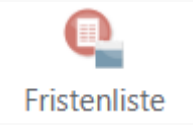
neue Kalender

Name	Icon
Dr	

Spezielle Fenster-Icon: Unterschied zwischen den Versionen

u c k e n	<div></div>
D r u c k e n- M e n ü	<div><div>Drucken</div><div><div><div>Termine</div></div><div><div>Kalenderblatt</div></div><div><div>Fristenliste</div></div><div><div>Wiedervorlagenliste</div></div></div><div><div></div><div>Schließen</div></div></div>
ei n s p a l t i g e s	<div></div>

Spezielle Fenster-Icon: Unterschied zwischen den Versionen

L a y o u t	
E- V er s a n d	
Fr is te nl is te	
O K (o h n	

Spezielle Fenster-Icon: Unterschied zwischen den Versionen

e R a h m e n)		
S c h l i e ß e n		
S		

Spezielle Fenster-Icon: Unterschied zwischen den Versionen

u c h e n	<div>Suchen</div> <div><div></div><div>Termin suchen</div></div> <div><div></div><div>Freie Zeit suchen</div></div> <div><div></div><div>Schließen</div></div>	
Ü b e r s i c h t e n	<div>Übersichten</div> <div><div></div><div>Termine zur Akte</div></div> <div><div></div><div>Tagesübersicht</div></div> <div><div></div><div>Wochenübersicht</div></div> <div><div></div><div>Kalender-Protokoll</div></div> <div><div></div><div>Schließen</div></div>	
W i e d e r v o r l a	<div><div></div><div>Wiedervorlagenliste</div></div>	

Spezielle Fenster-Icon: Unterschied zwischen den Versionen

g e nl is te	
--------------------------	--

Zahlungen

Überweisungen / Dispodatei

N
a
m
e

Icon

T
e
m
p
o
r
ä
r
e
A
d
r
e
s
s
e
n

Temporäre Adressen

	Nummer	Kontoinhaber	Bankname	BLZ	Konto	IBAN	BIC		
▶	1Z	Müller, Otto	Postbank	10010002	4556688	DE2570000998900455681	DDBALEMM003		
	2Z	Seiler, Ines	Datadesign	70000997	1000735177	DE64700009971000735177	DDBADEMM002		
	3Z	Schubert, Heinz	Postbank	70000997	2000735170	DE1970000997200073170	DDBADEMM002		
	4Z	Maier, Sylvia	Postbank	7000997	1000735170	DE64700009971000735170	DDBALEMM003		
							✓	✗	

Zwangsvollstreckung


Forderungskonto

Name	Icon	Dateiname
------	------	-----------

Spezielle Fenster-Icon: Unterschied zwischen den Versionen

Darstellung (Kostenaufstellung)	<div>Darstellung</div> <div><div>✓</div>Liste</div> <div>Textform</div>	Darstellung Kostenaufstellung. png link=
------------------------------------	---	---

PfÜb

Name	Icon	Dateiname
E-Versand (Button)		E-Versand-Button neu. jpg link=