

Spezielle Fenster-Icon: Unterschied zwischen den Versionen

# Spezielle Fenster-Icon: Unterschied zwischen den Versionen

Version vom 24. März 2020, 18:47 Uhr (Quelltext anzeigen)

AGörllich (Diskussion | Beiträge)

(→Telefonassistent)

← Zum vorherigen Versionsunterschied

Zeile 1.072:

! Icon

! Dateiname

|-

| Suchen

Version vom 26. März 2020, 19:01 Uhr (Quelltext anzeigen)

AGörllich (Diskussion | Beiträge)

(→Offene Posten)

Zum nächsten Versionsunterschied →

Zeile 1.072:

! Icon

! Dateiname

+ |-

+ | Ansicht

+ | [[Datei:OP3 Ansicht.png|link=]]

+ | OP3 Ansicht.png&#124;link=

|-

| Suchen

## Version vom 26. März 2020, 19:01 Uhr

Hauptseite > Vorlagen > Zentrale Icons > Spezielle Fenster-Icon

DIESE SEITE WIRD NUR VOM ADMIN BEARBEITET!


Inhaltsverzeichnis	
1 Adressen .....	2
1.1 Adressen exportieren .....	2
1.2 Adressfenster .....	2
1.2.1 Arbeitsbereich .....	3
1.2.2 Toolbar Adressfenster .....	3
1.3 Adressliste .....	5
1.4 Einstellungen Adressen .....	5
1.5 Kollisionsvorprüfung .....	6
2 Akten .....	6
2.1 Akten - Allgemein .....	6
2.2 Aktenstatistik .....	12
2.3 Einstellungen Akten .....	13
3 Aktenkonto .....	13
3.1 Mandatssaldenliste .....	13
4 E-Workflow .....	14
4.1 Toolbar E-Brief / Postausgang .....	15
4.1.1 weitere Bilder Sidebar E-Brief .....	43

## Spezielle Fenster-Icon: Unterschied zwischen den Versionen

4.2	Toolbar E-Akte / Postkorb .....	48
4.2.1	Lesemodus .....	59
4.2.2	Volltextsuche .....	60
4.3	E-Akte Fenster .....	61
4.4	Posteingang .....	63
5	Fibu / Fibu II .....	63
5.1	Buchen .....	63
5.2	Chiffre / Lizenzierung .....	64
5.3	Kontoimport .....	64
5.4	Auswertungen .....	64
5.4.1	Finanzkonten .....	64
5.4.2	Kontenblätter .....	65
5.4.3	Sachkonten .....	65
5.4.3.1	Sachkontenliste .....	65
6	Gebühren .....	65
6.1	Allgemein .....	65
6.2	Honorarschlüssel .....	66
6.3	Rechnungsordner .....	66
7	Insolvenz .....	67
8	Kostenblatt .....	67
9	Offene Posten .....	67
10	Office (Word, Outlook, KTV) .....	67
10.1	Briefköpfe / Aktenvorblätter / TVM .....	67
10.2	Textbausteine .....	72
10.3	Toolbar Schnittstellen .....	73
10.4	Word .....	75
10.5	KTV .....	75
11	Online Recherchen .....	85
11.1	Schufa Bonitätsanfrage .....	85
12	Telefonassistent .....	85
13	Termine / Fristen .....	86
13.1	Fristenliste .....	86
14	Zahlungen .....	86
14.1	Überweisungen / Dispodatei .....	86
15	Zwangsvollstreckung .....	87
15.1	Forderungskonto .....	87





## Adressen

## Adressen exportieren

Name	Icon	Dateiname
Adressen exportieren		Adressen Adressen exportieren Protokolle anzeigen. png link=

## Adressfenster

Spezielle Fenster-Icon: Unterschied zwischen den Versionen

Name	Icon	Dateiname
Adressnummer	Adressnummer / <u>N</u> ame: 1010	Adressfenster Adressnummer.png link=
Aktenbezeichnung	Akten: 67/0	Adressfenster Akten.png link=
Homepage		Adressfenster Explorer.png link=
Kopieren	<u>K</u> opieren	Adressfenster Kopieren.png link=
Löschen	<u>L</u> öschen	Adressfenster Löschen.png link=
Neu	<u>N</u> eu	Adressfenster Neu.png link=
Schriftverkehr		Adressfenster Word.png link=
Telefonassistent		Adressfenster Telefon Button.png link=
Zurück	 <u>Z</u> urück	Adressfenster Zurück.png link=









Arbeitsbereich

Name	Icon	Dateiname
Kennzeichen 2	Kennzeichen 2: <input type="text"/> 	Adressen Adressen exportieren Kennzeichen 2.png link=

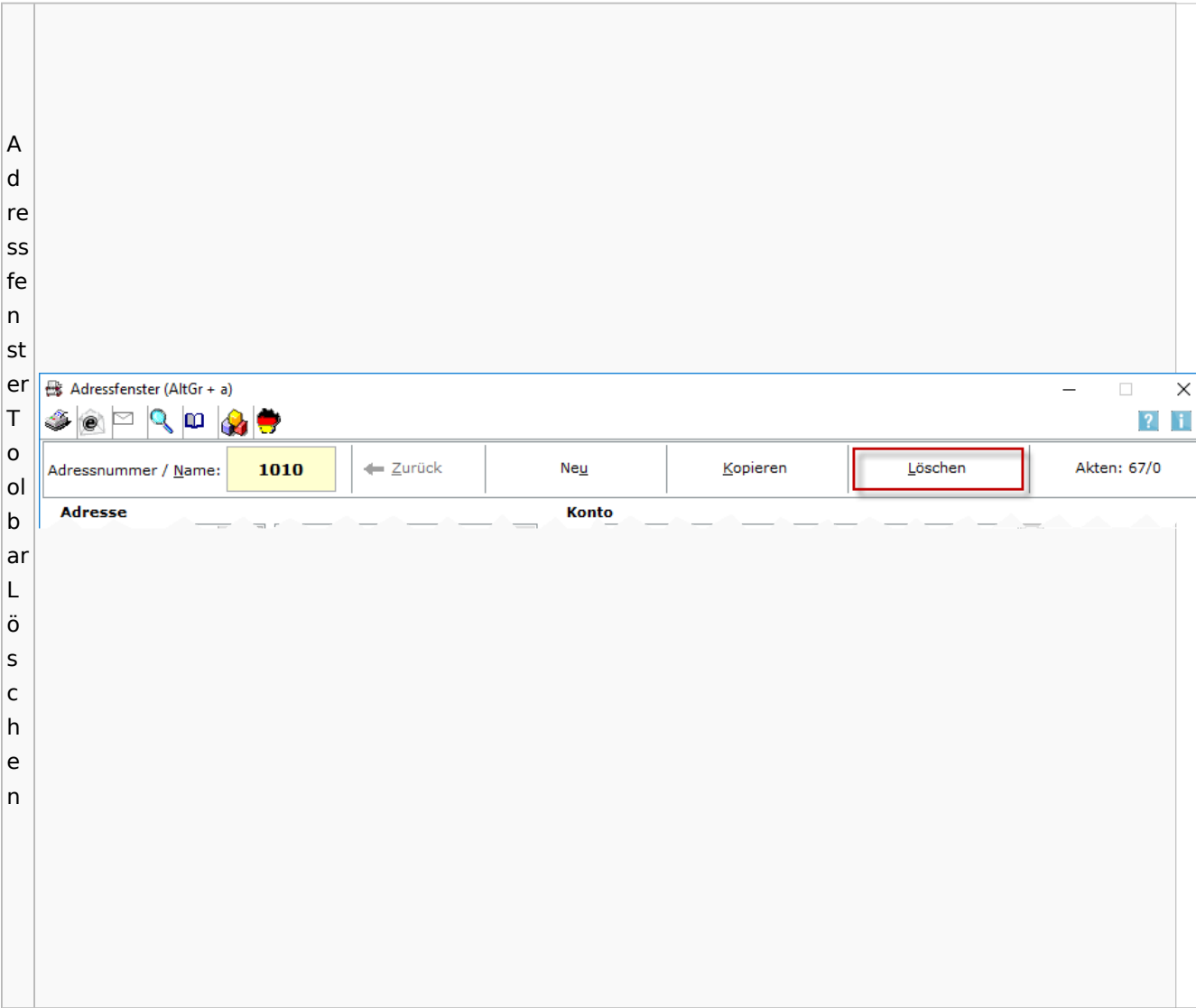
Toolbar Adressfenster

N a m e	Icon
A d	


Spezielle Fenster-Icon: Unterschied zwischen den Versionen

ressourcensterTobolbarEMAetc.	<div><div><div>EMA-Anfrage...</div><div>GewA-Anfrage...</div><div>Anschriftenprüfung...</div></div></div>
AdressensterTobolbarDrucken	<div><div></div><div><div>EMA-Anfrage...</div><div>GewA-Anfrage...</div><div>Anschriftenprüfung...</div></div></div>



Spezielle Fenster-Icon: Unterschied zwischen den Versionen




Adressliste

Nam e	Icon	Dateiname
Extras	 Kennzeichenstatistik	Adressliste Extras 1. png link=



Einstellungen Adressen

Name	Icon	Dateiname
Einstellungen Toolbar		Stift.png link=
Drucken		Z_Toolbar_Drucken.png link=

Spezielle Fenster-Icon: Unterschied zwischen den Versionen

Kontextmenü		Einstellungen Adressen	Einstellung Adressen Kontextmenü. png link=
		Adresslisten Anfragen Etiketten	

Kollisionsvorprüfung

Name	Icon	Dateiname
Kollisionsvorprüfung Button		Kollisionsvorprüfung Button. png link=
Kollisionsvorprüfung Icon		Kollisionsvorprüfung Icon.png link=

Akten

Akten - Allgemein

Name	Icon	Dateiname
		Aktenablage-Akte wird nac

Spezielle Fenster-Icon: Unterschied zwischen den Versionen


Aktenablage Bestätigung	<div>+ Akte wird nach Bestätigung abgelegt.</div>	h B e s t ä t i g u n g a b g e l e g t . j p g l i n k =
Aktencontrol	<div>Akte <input type="text"/> <input type="button" value="v"/> <input type="button" value="↓"/></div>	F o k o A n l e g e n A k t e n c o n t r o l . p n

## Spezielle Fenster-Icon: Unterschied zwischen den Versionen

		gl li n k =  
Aktenno tiz	<div> <div>Farb-Kategorie <span style="color:red;">✕</span></div> <div> <div>Standardfarbe</div> </div> </div>	A kt e n c o nt ro l F ar b e. p n gl li n k =  
Akte reaktivi eren	<div>Akte reaktivieren</div>	A kt e re a kt iv ie re n B ut to n. jp gl li n k =  



Spezielle Fenster-Icon: Unterschied zwischen den Versionen

Akte reaktivieren (Leiste)	<div><div>Ablagenummer: 2017000045</div><div><input checked="" type="checkbox"/> Mandat beendet</div><div>Ablagedatum: 13.03.2017 </div><div>Akte reaktivieren</div></div>	Darstellung Akte reaktiviert 1. jpg link =
Aktennummer automatisch vergeben	<div><input checked="" type="radio"/> Aktennummer automatisch vergeben</div>	Aktennummer automatisch vergeben

Spezielle Fenster-Icon: Unterschied zwischen den Versionen

		n. jpg link =
Aktennummer manuell vergeben	<div><input checked="" type="radio"/> Aktennummer manuell vergeben</div>	Aktennummer manuell vergeben. jpg link =
		Aktenänderung- Anzahl

Spezielle Fenster-Icon: Unterschied zwischen den Versionen

Anzahl noch einzuge bender Zeichen		a h l d e r n o c h e i n z u g e b e n d e n Z e i c h e n. j p g   l i n k =
Kontext		K o n t e x t m e n ü A k t


Spezielle Fenster-Icon: Unterschied zwischen den Versionen

menü Akte ändern	<div><div>Hinzufügen...</div><div>Ändern...</div><div>Unterbeteiligten eingeben</div><div>Löschen...</div><div>Deaktivieren</div><div>Ausschneiden</div><div>Kopieren</div><div>Einfügen</div><div>Aktenbeteiligte drucken</div><div>Akteninfo anzeigen</div><div>Adresse bearbeiten</div></div>	e ä n d e r n. jp g  li n k =
Kontext menü Toolbar - Akte ändern	<div><div><input checked="" type="checkbox"/> RA</div><div>Insolvenz</div><div>Notar</div></div>	A k t e ä n d e r n O p t i o n e n. p n g  li n k =


Aktenstatistik

Name	Icon	Dateiname
Aktenstatistik Referate		Aktenstatistik Referate.png link=
Aktenstatistik Referate grafisch		Aktenstatistik_Referate_grafisch.png link=
Aktenstatistik Referatskreisdiagramm		Aktenstatistik Referat Kreis.png link

Spezielle Fenster-Icon: Unterschied zwischen den Versionen

Aktenstatistik Sachbearbeiterkreisdiagramm		Aktenstatistik Akten SB Kreis.png link
Aktenstatistik Sachbearbeiter grafisch		Aktenstatistik_Akten_SB_grafisch.png link

Einstellungen Akten

Name	Icon	Dateiname
Drucker	<a href="#">Drucker:</a>	Einstellungen Aken Drucker.jpg link=
Formular	<a href="#">Formular:</a>	Einstellungen Akten Formular. jpg link=
Schacht	<a href="#">Schacht:</a>	Einstellungen Akten Schacht.jpg link=
10 Jahre DropDown	<input type="text" value="10"/> 	10Jahre.jpg link=

Aktenkonto

Mandatssaldenliste

Name	Icon	
M a n d		

Spezielle Fenster-Icon: Unterschied zwischen den Versionen

at ss al d e nl is te	Statistik Forderungen					
		Auslagen EUR	Gebühren EUR	Fremdgeld EUR	Saldo EUR	Geb.Umsatz EUR
	Gesamt	0,00	-18.441,21	6.296,00	-12.145,21	6.275,11
	Selektion	0,00	-922,45	6.296,00	5.373,55	2.110,41
	Anteil %	0,00%	5,00%	100,00%	-44,24%	33,63%
		Aktenzahl	Aktenumsatz EUR	Aktenalter	Umsatz/Monat EUR	
	Gesamt	14	448,23	8,36	53,63	
	Selektion	11	191,86	3,09	62,07	
	Anteil %	78,57%	42,80%	36,99%	115,74%	

E-Workflow

N a m e	Icon


Spezielle Fenster-Icon: Unterschied zwischen den Versionen

L e g e n d e	Von/An/Zuordnung		Versandweg		Speicherformat	
	Eingang		Eingang			
		von Gegner		Eingefügt / Importiert		Audio
		von Gericht		E-Brief		eMessage
		von Mandant		E-Brief Anhang		Excel
		von Dritten		E-Mail		Grafik
				ERV		HTML Datei
				Fax		KTV-Dokument
				Lotus Notes		KTV-Dokument + PDF archiviert
				Scanner		KTV Dokument verlinkt
	Ausgang		Ausgang			KTV-Dokument + PDF verlinkt
		an Gegner		E-Brief		MSG-Datei
		an Gericht		E-Brief Anhang		PDF-Dokument
		an Mandant		E-Mail		Telefonnotiz
		an Dritten		ERV		Word-Dokument
	Zuordnung			Lotus Notes		Word-Dokument + PDF archiviert
		interner Druck		ra-micro Programme		Word-Dokument verlinkt
		ra-micro Memo-Clip / Notiz		Kfz-Schadenversicherung		Word-Dokument + PDF verlinkt
		ra-micro Telefonnotiz		Web-Akte		
		erledigte Verfügung			Briefdateien	
		erledigte Verfügung + Notiz				Briefdatei gedruckt
		unerledigte Verfügung				Briefdatei gelesen
		unerledigte Verfügung + Notiz				Briefdatei neu

Toolbar E-Brief / Postausgang


N a m e	Icon	D a t e i n a m e
		e b

Spezielle Fenster-Icon: Unterschied zwischen den Versionen

An	<div>An: ▾</div>	rief 0 0 3. f w . p n g  l i n k = E- W or kf lo w E B ri ef A nl a g e n k o m p r i m i e r e n. p n
Anlagen komprimieren	<div> Anlagen komprimieren (Zip)</div>	





Spezielle Fenster-Icon: Unterschied zwischen den Versionen

		g l i n k =
A n l a g e n v e r s c h l ü s s e l n	 Anlagen verschlüsseln	E- W o r k f l o w E B r i e f A n l a g e n v e r s c h l ü s s e l n. p n g l i n k =
A u		a u s g a n g s f a

Spezielle Fenster-Icon: Unterschied zwischen den Versionen

s bl e n d e n (E - W or kf lo w )		c h. a u s bl e n d e n. e w f. p n g  li n k =
B e e n d e n	 Beenden	e a u s g a n g sf a c h. b e e n d e n. e w f. p n

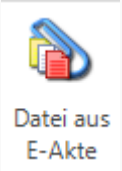
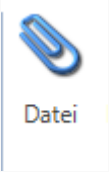
Spezielle Fenster-Icon: Unterschied zwischen den Versionen

		g l i n k =
B e s t ä t i g u n g	 Bestätigung anfordern	E- W o r k f l o w E B r i e f B e s t ä t i g u n g. p n g l i n k =
B r i e f k o p f	 Briefkopf ▼	E- W o r k f l o w E B r i e f B K. p n



Spezielle Fenster-Icon: Unterschied zwischen den Versionen

		g l i n k =
C o u n t e r	<div>13</div>	C o u n t e r . E w f. p n g l i n k =
D a t e i	<div>Datei</div>	E- W o r k f l o w E B r i e f d a t e i . p n g l i n k =
		E- W o r

Spezielle Fenster-Icon: Unterschied zwischen den Versionen

D at ei a u s E- A kt e		kf lo w E B ri ef D at ei a u s E A kt e. p n g l i n k =
D at ei ei nf ü g e n		E- W or kf lo w E B ri ef D at ei ei nf ü g e n. p n


Spezielle Fenster-Icon: Unterschied zwischen den Versionen

		g l i n k =
D r u c k e n (E - B r i e f )		E- W o r k f l o w E B r i e f D r u c k e n. p n g l i n k =
D r u c k e n (P o s t		e a u s g a n g s f a c h. d r u c k

Spezielle Fenster-Icon: Unterschied zwischen den Versionen



a u s g a n g)		e n. e w f. p n g  l i n k =
e E B g r ü n		a u s g a n g sf a c h. e b. e w f. p n g  l i n k =
		a u s g a n g sf a c h.

Spezielle Fenster-Icon: Unterschied zwischen den Versionen


e E B ro t		e b of fe n. e w f. p n g  li n k = =
Ei n bl e n d e n		a u s g a n g sf a c h. ei n bl e n d e n. e w f. p n g  li n k = =
		E- W





Spezielle Fenster-Icon: Unterschied zwischen den Versionen

E-Korb extern	 an Postkorb extern	orkf low EB rief an E-K or b e xt er n. p n gl li n k =
E-Korb intern	 an Postkorb intern	E- W or kf lo w E B rief an E-K or b in te r n. p



Spezielle Fenster-Icon: Unterschied zwischen den Versionen

		n g  li n k =
E- R S V D e c k u n g s a n f r a g e	 <div>Deckungs- Anfrage E-RSV</div>	E- W o r k f l o w E B r i e f D e c k u n g s a n f r a g e. p n g  li n k =
F o r m a t i e		e b r i e f . f o r m a t i e



Spezielle Fenster-Icon: Unterschied zwischen den Versionen

r u n g e n t f e r n e n		r u n g e n. e w f. p n g l i n k =
G e n e h m i g e n	 Genehmigen	a u s g a n g s f a c h. g e n e h m i g e n. e w f. p n g l i n k =


Spezielle Fenster-Icon: Unterschied zwischen den Versionen

G e n e h m i g e n (g r a u)	 Genehmigen	e a u s g a n g s f a c h. g e n e h m i g e n. e w f. p n g l i n k = =
G r a f i k	 Grafik	E- W o r k f l o w E B r i e f G r a f i k. p

Spezielle Fenster-Icon: Unterschied zwischen den Versionen

		n g  li n k =
G r u ß f o r m e l		E- W o r k f l o w E B r i e f G r a f i k. p n g  li n k =
Jo u r n a l		e a u s g a n g s f a c h. jo u r n a l . e


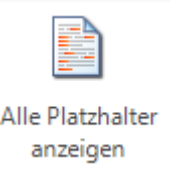
Spezielle Fenster-Icon: Unterschied zwischen den Versionen

		w f. p n g  li n k = =
K e n n w o r t	<div><div> </div><div>Kennwort f. RA-MICRO E-Brief Decrypter</div></div>	E- W o r k f l o w E B r i e f K e n n w o r t. p n g  li n k = =
L ö		e a u s g a n g s f a c h. lö

Spezielle Fenster-Icon: Unterschied zwischen den Versionen



s c h e n	<div><div>Löschen</div></div>	s c h e n. e w f. p n g l i n k =
M a r k i e r e n	<div><div>ab</div><div></div></div>	e b r i e f . m a r k i e r u n g. e w f. p n g l i n k =
N e u (E - B r i		e a u s g a n g s f

Spezielle Fenster-Icon: Unterschied zwischen den Versionen



ef a u s p o st a u s g a n g)		a c h. n e u. e w f. p n g  l i n k =
Pl at z h al te r a n z e i g e n		e b r i e f . p l a t z h a l t e r. e w f. p n g  l i n k =
		E- W o r k f l o w E B



Spezielle Fenster-Icon: Unterschied zwischen den Versionen

Pl u s		ri ef pl u s. p n g  li n k =
R ot z et te l	 Rotzettel	E- W or kf lo w E B ri ef R ot z et te l. p n g  li n k =
R ü c		e b ri ef . r ü c k g ä


Spezielle Fenster-Icon: Unterschied zwischen den Versionen

k g ä n gi g		n gi g. e w f. p n g  li n k =
S c h ri ft		E- W or kf lo w E B ri ef S c h ri ft . p n g  li n k =
S e n d e n (E		e b ri ef . s e n d e

Spezielle Fenster-Icon: Unterschied zwischen den Versionen

- Brief)	<div> <u>S</u>enden</div>	n. ewf. png link =
Senden (Postausgang)	<div> <u>S</u>enden ▼</div>	eausgangsfach. senden. ewf. png link =
		ausgang







Spezielle Fenster-Icon: Unterschied zwischen den Versionen

Si g ni er e n	<div>Datei:ausgangsfach.signieren.ewf.png</div>	sf a c h. si g ni er e n. ewf. png li nk =
Si g ni er e n	<div> Nachricht signieren</div>	e b ri ef . n a c h ri c ht si g ni er e n. ewf. png



Spezielle Fenster-Icon: Unterschied zwischen den Versionen

		g l i n k =
S i g n a t u r z e r t i f i k a t	<div>Signaturzertifikat ▾</div>	E- W o r k f l o w E B r i e f S i g n a t u r z e r t i f i k a t . p n g l i n k =
S p		a u s g a n g s f a c h. t a b



Spezielle Fenster-Icon: Unterschied zwischen den Versionen

alte	    	el le 1. e w f. p n g  li n k =
Speichern	 <u>S</u> peichern	e b ri ef . s p ei c h er n. e w f. p n g  li n k =
Tabellen		e b ri ef . ta b el le n. e

Spezielle Fenster-Icon: Unterschied zwischen den Versionen

n z e i g e n	 Tabellen anzeigen	w f. p n g l i n k =
T e x t b a u s t e i n b u t t o n	 Textbaustein	E- W o r k f l o w E B r i e f T e x t b a u s t e i n b u t t o n. p n g l i n k =
		e b r i e f . t e x t

Spezielle Fenster-Icon: Unterschied zwischen den Versionen




T e x t f a r b e		f a r b e. e w f. p n g   l i n k =
V e r s c h l ü s s e l n		a u s g a n g s f a c h. v e r s c h l ü s s e l t. e w f. p n g   l i n k =
		e b



Spezielle Fenster-Icon: Unterschied zwischen den Versionen

Von	<div><div>Von:</div><div>"Ludwig Recht" &lt;LRecht@gmail.com&gt; zur Genehmigung an: SR (Sabrina Sidrig)</div></div>	rief . a b s e n d er . e w f. p n g  li n k =
weitere Optionen	<div><div>+</div><div>Hier klicken für weitere Optionen</div></div>	e b ri ef . w e i t e r e o p t i o n e n. e w f. p n g  li n k =




Spezielle Fenster-Icon: Unterschied zwischen den Versionen

Wichtigkeit	<div><div> Wichtigkeit: Hoch</div><div> Wichtigkeit: Niedrig</div></div>	E-Workflow Briefwichtigkeit.pn glinnk =
Wiederherstellen		ebrief.wiederherstellen.ewf.pn

Spezielle Fenster-Icon: Unterschied zwischen den Versionen

		g l i n k =
--	--	----------------------------

**weitere Bilder Sidebar E-Brief**

N a m e	Icon
A n l a g e n	<div><div>Betreff:  Schmidt ./ Müller Grundstücksve</div><div>Anlagen:  Schriftsatz.pdf</div><div> Wählen Sie die zu signierenden Anlagen</div><div><div>Alle auswählen</div><div>Alle abwählen</div></div><div><div><input checked="" type="checkbox"/> Schriftsatz.pdf</div></div></div>

## Spezielle Fenster-Icon: Unterschied zwischen den Versionen

Anlage aus E-Akte wählen

Vorschau ein-/ausblenden

Sortierung ▾

Akte:

7/23SW01

↕

SW01 Schmidt J. Müller

Aktenbemerkung:

Dateien zur Akte:

📁

Akte 7/23 - Grundstücksvertrag vom 01.01.2023

Kompatibel zum PDF/A-Standard

Icon	Datei	Datum	Beschreibung	Status
📄	Original	14.03.2023 15:04:27	DispoDatei.pdf	
📄	Original	13.03.2023 17:43:48	Schmidt J. Müller Grundstücksvertr...	E-B
📄	Original	13.03.2023 17:43:48	Schriftsatz.pdf	E-B
📄	Original	13.03.2023 17:43:48	AnlageK1.pdf	E-B
📄	Original	13.03.2023 17:43:48	Anlage K2.pdf	E-B
📄	Original	13.03.2023 17:43:48	Nachrichtentext.pdf	E-B
📄	Kopie (.PDF)	13.03.2023 16:06:20	Schmidt J. Müller Grundstücksvertr...	E-B
📄	Original	13.03.2023 15:20:32	1 C 1/23	
📄	Kopie (.PDF)	13.03.2023 15:19:54	Schreiben an Mdt.	
📄	Kopie (.PDF)	13.03.2023 15:19:54	Schreiben an Mdt.	
📄	Kopie (.PDF)	13.03.2023 14:54:27	Schmidt J. Müller Übersendung Kla...	E-B
📄	Original	13.03.2023 14:54:27	Schriftsatz.pdf	
📄	Original	13.03.2023 14:54:27	Nachrichtentext.pdf	E-B
📄	Original	13.03.2023 14:51:28	Übersendung Klageschrift	
📄	Original	13.03.2023 14:51:28	Schriftsatz.pdf	
📄	Original	13.03.2023 14:51:28	Nachrichtentext.pdf	E-B
📄	Original	09.03.2023 10:30:55	Schmidt J. Müller Nachricht gg. eEB	E-B
📄	Original	09.03.2023 10:30:55	Schriftsatz.pdf	E-B
📄	Original	09.03.2023 10:30:55	Nachrichtentext.pdf	E-B
📄	Original	09.03.2023 10:20:08	Schmidt J. Müller	E-B
📄	Original	09.03.2023 10:20:08	Schriftsatz.pdf	E-B
📄	Original	09.03.2023 10:20:08	Nachrichtentext.pdf	E-B
📄	Original	09.03.2023 09:48:36	Schmidt J. Müller	E-B
📄	Original	09.03.2023 09:48:36	Schriftsatz.pdf	E-B

Vergrößern

+

Verkleinern

-

Ganze Seite


Strg + 0

Fensterbreite

Strg + 2


Fensterhöhe

Strg + 3






Von: ▾

An: ▾









Wählen Sie RA-MICRO Benutzer als Empfänger

Benutzername	Benutzernummer
<input checked="" type="checkbox"/> Gesine Merkle	1
<input type="checkbox"/> HeinzHellmich	2
<input checked="" type="checkbox"/> Annelene Reutal	3
<input type="checkbox"/> EmilieMeierlink	4

## Spezielle Fenster-Icon: Unterschied zwischen den Versionen

Schmidt ./ Müller Grundstücksvertrag vom 01.01.2019		
Ihre Aktennummer:	<input type="text" value="8/23"/>	
Ihr Sachbearbeiter:	<input type="text" value="AB"/>	
Unsere Aktennummer:	<input type="text" value="7/23"/>	
Unser Sachbearbeiter:	<input type="text" value="SW"/>	
		

Spezielle Fenster-Icon: Unterschied zwischen den Versionen

u s l e i s t e	<div><div>Zoom: 110%</div><div>1 Anlage: 85,28 KB</div><div>Signaturordner</div><div>EGVP</div><div>E-RSV</div><div>beA</div></div>
S y m b o l m e n ü	<div><div>Datei</div><div><div>an Postkorb intern</div><div>Entwurf speichern</div><div>Entwurf laden ▶</div><div>Desktop Button erstellen</div><div>Schließen</div></div><div>Version: 23.02.15.0</div></div>

Spezielle Fenster-Icon: Unterschied zwischen den Versionen

T  
e  
x  
t  
b  
a  
u  
s  
t  
e  
i  
n  
e  
a  
u  
s  
w  
ä  
h  
l  
e  
n

Textbaustein auswählen

Textbausteinname	Dateiname
Zur Kenntnisnahme	textl1.rtf
Stellungnahme	textl2.rtf
Anlage + Anruf	textl3.rtf
Rücksprache +Anl.	textl4.rtf
Einzahlung	textl5.rtf
direkte Erled.	textl6.rtf
KFB an Mdt.	textl7.rtf
ZV-Ankündigung	textl8.rtf
Auskunft VA Mdt.	textl9.rtf
Vordrucke VA an Mandant	textl10.rtf
Terminsmittel.	textl11.rtf
neg.Ent./Berufung	textl12.rtf
zum Verbleib	textl13.rtf
rechtskr.Ausf.Mdt.	textl14.rtf
Erinnerung Erled.	textl15.rtf
Zustellung Anwalt	textl16.rtf
Auftrag Mdt. BÜ	textl17.rtf

in vorbezeichneter Angelegenheit erhalten Sie das beigefügte Schriftstück zur Kenntnisnahme und zum Verbleib bei Ihren Unterlagen.

☐ An aktueller Position einfügen

☐ Am Ende des Dokuments einfügen

☒ Im Platzhalter "\$TEXTBAUSTEIN" einfügen

✓

✗

V  
o  
r  
e  
i  
n  
s  
t  
e  
l  
l  
u  
n  
g

AaBbCcDd   AaBbCcDd   AaBb   AaBb



Normal   Markieren   Überschrift 1   Überschrift 2

Voreinstellungen

Spezielle Fenster-Icon: Unterschied zwischen den Versionen

--	--

Toolbar E-Akte / Postkorb







Name	Icon
Akte	 3/16 - von Menninghaus/Müller (9)
Aktualisieren	



Spezielle Fenster-Icon: Unterschied zwischen den Versionen




An sicht drehen	
An sicht e n E- A kte	

Spezielle Fenster-Icon: Unterschied zwischen den Versionen

B a u m a n s i c h t	
D o k u m e n t e n a u s w a h l	<div><div>Alle auswählen Alle abwählen Auswahl umkehren </div><div><div><input type="checkbox"/>  Sofortnachricht E-Fach</div><div><input type="checkbox"/>  Sofortnachricht E-Nachricht</div><div><input type="checkbox"/>  Sofortnachricht Telefonnotiz</div><div><input type="checkbox"/> <span>Unzugeordnet</span></div></div></div>
D o k u m e n t e n s t a t u s	<div><div>Alle auswählen Alle abwählen Auswahl umkehren </div><div><div><input checked="" type="checkbox"/> <span>Erledigt</span></div><div><input checked="" type="checkbox"/> <span>In Bearbeitung</span></div><div><input checked="" type="checkbox"/> <span>Überfällig</span></div><div><input checked="" type="checkbox"/> <span>Unzugeordnet</span></div></div></div>

Seite 51 von 87

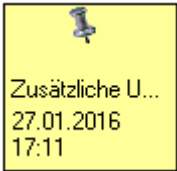
Spezielle Fenster-Icon: Unterschied zwischen den Versionen

laufende Nummer	
Lesemodus-Icon	
erste Seite des D	



Spezielle Fenster-Icon: Unterschied zwischen den Versionen

o k u m m e n t s	
K o n t e x t m e n ü A k t e n	<div><div>Datei einfügen</div><div>Senden an ... &gt;</div><div>Unterordner anlegen</div><div>Umbenennen</div><div>Kopieren</div><div>Verschieben</div><div>Ordner löschen</div></div>
K o n t e x t m e	<div><div>E-Akte PDF</div><div>E-Akte Text</div><div>Druckdatei</div><div>in Word</div><div>in KTV</div></div>



Spezielle Fenster-Icon: Unterschied zwischen den Versionen

n ü öf fn e n	
le tz te S ei te d e s D o k u m e nt s	
N ot iz	 <div>Zusätzliche U... 27.01.2016 17:11</div>

Spezielle Fenster-Icon: Unterschied zwischen den Versionen


Notifizierung	
Plus (blau)	
Schrittgröße	<div><div><div><input checked="" type="checkbox"/></div><div>8 pt</div></div><div><div><input type="checkbox"/></div><div>10 pt</div></div><div><div><input type="checkbox"/></div><div>12 pt</div></div><div><div><input type="checkbox"/></div><div>14 pt</div></div></div>

Spezielle Fenster-Icon: Unterschied zwischen den Versionen

S ei te v or	
S ei te z u r ü c k	
S ei te n z a hl	




Spezielle Fenster-Icon: Unterschied zwischen den Versionen

U nt er or d n er	<div>Unterordner E-Akte: <input type="text"/></div>
T a b el le n a n s i c ht	<div></div>
T a b	

Spezielle Fenster-Icon: Unterschied zwischen den Versionen

el le n s p al te n	<div><div><div>✓</div><div>Dokumentenkenneichen</div></div><div><div>✓</div><div>E-Postkorb Status</div></div><div><div>✓</div><div>Aktennummer</div></div><div><div>✓</div><div>Aktenkenneichen</div></div><div><div>✓</div><div>Rubrik</div></div><div><div>✓</div><div>Datum</div></div><div><div>✓</div><div>E-Mail</div></div><div><div>✓</div><div>Beteiligter</div></div><div><div>✓</div><div>Schlagwort</div></div><div><div>✓</div><div>Bemerkung</div></div><div><div>✓</div><div>Sachbearbeiter</div></div><div><div>✓</div><div>Diktatzeichen</div></div><div><div>✓</div><div>Dateiname</div></div><div><div>✓</div><div>Sofortnachricht</div></div><div><div>✓</div><div>Versandweg</div></div><div><div>✓</div><div>Speicherformat</div></div></div>
T a b el le ei n z ei li g ( A n si c ht )	<div><div><div></div><div></div><div></div></div><div><div></div></div></div>









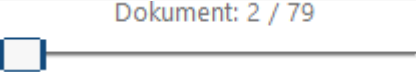

Spezielle Fenster-Icon: Unterschied zwischen den Versionen

V er fü g u n g	<div><div><div>Stellungnahme an AR 27.01.2016 16:37</div></div><div><div>Stellungnahme an AR 27.01.2016 17:30</div></div></div>
Z o o m	<div><div>Zoom: 130%</div><div><div>-</div><div><div></div></div><div>+</div></div></div>

Lesemodus

Name	Icon	Dateiname
Einstellung Zoom	<div><div>200 %</div><div>100 %</div><div>Seitenbreite</div><div><input checked="" type="checkbox"/> Seitenhöhe</div><div>Zwei Seiten</div></div>	lesemodus.zoom.einstellung.ewf.png link=
eine Seite vor	<div><div><div><div></div><div></div><div></div><div></div></div><div></div></div></div>	lesemodus.vor.ewf.png link=

Spezielle Fenster-Icon: Unterschied zwischen den Versionen

eine Seite zurück		lesemodus.zurückseite.ewf.png link=
erstes Dokument		lesemodus.erstes.ewf.png link=
letztes Dokument		lesemodus.letztes.ewf.png link=
erste Seite des Dokuments		erstesdok.ewf.png link=
letzte Seite des Dokuments		letztesdoc.ewf.png link=
Seite vor		rechtsdoc.ewf.png link
Seite zurück		zurückdoc.ewf.png link
Seitenzahl		zahl.ewf.png link
Seitenzahlen		lesemodus.seitenzahl.ewf.png link=
Zoom		lesemodus.zoom.ewf.png link=

Volltextsuche

Name	Icon	
Volltextsuchen		

Spezielle Fenster-Icon: Unterschied zwischen den Versionen

er  
g  
e  
b  
ni  
s

Akte: 13/11 - RU04 Meier/Müller

Absender/Empfänger: Meier, Max (Mandant)

Bemerkung

Dokumentdatum

[Zusatzblatt Vollmacht](#)

20.08.2011 09:03:

... **Meier/Müller** Frau VOLLMACHT Anna Gersinske Zustellungen werden nur an den /die Bevollmächtigte(n) erbeten!

Tel.: Fax: (Kanzleistempel) wird hiermit in Sachen **Meier/Müller** wegen...

Rubrik

Schlagwort

SB

DZ

FO

Vollmacht

RU

RU

V  
ol  
lt  
e  
xt  
s  
ei  
te  
n  
s  
u  
c  
h  
e




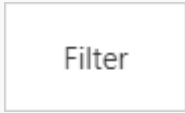









[Zurück](#) [8](#) [9](#) [10](#) [11](#) [12](#) **13**

**1** [2](#) [3](#) [4](#) [5](#) [6](#) [7](#) [8](#) [9](#) [10](#) [Weiter](#)

E-Akte Fenster

Name	Icon	Dateiname
		E-Akte Fenster









## Spezielle Fenster-Icon: Unterschied zwischen den Versionen

Aktualisieren		Schaltfläche Aktualisieren. png link=
Ansicht drehen		drehen.ewf.png link=
Datum / Rubrik / Schlagwort		E-Akte Fenster Schaltfläche Datum. png link=
Filter		E-Akte Fenster Schaltfläche Filter. png link=
Lesemodus		E Akten Fenster Lesemodus 2. png link=
Maus-Bedienung		E-Akte Fenster Schaltfläche Einstellung Bedienung Maus Touch.png link=
Navigationsleiste		E Akten Fenster Navigation.png link=
Notiz rot		eaktenfenster.notiz. ewf.png link=
Notiz schwarz		eaktenfenster. notizschwarz.ewf. png link=
PDF Annotation		E-Akte Fenster Schaltfläche PDF- Annotation.png link=
Pfeil nach oben		eaktenfenster.pfeilrauf. ewf.png link=
Pfeil nach unten		eaktenfenster. pfeilrunter.ewf. png link=
Senden (E-Mail / E-Brief)		E_Akten_Fenster_Send en.png link=

Spezielle Fenster-Icon: Unterschied zwischen den Versionen


Speichern (grau)		E_Akten_Fenster_Speichern.png link=
Touch-Bedienung		E-Akte Fenster Schaltfläche Einstellung Bedienung Maus Touch 2.png link=
Verfügungsnotiz		eaktenfenster.verfuegung.notiz.ewf.png link=
Zoom		E Akten Fenster Zoom.png link=

Posteingang

Name	Icon	Dateiname
aktuelle Seite		efach.aktuelleseite.ewf.png link=
Ansicht drehen		E_Akten_Fenster_Drehen.png link=
erste Seite des Dokuments		efach.seitezurueck.ewf.png link=
letzte Seite des Dokuments		efach.seitevor.ewf.png link=
Seite weiter vor		efach.seitevorpfeil.ewf.png link=
Seite weiter zurueck		efach.seitezurueckpfeil.ewf.png link=
Start / Weiter		efach.speichern.ewf.png link=
Zoom		E Akten Fenster Zoom.png link=

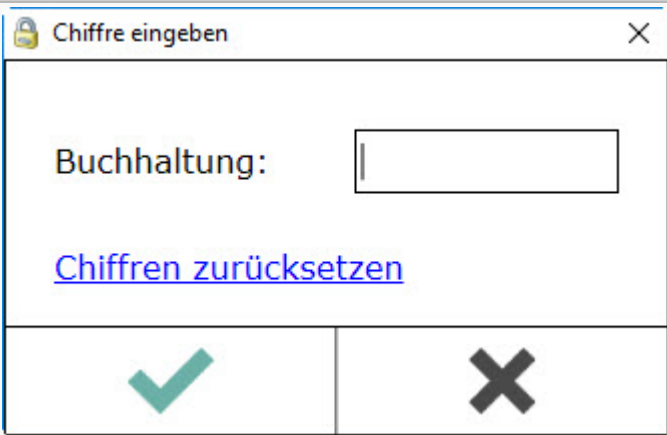
Fibu / Fibu II

Buchen






Nam e	Icon	Dateiname
Extras		Finanzbuchhaltung Buchen Extras dd.png link=

Spezielle Fenster-Icon: Unterschied zwischen den Versionen

## Chiffre / Lizenzierung

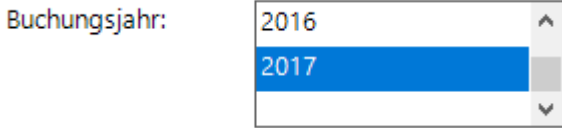
Name	Icon	Dateiname
Chiffre eingeben		Chiffre eingeben.jpg link=

## Kontoimport

Name	Icon	Dateiname
Auswahl Kontoimport	Kontoimport ▼	Finanzbuchhaltung Buchen Kontoimport dd.png link=
B Buchen aus Legende		Finanzbuchhaltung Kontoimport buchen Legende B.png link=
Haken aus Legende		Finanzbuchhaltung Kontoimport buchen Legende Haken.png link=
Hand aus Legende		Finanzbuchhaltung Kontoimport buchen Legende Hand.png link=
Pfeil aus Legende		Finanzbuchhaltung Kontoimport buchen Legende Pfeil.png link=
U Buchen aus Legende		Finanzbuchhaltung Kontoimport buchen Legende U.png link=

## Auswertungen

### Finanzkonten

Name	Icon	Dateiname
Buchungsjahr		Finanzkonten Buchungsjahr.png link=



Spezielle Fenster-Icon: Unterschied zwischen den Versionen

Finanzkonto	<div>Finanzkonto</div> <div>1000 Kasse*</div> <div>keine Journalbuchung</div> <div>1000 Kasse*</div> <div>1001 Konto 1</div> <div>1002 Konto 2</div> <div>1021 Bank</div> <div>1090 Finanz-Zwischenkonto</div> <div>1300 Sammelgegenkonto</div>	Finanzkonto.png link=
-------------	---	-----------------------

Kontenblätter

Name	Icon	Dateiname
Kontenblätter - Anzeige tageweise		fibu2 auswertungen1.png link=
Kontenblätter - Auswertungen		fibu2 auswertungen2.png link=

Sachkonten

Sachkontenliste


Name	Icon	Dateiname
Ansicht Sachkontenliste	<div>Ansicht</div> <div>Soll-Haben</div>	Finanzbuchhaltung Sachkontenliste Ansicht.png link=

Gebühren


Allgemein

Name	Icon	Dateiname
Automatisch Button (Rechnungsnummernvergabe)	<div>Automatisch</div>	gebühren automatisch.png link=
Kontexmenü Tatbestand	<div>Informationen zum Tatbestand</div> <div>Bezeichnung ändern</div> <div>Standard wiederherstellen</div>	G33 TBVolltext.gif link=
Manuell Button (Rechnungsnummernvergabe)	<div>Manuell</div>	gebühren manuell.png link=
Ohne Button (Rechnungsnummernvergabe)	<div>Ohne</div>	gebühren ohne.png link=



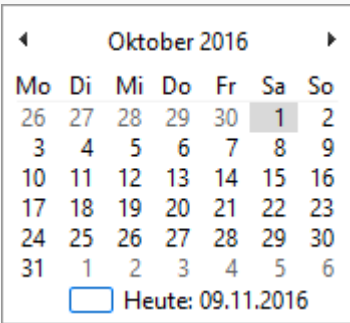




Spezielle Fenster-Icon: Unterschied zwischen den Versionen

Rechnung hinzufügen		rechnung hinzufuegen. png link=
---------------------	---	---------------------------------------

## Honorarschlüssel



Name	Icon	Dateiname
DropDown-Menü	 <div> &lt;KEIN&gt;  RR=250 EUR  <b>MM=150 EUR</b>  UL=150 EUR  KS=200 EUR  1A=0,00 €  MA=0,00 €  2B=0,00 € </div>	Dropdownmenü Honorarschlüssel. jpg link=

## Rechnungsordner

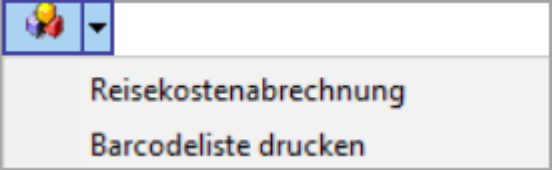
Name	Icon	Dateiname
Ansicht drehen (Rechnungsordner)		Z Drehen.png link=
erste Seite des Dokuments		efach.seitezurueck.ewf.png link=
Jahrgang	Jahrgang: <input type="text" value="2017"/>	Gebühren Rechnungsordner Jahrgang. png link=
Kalenderblatt		Gebühren Suche Kalenderblatt. png link=
letzte Seite des Dokuments		efach.seitevor.ewf.png link=
Rechnungsanzahl	23 Rechnungen (0,65 Sekunden)	Gebühren Rechnungsordner Rechnungsanzahl.png link=
Seite weiter vor		efach.seitevorpfeil.ewf.png link=
Seite weiter zurück		efach.seitezurueckpfeil.ewf.png link=
Zoom		E Akten Fenster Zoom.png link=

Spezielle Fenster-Icon: Unterschied zwischen den Versionen

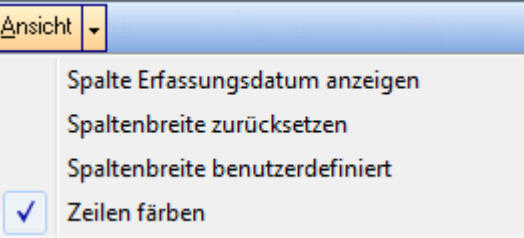
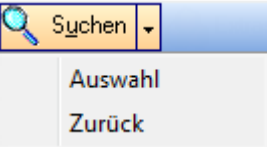
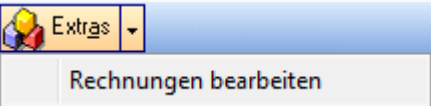
## Insolvenz

Name	Icon	Dateiname
bereits erstellte Überweisungsträger		insolvenz stift2.png link=
Haken (Insolvenz)		insolvenz haken. png link=

## Kostenblatt



Name	Icon	Dateiname
Kostenblatt Extras		Kostenblatt Extras. png link=

## Offene Posten







Name	Icon	Dateiname
Ansicht		OP3 Ansicht. png link=
Suchen		OP3 Suchen. png link=
Extras		OP3 Extras.png link=

## Office (Word, Outlook, KTV)




### Briefköpfe / Aktenvorblätter / TVM

Name	Icon	Dateiname
Absatzmarke		&#182;
Absatzeinzüge (erste		Schriftverke hr ktv abs1.





## Spezielle Fenster-Icon: Unterschied zwischen den Versionen

Zeile) Linial		png link=
Absatzeinzüge (linker) Linial		Schriftverke hr_ktv_abs2. png link=
Absatzeinzüge (rechter) Linial		Schriftverke hr_ktv_absr. png link=
Briefkopf Menü		Schriftverke hr word menue briefkopf. png link=
ClipboardOut		Z clipout. png link=
Escape Ansicht	<div> <input checked="" type="checkbox"/> Lineal  <input checked="" type="checkbox"/> HilfsLinien                      Zoom                      Seite neu ausgeben                 </div>	Akten wdm escansicht. png link=
Escape Fixieren	<div>                     Linien                      Rechtecke                      Grafiken                      Textfelder                      Datenfelder                 </div>	Akten wdm escfixieren. png link=
Escape Menü	<div>                     Alles markieren                      Maße neu berechnen                      Kopieren in Zwischenablage    Strg+Einfg                      Einfügen der Zwischenablage    Umschalt+Einfg                 </div>	Akten wdm ESCbearbeit en. png link=
Ellipse		schriftverke hr ellipse. png link=
Erfassungsbutton (TVM)		Akten wdm buttonErfas sungsmaske n.png link=
festes Leerzeichen	°	<font color=" #0000FF" >&#730;< /font>  oder: <font color=" #0000FF"



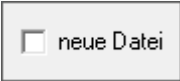
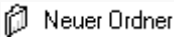




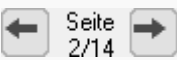

## Spezielle Fenster-Icon: Unterschied zwischen den Versionen

	<p>◦</p> <p>◡</p>	<pre>&gt;&amp;#176;&lt; /font&gt; oder: &lt;font color=" #0000FF" &gt;◡&lt;/font&gt;</pre>
Formular		Akten wdm formularbut ton. png link=
Formulare und Masken blau (TVM)		Akten wdm symbolblau. png link=
Formulare und Masken rot (TVM)		Akten wdm symbolrot. png link=
Hand		Akten_wdm _Bdchilfw. png link=
Hand mit Curser		schriftverke hr hand mit curser. png link=
Hand mit Kreuz		schriftverke hr hand mit kreuz. png link=
Hand mit Stift		Akten wdm Maus. png link=
Hoch- / Querformat		Akten_wdm _hochQuerf ormat. png link=

## Spezielle Fenster-Icon: Unterschied zwischen den Versionen

Kontextmenü	<div> <div> ✓ Druckbar  Feld zentrieren  Maße  Maße neu berechnen </div> <div> Farbe  Grau unterlegt  Rahmen  Feld drehen  Schattiert </div> <div> Zeichen-/Zeilenabstände </div> <div> Bearbeiten </div> <div> Kopieren  Löschen </div> </div>	schriftverke hr kontextmen ü2. png link=
Leerzeichen fest	<ul style="list-style-type: none"> <li>•</li> <li>◦</li> <li>◌</li> </ul>	<font color="" #0000FF" >&#730;< /font>  oder: <font color="" #0000FF" >&#176;< /font> oder: <font color="" #0000FF" >◌</font>
Linial Absatzeinzüge (erste Zeile)		Schriftverke hr_ktv_abs1. png link=
Linial Absatzeinzüge (linker)		Schriftverke hr_ktv_abs2. png link=
Linial Absatzeinzüge (rechter)		Schriftverke hr_ktv_absr. png link=
Masken		Akten wdm maskenbutt on. png link=
		Schriftverke

## Spezielle Fenster-Icon: Unterschied zwischen den Versionen

Menü (Briefkopf)		hr word menue briefkopf. png link=
Menü Extras (TVM)		Akten wdm MenüExtras. png link=
neue Datei		schriftverke hr neue Datei. png link=
Neuer Ordner		Akten wdm neuerOrdne r.png link=
Pfeil (schräg links oben)		schriftverke hr großerpfeil. png link=
Rechteck		schriftverke hr rechteck. png link=
Rechtecke und Ellipsen		Akten wdm Rechtecke. png link=
Reihenfolge		Akten_wdm _ButtonReih enfolge. png link=
Seitenbereich		Akten_wdm _seitenberei ch. png link=
Seite einfügen		Akten_wdm _SeiteEinfüg en. png link=
		Akten wdm

Spezielle Fenster-Icon: Unterschied zwischen den Versionen


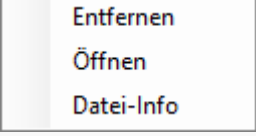
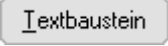
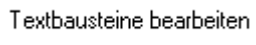
Suchart	<div>Suchart</div> <div><input checked="" type="radio"/> Beliebig</div> <div><input type="radio"/> Exakter Wortlaut</div>	suchart.png link=
Suchbegriff	<div>Suchbegriff</div> <div>Ang</div>	Akten wdm suchbegriff.png link=
Tabelle	<div></div>	schriftverke hr tabelle.png link=
Textfeld	<div>Textfeld</div>	Akten wdm Textfeld.png link=
Trennlinien	<div>    -   \  </div>	schriftverke hr trennlinien.png link=
Zoom	<div><div>-</div><div>100 %</div><div>+</div></div>	Akten_wdm _ansicht.png link=

Textbausteine


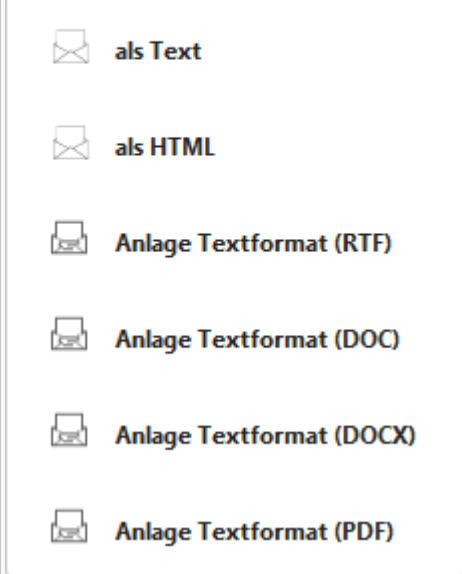


Name	Icon	Dateiname
Ansichtsmenü	<div>Ansicht ▾</div> <div><div>✓ mit Vorschaufenster</div><div>mit Dateinamen</div></div>	Schriftverkehr textbausteine ansichtmenue.png link=
Baustein-Update	<div>Baustein-Update</div>	Schriftverkehr textbausteine bausteinupdate.png link=
Bearbeitenmenü	<div><div> Bearbeiten ▾</div><div><div>Umbenennen</div><div>Löschen</div><div>Ausschneiden</div><div>Kopieren</div><div>Einfügen</div><div>Neuer Baumeintrag</div><div>Textbaustein bearbeiten</div><div>Textbaustein neu erstellen</div><div>Maske importieren</div></div></div>	Schriftverkehr textbausteine bearbeitenmenue.png link=

























## Spezielle Fenster-Icon: Unterschied zwischen den Versionen

Druckmenü	 Drucken ▾ gesamte Struktur drucken Struktur ab Markierung drucken	Schriftverkehr Textbausteine druckenmenue.png link=
Kontextmenü		Schriftverkehr textbausteine Kontext textw.png link=
Textbaustein		Z button textbaustein.png link=
Textbausteine bearbeiten		Akten wdm ButtonTextbausteinebearbeiten. png link=


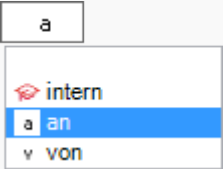
## Toolbar Schnittstellen

Name	Icon	Dateiname
E-Mail-Menü	 	Schriftverkehr word emailmenue. png link=
Kurzbrief		Schriftverkehr word sf kbrief. png link=
Menü		Schriftverkehr Word Menü. png link=
RTF		schriftverkehr rtf button.

## Spezielle Fenster-Icon: Unterschied zwischen den Versionen

		png link=
Senden an E-Brief-Empfänger	  <b>Senden als E-Brief</b>  <b>Senden an E-Brief Empfänger</b> >  <b>Senden an E-Brief Mandant</b> >  <b>Senden an Postkorb</b>  <b>als Anhang (DOC)</b>  <b>als Anhang (DOCX)</b>  <b>als Anhang (RTF)</b>  <b>als Anhang (PDF)</b>	Schriftverkehr word SendenanEbri efEmpfaenger. png link=
Senden an E-Brief-Mandant	  <b>Senden als E-Brief</b>  <b>Senden an E-Brief Empfänger</b> >  <b>Senden an E-Brief Mandant</b> >  <b>Senden an Postkorb</b>  <b>als Anhang (DOC)</b>  <b>als Anhang (DOCX)</b>  <b>als Anhang (RTF)</b>  <b>als Anhang (PDF)</b>	Schriftverkehr word sendenanebrie fmandant. png link=
Senden an Postkorb	 	Schriftverkehr word splitworkflow .png link=
Speichern		schriftverkehr speicherbutto n.png link=

Spezielle Fenster-Icon: Unterschied zwischen den Versionen

Stern A		menue sterna. png link=
Versandweg		Schriftverkehr word weg. png link=

Word

Name	Icon	Dateiname
Kontextmenü - Druckdatei-Fenster		Schriftverkehr word ansicht2.png link=
Kontextmenü - Druckdatei-Info		Schriftverkehr word ddverw kontext. png link=
Massensendung		Schriftverkehr word sf massendruck. png link=
Word		Schriftverkehr word kb word.png link=

KTV

Name	Icon	D a t e i n a m e
		S c h r i f t v e r k e h r

Spezielle Fenster-Icon: Unterschied zwischen den Versionen

<p>Auswahlschem a: eigene Auswahl (KTV)</p>		kt v D r u c k d a t e i l a d e n e i g e n e A u s w a h l · p n g l i n k =
		S c h r i f t v e r k e h r k t v


Spezielle Fenster-Icon: Unterschied zwischen den Versionen

Auswahlschem a erstellen (KTV)		A u s w a h l s c h e m a. p n g l i n k =
Auswahl Vorschau	Datei:schriftverkehr KTV Auswahl Vorschau.png	s c h r i f t v e r k e h r K T V A u s w a h l V o r s c h a u.

Spezielle Fenster-Icon: Unterschied zwischen den Versionen

		p n g  li n k = 
Durchgestrichen		S c h r i f t v e r k e h r k t v B u t t o n D u r c h g e s t r i c h e n. p n g  li n k = 
		S c h

Spezielle Fenster-Icon: Unterschied zwischen den Versionen


Fett		ri ft v er k e h r kt v B ut to n F et ts c h ri ft · p n gl li n k =
Hochgestellt		S c h ri ft v er k e h r kt v B ut to n

Spezielle Fenster-Icon: Unterschied zwischen den Versionen

		H o c h g e s t e l t. p n g l i n k =
Kursiv		S c h r i f t v e r k e h r k t v B u t t o n K u r s i v . p n g l i n k = S





Spezielle Fenster-Icon: Unterschied zwischen den Versionen

Menü Extras (KTV)	<div><div>Extras</div><div>TabelleFenster?</div><div>Trennhilfe automatisch Trennhilfe manuell Trennstellen entfernen Rechtschreibprüfung Wörterbuch bearbeiten Wörter zählen Klammern berechnenF10 Autokorrektur Beträge in EURO umwandeln Beträge in DM umwandeln Einstellungen Kanzlei-Textverarbeitung Briefköpfe und Formulare bearbeiten Berichtsheft für Auszubildende Textsicherungsprotokoll Versions-Test</div></div>	c h r i f t v e r k e h r k t v m e n ü E x t r a s . p n g l i n k =
Speichern mit Text (KTV)	<div><div> Speichern</div></div>	Z B u t t o n S p e i c h e r n + T e x t . p n

Spezielle Fenster-Icon: Unterschied zwischen den Versionen

		g  li n k =
Standardschrift	<div>Standardschrift</div>	S c h r i f t v e r k e h r k t v B u t t o n S t a n d a r d s c h r i f t · p n g  li n k
		S c h r i f t v


Spezielle Fenster-Icon: Unterschied zwischen den Versionen

Suche in Datei		er k e h r k t v Ö f f n e n S u c h e. p n g l i n k
Tiefgestellt		S c h r i f t v e r k e h r k t v B u t t o n T i e f e r g e s t

Spezielle Fenster-Icon: Unterschied zwischen den Versionen


		el lt. p n gl li n k =
Trennstelle einfügen	<div>Trennstelle einfügen</div>	S c h r i f t v e r k e h r k t v T r e n n s t e l l e E i n f ü g e n. p n g l i n k =  S c h r i

Spezielle Fenster-Icon: Unterschied zwischen den Versionen

Wort neu trennen		ft v er k e h r kt v W or t N e u Tr e n n e n. p n g   l i n k =
------------------	---	--

Online Recherchen

Schufa Bonitätsanfrage

Name	Icon	Dateiname
Schaltfläche im PD		Schaltflaeche Bonitaetsanfrage. png link=

Telefonassistent

Name	Icon	Dateiname
------	------	-----------

Spezielle Fenster-Icon: Unterschied zwischen den Versionen

Telefon		Z Telefon. png link=
---------	---	-------------------------

Termine / Fristen

Fristenliste

Name	Icon	Dateiname
Spaltenauswahl	<div><div>Ansicht ▾</div><div><div>Spaltenauswahl</div><div><div>✓ Fristgrund</div><div>✓ Akte</div><div>✓ Aktenkurzbezeichnung</div><div>✓ Fristbeginn</div><div>✓ Aktenzeichen</div><div>✓ SB</div><div>✓ Bemerkung</div><div>✓ erledigt</div><div>✓ von SB</div><div>✓ Aktenlangbezeichnung</div><div>✓ Notiz</div></div></div></div>	Ansicht. png link=

Zahlungen

Überweisungen / Dispodatei

Name	Icon	

Spezielle Fenster-Icon: Unterschied zwischen den Versionen

T  
e  
m  
p  
o  
r  
ä  
r  
e  
A  
d  
r  
e  
s  
s  
e  
n

Temporäre Adressen									
	Nummer	Kontoinhaber	Bankname	BLZ	Konto	IBAN	BIC		
▶	1Z	Müller, Otto	Postbank	10010002	4556688	DE2570000998900455681	DDBALEMM003		
	2Z	Seiler, Ines	Datadesign	70000997	1000735177	DE64700009971000735177	DDBADEMM002		
	3Z	Schubert, Heinz	Postbank	70000997	2000735170	DE1970000997200073170	DDBADEMM002		
	4Z	Maier, Sylvia	Postbank	7000997	1000735170	DE64700009971000735170	DDBALEMM003		
							✓	✗	

Zwangsvollstreckung

Forderungskonto

Name	Icon	Dateiname
Darstellung (Kostenaufstellung)	<div>Darstellung ▼ ✓ Liste Textform</div>	Darstellung Kostenaufstellung. png link=