

Spezielle Fenster-Icon: Unterschied zwischen den Versionen

# Spezielle Fenster-Icon: Unterschied zwischen den Versionen

Version vom 25. Mai 2020, 14:31 Uhr (Quelltext anzeigen)	Version vom 27. Mai 2020, 09:15 Uhr (Quelltext anzeigen)
AGörllich (Diskussion   Beiträge) (→Arbeitsbereich) ← Zum vorherigen Versionsunterschied	AGörllich (Diskussion   Beiträge) (→DictaNet / Dragon) Zum nächsten Versionsunterschied →
<b>Zeile 825:</b>	<b>Zeile 825:</b>
[[Datei:Neues Dokument.gif link=]]	[[Datei:Neues Dokument.gif link=]]
Neues Dokument.gif&#124;link=	Neues Dokument.gif&#124;link=
	+
	+   OSE-Übergabe-Button
	+   [[Datei:20 OSEbutton.png link=]]
	+   20 OSEbutton.png&#124;link=
Papierkorb	Papierkorb

## Version vom 27. Mai 2020, 09:15 Uhr

Hauptseite > Vorlagen > Zentrale Icons > Spezielle Fenster-Icon

DIESE SEITE WIRD NUR VOM ADMIN BEARBEITET!

Inhaltsverzeichnis	
1 Adressen .....	3
1.1 Adressfenster / Adressfenster (Beta) .....	3
1.1.1 Adressen exportieren .....	4
1.1.2 Arbeitsbereich .....	4
1.1.3 Toolbar Adressfenster .....	5
1.2 Adressliste .....	7
1.3 Einstellungen Adressen .....	8
1.4 Kollisionsvorprüfung .....	8
1.5 Kontaktfenster .....	8
2 Akten .....	9
2.1 Akten - Allgemein .....	9
2.2 Aktenregister .....	16
2.3 Aktenstandort .....	17
2.4 Aktenstatistik .....	17
2.5 Aktenwächter .....	17
2.6 Einstellungen Akten .....	18
3 Aktenkonto .....	18
3.1 Aktenkonto Fenster .....	18

## Spezielle Fenster-Icon: Unterschied zwischen den Versionen







3.2 Mandatssaldenliste .....	18
4 Berechnungen .....	21
4.1 Blutalkohol .....	21
5 Cube .....	21
6 DictaNet / Dragon .....	25
7 E-Workflow .....	34
7.1 Toolbar E-Brief / Postausgang .....	35
7.1.1 weitere Bilder Sidebar E-Brief .....	62
7.2 Toolbar E-Akte / Postkorb .....	68
7.2.1 Lesemodus .....	79
7.2.2 Volltextsuche .....	80
7.3 E-Akte Fenster .....	81
7.4 PDF-E-Akte Exporter .....	83
7.5 Posteingang .....	83
7.6 WebAkte .....	84
8 Fibu / Fibu II .....	84
8.1 Auswertungen .....	84
8.1.1 BWA .....	84
8.1.2 Finanzkonten .....	85
8.1.3 Kontenblätter .....	85
8.2 Jahresabschluss .....	85
8.3 Sachkonten .....	85
8.3.1 Sachkontenliste .....	85
8.4 Buchen .....	86
8.5 Chiffre / Lizenzierung .....	86
8.6 Einstellungen .....	86
8.7 Kontoimport .....	86
8.8 Monatsabschluss .....	87
8.9 Offen Posten Liste / Rechnungsausgabenbuch .....	87
8.10 Verwaltung (Fibu II) .....	87
9 Gebühren .....	88
9.1 Allgemein .....	88
9.2 Honorarschlüssel .....	89
9.3 Rechnungsordner .....	89
9.4 Zeithonorar I / II .....	90
10 Info-Desk .....	90
10.1 Entscheidungsfinder .....	90
11 Insolvenz .....	90
12 Kanzlei .....	91
12.1 Benutzer- und Sachbearbeiterverwaltung .....	91
13 Kostenblatt .....	95
14 Löscher-Assistent .....	96
15 Mahnverfahren .....	96
16 Notariat .....	96
17 Offene Posten .....	98
18 Office / Schriftverkehr (Word, Outlook, KTV) .....	98
18.1 Briefköpfe / Aktenvorblätter / TVM .....	98
18.2 Textbausteine .....	104
18.3 Toolbar Schnittstellen .....	104

Spezielle Fenster-Icon: Unterschied zwischen den Versionen

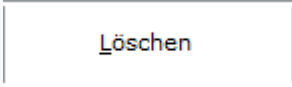








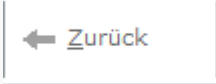
18.4 Word .....	107
18.5 KTV .....	108
19 Online Recherchen .....	118
19.1 Schufa Bonitätsanfrage .....	118
19.2 Supercheck .....	119
20 Task4U .....	119
21 Telefonassistent .....	120
22 Termine / Fristen .....	120
22.1 Fristenliste .....	120
22.2 neue Kalender .....	120
23 Zahlungen .....	125
23.1 Überweisungen / Dispodatei .....	125
24 Zwangsvollstreckung .....	125
24.1 Forderungskonto .....	125
24.2 PfÜb .....	126

Adressen




Adressfenster / Adressfenster (Beta)

Name	Icon	Dateiname
Adressnummer	<div>Adressnummer / Name: 1010</div>	Adressfenster Adressnummer.png link=
Adressnummer (Beta)	<div> Neu</div>	adressnummernfeld. png link=
Aktenbezeichnung	<div>Akten: 67/0</div>	Adressfenster Akten. png link=
Aktenbezug	<div></div>	adfb aktenbezug. png link=
Gerichtsorte (Adressfenster - Beta)	<div></div>	adfb gerichtsorte. png link=
Historie / Adresshistorie	<div></div>	Adressfenster Adresshistorie Icon. png link=
Historie / Adresshistorie (Adressfenster - Beta)	<div></div>	adfb adresshistorie. png link=
Kopieren	<div>Kopieren</div>	Adressfenster Kopieren. png link=
Kopieren (Adressfenster - Beta)	<div></div>	adfb adresse kopieren. png link=
		Adressfenster Löschen.


## Spezielle Fenster-Icon: Unterschied zwischen den Versionen

Löschen		png link=
Löschen (Adressfenster - Beta)		adfb adresse löschen. png link=
Meldeämter		MeldeämterOnlineEMA. png link=
Neu		Adressfenster Neu. png link=
Neu (Adressfenster - Beta)		adfb adresse anlegen. png link=
Online-EMA		OnlineEMA.png link=
Online Recherchen		OnlineRecherchen. png link=
Sofort-EMA		SofortEMA.png link=
Speichern		adfb speichern.png link=
Zurück		Adressfenster Zurück. png link=












## Adressen exportieren

Name	Icon	Dateiname
Adressen exportieren		Adressen Adressen exportieren Protokolle anzeigen. png link=
Adressen exportieren (Beta)		adfb.adressexport.png link=
Adressen nach Outlook exportieren (Beta)		adfb outlook export.png link=

## Arbeitsbereich

Name	Icon	Dateiname
Ansprechpartner (nicht hinterlegt)		adfb.ansp. png link=









Spezielle Fenster-Icon: Unterschied zwischen den Versionen

beA (Suchen)		bea.png link=
E-Mail		adfb.e.mail.png link=
Homepage		Adressfenster Explorer.png link=
Kennzeichen 2	Kennzeichen 2: <input type="text"/> 	Adressen Adressen exportieren Kennzeichen 2.png link=
Schriftverkehr		Adressfenster Word.png link=
Telefonassistent		Adressfenster Telefon Button.png link=
Website		adfb.url.png link=
Vertreter für Korrespondenz abwählen		adfb.vertreter1.png link=
Vertreter für Korrespondenz anwählen		adfb.vertreter2.png link=
Vorsteuerabzug (berechtigt)		adfb.vorsteuerabzug.ein.png link=
Vorsteuerabzug (nicht berechtigt)		adfb.vorsteuerabzug.png link=

Toolbar Adressfenster

Name	Icon

Spezielle Fenster-Icon: Unterschied zwischen den Versionen

A d r e s s e n s t e r T o l b a r E M A e t c.	<div><div>EMA-Anfrage... GewA-Anfrage... Anschriftenprüfung...</div></div>
A d r e s s e n s t e r T o l b a r D	<div><div></div><div>EMA-Anfrage... GewA-Anfrage... Anschriftenprüfung...</div></div>

Spezielle Fenster-Icon: Unterschied zwischen den Versionen

r  
u  
c  
k  
e  
n

A  
d  
r  
e  
s  
s  
f  
e  
n  
s  
t  
e  
r  
T  
o  
l  
b  
a  
r  
L  
ö  
s  
c  
h  
e  
n

Adressfenster (AltGr + a)

Adressnummer / Name: 1010

← Zurück

Neu

Kopieren


Löschen

Akten: 67/0

Adresse




Konto

Adressliste


Nam e	Icon	Dateiname
Extras	<div><div>Kennzeichenstatistik</div></div>	Adressliste Extras 1. png link=

Spezielle Fenster-Icon: Unterschied zwischen den Versionen






## Einstellungen Adressen

Name	Icon	Dateiname
Einstellungen Toolbar		Stift.png link=
Drucken		Z_Toolbar_Drucken.png link=
Kontextmenü	 <div> <b>Einstellungen Adressen</b>            Adresslisten            Anfragen            Etiketten         </div>	Einstellung Adressen Kontextmenü. png link=

## Kollisionsvorprüfung

Name	Icon	Dateiname
Kollisionsvorprüfung Button		Kollisionsvorprüfung Button. png link=
Kollisionsvorprüfung Icon		Kollisionsvorprüfung Icon.png link=

## Kontaktfenster

Name	Icon	Dateiname
Drucken	 Drucken	kontaktfenster drucken. png link=
Einstellungen Kontaktfenster	 Einstellungen	efach.seitezurück.ewf.png link=
neue Adresse	 Neue Adresse	kontaktfenster neueadr. png link=
OK (ohne Rahmen)		Ok & Schließen.png link=
Schließen		Abbruch & Schließen.png link=



Spezielle Fenster-Icon: Unterschied zwischen den Versionen

Akten

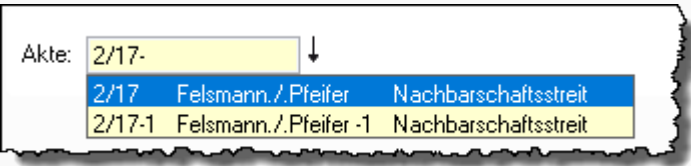

Akten - Allgemein

Name	Icon	Dat ei n a m e
Akte anlegen	<div><div><div>✓ Aktennummer automatisch vergeben</div><div>✓ RA</div><div>Insolvenz</div><div>Notar</div></div></div>	Opt io n e n . p n g l i n k =  A k t e n a b l a g e- A k t e w i r d n a c

Spezielle Fenster-Icon: Unterschied zwischen den Versionen

Aktenablage Bestätigung	<div>+ Akte wird nach Bestätigung abgelegt.</div>	h B e s t ä t i g u n g a b g e l e g t . j p g l i n k =
Aktencontrol	<div>Akte <input type="text"/> <input type="button" value="v"/> <input type="button" value="↓"/></div>	F o k o A n l e g e n A k t e n c o n t r o l . p n

Spezielle Fenster-Icon: Unterschied zwischen den Versionen

		g l i n k =
Aktenkontrolle (aufgeklappt)		A k t e n c o n t r o l 3. p n g l i n k =
Aktennotiz		A k t e n c o n t r o l F a r b e. p n g l i n k =
		A k t e

Spezielle Fenster-Icon: Unterschied zwischen den Versionen

Akte reaktivieren	<div>Akte reaktivieren</div>	re a kt iv ie re n B ut to n. jp gl li n k =
Akte reaktivieren (Leiste)	<div><div>Ablagenummer: 2017000045<input checked="" type="checkbox"/> Mandat beendetAblagedatum: 13.03.2017<div></div></div><div>Akte reaktivieren</div></div>	D ar st el lu n g A kt e re a kt iv ie rt 1. jp gl li n k =  A kt e n n u

Spezielle Fenster-Icon: Unterschied zwischen den Versionen

Aktennummer automatisch vergeben	<div><input checked="" type="radio"/> Aktennummer automatisch vergeben</div>	m m er a ut o m at is c h v er g e b e n. jp g  li n k =
Aktennummer manuell vergeben	<div><input checked="" type="radio"/> Aktennummer manuell vergeben</div>	A kt e n n u m m er m a n u el l v er g e b e n.

Spezielle Fenster-Icon: Unterschied zwischen den Versionen

		jp gl li n k =
Aktenre gister - Drucksc hema	<div>Druckschema umbenennen Druckschema löschen</div>	E xt ra s. p n g l i n k =
Anzahl noch einzuge bender Zeichen	<div>Z:50</div>	A kt e ä n d er n- A n z a hl d er n o c h ei n z u g e b e n d


Spezielle Fenster-Icon: Unterschied zwischen den Versionen

		e n Z e i c h e n. jp g  li n k =
Kontext menü Akte ändern	<div>Hinzufügen... Ändern... Unterbeteiligten eingeben Löschen... Deaktivieren Ausschneiden Kopieren Einfügen Aktenbeteiligte drucken Akteninfo anzeigen Adresse bearbeiten</div>	K o n t e x t m e n ü A k t e ä n d e r n. jp g  li n k =
		A k t e ä n d e r n O

Spezielle Fenster-Icon: Unterschied zwischen den Versionen

Kontext menü Toolbar - Akte ändern	<div><div><div>✓</div><div>RA</div></div><div><div>Insolvenz</div></div><div><div>Notar</div></div></div>	pt io n e n. p n g  l i n k =
Optione n	<div><div>Optionen</div><div>▼</div></div>	O p t i o n e n 1. p n g  l i n k =

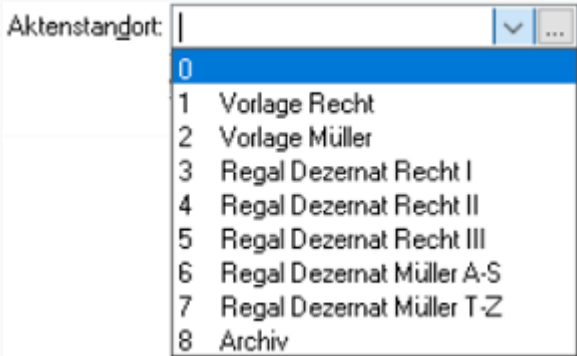
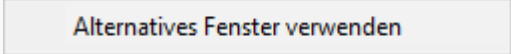
Aktenregister

Name	Icon	Dateiname
Ansicht-Kontextmenü	<div><div>Ansicht</div><div>▼</div><div><div>Spalten auswählen...</div><div>Optimale Spaltenbreite</div><div>Spalten zurücksetzen</div><div><div>✓</div><div>Gitterlinien anzeigen</div></div><div><div>✓</div><div>Tabellier-Ansicht</div></div></div></div>	Aktenregister Ansicht 2. png link=
Listendruck - Neu (mit blauem Hintergrund)	<div><div>Neu</div></div>	Neu.png link=
Listendruck - Speichern Akten (mit blauem Hintergrund)	<div><div></div></div>	Speichern Akten.png link=




Spezielle Fenster-Icon: Unterschied zwischen den Versionen

## Aktenstandort

Name	Icon	Dateiname
Auswahl Aktenstandort (Allg. Einstellungen)		auswahl aktenstandort. png link=
Aktenstandort (alternatives Fenster)		Aktenstandort- Alternatives Fenster. jpg link=


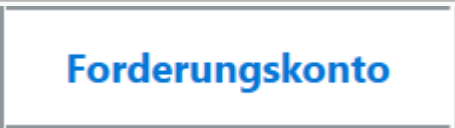

## Aktenstatistik

Name	Icon	Dateiname
Aktenstatistik Referate		Aktenstatistik Referate.png link=
Aktenstatistik Referate grafisch		Aktenstatistik_Referate_grafisch. png link=
Aktenstatistik Referatskreisdiagramm		Aktenstatistik Referat Kreis.png link
Aktenstatistik Sachbearbeiterkreisdiagramm		Aktenstatistik Akten SB Kreis.png link
Aktenstatistik Sachbearbeiter grafisch		Aktenstatistik_Akten_SB_grafisch.png link

## Aktenwächter

Name	Icon	Dateiname
Akten (Toolbar)		Aktenwächter Toolbarlinks Akten. png link=
Aktenkonto (Toolbar)		Aktenwächter Toolbarlinks Aktenkonto. png link=
E-Akte (Toolbar)		Aktenwächter Toolbarlinks E-Akte. png link=

Spezielle Fenster-Icon: Unterschied zwischen den Versionen




Einstellungen (Toolbar)		Aktenwächter Toolbarlinks Einstellungen. png link=
Forderungskonto (Toolbar)		Aktenwächter Toolbarlinks Foko. png link=
Protokoll		Aktenwächter Protokoll.png link=

Einstellungen Akten

Name	Icon	Dateiname
Drucker	Drucker:	Einstellungen Aken Drucker.jpg link=
Formular	Formular:	Einstellungen Akten Formular. jpg link=
Schacht	Schacht:	Einstellungen Akten Schacht.jpg link=
10 Jahre DropDown	10 ▾	10Jahre.jpg link=

Aktenkonto

Aktenkonto Fenster

Name	Icon	Dateiname
Aktenkonto		Z Aktenkonto2.png link=
Aktenkonto (in Schrift)	Aktenkonto	Z_Toolbar_Aktenkonto.png link=
Menü	 <div><div>✓ Kontenblatt anzeigen</div><div>✓ Kostenblatt anzeigen</div></div>	Aktko Fenster Ansicht 2.png link=
Aktenkonto Fenster Journal		Aktko Fenster Ansicht Journal. png link=

Mandatssaldenliste

N a m e	Icon
------------------	------

Spezielle Fenster-Icon: Unterschied zwischen den Versionen

An sicht - Menü	<div><div>Ansicht</div><div><div>Spaltenbreite zurücksetzen</div><div><input checked="" type="checkbox"/> Zeilen färben</div></div></div>
Ex tra - Menü	<div><div>Extras</div><div><div>Aktenkonto mit Journal abstimmen</div><div>Übernommene Mandantensalden</div><div>Auslagen und Auslagenvorauszahlungen abstimmen</div></div></div>

Spezielle Fenster-Icon: Unterschied zwischen den Versionen

M a n d a t s s a l d e n l i s t e						
Statistik Forderungen						
	Auslagen EUR	Gebühren EUR	Fremdgeld EUR	Saldo EUR	Geb.Umsatz EUR	
Gesamt	0,00	-18.441,21	6.296,00	-12.145,21	6.275,11	
Selektion	0,00	-922,45	6.296,00	5.373,55	2.110,41	
Anteil %	0,00%	5,00%	100,00%	-44,24%	33,63%	
	Aktenzahl	Aktenumsatz EUR	Aktenalter	Umsatz/Monat EUR		
Gesamt	14	448,23	8,36	53,63		
Selektion	11	191,86	3,09	62,07		
Anteil %	78,57%	42,80%	36,99%	115,74%		

Spezielle Fenster-Icon: Unterschied zwischen den Versionen

Berechnungen

Blutalkohol

Name	Icon	Dateiname
A	A	Blutalkohol A.png link=
Beta	$\beta$	Blutalkohol Beta.png link=
ct	ct	Blutalkohol ct.png link=
Formel	$ct = \frac{A}{p \cdot r} * \beta * t$	Blutalkohol Formel.png link=
p	p	Blutalkohol p.png link=
r	r	Blutalkohol r.png link=
t	t	Blutalkohol t.png link=

Cube

N  
a  
m  
e


C  
u  
b  
e  
L  
e  
i  
s  
t  
e

Icon

RA-MICRO CUBE

MARKIEREN

Spezielle Fenster-Icon: Unterschied zwischen den Versionen

m ar ki er e n	
C u b e L ei st e T a st e n k o m b i n a t i o n e n W i n d o w s	 <p>The screenshot shows a Windows taskbar with a blue background. On the left, there are navigation arrows and several application icons: a red graduation cap, a blue 'W' icon, a red flame icon, another blue 'W' icon, and a grey document icon. The active window is titled 'RA-MICRO CUBE' and has a white background with a black Windows logo icon. To the right of the active window are icons for a book, a magnifying glass, a question mark, and standard window control buttons (minimize, maximize, close). Below the taskbar, the text 'ALLGEMEINE TASTENKOMBINATIONEN WINDOWS' is visible.</p>

Spezielle Fenster-Icon: Unterschied zwischen den Versionen

C  
u  
b  
e  
L  
e  
i  
s  
t  
e  
T  
a  
s  
t  
e  
n  
k  
o  
m  
b  
i  
n  
a  
t  
i  
o  
n  
e  
n  
W  
i  
n  
d  
o  
w  
s  
L  
o  
g  
o  
s

RA-MICRO CUBE



TASTENKOMBINATIONEN WINDOWS-LOGO-TASTE

## Spezielle Fenster-Icon: Unterschied zwischen den Versionen

The image shows a horizontal taskbar with a blue background. On the left, there is a black left-pointing arrow. Next to it is a large teal letter 'I' with a small red graduation cap icon above it. This is followed by a Microsoft Word icon (blue square with a white 'W'). Then is a red flame icon with a small red graduation cap icon below it. Next is another Microsoft Word icon (blue square with a white 'W'), which is highlighted with a white rectangular background. To its right is a dark grey folder icon. Then is the Windows logo (four colored panes). Next is another Microsoft Word icon (blue square with a white 'W'). Finally, there is a black right-pointing arrow. Above the taskbar, the text 'RA-MICRO CUBE' is visible in white, preceded by a small red graduation cap icon. To the right of this text are icons for a book, a magnifying glass, a question mark, and a minus sign. Below the taskbar, the text 'TASTENKOMBINATIONEN MICROSOFT WORD' is written in white capital letters.
















Spezielle Fenster-Icon: Unterschied zwischen den Versionen

et - S p ra c h b ef e hl e	
St er n c h e n b ef e hl e	















DictaNet / Dragon

Name	Icon	Dateiname
Abspielgeschwindigkeit		Button Abspielgeschwindigkeit.gif link=












## Spezielle Fenster-Icon: Unterschied zwischen den Versionen

Aktenanlage im RA-MICRO		ra-micro-aktenanlage.gif link=
Aktuelle Hinweise		Aktuelle Hinweise.jpg link=
Arbeitsblatt - grün		Arbeitsblatt-gruen.gif link=
Arbeitsblatt - weiß		Arbeitsblatt-weiss.gif link=
Aufnahme (Rec)		ProMic840 Rec.gif link=
Ausschneiden (Dragon)		Dragon Ausschneiden.gif link=
Begleitinfo		begleitinfo.gif link=
Diktat		SPALTE1.JPG link=
Diktat - alles abspielen (Dragon)		Dragon Abspielen alles.png link=
Diktat erneut bearbeiten		sk korr.gif link=
Diktat nur im Player		Senden an BGSR manuel.gif link=
Diktat nur im Player (inaktiv)		Senden an BGSR automatisch.gif link=
Diktat per E-Mail		Spalte5.gif link=
		LBRIEF.










## Spezielle Fenster-Icon: Unterschied zwischen den Versionen

Diktat per E-Mail (klein)		GIF link=
Diktat zur Korrektur		aut korr. gif link=
Diktat mit spracherkannten Text		Spalte2. gif link=
Diktat mit spracherkannten Text (klein)		LBLATT. gif link=
Diktatabspielen (Dragon)		Abspielen. png link=
Diktatanfang (Dragon)		Dragon zum Anfang des Diktates. png link=
Diktatbaum		diktatbau m. png link=
Diktatende (Dragon)		Dragon zum Ende des Diktates. png link=
Diktatstop (Dragon)		Dragon Stopp. png link=
Diktatvorlauf - schnell (Dragon)		Abspielen schnell. png link=
Diktatverwaltung öffnen		Diktatverw altung- Symbol. gif link=
Dokument einem Diktat zugewiesen		Blatt. gif link=
Dragon (Flamme)		Dragon icon. gif link=
Dragon (Mikrofon)		Dragon Mic. gif link=
		drucker







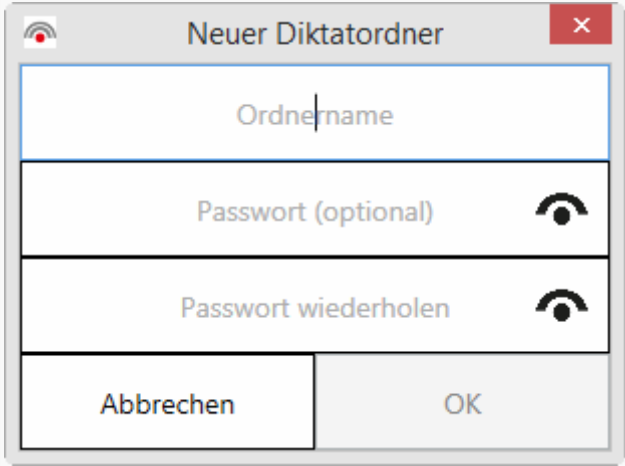


## Spezielle Fenster-Icon: Unterschied zwischen den Versionen

Drucker	Datei:drucker icon.gif	icon. gif link=
Drucker (mit blauem Hintergrund)		drucker2. gif link=
E-Mail abrufen		E-Mail abrufen Button. gif link=
E-Mail-Button		Optionen Benutzer Mailbutton. gif link=
Einfügen		ProMic840 INS. gif link=
Einfügen (DPMBUTTON)		dpm9600 INS. GIF link=
Einfügen (Dragon)		Dragon Einfuegen. gif link=
Einfügen (INSButton)		Button INS. gif link=
Einzug größer (Dragon)		Dragon Einzug groesser. gif link=
Einzug kleiner (Dragon)		Dragon Einzug kleiner. gif link=
EOL (Speichern)		Button EOL. gif link=
Ergebnisbox (Dragon)		result box. gif link=
Fett - weißer Hintergrund (Dragon)	<b>F</b>	F.gif link=















## Spezielle Fenster-Icon: Unterschied zwischen den Versionen

Fwd		Button FWD. gif link=
Fwd (SMBUTTON)		SMBUTTON FWD. gif link=
Grundig (linke Funktionstaste)		grundig links key. GIF link=
Import		ImportButt on. gif link=
Kopieren (Dragon)		Dragon Kopieren. gif link=
Kursiv - weißer Hintergrund (Dragon)		K.gif link=
Lautstärke		Button Laustärke. gif link=
Lautstärke (Dragon)		Dragon Laustärke. gif link=
Mail		Button Mail. gif link=
Mic an		Dragon Mic an.












## Spezielle Fenster-Icon: Unterschied zwischen den Versionen

		gif link=
Mikrofon		Mikro-Button. GIF link=
Mikrofon (gelb)		Mikro-Button- Yellow. gif link=
Mikrofon (grau)		Mikro-Button- grau. GIF link=
Mikrofon (grün)		Mikro-Button- Green. gif link=
Mikrofon (rot)		Mikro-Button- Red. gif link=
Mülleimer (klein)		Muelleimer Textverwer- fen. gif link=
neue Diktierordner		Ordner anlegen2. gif link=
neues Dokument (blauer Hintergrund)		Neues Dokument. gif link=
OSE-Übergabe-Button		20 OSEbutton. png link=
		Button

## Spezielle Fenster-Icon: Unterschied zwischen den Versionen











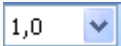
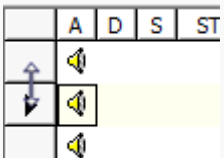
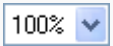
Papierkorb		Papierkorb .gif link=
Pause		Button PAUSE. .gif link=
Play DPM		DPM9000i Play. .gif link=
Play ProMic		ProMic840 PLAY. .gif link=
Play SButton		SButton PLAY. .gif link=
Play (grün)		Button PLAY. .gif link=
Plus / Minus Abspielgeschwindigkeit		Button Abspielges chwindigkeit. .gif link=
Priorität F		PrioritaetF. .gif link=
Priorität 2		Prioritaet2. .gif link=
Rec		ProMic840 Rec. .gif link=
Rec		Button REC. .gif link=
Radio-Button		radio. .gif link=
Rec (SButton)		SButton REC. .gif link=
Rew		SButton REW. .gif link=

## Spezielle Fenster-Icon: Unterschied zwischen den Versionen

Rew		Button REW. gif link=
Rückgängig (Dragon)		Dragon Rueckgaen gig. gif link=
Schrift links (Dragon)		Dragon Schrift links. gif link=
Schrift rechts (Dragon)		Dragon Schrift rechts. gif link=
Schrift zentriert (Dragon)		Dragon Schrift zentriert. gif link=
Schriftart (Dragon)	<input type="text" value="Times New Roman"/>	Dragon Schriftart. gif link=
Schriftgröße (Dragon)	<input type="text" value="12"/>	Dragon SchriftSize. gif link=
Sicherung (Dragon)		Stift-black. gif link=
Sicherung erfolgt (Dragon)		Stift-blue. gif link=
Speichern		ProMic840 EOL. gif link=
Speichern (EOL)		Button EOL. gif link=
Speichern im Zwischenspeicher (Dragon)		Dragon Zwischens peichern. gif link=
Sperren (gesperrt durch anderen Benutzer)		SPALTE3. GIF link=























































## Spezielle Fenster-Icon: Unterschied zwischen den Versionen

Sprechblase		Button Sprechblas e. jpg link=
Sprechblase (klein)		kl Sprechblas e.gif link=
Statistik		StatistikBu tton. gif link=
Stop-Taste		SMBUTTON Stop. gif link=
Stop-Taste DPM		DPM9400i STOP. gif link=
Stop-Taste ProMic		ProMic840 STOP. gif link=
Textsuche (Dragon)		Dragon Textsuche. gif link=
Unterstrichen - weißer Hintergrund (Dragon)		U.gif link=
verschlüsselt		Verschlüss elt. gif link=
verschlüsselt Spalte S		Verschlüss elt Spalte S.gif link=
Zeilenabstand (Dragon)		Dragon Zeile. png link=
Zeilenhöhe ändern		Zeilenhöhe n ändern. gif link=
Zoom (Dragon)		Dragon Zoom. gif link=



Spezielle Fenster-Icon: Unterschied zwischen den Versionen

## E-Workflow

Name	Icon		
Legende	Von/An/Zuordnung	Versandweg	Speicherformat
	<div>Eingang</div> <div>  von Gegner   von Gericht   von Mandant   von Dritten </div> <div>Ausgang</div> <div>  an Gegner   an Gericht   an Mandant   an Dritten </div> <div>Zuordnung</div> <div>  interner Druck   ra-micro Memo-Clip / Notiz   ra-micro Telefonnotiz   erledigte Verfügung   erledigte Verfügung + Notiz   unerledigte Verfügung   unerledigte Verfügung + Notiz </div>	<div>Eingang</div> <div>  Eingefügt / Importiert   E-Brief   E-Brief Anhang   E-Mail   ERV   Fax   Lotus Notes   Scanner   SMS   Web-Akte </div> <div>Ausgang</div> <div>  E-Brief   E-Brief Anhang   E-Mail   ERV   Lotus Notes   ra-micro Programme   Kfz-Schadenversicherung   Web-Akte </div>	<div>  Audio   eMessage   Excel   Grafik   HTML Datei   KTV-Dokument   KTV-Dokument + PDF archiviert   KTV Dokument verlinkt   KTV-Dokument + PDF verlinkt   MSG-Datei   PDF-Dokument   Telefonnotiz   Word-Dokument   Word-Dokument + PDF archiviert   Word-Dokument verlinkt   Word-Dokument + PDF verlinkt </div> <div>Briefdateien</div> <div>  Briefdatei gedruckt   Briefdatei gelesen   Briefdatei neu </div>

Spezielle Fenster-Icon: Unterschied zwischen den Versionen


Toolbar E-Brief / Postausgang

Name		Icon	Datensatzname
An			ebrief 003.fw.pnglink =
Anlagenkommentar	 Anlagen komprimieren (Zip)		E-Workflow E-Brief Anlagenkommentar

Spezielle Fenster-Icon: Unterschied zwischen den Versionen

p r i m i e r e n		m p r i m i e r e n. p n g l i n k =
A n l a g e n v e r s c h l ü s s e l n	 Anlagen verschlüsseln	E- W o r k f l o w E B r i e f A n l a g e n v e r s c h l ü s s e l n. p n g l i n k =


Spezielle Fenster-Icon: Unterschied zwischen den Versionen

A u s b l e n d e n (E - W o r k f l o w )		a u s g a n g s f a c h. a u s b l e n d e n. e w f. p n g l i n k =
B e e n d	 Beenden	e a u s g a n g s f a c h. b e e n

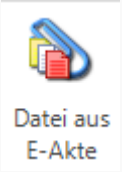
Spezielle Fenster-Icon: Unterschied zwischen den Versionen

e n		d e n. e w f. p n g  l i n k =
B e s t ä t i g u n g	 Bestätigung anfordern	E- W o r k f l o w E B r i e f B e s t ä t i g u n g. p n g  l i n k =
B		E- W o r k f l o w E B

Spezielle Fenster-Icon: Unterschied zwischen den Versionen



ri ef k o pf	<div> Briefkopf ▼</div>	ri ef B K. p n g  li n k =
C o u nt er	<div>13</div>	C o u nt er . E w f. p n g  li n k =
D at ei	<div>Datei</div>	E- W or kf lo w E B ri ef d at ei . p n

Spezielle Fenster-Icon: Unterschied zwischen den Versionen

		g l i n k =
D a t e i a u s E- A k t e		E- W o r k f l o w E B r i e f D a t e i a u s E A k t e. p n g l i n k =
D a t e i		E- W o r k f l o w E B r i e f D a t e i





Spezielle Fenster-Icon: Unterschied zwischen den Versionen

ei nf ü g e n	 Datei	nf ü g e n. p n g  l i n k =
D r u c k e n (E - B r i e f )	 Drucken ▼	E- W or k f l o w E B r i e f D r u c k e n. p n g  l i n k =
D r u c		e a u s g a n g s f a



Spezielle Fenster-Icon: Unterschied zwischen den Versionen

k e n (P o s t a u s g a n g)	 Drucken	c h. d r u c k e n. e w f. p n g  l i n k =
e E B g r ü n		a u s g a n g s f a c h. e b. e w f. p n g  l i n k =
		a u s g


Spezielle Fenster-Icon: Unterschied zwischen den Versionen

e E B ro t		a n g sf a c h. e b of fe n. e w f. p n g  li n k =
Ei n bl e n d e n		a u s g a n g sf a c h. ei n bl e n d e n. e w f. p n

Spezielle Fenster-Icon: Unterschied zwischen den Versionen

		g l i n k =
Ei n s t e l l u n g e n		af a c h e i n s t e l l u n g e n. e w f. p n g l i n k =
E- K o r b e x t e r n		E- W o r k f l o w E B r i e f a n E- K o r b e x t


Spezielle Fenster-Icon: Unterschied zwischen den Versionen

		er n. p n gl li n k =
E- K or b in te r n	 an Postkorb intern	E- W or kf lo w E B ri ef a n E- K or b in te r n. p n gl li n k =
E- R S		E- W or kf lo w E B ri ef



Spezielle Fenster-Icon: Unterschied zwischen den Versionen

V D e c k u n g s a n f r a g e	 Deckungs- Anfrage E-RSV	D e c k u n g s a n f r a g e. p n g l i n k =
F o r m a t i e r u n g e n t f e r n e n		e b r i e f . f o r m a t i e r u n g e n. e w f. p n g l i n k =

Spezielle Fenster-Icon: Unterschied zwischen den Versionen

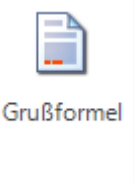

G e n e h m i g e n	 Genehmigen	a u s g a n g s f a c h. g e n e h m i g e n. e w f. p n g l i n k =
G e n e h m		e a u s g a n g s f a c h. g e n e

Spezielle Fenster-Icon: Unterschied zwischen den Versionen

ig e n (g ra u)	<div> Genehmigen</div>	h m ig e n. e w f. p n g  li n k =
G ra fi k	<div> Grafik</div>	E- W or kf lo w E B ri ef G ra fi k. p n g  li n k =
G r		E- W or kf lo w E B ri ef





Spezielle Fenster-Icon: Unterschied zwischen den Versionen

u ßf or m el		G r a f i k. p n g l i n k =
Jo u r n al		e a u s g a n g s f a c h. jo u r n al . e w f. p n g l i n k =
		E- W or kf lo w E



Spezielle Fenster-Icon: Unterschied zwischen den Versionen

K e n n w o r t	<div><div></div><div>Kennwort f. RA-MICRO E-Brief Decrypter</div></div>	B r i e f K e n n w o r t. p n g l i n k =
L ö s c h e n	<div><div></div><div>Löschen</div></div>	e a u s g a n g s f a c h. l ö s c h e n. e w f. p n g l i n k = e



Spezielle Fenster-Icon: Unterschied zwischen den Versionen

M ar ki er e n		b r i e f . m a r k i e r u n g . e w f. p n g   l i n k = =
N e u (E - B r i e f a u s s p o s t a u s g a n g)		e a u s g a n g s f a c h. n e u. e w f. p n g   l i n k = =



Spezielle Fenster-Icon: Unterschied zwischen den Versionen

Platzhalter anzeigen	 Alle Platzhalter anzeigen	e b r i e f . p l a t z h a l t e r. e w f. p n g l i n k =
Plus		E- W o r k f l o w E B r i e f p l u s. p n g l i n k =
		E- W o r k f


Spezielle Fenster-Icon: Unterschied zwischen den Versionen

R ot z et te l		lo w E B ri ef R ot z et te l. p n g   li n k =
R ü c k g ä n gi g		e b ri ef . r ü c k g ä n gi g. e w f. p n g   li n k =
		E- W or


Spezielle Fenster-Icon: Unterschied zwischen den Versionen

S c h r i f t		k f l o w E B r i e f S c h r i f t . p n g l i n k =
S e n d e n (E - B r i e f )		e b r i e f . s e n d e n . e w f . p n g l i n k =
		e a u s g

Spezielle Fenster-Icon: Unterschied zwischen den Versionen

S e n d e n (P o s t a u s g a n g)		a n g s f a c h. s e n d e n. e w f. p n g   l i n k = =
S i g n i e r e n	Datei:ausgangsfach.signieren.ewf.png	a u s g a n g s f a c h. s i g n i e r e n. e w f. p n

Spezielle Fenster-Icon: Unterschied zwischen den Versionen



		g  l i n k =
Si g n i e r e n	 Nachricht signieren	e b r i e f . n a c h r i c h t s i g n i e r e n. e w f. p n g  l i n k =
Si g n		E- W o r k f l o w E B r i e f S i g n



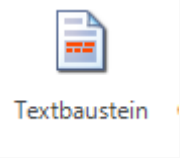

Spezielle Fenster-Icon: Unterschied zwischen den Versionen

at u r z e r t i f i k a t	<div>Signaturzertifikat ▾</div>	at u r z e r t i f i k a t . p n g   l i n k =
S p a l t e n	<div><div><div>!</div><div></div><div></div><div></div><div></div><div></div></div></div>	a u s g a n g s f a c h. t a b e l l e 1. e w f. p n g   l i n k =
		e b r i e f .

Spezielle Fenster-Icon: Unterschied zwischen den Versionen

S p e i c h e r n	 <u>S</u> peichern	s p e i c h e r n. e w f. p n g l i n k =
T a b e l l e n a n z e i g e n	 Tabellen anzeigen	e b r i e f . t a b e l l e n. e w f. p n g l i n k =
T		E- W o r k f l o w E B r


Spezielle Fenster-Icon: Unterschied zwischen den Versionen

e xt b a u st ei n b ut to n		ef T e xt b a u st ei n b ut to n. p n g l i n k =
T e xt fa r b e		e b ri ef . te xt fa r b e. e w f. p n g l i n k =
		a u s g


Spezielle Fenster-Icon: Unterschied zwischen den Versionen

V er s c hl ü ss el n		a n g s f a c h. v er s c hl ü ss el t. e w f. p n g l i n k =
V o n	<div>Von: "Ludwig Recht" &lt;LRecht@gmail.com&gt; <a href="#">zur Genehmigung an: SR (Sabrina Sidrig)</a></div>	e b ri ef . a b s e n d er . e w f. p n

Spezielle Fenster-Icon: Unterschied zwischen den Versionen

		g l i n k =
w e i t e r e O p t i o n e n	<div>+ Hier klicken für weitere Optionen</div>	e b r i e f . w e i t e r e o p t i o n e n. e w f. p n g l i n k =
W i c h t i g k e i t	<div><div> Wichtigkeit: Hoch</div><div> Wichtigkeit: Niedrig</div></div>	E- W o r k f l o w E B r i e f w i c h t i g k e i

Spezielle Fenster-Icon: Unterschied zwischen den Versionen


		t. p n g  li n k = =
W ie d er h er st el le n		e b ri ef . w ie d er h er st el le n. e w f. p n g  li n k = =

weitere Bilder Sidebar E-Brief


N a m e	Icon


Spezielle Fenster-Icon: Unterschied zwischen den Versionen

Betreff:

 Schmidt ./ Müller Grundstücksve

Anlagen:

 Schriftsatz.pdf

 Wählen Sie die zu signierenden Anlagen

Alle auswählen

Alle abwählen

☒ Schriftsatz.pdf

Anlagen

Anlagen auswahl

Spezielle Fenster-Icon: Unterschied zwischen den Versionen

Vorschau ein- / ausblenden

Sortierung ▾

Akte: 7/23SW01 SW01 Schmidt, J. Müller

Aktenbemerkung:

Dateien zur Akte:

Akte 7/23 - Grundstücksvertrag vom 01.01.2023

Original	140000200007-00-23--SW-01.pdf	14.03.2023 15:04:27	DispoDatei.pdf	
Original	130003800007-00-23--SW-01.pdf	13.03.2023 17:43:48	Schmidt, J. Müller Grundstücksvertr...	E-B
Original	130003900007-00-23--SW-01.pdf	13.03.2023 17:43:48	Schriftsatz.pdf	E-B
Original	130004000007-00-23--SW-01.pdf	13.03.2023 17:43:48	AnlageK1.pdf	E-B
Original	130004100007-00-23--SW-01.pdf	13.03.2023 17:43:48	Anlage K2.pdf	E-B
Original	130004200007-00-23--SW-01.pdf	13.03.2023 17:43:48	Nachrichtentext.pdf	E-B
Kopie (.PDF)	130003700007-00-23--SW-01.emessa ...	13.03.2023 16:06:20	Schmidt, J. Müller Grundstücksvertr...	E-B
Original	130003600007-00-23--SW-01.pdf	13.03.2023 15:20:32	1 C 1/23	
Kopie (.PDF)	140000100007-00-23--SW-01.docx	13.03.2023 15:19:54	Schreiben an Mdt.	
Kopie (.PDF)	D8-23.DOCX	13.03.2023 15:19:54	Schreiben an Mdt.	
Kopie (.PDF)	130002700007-00-23--SW-01.emessa ...	13.03.2023 14:54:27	Schmidt, J. Müller Übersendung Kla...	E-B
Original	130003000007-00-23--SW-01.pdf	13.03.2023 14:54:27	Schriftsatz.pdf	E-B
Original	130003100007-00-23--SW-01.pdf	13.03.2023 14:54:27	Nachrichtentext.pdf	E-B
Original	130002600007-00-23--SW-01.pdf	13.03.2023 14:51:28	Übersendung Klageschrift	E-B
Original	130002700007-00-23--SW-01.pdf	13.03.2023 14:51:28	Schriftsatz.pdf	E-B
Original	130002800007-00-23--SW-01.pdf	13.03.2023 14:51:28	Nachrichtentext.pdf	E-B
Original	090001500007-00-23--SW-01.pdf	09.03.2023 10:30:55	Schmidt, J. Müller Nachricht gg. eE8	E-B
Original	090001600007-00-23--SW-01.pdf	09.03.2023 10:30:55	Schriftsatz.pdf	E-B
Original	090001700007-00-23--SW-01.pdf	09.03.2023 10:30:55	Nachrichtentext.pdf	E-B
Original	090001200007-00-23--SW-01.pdf	09.03.2023 10:20:08	Schmidt, J. Müller	E-B
Original	090001300007-00-23--SW-01.pdf	09.03.2023 10:20:08	Schriftsatz.pdf	E-B
Original	090001400007-00-23--SW-01.pdf	09.03.2023 10:20:08	Nachrichtentext.pdf	E-B
Original	090000900007-00-23--SW-01.pdf	09.03.2023 09:48:36	Schmidt, J. Müller	E-B
Original	090001000007-00-23--SW-01.pdf	09.03.2023 09:48:36	Schriftsatz.pdf	E-B

Kompatibel zum PDF/A-Standard

"Amtsgericht Berlin (beA) via beA" <DE.Justiztest.cc945fda-b195-4734-ab33-2ec1adfac6ec.2706>

Von: T. Wimmer <DE.BRD4\_SPT.83c5c89a-1a71-4ee5-b8a3-0867278a8d5e.sdp>

Datum: 13.03.2023, 17:43 Uhr

Akte: 7/23

An: "Amtsgericht Berlin (beA) via beA" <DE.Justiztest.cc945fda-b195-4734-ab33-2ec1adfac6ec.2706>

Betreff: Schmidt, J. Müller Grundstücksvertrag vom 01.01.2023 7/23 1 C 1/23

Anlage: Schriftsatz.pdf; AnlageK1.pdf; Anlage K2.pdf; Nachrichtentext.pdf

Vergrößern +


Verkleinern -

Ganze Seite Strg + 0

Fensterbreite Strg + 2

Fensterhöhe Strg + 3

E-B  
ri  
ef  
e  
mpf  
ä  
n  
g  
er

 Senden

Von: ▾

An: ▾

Wählen Sie RA-MICRO Benutzer als Empfänger

Alle anwählen

Alle abwählen

Benutzername	Benutzernummer
<input checked="" type="checkbox"/> Gesine Merkle	1
<input type="checkbox"/> HeinzHellmich	2
<input checked="" type="checkbox"/> Annelene Reutal	3
<input type="checkbox"/> EmilieMeierlink	4



Spezielle Fenster-Icon: Unterschied zwischen den Versionen

E-Briefkasten

Schmidt ./ Müller Grundstücksvertrag vom 01.0

Ihre Aktennummer: 8/23

Ihr Sachbearbeiter: AB

Unsere Aktennummer: 7/23

Unser Sachbearbeiter: SW

Statustabelle

Zoom: 110%

1 Anlage: 85,28 KB





Signaturordner

EGVP

E-RSV

beA

Spezielle Fenster-Icon: Unterschied zwischen den Versionen

S y m b o l m e n ü	<div><div>Datei</div><div><div>an Postkorb intern</div><div>Entwurf speichern</div><div>Entwurf laden ▶</div><div>Desktop Button erstellen</div><div>Schließen</div></div><div>Version: 23.02.15.0</div></div>
T e x t b a	

Spezielle Fenster-Icon: Unterschied zwischen den Versionen

u  
st  
ei  
n  
e  
a  
u  
s  
w  
ä  
hl  
e  
n

Textbaustein auswählen

Textbausteinname	Dateiname
Zur Kenntnisnahme	textl1.rtf
Stellungnahme	textl2.rtf
Anlage + Anruf	textl3.rtf
Rücksprache +Anl.	textl4.rtf
Einzahlung	textl5.rtf
direkte Erled.	textl6.rtf
KFB an Mdt.	textl7.rtf
ZV-Ankündigung	textl8.rtf
Auskunft VA Mdt.	textl9.rtf
Vordrucke VA an Mandant	textl10.rtf
Terminsmittel.	textl11.rtf
neg.Ent./Berufung	textl12.rtf
zum Verbleib	textl13.rtf
rechtskr.Ausf.Mdt.	textl14.rtf
Erinnerung Erled.	textl15.rtf
Zustellung Anwalt	textl16.rtf
Auftrag Mdt. B.D.	textl17.rtf

in vorbezeichneter Angelegenheit erhalten Sie das beigefügte Schriftstück zur Kenntnisnahme und zum Verbleib bei Ihren Unterlagen.

☐ An aktueller Position einfügen

☐ Am Ende des Dokuments einfügen

☒ Im Platzhalter "\$TEXTBAUSTEIN" einfügen

✓

✗

V  
or  
ei  
n  
st  
el  
lu  
n  
g

AaBbCcDd   AaBbCcDd   AaBb   AaBb



Normal   Markieren   Überschrift 1   Überschrift 2

Voreinstellungen

Spezielle Fenster-Icon: Unterschied zwischen den Versionen

--	--







Toolbar E-Akte / Postkorb

Name	Icon	
Akte		3/16 - von Menninghaus/Müller (9)
Aktualisieren		

Spezielle Fenster-Icon: Unterschied zwischen den Versionen




An sicht drehen	
An sicht e n E- A kte	

Spezielle Fenster-Icon: Unterschied zwischen den Versionen

B a u m a n s i c h t	
D o k u m e n t e n a u s w a h l	<div><div>Alle auswählen Alle abwählen Auswahl umkehren </div><div><div><input type="checkbox"/>  Sofortnachricht E-Fach</div><div><input type="checkbox"/>  Sofortnachricht E-Nachricht</div><div><input type="checkbox"/>  Sofortnachricht Telefonnotiz</div><div><input type="checkbox"/> <span>Unzugeordnet</span></div></div></div>
D o k u m e n t e n s t a t u s	<div><div>Alle auswählen Alle abwählen Auswahl umkehren </div><div><div><input checked="" type="checkbox"/> <span>Erledigt</span></div><div><input checked="" type="checkbox"/> <span>In Bearbeitung</span></div><div><input checked="" type="checkbox"/> <span>Überfällig</span></div><div><input checked="" type="checkbox"/> <span>Unzugeordnet</span></div></div></div>

# Fragezeichen

Spezielle Fenster-Icon: Unterschied zwischen den Versionen

laufende Nummer	
Lesemodus Icon	
erste Seite des D	





Spezielle Fenster-Icon: Unterschied zwischen den Versionen

o k u m m e n t s	
K o n t e x t m e n ü A k t e n	<div><div>Datei einfügen</div><div>Senden an ... &gt;</div><div>Unterordner anlegen</div><div>Umbenennen</div><div>Kopieren</div><div>Verschieben</div><div>Ordner löschen</div></div>
K o n t e x t m e	<div><div>E-Akte PDF</div><div>E-Akte Text</div><div>Druckdatei</div><div>in Word</div><div>in KTV</div></div>

Spezielle Fenster-Icon: Unterschied zwischen den Versionen

n ü öf fn e n	
le tz te S ei te d e s D o k u m e nt s	
N ot iz	 <div>Zusätzliche U... 27.01.2016 17:11</div>


Spezielle Fenster-Icon: Unterschied zwischen den Versionen

Notifizierung	
Plus (blau)	
Schrittgröße	<div><div><div><input checked="" type="checkbox"/></div><div>8 pt</div></div><div><div><input type="checkbox"/></div><div>10 pt</div></div><div><div><input type="checkbox"/></div><div>12 pt</div></div><div><div><input type="checkbox"/></div><div>14 pt</div></div></div>

Spezielle Fenster-Icon: Unterschied zwischen den Versionen

S ei te v or	
S ei te z u r ü c k	
S ei te n z a hl	<div><div>1 / 1</div></div>



Spezielle Fenster-Icon: Unterschied zwischen den Versionen

U nt er or d n er	<div>Unterordner E-Akte: <input type="text"/></div>
T a b el le n a n s i c ht	<div></div>
T a b	


Spezielle Fenster-Icon: Unterschied zwischen den Versionen

el le n s p al te n	<div><div><div>✓</div><div>Dokumentenkenneichen</div></div><div><div>✓</div><div>E-Postkorb Status</div></div><div><div>✓</div><div>Aktennummer</div></div><div><div>✓</div><div>Aktenkenneichen</div></div><div><div>✓</div><div>Rubrik</div></div><div><div>✓</div><div>Datum</div></div><div><div>✓</div><div>E-Mail</div></div><div><div>✓</div><div>Beteiligter</div></div><div><div>✓</div><div>Schlagwort</div></div><div><div>✓</div><div>Bemerkung</div></div><div><div>✓</div><div>Sachbearbeiter</div></div><div><div>✓</div><div>Diktatzeichen</div></div><div><div>✓</div><div>Dateiname</div></div><div><div>✓</div><div>Sofortnachricht</div></div><div><div>✓</div><div>Versandweg</div></div><div><div>✓</div><div>Speicherformat</div></div></div>
T a b el le ei n z ei li g ( A n si c ht )	<div><div><div></div><div></div><div></div></div><div><div></div></div></div>









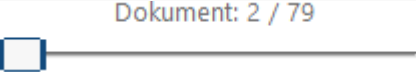

Spezielle Fenster-Icon: Unterschied zwischen den Versionen

V er fü g u n g	<div><div><div>Stellungnahme an AR 27.01.2016 16:37</div></div><div><div>Stellungnahme an AR 27.01.2016 17:30</div></div></div>
Z o o m	<div><div>Zoom: 130%</div><div><div>-</div><div></div><div>+</div></div></div>

Lesemodus

Name	Icon	Dateiname
Einstellung Zoom	<div><div>200 %</div><div>100 %</div><div>Seitenbreite</div><div><input checked="" type="checkbox"/> Seitenhöhe</div><div>Zwei Seiten</div></div>	lesemodus.zoom.einstellung.ewf.png link=
eine Seite vor	<div><div></div></div>	lesemodus.vor.ewf.png link=

Spezielle Fenster-Icon: Unterschied zwischen den Versionen

eine Seite zurück		lesemodus.zurückseite.ewf.png link=
erstes Dokument		lesemodus.erstes.ewf.png link=
letztes Dokument		lesemodus.letztes.ewf.png link=
erste Seite des Dokuments		erstesdok.ewf.png link=
letzte Seite des Dokuments		letztesdoc.ewf.png link=
Seite vor		rechtsdoc.ewf.png link
Seite zurück		zurückdoc.ewf.png link
Seitenzahl		zahl.ewf.png link
Seitenzahlen		lesemodus.seitenzahl.ewf.png link=
Zoom		lesemodus.zoom.ewf.png link=

Volltextsuche

Name	Icon	
Volltextsuchen		



Spezielle Fenster-Icon: Unterschied zwischen den Versionen

er  
g  
e  
b  
ni  
s

Akte: 13/11 - RU04 Meier/Müller

Absender/Empfänger: Meier, Max (Mandant)

Bemerkung

[Zusatzblatt Vollmacht](#)

... **Meier/Müller** Frau VOLLMACHT Anna Gersinske Zustellungen werden nur an den /die Bevollmächtigte(n) erbeten!  
Tel.: Fax: (Kanzleistempel) wird hiermit in Sachen **Meier/Müller** wegen...

Rubrik

Schlagwort

SB

DZ

FO

Vollmacht

RU

RU

V  
ol  
lt  
e  
xt  
s  
ei  
te  
n  
s  
u  
c  
h  
e




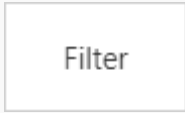









[Zurück](#) [8](#) [9](#) [10](#) [11](#) [12](#) **13**

**1** [2](#) [3](#) [4](#) [5](#) [6](#) [7](#) [8](#) [9](#) [10](#) [Weiter](#)

E-Akte Fenster

Name	Icon	Dateiname
		E-Akte Fenster

## Spezielle Fenster-Icon: Unterschied zwischen den Versionen

Aktualisieren		Schaltfläche Aktualisieren. png link=
Ansicht drehen		drehen.ewf.png link=
Datum / Rubrik / Schlagwort		E-Akte Fenster Schaltfläche Datum. png link=
Filter		E-Akte Fenster Schaltfläche Filter. png link=
Lesemodus		E Akten Fenster Lesemodus 2. png link=
Maus-Bedienung		E-Akte Fenster Schaltfläche Einstellung Bedienung Maus Touch.png link=
Navigationsleiste		E Akten Fenster Navigation.png link=
Notiz rot		eaktenfenster.notiz. ewf.png link=
Notiz schwarz		eaktenfenster. notizschwarz.ewf. png link=
PDF Annotation		E-Akte Fenster Schaltfläche PDF- Annotation.png link=
Pfeil nach oben		eaktenfenster.pfeilrauf. ewf.png link=
Pfeil nach unten		eaktenfenster. pfeilrunter.ewf. png link=
Senden (E-Mail / E-Brief)		E_Akten_Fenster_Send en.png link=




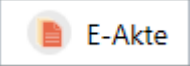



Spezielle Fenster-Icon: Unterschied zwischen den Versionen

Speichern (grau)		E_Akten_Fenster_Speichern.png link=
Touch-Bedienung		E-Akte Fenster Schaltfläche Einstellung Bedienung Maus Touch 2.png link=
Verfügungsnotiz		eaktenfenster.verfügung.notiz.ewf.png link=
Zoom		E Akten Fenster Zoom.png link=







PDF-E-Akte Exporter

Name	Icon	Dateiname
Einstellungen		PDF E-Akte Exporter Einstellungen.png link=

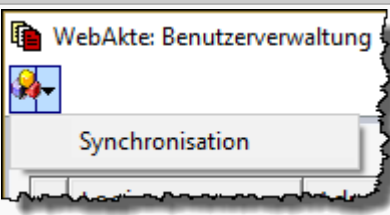
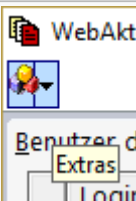
Posteingang

Name	Icon	Dateiname
aktuelle Seite		efach.aktuelleseite.ewf.png link=
Anhang einfügen (Spalte)		Posteingang Spalte Anhang einfügen.png link=
Ansicht drehen		E_Akten_Fenster_Drehen.png link=
E-Akte		Posteingang Schaltfläche E-Akte.png link=
E-Akte (Spalte)		Posteingang Spalte E-Akte.png link=
E-Akte Fenster		Posteingang Schaltfläche E-Akte Fenster.png link=
erste Seite des Dokuments		efach.seitezurück.ewf.png link=
letzte Seite des		

## Spezielle Fenster-Icon: Unterschied zwischen den Versionen

Dokuments		efach.seitevor.ewf.png link=
Postkorb		Posteingang Schaltfläche Postkorb.png link=
Seite weiter vor		efach.seitevorpfeil.ewf.png link=
Seite weiter zurück		efach.seitezurückpfeil.ewf.png link=
Start / Weiter		efach.speichern.ewf.png link=
Zoom		E Akten Fenster Zoom.png link=



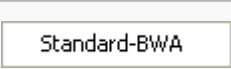

## WebAkte

Name	Icon	Dateiname
WebAkte: Benutzerverwaltung (Synchronisation)		webakte.synchronisation.ewf.png link=
WebAkte: Benutzerverwaltung (Extras)		webakte.extras.ewf.png link=

## Fibu / Fibu II

## Auswertungen

## BWA

Name	Icon	Dateiname
BWA Grafik		fibu2 bwa2.png link=
BWA Kontenzuordnung		fibu2 bwa1.png link=
BWA Standard		BWA Kontenzuordnung II.gif link=
Navigationsleiste		fibu2 bwa8.png link=
Verschieben (in		

Spezielle Fenster-Icon: Unterschied zwischen den Versionen

Schrift)	Verschieben	fibu2 bwa9.png  link=
----------	-------------	-----------------------

## Finanzkonten

Name	Icon	Dateiname
Buchungsjahr	<div> Buchungsjahr: <div> 2016 2017 </div> </div>	Finanzkonten Buchungsjahr.png  link=
Finanzkonto	<div> Finanzkonto <div> 1000 Kasse* keine Journalbuchung 1000 Kasse* 1001 Konto 1 1002 Konto 2 1021 Bank 1090 Finanz-Zwischenkonto 1300 Sammelgegenkonto </div> </div>	Finanzkonto.png  link=

## Kontenblätter

Name	Icon	Dateiname
Kontenblätter - Anzeige tageweise		fibu2 auswertungen1.png  link=
Kontenblätter - Auswertungen		fibu2 auswertungen2.png  link=

## Jahresabschluss

Name	Icon	Dateiname
Jahresabschluss		Sachfort txt.png  link=
Salden Vorjahr vortragen		Salden Vorjahr vortragen.png  link=

## Sachkonten

### Sachkontenliste

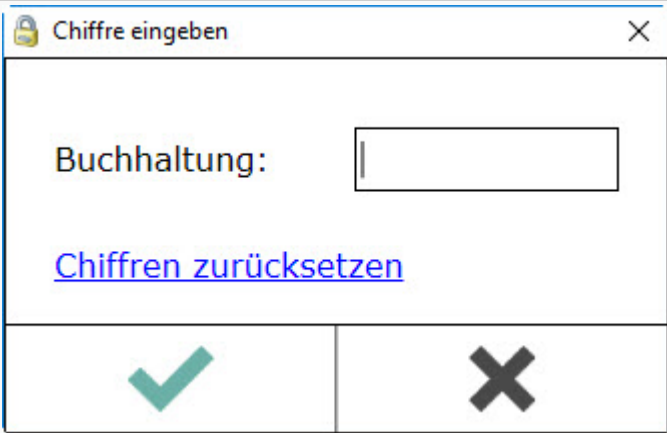
Name	Icon	Dateiname
Ansicht Sachkontenliste	<div> Ansicht <div> Soll-Haben </div> </div>	Finanzbuchhaltung Sachkontenliste Ansicht.png  link=
Haken blau (Sachkontenliste)		Sachkonten Saldenliste abstimmen.png  link=

Spezielle Fenster-Icon: Unterschied zwischen den Versionen

## Buchen

Name	Icon	Dateiname
Extras	Extras ▼	Finanzbuchhaltung Buchen Extras dd.png link=
Kontenplan - Jahrgang	Jahrgang: 2017 ▼	Gebühren Rechnungsordner Jahrgang.png link=





## Chiffre / Lizenzierung

Name	Icon	Dateiname
Chiffre eingeben		Chiffre eingeben.jpg link=


## Einstellungen

Name	Icon	Dateiname
Extras	<div> <div>Extras ▼</div> <div>Rechnungskreise</div> <div>Kontostände prüfen</div> </div>	Ein Extras.gif link=

## Kontoimport

Name	Icon	Dateiname
Auswahl Kontoimport	Kontoimport ▼	Finanzbuchhaltung Buchen Kontoimport dd.png link=
B Buchen aus Legende		Finanzbuchhaltung Kontoimport buchen Legende B.png link=
Haken aus Legende		Finanzbuchhaltung Kontoimport buchen Legende Haken.png link=
Hand aus Legende		Finanzbuchhaltung Kontoimport buchen Legende Hand.png link=
Pfeil aus Legende		Finanzbuchhaltung Kontoimport buchen Legende Pfeil.png link=

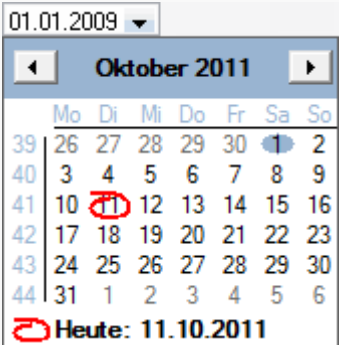
Spezielle Fenster-Icon: Unterschied zwischen den Versionen

U Buchen aus Legende		Finanzbuchhaltung Kontoimport buchen Legende U.png link=
-------------------------	---	--

Monatsabschluss

Name	Icon	Dateiname
Chriffre eingeben		Monat abschliessen Monat.gif link=

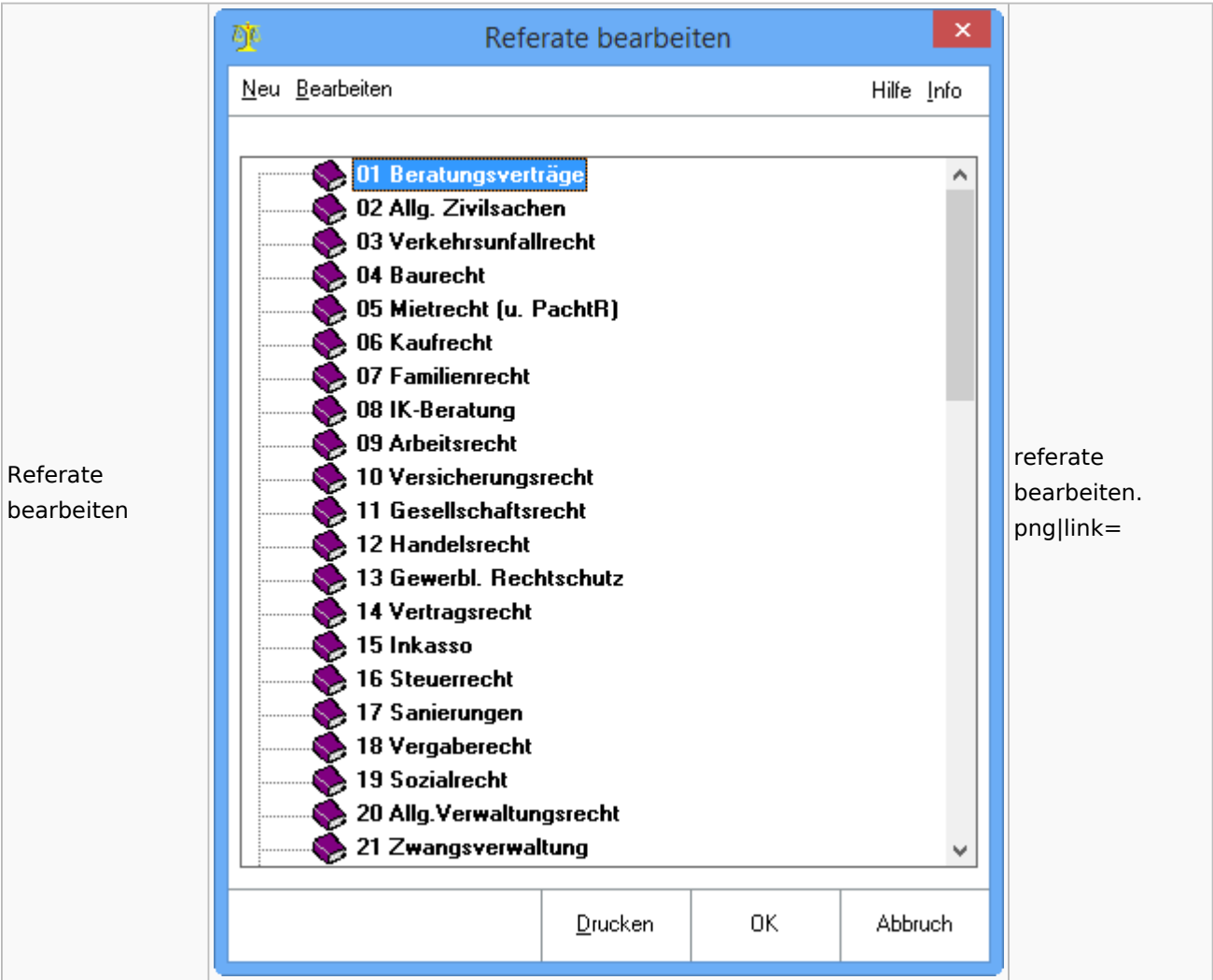
Offen Posten Liste / Rechnungsausgabenbuch

Name	Icon	Dateiname
Kalenderblatt VB6		kalender.png link=

Verwaltung (Fibu II)

Name	Icon	Dateiname
------	------	-----------

Spezielle Fenster-Icon: Unterschied zwischen den Versionen




Gebühren

Allgemein

Name	Icon	Dateiname
Automatisch Button (Rechnungsnummernvergabe)		gebühren automatisch. png link=
Kontextmenü Tatbestand		G33 TBVolltext. gif link=
Manuell Button (Rechnungsnummernvergabe)		gebühren manuell. png link=
Ohne Button (Rechnungsnummernvergabe)		gebühren ohne. png link=





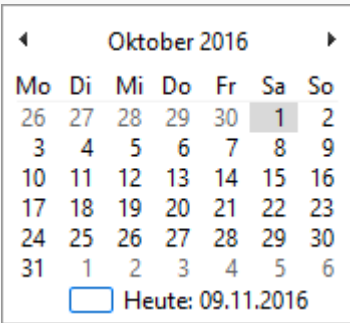



Spezielle Fenster-Icon: Unterschied zwischen den Versionen

Rechnung hinzufügen		rechnung hinzufuegen. png link=
---------------------	---	---------------------------------------

## Honorarschlüssel

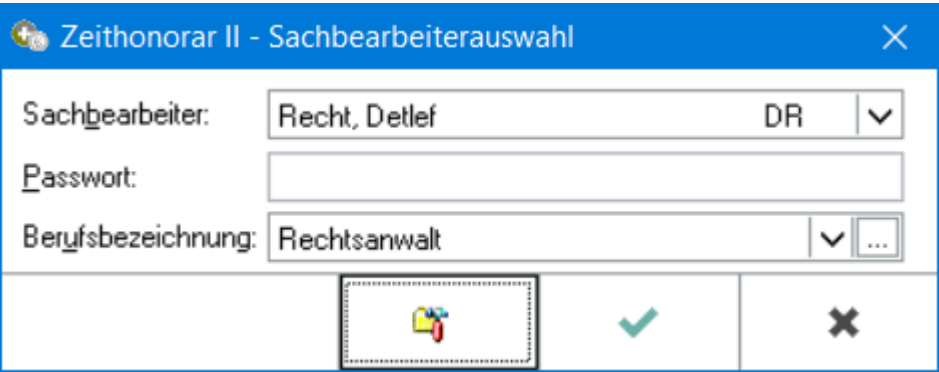
Name	Icon	Dateiname
DropDown-Menü	<div> <div>&lt;v&gt;</div> <div> &lt;KEIN&gt;  RR=250 EUR  <b>MM=150 EUR</b>  UL=150 EUR  KS=200 EUR  1A=0,00 €  MA=0,00 €  2B=0,00 € </div> </div>	Dropdownmenü Honorarschlüssel. jpg link=

## Rechnungsordner

Name	Icon	Dateiname
Ansicht drehen (Rechnungsordner)		Z Drehen.png link=
erste Seite des Dokuments		efach.seitezurueck.ewf.png link=
Jahrgang	Jahrgang: <input type="text" value="2017"/>	Gebühren Rechnungsordner Jahrgang. png link=
Kalenderblatt	<div> <div>&lt;v&gt;</div> <div> <div>Oktober 2016</div> <div> Mo Di Mi Do Fr Sa So </div> <div> 26 27 28 29 30 1 2 </div> <div> 3 4 5 6 7 8 9 </div> <div> 10 11 12 13 14 15 16 </div> <div> 17 18 19 20 21 22 23 </div> <div> 24 25 26 27 28 29 30 </div> <div> 31 1 2 3 4 5 6 </div> <div> <input type="checkbox"/> Heute: 09.11.2016 </div> </div> </div>	Gebühren Suche Kalenderblatt. png link=
letzte Seite des Dokuments		efach.seitevor.ewf.png link=
Rechnungsanzahl	23 Rechnungen (0,65 Sekunden)	Gebühren Rechnungsordner Rechnungsanzahl.png link=
Seite weiter vor		efach.seitevorpfeil.ewf.png link=
Seite weiter zurück		efach.seitezurueckpfeil.ewf.png link=
Zoom		E Akten Fenster Zoom.png link=



Spezielle Fenster-Icon: Unterschied zwischen den Versionen

Zeithonorar I / II

Name	Icon	D a t e i n a m e
Sachbearbeiter-Auswahl (Zeithonorar II)		s b a u s w a h l r m 7. p n g l i n k = 

Info-Desk



Entscheidungsfinder

Name	Icon	Dateiname
Drucker		Drucker neu.png link=
Lupe		Lupe neu.png link=

Insolvenz

Name	Icon	Dateiname
------	------	-----------

Spezielle Fenster-Icon: Unterschied zwischen den Versionen





bereits erstellte Überweisungsträger		insolvenz stift2.png link=
Haken (Insolvenz)		insolvenz haken.png link=
Datenexport - Auswahl Schnittstelle (Insolvenz)	<div>Eureka-Winsolvenz SBP IT-InsO Verwalter IT-InsO Verwalter Eureka</div>	Inso Datenexport Auswahl Schnittstellen.gif link=
Kontextmenü - Textauswahl (öffnen / löschen) Treuhänder (Insolvenz)	<div>Textauswahl Öffnen Löschen</div>	Korrespondenz Sonstige Texte Textauswahl.gif link=
Kontextmenü - Textauswahl (löschen) Schuldnerbereinigungsplan (Insolvenz)	<div>Textauswahl Löschen</div>	Korrespondenz SBP Textbausteine.gif link=
Kontextmenü - Einfügen aus Schuldnerbereinigungsplan (Insolvenz)	<div>Einfügen aus Kopieren Ausschneiden Einfügen Löschen</div>	Korrespondenz SBP bearbeiten.gif link=
Kontextmenü - Einfügen aus / Speichern unter sonstige Texte(Insolvenz)	<div>Einfügen aus Speichern Unter Kopieren Ausschneiden Einfügen Löschen</div>	Korrespondenz Sonstige Texte Bearbeiten.gif link=

Kanzlei

Benutzer- und Sachbearbeiterverwaltung

Na me	Icon	D a t e i n a m e


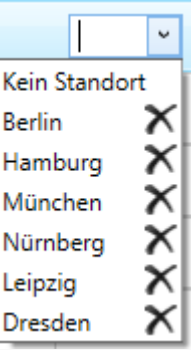
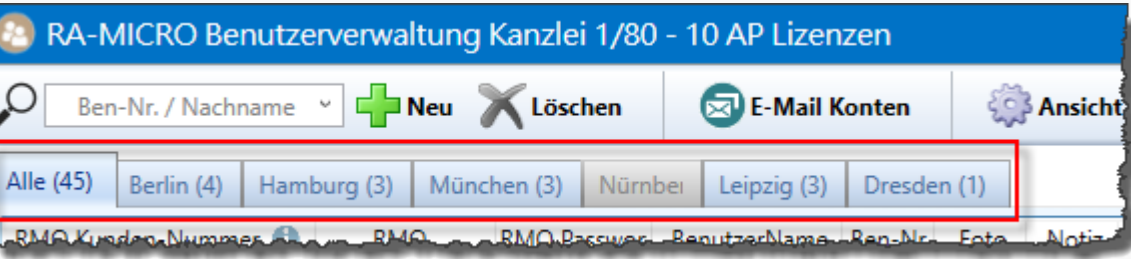
Spezielle Fenster-Icon: Unterschied zwischen den Versionen

Benutzer-Grafik		standardgrafikb.v.pn link=																
Benutzer-Nummer	<table><tr><th>BenutzerName</th><th>Ben-Nr.</th><th>Foto</th><th>Notiz</th><th>Standort</th><th>Titel</th><th>Vorname</th><th>Nachname</th></tr><tr><td>T. Schneider</td><td>26</td><td></td><td></td><td></td><td></td><td>Tim</td><td>Schneider</td></tr></table>	BenutzerName	Ben-Nr.	Foto	Notiz	Standort	Titel	Vorname	Nachname	T. Schneider	26					Tim	Schneider	benutzer.n.r.pn link=
BenutzerName	Ben-Nr.	Foto	Notiz	Standort	Titel	Vorname	Nachname											
T. Schneider	26					Tim	Schneider											
Sachbearbeiter-Link	<div>SB</div> <div><a href="#">RU, WW, ML</a></div>	sb linkb.v.pn																

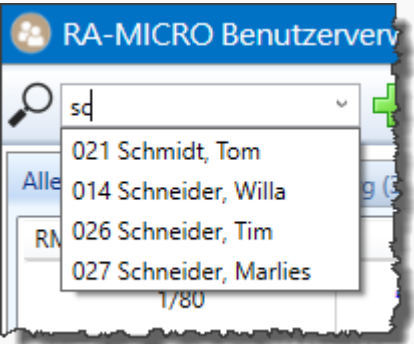
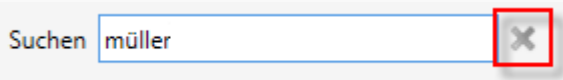
Spezielle Fenster-Icon: Unterschied zwischen den Versionen

		g  li n k =
Rech teüb ertra gun g		s y m b o l r e c h t e k o p i e r e n b v. p n g  li n k =
Sach bear beit er- Butt on		s b b u t t o n. p n g  li n k =
		s b n

Spezielle Fenster-Icon: Unterschied zwischen den Versionen

Sachbearbeiter - neu		e u. p n g l i n k =
Standort-Auswahl		st a n d o r t a u s w a h l b v. p n g l i n k =
Standort-Menü		st a n d o r t m e n u e b v. p n


Spezielle Fenster-Icon: Unterschied zwischen den Versionen

		g l i n k =
Suchen-Auswahl		s u c h e a u s w a h l . p n g l i n k =
Suchen-leeren		s u c h e l e e r e n . p n g l i n k =


Kostenblatt

Name	Icon	Dateiname
------	------	-----------

Spezielle Fenster-Icon: Unterschied zwischen den Versionen

Kostenblatt Extras	 <div>Reisekostenabrechnung Barcodeliste drucken</div>	Kostenblatt Extras. png link=
--------------------	---	----------------------------------

Lösch-Assistent

Name	Icon	Dateiname
Lösch-Protokoll		IconProtokoll. png link=

Mahnverfahren





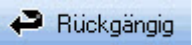




Name	Icon	Dateiname
Alles Auswählen	<div>Alles auswählen</div>	Alles auswählen.png link=
Auswahl Mahngericht	<div>E-Mahnverfahren Mahngericht: <div>Wedding</div><div>Aschersleben Bremen Coburg Euskirchen Hagen Hamburg Hünfeld Mayen Schleswig Stuttgart Uelzen Wedding</div></div>	Auswahl Mahngericht. png link=
Auswahl aufheben (Mahnverfahren)	<div>Auswahl aufheben</div>	Auswahl aufheben.png link=
Menü Löschen	<div>Löschen</div> <div>Vorgang löschen Alle Vorgänge zur Akte löschen</div>	Anzeigen Löschen Toolbar. png link=
Menü Vertreter	<div>Vertreter</div> <div>Vertreter bearbeiten Vertreter hinzufügen</div>	Bearbeiten Vertreter. png link=

Notariat

Name	Icon	Dateiname
------	------	-----------



## Spezielle Fenster-Icon: Unterschied zwischen den Versionen

Akte anlegen	<div> <input checked="" type="checkbox"/> Aktennummer automatisch vergeben                 </div> <div> <input checked="" type="checkbox"/> RA                      Insolvenz                      Notar                 </div>	Optionen .png link=
Auswahl (Insolvenz)	 Auswahl	Auswahl.jpg link=
Auswahl Ämter Behörden (autom. Vollzug)	<div>                     Ämter/Behörden ▼                      Ämter/Behörden                      PLZ-Auswahl                      PLZ löschen                 </div>	Ämter Behörden Listbox. gif link=
Auswertung	<div>                     Alle Einträge                      Antwortfrist ist überzogen                      Zuordnung der Schriftsätze ist nicht komplett                      Abwicklung kann gestartet/fortgesetzt werden                      Antwortschreiben ist angefordert                      Abwicklung ist abgeschlossen                 </div>	Auswertung V95UebersichtAuswahl. gif link=
Bearbeiten (elektr. Rechtsverkehr)	 Bearbeiten	But Bearbeiten.gif link=
Datenimport	<div>                     Sonstiges                        Datenimport SQL Server                 </div>	Notariat Datenimport. png link=
Fragezeichen (schwarz)	?	Notariat Einstellungen Fragezeichen.gif link=
Notarauswahl	<div>                     01 - Martin, Dr. Regina ▼                      01 - Martin, Dr. Regina                      02 - Recht, Julius                      &lt;Neues Notariat anlegen&gt;                 </div>	Notarauswahl.gif link=
Pfeil		Pfeil.jpg link=
Rückgängig (autom. Vollzug)	 Rückgängig	Rückgängig.jpg link=
Signieren (elektr. Rechtsverkehr)	 Signieren	But Signieren.gif link=
sonstige Listen importieren (Checklisten)	<div>                     Checklisten ▼                      Checklisten                      Erinnerungs- und Anfragemaßnahmen                 </div>	AV Sonstiges Listen importieren Auswahl. gif link=
Speichern als	 Speichern als	Speichernals.jpg link=
Speicherort wählen (elektr. Rechtsverkehr)	<div>                     Speicherort wählen                 </div>	But Speicherort waehlen.gif link=
Urkunde	 Urkunde	Urkundenbild.jpg link=
Veräußerungsanzeige		ICONVAZBetUR.gif link=

Spezielle Fenster-Icon: Unterschied zwischen den Versionen

Vollzugsdaten erfassen (autom. Vollzug)	<div> <div>▼</div> <div> Erbscheinsantrag  GmbH-Gründung  Grundschuldbestellung  Grundstückskauf  Wohnungskauf </div> </div>	AV Vollzudaten erfassen Geschäft.gif link=
--	--	---

## Offene Posten

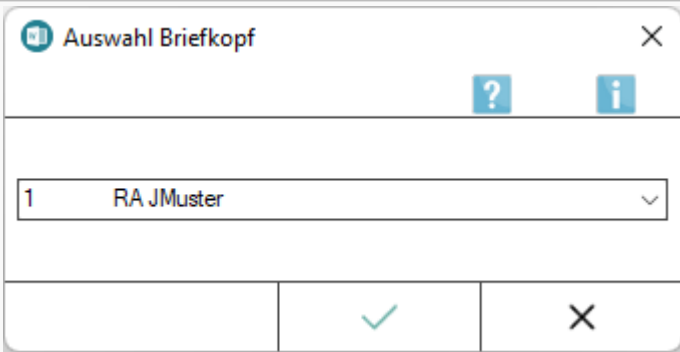
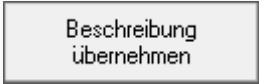


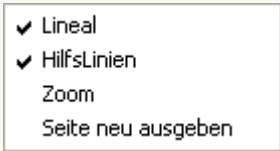

Name	Icon	Dateiname
Ansicht	<div> <div>Ansicht ▼</div> <div> Spalte Erfassungsdatum anzeigen  Spaltenbreite zurücksetzen  Spaltenbreite benutzerdefiniert  <input checked="" type="checkbox"/> Zeilen färben </div> </div>	OP3 Ansicht. png link=
Mahnstufe ändern (Fibu II)	<div> <div> <div>Mahnstufen ändern</div> <div> Hilfe Info </div> </div> <div> Rechnungsnr. von: 2009000001  Rechnungsnr. bis: 2014000010  Mahnstufe alt: <input type="text"/>  Mahnstufe neu: <input type="text"/>  Datum der Maßnahme  01.04.2014 ▼  <div>  Start  Abbruch </div> </div> </div>	012-auswahl. gif link=
Suchen	<div> <div>  Suchen ▼ </div> <div> Auswahl  Zurück </div> </div>	OP3 Suchen. png link=
Extras	<div> <div>  Extras ▼ </div> <div> Rechnungen bearbeiten </div> </div>	OP3 Extras.png link=

## Office / Schriftverkehr (Word, Outlook, KTV)






## Briefköpfe / Aktenvorblätter / TVM

Name	Icon	Dateiname
------	------	-----------






## Spezielle Fenster-Icon: Unterschied zwischen den Versionen

Absatzmarke	¶	&#182;
Absatzeinzüge (erste Zeile) Linial	◀	Schriftverke hr ktv abs1. png link=
Absatzeinzüge (linker) Linial	▶	Schriftverke hr_ktv_abs2. png link=
Absatzeinzüge (rechter) Linial	◀▶	Schriftverke hr_ktv_absr. png link=
Auswahl Briefkopf		Schriftverke hr word Auswahl Briefkopf. png link=
Beschreibung übernehmen		schriftverkeh r beschreibun g übernehmen .png link=
Briefkopf Menü		Schriftverke hr word menue briefkopf. png link=
ClipboardOut		Z clipout. png link=
Escape Ansicht		Akten wdm escansicht. png link=
Escape Fixieren		Akten wdm escfixieren. png link=
		Akten wdm

## Spezielle Fenster-Icon: Unterschied zwischen den Versionen

Escape Menü	<div>                 Alles markieren                  Maße neu berechnen                  Kopieren in Zwischenablage    Strg+Einfg                  Einfügen der Zwischenablage    Umschalt+Einfg             </div>	ESCbearbeiten. png link=
Ellipse		schriftverkehr ellipse. png link=
Erfassungsbutton (TVM)		Akten wdm buttonErfassungsmasken. png link=
Extras-Menü	<div>                 Alle drucken                  DSC-Datei löschen                  Dokumentvariablen löschen             </div>	Schriftverkehr word briefko extras. png link=
festes Leerzeichen	<div>                 •                  •                  9             </div>	<font color="#0000FF">&#730;</font>  oder: <font color="#0000FF">&#176;</font>  oder: <font color="#0000FF">&#9</font>
Formular		Akten wdm formularbutton. png link=
Formulare und Masken blau (TVM)		Akten wdm symbolblau. png link=
Formulare und Masken rot (TVM)		Akten wdm symbolrot. png link=
		Akten_wdm_Bdchilfw.


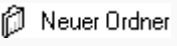







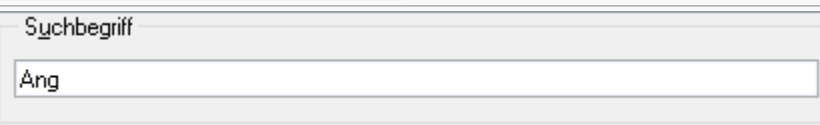


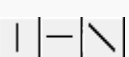
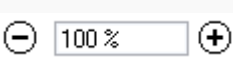
## Spezielle Fenster-Icon: Unterschied zwischen den Versionen

Hand		png link=
Hand mit Cursor		schriftverkeh r hand mit cursor. png link=
Hand mit Kreuz		schriftverkeh r hand mit kreuz. png link=
Hand mit Stift		Akten wdm Maus. png link=
Hoch- / Querformat		Akten_wdm_ hochQuerfor mat. png link=
Kontextmenü	<div> <ul style="list-style-type: none"> <li>✓ Druckbar</li> <li>Feld zentrieren</li> <li>Maße</li> <li>Maße neu berechnen</li> </ul> <hr/> <ul style="list-style-type: none"> <li>Farbe</li> <li>Grau unterlegt</li> <li>Rahmen</li> <li>Feld drehen</li> <li>Schattiert</li> </ul> <hr/> <ul style="list-style-type: none"> <li>Zeichen-/Zeilenabstände</li> </ul> <hr/> <ul style="list-style-type: none"> <li>Bearbeiten</li> </ul> <hr/> <ul style="list-style-type: none"> <li>Kopieren</li> <li>Löschen</li> </ul> </div>	schriftverkeh r kontextmen ü2. png link=
Leerzeichen fest	<ul style="list-style-type: none"> <li>◦</li> <li>◦</li> <li>◦</li> </ul>	<font color=" #0000FF" >&#730;< /font>  oder: <font color=" #0000FF" >&#176;<

## Spezielle Fenster-Icon: Unterschied zwischen den Versionen

		/font> oder: <font color=" #0000FF" >?</font>
Linial Absatzeinzüge (erste Zeile)		Schriftverke hr ktv abs1. png link=
Linial Absatzeinzüge (linker)		Schriftverke hr_ktv_abs2. png link=
Linial Absatzeinzüge (rechter)		Schriftverke hr_ktv_absr. png link=
Masken		Akten wdm maskenbutto n.png link=
Menü A		menü a. png link=
Menü (Briefkopf)		Schriftverke hr word menue briefkopf. png link=
Menü Extras (TVM)		Akten wdm MenüExtras. png link=
		schriftverkeh



## Spezielle Fenster-Icon: Unterschied zwischen den Versionen

neue Datei		Akten wdm neueDatei. png link=
Neuer Ordner		Akten wdm neuerOrdner. png link=
Pfeil (schräg links oben)		Akten wdm PfeilLinksOben. png link=
Rechteck		Akten wdm rechteck. png link=
Rechtecke und Ellipsen		Akten wdm Rechtecke. png link=
Reihenfolge		Akten wdm ButtonReihe nfolge. png link=
Seitenbereich		Akten wdm seitenbereic h.png link=
Seite einfügen		Akten wdm SeiteEinfüge n.png link=
Suchart		Akten wdm suchart. png link=
Suchbegriff		Akten wdm suchbegriff. png link=
Tabelle		Akten wdm tabelle. png link=
Textfeld		Akten wdm Textfeld. png link=
Trennlinien		Akten wdm trennlinien. png link=
Zoom		Akten wdm ansicht. png link=

Spezielle Fenster-Icon: Unterschied zwischen den Versionen

		png link=
--	--	-----------

Textbausteine


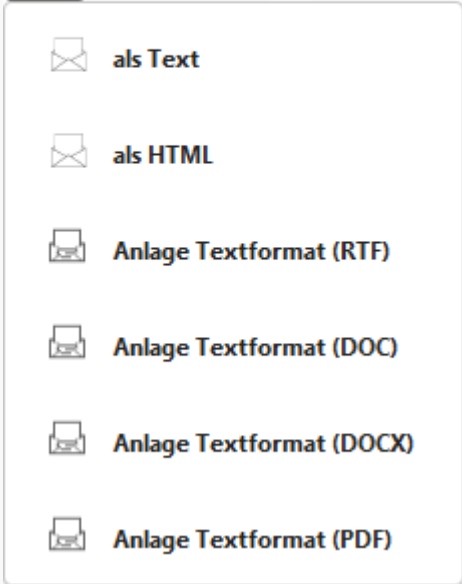



Name	Icon	Dateiname
Ansichtsmenü	<div>Ansicht ▾ ✓ mit Vorschaufenster mit Dateinamen</div>	Schriftverkehr textbausteine ansichtmenue.png link=
Baustein-Update	<div>Baustein-Update</div>	Schriftverkehr textbausteine bausteinupdate.png link=
Bearbeitenmenü	<div> Bearbeiten ▾ Umbenennen Löschen Ausschneiden Kopieren Einfügen Neuer Baumeintrag Textbaustein bearbeiten Textbaustein neu erstellen Maske importieren</div>	Schriftverkehr textbausteine bearbeitenmenue.png link=
Druckmenü	<div> Drucken ▾ gesamte Struktur drucken Struktur ab Markierung drucken</div>	Schriftverkehr Textbausteine druckenmenue.png link=
Kontextmenü	<div>Entfernen Öffnen Datei-Info</div>	Schriftverkehr textbausteine Kontext textw.png link=
Textbaustein	<div>Textbaustein</div>	Z button textbaustein.png link=
Textbausteine bearbeiten	<div>Textbausteine bearbeiten</div>	Akten wdm ButtonTextbausteinebearbeiten. png link=

Toolbar Schnittstellen





















Name	Icon	Dateiname
------	------	-----------




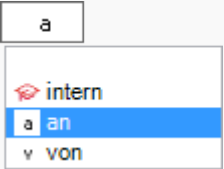
## Spezielle Fenster-Icon: Unterschied zwischen den Versionen

E-Mail-Menü	 <div>  </div>	Schriftverkehr word emailmenue. png link=
Kurzbrief		Schriftverkehr word sf kbrief. png link=
Menü		Schriftverkehr Word Menü. png link=
RTF		schriftverkehr rtf button. png link=
		Schriftverkehr word

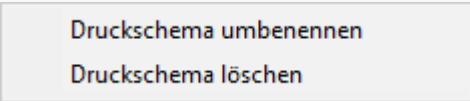
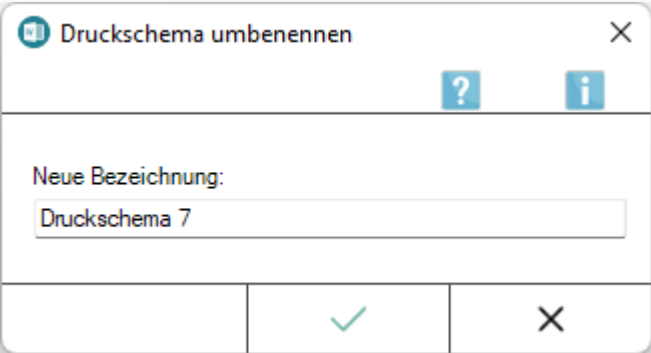

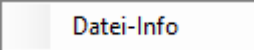




## Spezielle Fenster-Icon: Unterschied zwischen den Versionen

Senden an E-Brief-Empfänger	 <div> <div>  <b>Senden als E-Brief</b> </div> <div>  <b>Senden an E-Brief Empfänger</b> &gt;                 </div> <div>  <b>Senden an E-Brief Mandant</b> &gt;                 </div> <div>  <b>Senden an Postkorb</b> </div> </div> <div> <div>  <b>als Anhang (DOC)</b> </div> <div>  <b>als Anhang (DOCX)</b> </div> <div>  <b>als Anhang (RTF)</b> </div> <div>  <b>als Anhang (PDF)</b> </div> </div>	SendenanEbri efEmpfaenger. png link=
Senden an E-Brief-Mandant	 <div> <div>  <b>Senden als E-Brief</b> </div> <div>  <b>Senden an E-Brief Empfänger</b> &gt;                 </div> <div>  <b>Senden an E-Brief Mandant</b> &gt;                 </div> <div>  <b>Senden an Postkorb</b> </div> </div> <div> <div>  <b>als Anhang (DOC)</b> </div> <div>  <b>als Anhang (DOCX)</b> </div> <div>  <b>als Anhang (RTF)</b> </div> <div>  <b>als Anhang (PDF)</b> </div> </div>	Schriftverkehr word sendenanebrie fmandant. png link=
Senden an Postkorb		Schriftverkehr word spliteworkflow .png link=
Speichern		schriftverkehr speicherbutto n.png link=

# Spezielle Fenster-Icon: Unterschied zwischen den Versionen

Stern A		menue sterna. png link=
Versandweg		Schriftverkehr word weg. png link=

## Word

Name	Icon	Dateiname
Druckschema		Extras.png link=
Druckschema umbenennen		Schriftverkehr word ds umbenennen.png link=
Kontextmenü - Druckdatei-Fenster		Schriftverkehr word ansicht2.png link=
Kontextmenü - Druckdatei-Info		Schriftverkehr word ddverw kontext. png link=
Massensendung		Schriftverkehr word sf massendruck.png link=
Massensendung (fortfahren)		Schriftverkehr word massensendung fortfahren.png link=
Splitmenü-Platzhalter		Schriftverkehr word splitmenueplatzhalter. png link=
Word		Schriftverkehr word kb word.png link=

## Spezielle Fenster-Icon: Unterschied zwischen den Versionen

## KTV

Spezielle Fenster-Icon: Unterschied zwischen den Versionen

hl ( K T V )	
A u s w a hl s c h e m a er st el le n ( K T V )	


Spezielle Fenster-Icon: Unterschied zwischen den Versionen

A u s w a h l V o r s c h a u	<div>Datei:schriftverkehr KTV Auswahl Vorschau.png</div>
D u r c h g e	

Spezielle Fenster-Icon: Unterschied zwischen den Versionen

st ri c h e n		
F et t		

Spezielle Fenster-Icon: Unterschied zwischen den Versionen

H o c h g e s t e l t	



## Spezielle Fenster-Icon: Unterschied zwischen den Versionen

Spezielle Fenster-Icon: Unterschied zwischen den Versionen

M  
e  
n  
ü  
E  
x  
t  
r  
a  
s  
(  
K  
T  
V  
)

ExtrasTabelleFenster?

Trennhilfe automatisch

Trennhilfe manuell

Trennstellen entfernen

Rechtschreibprüfung

Wörterbuch bearbeiten

Wörter zählen

Klammern berechnenF10

Autokorrektur

Beträge in EURO umwandeln

Beträge in DM umwandeln

Einstellungen Kanzlei-Textverarbeitung


Briefköpfe und Formulare bearbeiten

Berichtsheft für Auszubildende

Textsicherungsprotokoll

Versions-Test

S  
p  
e  
i  
c  
h  
e  
r  
n  
m  
i  
t  
T  
e

 Speichern

Spezielle Fenster-Icon: Unterschied zwischen den Versionen

xt ( K T V )	
St a n d a r d s c h r i f t	<div>Standardschrift</div>

Spezielle Fenster-Icon: Unterschied zwischen den Versionen

S u c h e i n D a t e i	<div>Suche in Dateien</div> <div>Suche nach: <input type="text"/></div> <div>Suchen</div> <div><input type="checkbox"/> Aktensuche</div>
Ti ef g e st el lt	<div><div>A</div></div>

Spezielle Fenster-Icon: Unterschied zwischen den Versionen


T r e n n s t e l l e i n f ü g e n	<div>Trennstelle einfügen</div>

Spezielle Fenster-Icon: Unterschied zwischen den Versionen



Online Recherchen

Schufa Bonitätsanfrage













Name	Icon	Dateiname
Schaltfläche im PD		Schaltflaeche Bonitaetsanfrage.png link=

Spezielle Fenster-Icon: Unterschied zwischen den Versionen






## Supercheck

Name	Icon	Dateiname
Ausrufungszeichen (rot neben DropDown)		ausrufezeichen.png link=

## Task4U

Name	Icon	Dateiname
Aufgabe erledigt (grün)		Task4U Hauptmenü erledigte Aufgaben Icon Haken grün klein.png link=
Aufgabe fällig (orange)		Task4U Hauptmenü fällige Aufgaben Icon orange.png link=
Aufgabe überfällig (rot)		Task4U Hauptmenü überfällige Aufgaben Icon rot.png link=
Aufgabe unerledigt (weiß)		Task4U Hauptmenü unerledigte Aufgaben Icon Ausrufezeichen grau.png link=
Aufgabentausch		Task4U Aufgabenliste Aufgabentausch.png link=
Benutzer		Task4U Silhouette.png link=
Checkliste	 Checkliste	Task4U Icon Checkliste.png link=
Drei-Punkte-Button		Task4U Icon graue Punkte Checklisten.png link=
Einstellung		Task4U Einstellungen Icon Zahnrad.png link=
Haken		Task4U Icon ausgewählte Checkliste Haken grau.png link=
Kamera		Task4U Einstellungen Icon Kamera grau.png link=
Plus		Task4U Kontakt hinzufügen Pluszeichen.png link=
Plus (grau)		Task4U Hauptmenü Pluszeichen grau.png link=
Logout		Task4U Einstellungen Icon Logout.png link=

Spezielle Fenster-Icon: Unterschied zwischen den Versionen

Löschen (grau)		Task4U Einstellungen Icon löschen grau.png link=
Löschen (rot)		Task4U Einstellungen Icon löschen rot.png link=
Sortieren (A-Z)		Task4U Aufgabenliste Sortierung AWG.png link=
Sortieren (Prio)		Task4U Aufgabenliste Sortierung Prio.png link=
Zurück		Task4U Einstellungen Icon Zurück.png link=

Telefonassistent

Name	Icon	Dateiname
Telefon		Z Telefon.png link=

Termine / Fristen

Fristenliste







Name	Icon	Dateiname
Spaltenauswahl	<div><div>Ansicht ▾</div><div><div>Spaltenauswahl</div><div><div>✓ Fristgrund</div><div>✓ Akte</div><div>✓ Aktenkurzbezeichnung</div><div>✓ Fristbeginn</div><div>✓ Aktenzeichen</div><div>✓ SB</div><div>✓ Bemerkung</div><div>✓ erledigt</div><div>✓ von SB</div><div>✓ Aktenlangbezeichnung</div><div>✓ Notiz</div></div></div></div>	Ansicht.png link=

neue Kalender




N	
---	--





Spezielle Fenster-Icon: Unterschied zwischen den Versionen

a m e	Icon
D r u c k e n	
D r u c k e n- M e n ü	<div data-bbox="256 1144 1513 1682"><div data-bbox="256 1144 1513 1238">Drucken</div><div data-bbox="256 1265 1513 1556"><div data-bbox="256 1265 552 1556"><div data-bbox="354 1462 458 1491">Termine</div></div><div data-bbox="579 1265 874 1556"><div data-bbox="639 1462 813 1491">Kalenderblatt</div></div><div data-bbox="901 1265 1197 1556"><div data-bbox="976 1462 1114 1491">Fristenliste</div></div><div data-bbox="1224 1265 1513 1556"><div data-bbox="1236 1462 1497 1491">Wiedervorlagenliste</div></div></div><div data-bbox="1418 1603 1513 1682"><div data-bbox="1418 1655 1513 1682">Schließen</div></div></div>
ei n s	










Spezielle Fenster-Icon: Unterschied zwischen den Versionen

p al ti g e s L a y o ut	
E- V er s a n d	
Fr is te nl is te	

Spezielle Fenster-Icon: Unterschied zwischen den Versionen

O K (o h n e R a h m e n)	
S c h l i e ß e n	

Spezielle Fenster-Icon: Unterschied zwischen den Versionen

S u c h e n	Suchen			
	<div> Termin suchen</div>		<div> Freie Zeit suchen</div>	
			<div> Schließen</div>	
Ü b e r s i c h t e n	Übersichten			
	<div> Termine zur Akte</div>	<div> Tagesübersicht</div>	<div> Wochenübersicht</div>	<div> Kalender-Protokoll</div>
			<div> Schließen</div>	
W i e d e r v o r l a				
	<div> Wiedervorlagenliste</div>			

Spezielle Fenster-Icon: Unterschied zwischen den Versionen

g e nl is te	
--------------------------	--

Zahlungen

Überweisungen / Dispodatei

N  
a  
m  
e

Icon

T  
e  
m  
p  
o  
r  
ä  
r  
e  
A  
d  
r  
e  
s  
s  
e  
n

Temporäre Adressen

	Nummer	Kontoinhaber	Bankname	BLZ	Konto	IBAN	BIC		
▶	1Z	Müller, Otto	Postbank	10010002	4556688	DE2570000998900455681	DDBALEMM003		
	2Z	Seiler, Ines	Datadesign	70000997	1000735177	DE64700009971000735177	DDBADEMM002		
	3Z	Schubert, Heinz	Postbank	70000997	2000735170	DE1970000997200073170	DDBADEMM002		
	4Z	Maier, Sylvia	Postbank	7000997	1000735170	DE64700009971000735170	DDBALEMM003		
							✓	✗	

Zwangsvollstreckung


Forderungskonto

Name	Icon	Dateiname
------	------	-----------

Spezielle Fenster-Icon: Unterschied zwischen den Versionen

Darstellung (Kostenaufstellung)	<div>Darstellung</div> <div><div>✓</div>Liste</div> <div>Textform</div>	Darstellung Kostenaufstellung. png link=
------------------------------------	---	---

PfÜb

Name	Icon	Dateiname
E-Versand (Button)		E-Versand-Button neu. jpg link=