

Spezielle Fenster-Icon: Unterschied zwischen den Versionen

# Spezielle Fenster-Icon: Unterschied zwischen den Versionen

Version vom 27. Mai 2020, 15:06 Uhr (Quelltext anzeigen)	Version vom 27. Mai 2020, 17:53 Uhr (Quelltext anzeigen)
AGörllich (Diskussion   Beiträge) (→DictaNet / Dragon) ← Zum vorherigen Versionsunterschied	AGörllich (Diskussion   Beiträge) (→DictaNet / Dragon) Zum nächsten Versionsunterschied →
<b>Zeile 733:</b>	<b>Zeile 733:</b>
[[Datei:Button INS.gif link=]]	[[Datei:Button INS.gif link=]]
Button INS.gif&#124;link=	Button INS.gif&#124;link=
	+  -
	+   Einstellungen (DictaNet)
	+   [[Datei:6 Settings.png link=]]
	+   6 Settings.png&#124;link=
-	-
Einzug größer (Dragon)	Einzug größer (Dragon)

## Version vom 27. Mai 2020, 17:53 Uhr

Hauptseite > Vorlagen > Zentrale Icons > Spezielle Fenster-Icon

DIESE SEITE WIRD NUR VOM ADMIN BEARBEITET!

Inhaltsverzeichnis	
1 Adressen .....	3
1.1 Adressfenster / Adressfenster (Beta) .....	3
1.1.1 Adressen exportieren .....	4
1.1.2 Arbeitsbereich .....	4
1.1.3 Toolbar Adressfenster .....	5
1.2 Adressliste .....	7
1.3 Einstellungen Adressen .....	8
1.4 Kollisionsvorprüfung .....	8
1.5 Kontaktefenster .....	8
2 Akten .....	9
2.1 Akten - Allgemein .....	9
2.2 Aktenregister .....	16
2.3 Aktenstandort .....	17
2.4 Aktenstatistik .....	17
2.5 Aktenwächter .....	17
2.6 Einstellungen Akten .....	18
3 Aktenkonto .....	18
3.1 Aktenkonto Fenster .....	18

## Spezielle Fenster-Icon: Unterschied zwischen den Versionen







3.2 Mandatssaldenliste .....	18
4 Berechnungen .....	21
4.1 Blutalkohol .....	21
5 Cube .....	21
6 DictaNet / Dragon .....	25
7 E-Workflow .....	34
7.1 Toolbar E-Brief / Postausgang .....	35
7.1.1 weitere Bilder Sidebar E-Brief .....	63
7.2 Toolbar E-Akte / Postkorb .....	68
7.2.1 Lesemodus .....	80
7.2.2 Volltextsuche .....	80
7.3 E-Akte Fenster .....	82
7.4 PDF-E-Akte Exporter .....	83
7.5 Posteingang .....	83
7.6 WebAkte .....	84
8 Fibu / Fibu II .....	85
8.1 Auswertungen .....	85
8.1.1 BWA .....	85
8.1.2 Finanzkonten .....	85
8.1.3 Kontenblätter .....	85
8.2 Jahresabschluss .....	86
8.3 Sachkonten .....	86
8.3.1 Sachkontenliste .....	86
8.4 Buchen .....	86
8.5 Chiffre / Lizenzierung .....	86
8.6 Einstellungen .....	87
8.7 Kontoimport .....	87
8.8 Monatsabschluss .....	87
8.9 Offen Posten Liste / Rechnungsausgabenbuch .....	87
8.10 Verwaltung (Fibu II) .....	88
9 Gebühren .....	89
9.1 Allgemein .....	89
9.2 Honorarschlüssel .....	89
9.3 Rechnungsordner .....	89
9.4 Zeithonorar I / II .....	90
10 Info-Desk .....	91
10.1 Entscheidungsfinder .....	91
11 Insolvenz .....	91
12 Kanzlei .....	92
12.1 Benutzer- und Sachbearbeiterverwaltung .....	92
13 Kostenblatt .....	96
14 Lösch-Assistent .....	96
15 Mahnverfahren .....	96
16 Notariat .....	97
17 Offene Posten .....	98
18 Office / Schriftverkehr (Word, Outlook, KTV) .....	99
18.1 Briefköpfe / Aktenvorblätter / TVM .....	99
18.2 Textbausteine .....	104
18.3 Toolbar Schnittstellen .....	105

Spezielle Fenster-Icon: Unterschied zwischen den Versionen










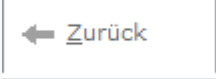
18.4 Word .....	108
18.5 KTV .....	109
19 Online Recherchen .....	119
19.1 Schufa Bonitätsanfrage .....	119
19.2 Supercheck .....	120
20 Task4U .....	120
21 Telefonassistent .....	121
22 Termine / Fristen .....	121
22.1 Fristenliste .....	121
22.2 neue Kalender .....	121
23 Zahlungen .....	126
23.1 Überweisungen / Dispodatei .....	126
24 Zwangsvollstreckung .....	126
24.1 Forderungskonto .....	126
24.2 PfÜb .....	127

Adressen




Adressfenster / Adressfenster (Beta)

Name	Icon	Dateiname
Adressnummer	<div>Adressnummer / Name: 1010</div>	Adressfenster Adressnummer.png link=
Adressnummer (Beta)	<div> Neu</div>	adressnummernfeld. png link=
Aktenbezeichnung	<div>Akten: 67/0</div>	Adressfenster Akten. png link=
Aktenbezug	<div></div>	adfb aktenbezug. png link=
Gerichtsorte (Adressfenster - Beta)	<div></div>	adfb gerichtsorte. png link=
Historie / Adresshistorie	<div></div>	Adressfenster Adresshistorie Icon. png link=
Historie / Adresshistorie (Adressfenster - Beta)	<div></div>	adfb adresshistorie. png link=
Kopieren	<div>Kopieren</div>	Adressfenster Kopieren. png link=
Kopieren (Adressfenster - Beta)	<div></div>	adfb adresse kopieren. png link=
		Adressfenster Löschen.

Spezielle Fenster-Icon: Unterschied zwischen den Versionen

Löschen		png link=
Löschen (Adressfenster - Beta)		adfb adresse löschen. png link=
Meldeämter		MeldeämterOnlineEMA. png link=
Neu		Adressfenster Neu. png link=
Neu (Adressfenster - Beta)		adfb adresse anlegen. png link=
Online-EMA		OnlineEMA.png link=
Online Recherchen		OnlineRecherchen. png link=
Sofort-EMA		SofortEMA.png link=
Speichern		adfb speichern.png link=
Zurück		Adressfenster Zurück. png link=












**Adressen exportieren**

Name	Icon	Dateiname
Adressen exportieren		Adressen Adressen exportieren Protokolle anzeigen. png link=
Adressen exportieren (Beta)		adfb.adressexport.png link=
Adressen nach Outlook exportieren (Beta)		adfb outlook export.png link=

**Arbeitsbereich**

Name	Icon	Dateiname
Ansprechpartner (nicht hinterlegt)		adfb.ansp. png link=









Spezielle Fenster-Icon: Unterschied zwischen den Versionen

beA (Suchen)		bea.png link=
E-Mail		adfb.e.mail.png link=
Homepage		Adressfenster Explorer.png link=
Kennzeichen 2	Kennzeichen 2: <input type="text"/> 	Adressen Adressen exportieren Kennzeichen 2.png link=
Schriftverkehr		Adressfenster Word.png link=
Telefonassistent		Adressfenster Telefon Button.png link=
Website		adfb.url.png link=
Vertreter für Korrespondenz abwählen		adfb.vertreter1.png link=
Vertreter für Korrespondenz anwählen		adfb.vertreter2.png link=
Vorsteuerabzug (berechtigt)		adfb.vorsteuerabzug.ein.png link=
Vorsteuerabzug (nicht berechtigt)		adfb.vorsteuerabzug.png link=

**Toolbar Adressfenster**

Name	Icon

Spezielle Fenster-Icon: Unterschied zwischen den Versionen

A d r e s s e n s t e r T o l b a r E M A e t c.	<div><div>EMA-Anfrage... GewA-Anfrage... Anschriftenprüfung...</div></div>
A d r e s s e n s t e r T o l b a r D	<div><div></div><div>EMA-Anfrage... GewA-Anfrage... Anschriftenprüfung...</div></div>

Spezielle Fenster-Icon: Unterschied zwischen den Versionen

r  
u  
c  
k  
e  
n

A  
d  
r  
e  
s  
s  
f  
e  
n  
s  
t  
e  
r  
T  
o  
l  
b  
a  
r  
L  
ö  
s  
c  
h  
e  
n

Adressfenster (AltGr + a)

Adressnummer / Name: 1010

← Zurück

Neu

Kopieren


Löschen

Akten: 67/0

Adresse




Konto

Adressliste



Nam e	Icon	Dateiname
Extras	<div><div>Kennzeichenstatistik</div></div>	Adressliste Extras 1. png link=

Spezielle Fenster-Icon: Unterschied zwischen den Versionen






## Einstellungen Adressen

Name	Icon	Dateiname
Einstellungen Toolbar		Stift.png link=
Drucken		Z_Toolbar_Drucken.png link=
Kontextmenü	 <div> <b>Einstellungen Adressen</b>            Adresslisten            Anfragen            Etiketten         </div>	Einstellung Adressen Kontextmenü. png link=

## Kollisionsvorprüfung

Name	Icon	Dateiname
Kollisionsvorprüfung Button		Kollisionsvorprüfung Button. png link=
Kollisionsvorprüfung Icon		Kollisionsvorprüfung Icon.png link=

## Kontaktfenster

Name	Icon	Dateiname
Drucken	 Drucken	kontaktfenster drucken. png link=
Einstellungen Kontaktfenster	 Einstellungen	efach.seitezurück.ewf.png link=
neue Adresse	 Neue Adresse	kontaktfenster neueadr. png link=
OK (ohne Rahmen)		Ok & Schließen.png link=
Schließen		Abbruch & Schließen.png link=



Akten

Akten - Allgemein

Name	Icon	Datensatzname
Akte anlegen	<div><div><div>✓ Aktennummer automatisch vergeben</div><div>✓ RA</div><div>Insolvenz</div><div>Notar</div></div></div>	Optionen.png link =
		Akte n ablagere-Akte wird nac

Spezielle Fenster-Icon: Unterschied zwischen den Versionen

Aktenablage Bestätigung	<div>+ Akte wird nach Bestätigung abgelegt.</div>	h B e s t ä t i g u n g a b g e l e g t . j p g l i n k =
Aktencontrol	<div>Akte <input type="text"/> <input type="button" value="v"/> <input type="button" value="↓"/></div>	F o k o A n l e g e n A k t e n c o n t r o l . p n

Spezielle Fenster-Icon: Unterschied zwischen den Versionen

		g  li n k =
Aktenkontrolle (aufgeklappt)		A k t e n c o n t r o l  3. p n g  li n k =
Aktennotiz		A k t e n c o n t r o l  F a r b e. p n g  li n k =
		A k t e

Spezielle Fenster-Icon: Unterschied zwischen den Versionen

Akte reaktivieren	<div>Akte reaktivieren</div>	re a kt iv ie re n B ut to n. jp gl li n k =
Akte reaktivieren (Leiste)	<div><div>Ablagenummer: 2017000045<input checked="" type="checkbox"/> Mandat beendetAblagedatum: 13.03.2017<div></div></div><div>Akte reaktivieren</div></div>	D ar st el lu n g A kt e re a kt iv ie rt 1. jp gl li n k =  A kt e n n u

Spezielle Fenster-Icon: Unterschied zwischen den Versionen

Aktennummer automatisch vergeben	<div><input checked="" type="radio"/> Aktennummer automatisch vergeben</div>	m m er a ut o m at is c h v er g e b e n. jp g  li n k =
Aktennummer manuell vergeben	<div><input checked="" type="radio"/> Aktennummer manuell vergeben</div>	A kt e n n u m m er m a n u el l v er g e b e n.

Spezielle Fenster-Icon: Unterschied zwischen den Versionen

		jp gl li n k =
Aktenre gister - Drucksc hema	<div>Druckschema umbenennen Druckschema löschen</div>	E xt ra s. p n g l i n k =
Anzahl noch einzuge bender Zeichen	<div>Z:50</div>	A kt e ä n d er n- A n z a hl d er n o c h ei n z u g e b e n d


Spezielle Fenster-Icon: Unterschied zwischen den Versionen

		e n Z e i c h e n. jp g  li n k =
Kontext menü Akte ändern	<div><div>Hinzufügen...</div><div>Ändern...</div><div>Unterbeteiligten eingeben</div><div>Löschen...</div><div>Deaktivieren</div><div>Ausschneiden</div><div>Kopieren</div><div>Einfügen</div><div>Aktenbeteiligte drucken</div><div>Akteninfo anzeigen</div><div>Adresse bearbeiten</div></div>	K o n t e x t m e n ü A k t e ä n d e r n. jp g  li n k =
		A k t e ä n d e r n O

Spezielle Fenster-Icon: Unterschied zwischen den Versionen

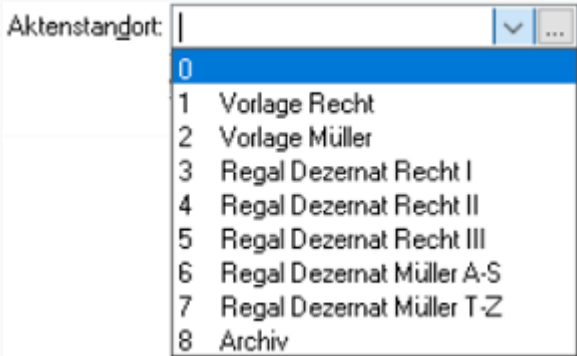
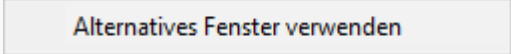
Kontext menü Toolbar - Akte ändern	<div><div><div>✓</div>RA</div><div>Insolvenz</div><div>Notar</div></div>	pt io n e n. p n g  l i n k =
Optione n	<div><div>Optionen</div><div>▼</div></div>	O p t i o n e n 1. p n g  l i n k =

Aktenregister


Name	Icon	Dateiname
Ansicht-Kontextmenü	<div><div>Ansicht</div><div>▼</div><div><div>Spalten auswählen...</div><div>Optimale Spaltenbreite</div><div>Spalten zurücksetzen</div><div>✓ Gitterlinien anzeigen</div><div>✓ Tabellier-Ansicht</div></div></div>	Aktenregister Ansicht 2. png link=
Listendruck - Neu (mit blauem Hintergrund)	<div><div>Neu</div></div>	Neu.png link=
Listendruck - Speichern Akten (mit blauem Hintergrund)	<div><div></div></div>	Speichern Akten.png link=



## Aktenstandort

Name	Icon	Dateiname
Auswahl Aktenstandort (Allg. Einstellungen)		auswahl aktenstandort. png link=
Aktenstandort (alternatives Fenster)		Aktenstandort- Alternatives Fenster. jpg link=


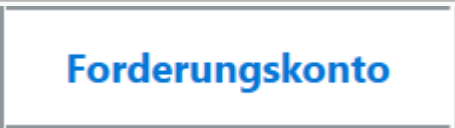

## Aktenstatistik

Name	Icon	Dateiname
Aktenstatistik Referate		Aktenstatistik Referate.png link=
Aktenstatistik Referate grafisch		Aktenstatistik_Referate_grafisch. png link=
Aktenstatistik Referatskreisdiagramm		Aktenstatistik Referat Kreis.png link
Aktenstatistik Sachbearbeiterkreisdiagramm		Aktenstatistik Akten SB Kreis.png link
Aktenstatistik Sachbearbeiter grafisch		Aktenstatistik_Akten_SB_grafisch.png link

## Aktenwächter

Name	Icon	Dateiname
Akten (Toolbar)		Aktenwächter Toolbarlinks Akten. png link=
Aktenkonto (Toolbar)		Aktenwächter Toolbarlinks Aktenkonto. png link=
E-Akte (Toolbar)		Aktenwächter Toolbarlinks E-Akte. png link=

Spezielle Fenster-Icon: Unterschied zwischen den Versionen




Einstellungen (Toolbar)		Aktenwächter Toolbarlinks Einstellungen. png link=
Forderungskonto (Toolbar)		Aktenwächter Toolbarlinks Foko. png link=
Protokoll		Aktenwächter Protokoll.png link=

Einstellungen Akten

Name	Icon	Dateiname
Drucker	Drucker:	Einstellungen Aken Drucker.jpg link=
Formular	Formular:	Einstellungen Akten Formular. jpg link=
Schacht	Schacht:	Einstellungen Akten Schacht.jpg link=
10 Jahre DropDown	10 ▾	10Jahre.jpg link=

Aktenkonto

Aktenkonto Fenster

Name	Icon	Dateiname
Aktenkonto		Z Aktenkonto2.png link=
Aktenkonto (in Schrift)	Aktenkonto	Z_Toolbar_Aktenkonto.png link=
Menü	 <div><div>✓ Kontenblatt anzeigen</div><div>✓ Kostenblatt anzeigen</div></div>	Aktko Fenster Ansicht 2.png link=
Aktenkonto Fenster Journal		Aktko Fenster Ansicht Journal. png link=

Mandatssaldenliste

N a m e	Icon
------------------	------

Spezielle Fenster-Icon: Unterschied zwischen den Versionen

An sicht - Men ü	
	<div><div>Ansicht</div><div><div>Spaltenbreite zurücksetzen</div><div><input checked="" type="checkbox"/> Zeilen färben</div></div></div>
E xt ra - M en ü	
	<div><div>Extras</div><div><div>Aktenkonto mit Journal abstimmen</div><div>Übernommene Mandantensalden</div><div>Auslagen und Auslagenvorauszahlungen abstimmen</div></div></div>

Spezielle Fenster-Icon: Unterschied zwischen den Versionen

M a n d a t s s a l d e n l i s t e						
Statistik Forderungen						
	Auslagen EUR	Gebühren EUR	Fremdgeld EUR	Saldo EUR	Geb.Umsatz EUR	
Gesamt	0,00	-18.441,21	6.296,00	-12.145,21	6.275,11	
Selektion	0,00	-922,45	6.296,00	5.373,55	2.110,41	
Anteil %	0,00%	5,00%	100,00%	-44,24%	33,63%	
	Aktenzahl	Aktenumsatz EUR	Aktenalter	Umsatz/Monat EUR		
Gesamt	14	448,23	8,36	53,63		
Selektion	11	191,86	3,09	62,07		
Anteil %	78,57%	42,80%	36,99%	115,74%		

Spezielle Fenster-Icon: Unterschied zwischen den Versionen

Berechnungen

Blutalkohol

Name	Icon	Dateiname
A	<i>A</i>	Blutalkohol A.png link=
Beta	<i>β</i>	Blutalkohol Beta.png link=
ct	<i>ct</i>	Blutalkohol ct.png link=
Formel	$ct = \frac{A}{p \cdot r} * \beta * t$	Blutalkohol Formel.png link=
p	<i>p</i>	Blutalkohol p.png link=
r	<i>r</i>	Blutalkohol r.png link=
t	<i>t</i>	Blutalkohol t.png link=

Cube

N  
a  
m  
e


Icon

C  
u  
b  
e  
L  
e  
i  
s  
t  
e

RA-MICRO CUBE

MARKIEREN

Spezielle Fenster-Icon: Unterschied zwischen den Versionen

m ar ki er e n	
C u b e L ei st e T a st e n k o m b i n at io n e n W in d o w s	 <p>The screenshot shows a Windows taskbar with a blue background. On the left, there are navigation arrows and several application icons: a red graduation cap, a blue 'W' icon, a red flame icon, another blue 'W' icon, and a grey document icon. The active window is titled 'RA-MICRO CUBE' and has a white background with a black Windows logo icon. To the right of the active window are icons for a book, a magnifying glass, a question mark, and standard window control buttons (minimize, maximize, close). Below the taskbar, the text 'ALLGEMEINE TASTENKOMBINATIONEN WINDOWS' is visible.</p>


Spezielle Fenster-Icon: Unterschied zwischen den Versionen

C  
u  
b  
e  
L  
e  
i  
s  
t  
e  
T  
a  
s  
t  
e  
n  
k  
o  
m  
b  
i  
n  
a  
t  
i  
o  
n  
e  
n  
W  
i  
n  
d  
o  
w  
s  
L  
o  
g  
o  
s

RA-MICRO CUBE



TASTENKOMBINATIONEN WINDOWS-LOGO-TASTE

## Spezielle Fenster-Icon: Unterschied zwischen den Versionen

C u b e L e i s t e T a s t e n k o m b i n a t i o n e n W o r d	
D i c t a n	
















Spezielle Fenster-Icon: Unterschied zwischen den Versionen

et - S p ra c h b ef e hl e	
St er n c h e n b ef e hl e	















DictaNet / Dragon

Name	Icon	Dateiname
Abspielgeschwindigkeit		Button Abspielgeschwindigkeit.gif link=












## Spezielle Fenster-Icon: Unterschied zwischen den Versionen

Aktenanlage im RA-MICRO		ra-micro-aktenanlage.gif link=
Aktuelle Hinweise		Aktuelle Hinweise.jpg link=
Arbeitsblatt - grün		Arbeitsblatt-gruen.gif link=
Arbeitsblatt - weiß		Arbeitsblatt-weiss.gif link=
Aufnahme (Rec)		ProMic840 Rec.gif link=
Ausschneiden (Dragon)		Dragon Ausschneiden.gif link=
Begleitinfo		begleitinfo.gif link=
Diktat		SPALTE1.JPG link=
Diktat - alles abspielen (Dragon)		Dragon Abspielen alles.png link=
Diktat erneut bearbeiten		sk korr.gif link=
Diktat nur im Player		Senden an BGSR manuell.gif link=
Diktat nur im Player (inaktiv)		Senden an BGSR automatisch.gif link=
Diktat per E-Mail		Spalte5.gif link=
		LBRIEF.

## Spezielle Fenster-Icon: Unterschied zwischen den Versionen

Diktat per E-Mail (klein)		GIF link=
Diktat zur Korrektur		aut korr. gif link=
Diktat mit spracherkannten Text		Spalte2. gif link=
Diktat mit spracherkannten Text (klein)		LBLATT. gif link=
Diktatabspielen (Dragon)		Abspielen. png link=
Diktatanfang (Dragon)		Dragon zum Anfang des Diktates. png link=
Diktatbaum		diktatbau m. png link=
Diktatende (Dragon)		Dragon zum Ende des Diktates. png link=
Diktatstop (Dragon)		Dragon Stopp. png link=
Diktatvorlauf - schnell (Dragon)		Abspielen schnell. png link=
Diktatverwaltung öffnen		Diktatverw altung- Symbol. gif link=
Dokument einem Diktat zugewiesen		Blatt. gif link=
Dragon (Flamme)		Dragon icon. gif link=
Dragon (Mikrofon)		Dragon Mic. gif link=
		drucker









## Spezielle Fenster-Icon: Unterschied zwischen den Versionen

Drucker	Datei:drucker icon.gif	icon. gif link=
Drucker (mit blauem Hintergrund)		drucker2. gif link=
E-Mail abrufen		E-Mail abrufen Button. gif link=
E-Mail-Button		Optionen Benutzer Mailbutton. gif link=
Einfügen		ProMic840 INS. gif link=
Einfügen (DPMButton)		dpm9600 INS. GIF link=
Einfügen (Dragon)		Dragon Einfuegen. gif link=
Einfügen (INSButton)		Button INS. gif link=
Einstellungen (DictaNet)		6 Settings. png link=
Einzug größer (Dragon)		Dragon Einzug groesser. gif link=
Einzug kleiner (Dragon)		Dragon Einzug kleiner. gif link=
EOL (Speichern)		Button EOL. gif link=
		result box.


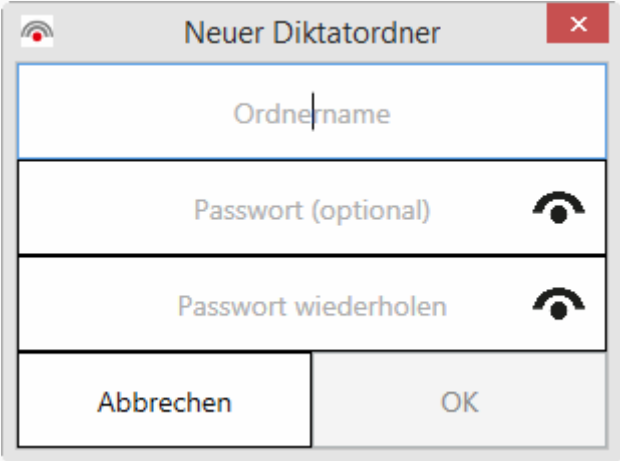








## Spezielle Fenster-Icon: Unterschied zwischen den Versionen

Ergebnisbox (Dragon)		gif link=
Fett - weißer Hintergrund (Dragon)	<b>F</b>	F.gif link=
Funktionsleiste		16 Funkt. png link=
Fwd		Button FWD. gif link=
Fwd (SMBUTTON)		SMBUTTON FWD. gif link=
Grundig (linke Funktionstaste)		grundig links key. GIF link=
Import		ImportButt on. gif link=
Kontakte		11 user- contacts. png link=
Kopieren (Dragon)		Dragon Kopieren. gif link=
Kursiv - weißer Hintergrund (Dragon)	<i>K</i>	K.gif link=
Lautstärke		Button Laustärke. gif link=














## Spezielle Fenster-Icon: Unterschied zwischen den Versionen

Lautstärke (Dragon)		Dragon Lautstärke. gif link=
Mail		Button Mail. gif link=
Mic an		Dragon Mic an. gif link=
Mikrofon		Mikro- Button. GIF link=
Mikrofon (gelb)		Mikro- Button- Yellow. gif link=
Mikrofon (grau)		Mikro- Button- grau. GIF link=
Mikrofon (grün)		Mikro- Button- Green. gif link=
Mikrofon (rot)		Mikro- Button- Red. gif link=
		Muelleimer

## Spezielle Fenster-Icon: Unterschied zwischen den Versionen













Mülleimer (klein)		Textverwerfen. gif link=
neue Diktierordner		Ordner anlegen2. gif link=
neues Dokument (blauer Hintergrund)		Neues Dokument. gif link=
OSE-Übergabe-Button		20 OSEbutton. png link=
Papierkorb		Button Papierkorb .gif link=
Pause		Button PAUSE. gif link=
Play DPM		DPM9000i Play. gif link=
Play ProMic		ProMic840 PLAY. gif link=
Play SMBUTTON		SMBUTTON PLAY. gif link=
Play (grün)		Button PLAY. gif link=
Plus / Minus		Button Abspielgeschwindigkeit

## Spezielle Fenster-Icon: Unterschied zwischen den Versionen






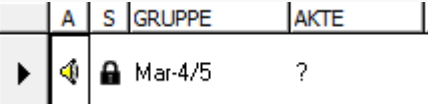

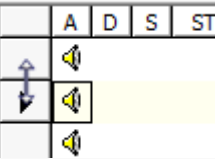

Abspielgeschwindigkeit		it.gif link=
Posteingang		13 Inbox flag. png link=
Priorität F		PrioritaetF. gif link=
Priorität 2		Prioritaet2. gif link=
Rec		ProMic840 Rec. gif link=
Rec		Button REC. gif link=
Radio-Button		radio. gif link=
Rec (SMBUTTON)		SMBUTTON REC. gif link=
Rew		SMBUTTON REW. gif link=
Rew		Button REW. gif link=
Rückgängig (Dragon)		Dragon Rueckgaen gig. gif link=
Schließen (DictaNet)		10 close. png link=
Schrift links (Dragon)		Dragon Schrift links. gif link=
		Dragon Schrift



## Spezielle Fenster-Icon: Unterschied zwischen den Versionen

Schrift rechts (Dragon)		rechts. gif link=
Schrift zentriert (Dragon)		Dragon Schrift zentriert. gif link=
Schriftart (Dragon)	<input type="text" value="Times New Roman"/>	Dragon Schriftart. gif link=
Schriftgröße (Dragon)	<input type="text" value="12"/>	Dragon SchriftSize. gif link=
Sicherung (Dragon)		Stift-black. gif link=
Sicherung erfolgt (Dragon)		Stift-blue. gif link=
Speichern		ProMic840 EOL. gif link=
Speichern (EOL)		Button EOL. gif link=
Speichern im Zwischenspeicher (Dragon)		Dragon Zwischens peichern. gif link=
Sperren (gesperrt durch anderen Benutzer)		SPALTE3. GIF link=
Sprechblase		Button Sprechblas e. jpg link=
Sprechblase (klein)		kl Sprechblas e.gif link=
Statistik		StatistikBu tton. gif link=
Stop-Taste		SMBUTTON Stop. gif link=

Spezielle Fenster-Icon: Unterschied zwischen den Versionen

Stop-Taste DPM		DPM9400i STOP. gif link=
Stop-Taste ProMic		ProMic840 STOP. gif link=
Textsuche (Dragon)		Dragon Textsuche. gif link=
Unterstrichen - weißer Hintergrund (Dragon)		U.gif link=
verschlüsselt		Verschlüsselt. gif link=
verschlüsselt Spalte S		Verschlüsselt Spalte S. gif link=
Zeilenabstand (Dragon)		Dragon Zeile. png link=
Zeilenhöhe ändern		Zeilenhöhe ändern. gif link=
Zoom (Dragon)		Dragon Zoom. gif link=

E-Workflow

Name	Icon

Spezielle Fenster-Icon: Unterschied zwischen den Versionen


L  
e  
g  
e  
n  
d  
e

Von/An/Zuordnung	Versandweg	Speicherformat
<div><div>Eingang</div><div><div></div> von Gegner</div><div><div></div> von Gericht</div><div><div></div> von Mandant</div><div><div></div> von Dritten</div></div> <div><div>Ausgang</div><div><div></div> an Gegner</div><div><div></div> an Gericht</div><div><div></div> an Mandant</div><div><div></div> an Dritten</div></div> <div><div>Zuordnung</div><div><div></div> interner Druck</div><div><div></div> ra-micro Memo-Clip / Notiz</div><div><div></div> ra-micro Telefonnotiz</div><div><div></div> erledigte Verfügung</div><div><div></div> erledigte Verfügung + Notiz</div><div><div></div> unerledigte Verfügung</div><div><div></div> unerledigte Verfügung + Notiz</div></div>	<div><div>Eingang</div><div><div></div> Eingefügt / Importiert</div><div><div></div> E-Brief</div><div><div></div> E-Brief Anhang</div><div><div></div> E-Mail</div><div><div></div> ERV</div><div><div></div> Fax</div><div><div></div> Lotus Notes</div><div><div></div> Scanner</div><div><div></div> SMS</div><div><div></div> Web-Akte</div></div> <div><div>Ausgang</div><div><div></div> E-Brief</div><div><div></div> E-Brief Anhang</div><div><div></div> E-Mail</div><div><div></div> ERV</div><div><div></div> Lotus Notes</div><div><div></div> ra-micro Programme</div><div><div></div> Kfz-Schadenversicherung</div><div><div></div> Web-Akte</div></div>	<div><div></div> Audio</div> <div><div></div> eMessage</div> <div><div></div> Excel</div> <div><div></div> Grafik</div> <div><div></div> HTML Datei</div> <div><div></div> KTV-Dokument</div> <div><div></div> KTV-Dokument + PDF archiviert</div> <div><div></div> KTV Dokument verlinkt</div> <div><div></div> KTV-Dokument + PDF verlinkt</div> <div><div></div> MSG-Datei</div> <div><div></div> PDF-Dokument</div> <div><div></div> Telefonnotiz</div> <div><div></div> Word-Dokument</div> <div><div></div> Word-Dokument + PDF archiviert</div> <div><div></div> Word-Dokument verlinkt</div> <div><div></div> Word-Dokument + PDF verlinkt</div> <div><div>Briefdateien</div><div><div></div> Briefdatei gedruckt</div><div><div></div> Briefdatei gelesen</div><div><div></div> Briefdatei neu</div></div>


Toolbar E-Brief / Postausgang

N a m e	Icon	D a t e i n a m e
		e b

Spezielle Fenster-Icon: Unterschied zwischen den Versionen

An	<div>An: ▾</div>	rief 0 0 3. f w . p n g  l i n k = E- W or kf lo w E B ri ef A nl a g e n k o m p r i m i e r e n. p n
Anlagen komprimieren	<div> Anlagen komprimieren (Zip)</div>	



Spezielle Fenster-Icon: Unterschied zwischen den Versionen

		g l i n k =
A n l a g e n v e r s c h l ü s s e l n	 Anlagen verschlüsseln	E- W o r k f l o w E B r i e f A n l a g e n v e r s c h l ü s s e l n. p n g l i n k =
A u		a u s g a n g s f a

Spezielle Fenster-Icon: Unterschied zwischen den Versionen

s bl e n d e n (E - W or kf lo w )		c h. a u s bl e n d e n. e w f. p n g  li n k =
B e e n d e n	 Beenden	e a u s g a n g sf a c h. b e e n d e n. e w f. p n

Spezielle Fenster-Icon: Unterschied zwischen den Versionen

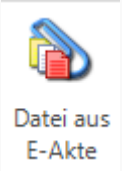
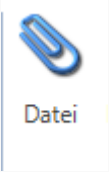
		g l i n k =
B e s t ä t i g u n g	 Bestätigung anfordern	E- W o r k f l o w E B r i e f B e s t ä t i g u n g. p n g l i n k =
B r i e f k o p f	 Briefkopf ▼	E- W o r k f l o w E B r i e f B K. p n

Spezielle Fenster-Icon: Unterschied zwischen den Versionen



		g l i n k =
C o u n t e r	<div>13</div>	C o u n t e r . E w f. p n g l i n k =
D a t e i	<div>Datei</div>	E- W o r k f l o w E B r i e f d a t e i . p n g l i n k =
		E- W o r



Spezielle Fenster-Icon: Unterschied zwischen den Versionen

D at ei a u s E- A kt e		kf lo w E B ri ef D at ei a u s E A kt e. p n g l i n k =
D at ei ei nf ü g e n		E- W or kf lo w E B ri ef D at ei ei nf ü g e n. p n


Spezielle Fenster-Icon: Unterschied zwischen den Versionen

		g l i n k =
D r u c k e n (E - B r i e f )		E- W o r k f l o w E B r i e f D r u c k e n. p n g l i n k =
D r u c k e n (P o s t		e a u s g a n g s f a c h. d r u c k



Spezielle Fenster-Icon: Unterschied zwischen den Versionen

a u s g a n g)		e n. e w f. p n g  l i n k =
e E B g r ü n		a u s g a n g sf a c h. e b. e w f. p n g  l i n k =
		a u s g a n g sf a c h.


Spezielle Fenster-Icon: Unterschied zwischen den Versionen

e E B ro t		e b of fe n. e w f. p n g  li n k = =
Ei n bl e n d e n		a u s g a n g sf a c h. ei n bl e n d e n. e w f. p n g  li n k = = af a

Spezielle Fenster-Icon: Unterschied zwischen den Versionen

Ei n st el lu n g e n		c h e i n st el lu n g e n. e w f. p n g l i n k =
E- K or b e xt er n		E- W or kf lo w E B ri ef a n E- K or b e xt er n. p n



Spezielle Fenster-Icon: Unterschied zwischen den Versionen

		g  li n k =
E- K or b in te r n		E- W or kf lo w E B ri ef a n E- K or b in te r n. p n g  li n k =
E- R S V D e c k u		E- W or kf lo w E B ri ef D e c k

Spezielle Fenster-Icon: Unterschied zwischen den Versionen



n g s a n f r a g e	 Deckungs- Anfrage E-RSV	u n g s a n f r a g e. p n g l i n k =
F o r m a t i e r u n g e n t f e r n e n		e b r i e f . f o r m a t i e r u n g e n. e w f. p n g l i n k =
		a u s g

Spezielle Fenster-Icon: Unterschied zwischen den Versionen


G e n e h m i g e n	 Genehmigen	a n g s f a c h. g e n e h m i g e n. e w f. p n g l i n k =
G e n e h m i g	 Genehmigen	e a u s g a n g s f a c h. g e n e h m i g e





Spezielle Fenster-Icon: Unterschied zwischen den Versionen

e n (g ra u)		n. e w f. p n g  li n k =
G ra fi k	 Grafik	E- W or kf lo w E B ri ef G ra fi k. p n g  li n k =
G r u ß f o r m	 Grußformel	E- W or kf lo w E B ri ef G ra fi k.



Spezielle Fenster-Icon: Unterschied zwischen den Versionen

el		p n g  li n k = 
Jo u r n al	 Journal	e a u s g a n g sf a c h. jo u r n al . e w f. p n g  li n k = 
K e		E- W or kf lo w E B ri ef K

Spezielle Fenster-Icon: Unterschied zwischen den Versionen

n n w or t	<div><div></div><div>Kennwort f. RA-MICRO E-Brief Decrypter</div></div>	e n n w or t. p n g  li n k = 
L ö s c h e n	<div><div></div><div>Löschen</div></div>	e a u s g a n g sf a c h. lö s c h e n. e w f. p n g  li n k = 
		e b ri ef .



Spezielle Fenster-Icon: Unterschied zwischen den Versionen

M ar ki er en		m ar ki er un g. e w f. p n g  li n k =
N e u (E - B ri ef a u s P o st a u s g a n g)		e a u s g a n g sf a c h. n e u. e w f. p n g  li n k =
		e b ri ef


Spezielle Fenster-Icon: Unterschied zwischen den Versionen

Platzhalter anzeigen	 Alle Platzhalter anzeigen	.platzhalter.e.w.f.p.n.g link=
Plus		E-WorkflowEBriefplus.p.n.g link=
		E-WorkflowEB


Spezielle Fenster-Icon: Unterschied zwischen den Versionen

R ot z et te l	 Rotzettel	ri ef R ot z et te l. p n g l i n k =
R ü c k g ä n gi g		e b ri ef . r ü c k g ä n gi g. e w f. p n g l i n k =
		E- W or kf lo w E

Spezielle Fenster-Icon: Unterschied zwischen den Versionen


S c h r i f t		B r i e f  S c h r i f t . p n g   l i n k =
S e n d e n (E - B r i e f )		e b r i e f . s e n d e n. e w f. p n g   l i n k =
S e n		e a u s g a n g s f

Spezielle Fenster-Icon: Unterschied zwischen den Versionen

d e n (P o st a u s g a n g)		a c h. s e n d e n. e w f. p n g  l i n k =
Si g ni er e n	Datei:ausgangsfach.signieren.ewf.png	a u s g a n g sf a c h. si g ni er e n. e w f. p n g  l i n k =



Spezielle Fenster-Icon: Unterschied zwischen den Versionen

Si g ni er e n	 Nachricht signieren	e b ri ef . n a c h r i c ht si g ni er e n. e w f. p n g l i n k =
Si g n at u	Signaturzertifikat ▾	E- W or kf lo w E B ri ef Si g n at u rz er tif

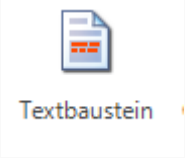

Spezielle Fenster-Icon: Unterschied zwischen den Versionen

rz er tif ik at		ik at . p n g  li n k =
S p al te n	<div><div>!</div><div></div><div></div><div></div><div></div></div>	a u s g a n g sf a c h. ta b el le 1. e w f. p n g  li n k =
S p		e b ri ef . s p ei c h

Spezielle Fenster-Icon: Unterschied zwischen den Versionen

ei c h er n	<div><span>Speichern</span></div>	er n. e w f. p n g  li n k =
T a b el le n a n z ei g e n	<div><span>Tabellen anzeigen</span></div>	e b ri ef . ta b el le n. e w f. p n g  li n k =
T e xt b a		E- W or kf lo w E B ri ef T e xt b

Spezielle Fenster-Icon: Unterschied zwischen den Versionen

u st ei n b ut to n		a u st ei n b ut to n. p n g l i n k =
T e xt fa r b e		e b ri ef . te xt fa r b e. e w f. p n g l i n k =
		a u s g a n g sf a


Spezielle Fenster-Icon: Unterschied zwischen den Versionen

V er s c hl ü ss el n		c h. v er s c hl ü ss el t. e w f. p n g  li n k =
V o n	<div>Von: <span>▼</span> "Ludwig Recht" &lt;LRecht@gmail.com&gt; <a href="#">zur Genehmigung an: SR (Sabrina Sidrig)</a></div>	e b ri ef . a b s e n d er . e w f. p n g  li n k =
		e b

Spezielle Fenster-Icon: Unterschied zwischen den Versionen

w ei te re O pt io n e n	<div><div></div><div>Hier klicken für weitere Optionen</div></div>	ri ef . w ei te re o pt io n e n. e w f. p n g l i n k =
W ic ht ig k ei t	<div><div><div>!</div><div>Wichtigkeit: Hoch</div></div><div><div>↓</div><div>Wichtigkeit: Niedrig</div></div></div>	E- W or kf lo w E B ri ef w ic ht ig k ei t. p n

Spezielle Fenster-Icon: Unterschied zwischen den Versionen

		g l i n k = 
W i e d e r h e r s t e l l e n		e b r i e f . w i e d e r h e r s t e l l e n . e w f. p n g l i n k = 

weitere Bilder Sidebar E-Brief

N a m e	Icon

Spezielle Fenster-Icon: Unterschied zwischen den Versionen

Anlagen

Betreff: Schmidt ./ Müller Grundstücksve

Anlagen: Schriftsatz.pdf

Wählen Sie die zu signierenden Anlagen

Alle auswählen

Alle abwählen

☒ Schriftsatz.pdf

Anlagen auswahl

Anlage aus E-Akte wählen

Vorschau ein- / ausblenden

Sortierung

Akte: 7/23SW01 SW01 Schmidt ./ Müller

Aktenbemerkung:

Dateien zur Akte:

Akte 7/23 - Grundstücksvertrag vom 01.01.2023

Original	140000200007-00-23--SW-01.pdf	14.03.2023 15:04:27	DispoDatei.pdf	
Original	130003800007-00-23--SW-01.pdf	13.03.2023 17:43:48	Schmidt ./ Müller Grundstücksvertr...	E-B
Original	130003900007-00-23--SW-01.pdf	13.03.2023 17:43:48	Schriftsatz.pdf	E-B
Original	130004000007-00-23--SW-01.pdf	13.03.2023 17:43:48	AnlageK1.pdf	E-B
Original	130004100007-00-23--SW-01.pdf	13.03.2023 17:43:48	Anlage K2.pdf	E-B
Original	130004200007-00-23--SW-01.pdf	13.03.2023 17:43:48	Nachrichtentext.pdf	E-B
Kopie (.PDF)	130003700007-00-23--SW-01.emessa ...	13.03.2023 16:06:20	Schmidt ./ Müller Grundstücksvertr...	E-B
Original	130003600007-00-23--SW-01.pdf	13.03.2023 15:20:32	1 C 1/23	
Kopie (.PDF)	140000100007-00-23--SW-01.docx	13.03.2023 15:19:54	Schreiben an Mdt.	
Kopie (.PDF)	08-23.DOCX	13.03.2023 15:19:54	Schreiben an Mdt.	
Kopie (.PDF)	130002900007-00-23--SW-01.emessa ...	13.03.2023 14:54:27	Schmidt ./ Müller Übersendung Kla...	E-B
Original	130003000007-00-23--SW-01.pdf	13.03.2023 14:54:27	Schriftsatz.pdf	E-B
Original	130003100007-00-23--SW-01.pdf	13.03.2023 14:54:27	Nachrichtentext.pdf	E-B
Original	130002600007-00-23--SW-01.pdf	13.03.2023 14:51:28	Übersendung Klageschrift	E-B
Original	130002700007-00-23--SW-01.pdf	13.03.2023 14:51:28	Schriftsatz.pdf	E-B
Original	130002800007-00-23--SW-01.pdf	13.03.2023 14:51:28	Nachrichtentext.pdf	E-B
Original	090001500007-00-23--SW-01.pdf	09.03.2023 10:30:55	Schmidt ./ Müller Nachricht gg. eEB	E-B
Original	090001600007-00-23--SW-01.pdf	09.03.2023 10:30:55	Schriftsatz.pdf	E-B
Original	090001700007-00-23--SW-01.pdf	09.03.2023 10:30:55	Nachrichtentext.pdf	E-B
Original	090001200007-00-23--SW-01.pdf	09.03.2023 10:20:08	Schmidt ./ Müller	E-B
Original	090001300007-00-23--SW-01.pdf	09.03.2023 10:20:08	Schriftsatz.pdf	E-B
Original	090001400007-00-23--SW-01.pdf	09.03.2023 10:20:08	Nachrichtentext.pdf	E-B
Original	090000900007-00-23--SW-01.pdf	09.03.2023 09:48:36	Schmidt ./ Müller	E-B
Original	090001000007-00-23--SW-01.pdf	09.03.2023 09:48:36	Schriftsatz.pdf	E-B

Kompatibel zum PDF/A-Standard

"Amtsgericht Berlin (beA) via beA" <DE.Justiztest.cc945fda-b195-4734-ab33-2ec1adfac6ec.2706>

Von: "T. Wimmer" <DE.BRAK\_SPT.03c5c8b4-b071-4ee0-8b36-080727ab05f1.5006>

Datum: 13.03.2023, 17:43 Uhr

Akte: 7/23

Art: "Amtsgericht Berlin (beA) via beA" <DE.Justiztest.cc945fda-b195-4734-ab33-2ec1adfac6ec.2706>

Betreff: Schmidt ./ Müller Grundstücksvertrag vom 01.01.2023 7/23 1 C 1/23

Anlage: Schriftsatz.pdf, AnlageK1.pdf, Anlage K2.pdf, Nachrichtentext.pdf

Vergrößern +

Verkleinern -

Ganze Seite Strg + 0

Fensterbreite Strg + 2

Fensterhöhe Strg + 3



Seite 65 von 127


## Spezielle Fenster-Icon: Unterschied zwischen den Versionen


n E- K  or b		Schmidt ./ Müller Grundstücksvertrag vom 01.0...
		<div> <div>Ihre Aktennummer:</div> <input type="text" value="8/23"/> </div> <div> <div>Ihr Sachbearbeiter:</div> <input type="text" value="AB"/> </div> <div> <div>Unsere Aktennummer:</div> <input type="text" value="7/23"/> </div> <div> <div>Unser Sachbearbeiter:</div> <input type="text" value="SW"/> </div> <div> <div></div> <div></div> <div></div> </div>
St at u sl ei st e		<div> <div>Zoom: 110%</div> <div></div> <div>1 Anlage: 85,28 KB</div> <div></div> <div></div> <div></div> <div>Signaturordner</div> <div>EGVP</div> <div>E-RSV</div> <div>beA</div> </div>

Spezielle Fenster-Icon: Unterschied zwischen den Versionen


S  
y  
m  
b  
o  
l  
m  
e  
n  
ü


Datei

 an Postkorb intern

 Entwurf speichern

Entwurf laden ▶

 Desktop Button erstellen

 Schließen

Version: 23.02.15.0

T  
e  
x  
t  
b  
a  
u  
s  
t  
e  
i  
n  
e  
a  
u  
s  
w  
ä  
h  
l  
e  
n

Textbaustein auswählen


Textbausteinname	Dateiname
Zur Kenntnisnahme	textl1.rtf
Stellungnahme	textl2.rtf
Anlage + Anruf	textl3.rtf
Rücksprache +Anl.	textl4.rtf
Einzahlung	textl5.rtf
direkte Erled.	textl6.rtf
KFB an Mdt.	textl7.rtf
ZV-Ankündigung	textl8.rtf
Auskunft VA Mdt.	textl9.rtf
Vordrucke VA an Mandant	textl10.rtf
Terminmitteil.	textl11.rtf
neg.Ent./Berufung	textl12.rtf
zum Verbleib	textl13.rtf
rechtskr.Ausf.Mdt.	textl14.rtf
Erinnerung Erled.	textl15.rtf
Zustellung Anwalt	textl16.rtf
Ausf.Mdt. ZB	textl17.rtf


in vorbezeichneter Angelegenheit erhalten Sie das beigefügte Schriftstück zur Kenntnisnahme und zum Verbleib bei Ihren Unterlagen.

☐ An aktueller Position einfügen

☐ Am Ende des Dokuments einfügen

☒ Im Platzhalter "\$TEXTBAUSTEIN" einfügen








Spezielle Fenster-Icon: Unterschied zwischen den Versionen

V o r e i n s t e l l u n g	<div><div>AaBbCcDdAaBbCcDdAaBbAaBb</div><div>NormalMarkierenÜberschrift 1Überschrift 2</div><div>Voreinstellungen</div></div>



Toolbar E-Akte / Postkorb

N a m e	I c o n






















Spezielle Fenster-Icon: Unterschied zwischen den Versionen

A kt e	 3/16 - von Menninghaus/Müller (9)
A kt u al is ie re n	
A n si c ht d re h e n	

Spezielle Fenster-Icon: Unterschied zwischen den Versionen

A n s i c h t e n E- A k t e	
B a u m a n s i c h t	
D o k u m e n t e n a	

## Spezielle Fenster-Icon: Unterschied zwischen den Versionen



u s w a h l	Alle auswählen Alle abwählen Auswahl umkehren 
	<input type="checkbox"/>  Sofortnachricht E-Fach <input type="checkbox"/>  Sofortnachricht E-Nachricht <input type="checkbox"/>  Sofortnachricht Telefonnotiz <input type="checkbox"/> <b>Unzugeordnet</b>
D o k u m e n t e n s t a t u s	Alle auswählen Alle abwählen Auswahl umkehren 
	<input checked="" type="checkbox"/>  Erledigt <input checked="" type="checkbox"/>  In Bearbeitung <input checked="" type="checkbox"/>  Überfällig <input checked="" type="checkbox"/> <b>Unzugeordnet</b>
D o k u m e n t - M e t a d a t e n	
	<div> <div>  <b>Dokument-Metadaten</b> <span>—</span> <span>□</span> <span>×</span> </div> <div>   </div> </div> <div> Akte: <input type="text" value="3/15"/> ↓         Akten-SB: <input type="text" value="LR"/> Datum: <input type="text" value="10.09.2015"/>  <input type="text" value="14:38"/>  </div> <div> Dokumentenkennzeichen: <input type="text"/>   </div> <div> Beteiligter: <input type="text" value="auer@auer.de"/> </div> <div> Bemerkung: <input type="text" value="Zusatzblatt individuelle Vollmacht"/>  </div> <div> Schlagwort: <input type="text" value="Kenntnisnahme"/>   </div> <div> Rubrik: <input type="text"/>   </div> <div> Versandweg: <input type="text"/>  </div> <div> <input type="button" value="⏪"/> <input type="button" value="✓"/> <input type="button" value="✕"/> </div>

Spezielle Fenster-Icon: Unterschied zwischen den Versionen

Fragezeichen	
laufende Nummer	
Lesen	



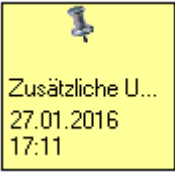

Spezielle Fenster-Icon: Unterschied zwischen den Versionen

m o d u s Ic o n	
er st e S ei te d e s D o k u m e nt s	
K o nt e xt m e	<div><div>Datei einfügen</div><div>Senden an ... &gt;</div><div>Unterordner anlegen</div><div>Umbenennen</div><div>Kopieren</div><div>Verschieben</div><div>Ordner löschen</div></div>




Spezielle Fenster-Icon: Unterschied zwischen den Versionen

n ü A kt e n	
K o nt e xt m e n ü öf fn e n	<div>E-Akte PDF E-Akte Text Druckdatei in Word in KTV</div>
le tz te S ei te d e s D o	<div>▶▶</div>


Spezielle Fenster-Icon: Unterschied zwischen den Versionen

k u m m e n t s	
N o t i z	<div><p>Zusätzliche U... 27.01.2016 17:11</p></div>
N o t i z f l a g g e	<div></div>
PI	



Spezielle Fenster-Icon: Unterschied zwischen den Versionen

u s (b la u)	
S c h ri ft g rö ß e	<div><div>8 pt 10 pt 12 pt 14 pt</div></div>
S ei te v or	
S ei	



Spezielle Fenster-Icon: Unterschied zwischen den Versionen

te z u r ü c k	
S ei te n z a hl	<div>1 / 1</div>
U nt er or d n er	<div>Unterordner E-Akte: <input type="text"/></div>

Spezielle Fenster-Icon: Unterschied zwischen den Versionen

T a b e l l e n a n s i c h t	
T a b e l l e n s p a l t e n	<div><div><input checked="" type="checkbox"/></div> Dokumentenkennzeichen</div> <div><div><input checked="" type="checkbox"/></div> E-Postkorb Status</div> <div><div><input checked="" type="checkbox"/></div> Aktennummer</div> <div><div><input checked="" type="checkbox"/></div> Aktenkennzeichen</div> <div><div><input checked="" type="checkbox"/></div> Rubrik</div> <div><div><input checked="" type="checkbox"/></div> Datum</div> <div><div><input checked="" type="checkbox"/></div> E-Mail</div> <div><div><input checked="" type="checkbox"/></div> Beteiligter</div> <div><div><input checked="" type="checkbox"/></div> Schlagwort</div> <div><div><input checked="" type="checkbox"/></div> Bemerkung</div> <div><div><input checked="" type="checkbox"/></div> Sachbearbeiter</div> <div><div><input checked="" type="checkbox"/></div> Diktatzeichen</div> <div><div><input checked="" type="checkbox"/></div> Dateiname</div> <div><div><input checked="" type="checkbox"/></div> Sofortnachricht</div> <div><div><input checked="" type="checkbox"/></div> Versandweg</div> <div><div><input checked="" type="checkbox"/></div> Speicherformat</div>
T a b e l l e i n z e i l	

Spezielle Fenster-Icon: Unterschied zwischen den Versionen

g ( A n s i c h t )	
V er fü g u n g	<div><div><div>Stellungnahme an AR 27.01.2016 16:37</div></div><div><div>Stellungnahme an AR 27.01.2016 17:30</div></div></div>
Z o o m	<div><div>Zoom: 130%</div><div><div>-</div><div></div><div>+</div></div></div>

Spezielle Fenster-Icon: Unterschied zwischen den Versionen

--	--

Lesemodus

Name	Icon	Dateiname
Einstellung Zoom	<div>200 % 100 % Seitenbreite <input checked="" type="checkbox"/> Seitenhöhe Zwei Seiten</div>	lesemodus.zoom.einstellung.ewf.png link=
eine Seite vor		lesemodus.vor.ewf.png link=
eine Seite zurück		lesemodus.zurückseite.ewf.png link=
erstes Dokument		lesemodus.erstes.ewf.png link=
letztes Dokument		lesemodus.letztes.ewf.png link=
erste Seite des Dokuments		erstesdok.ewf.png link=
letzte Seite des Dokuments		letztesdoc.ewf.png link=
Seite vor		rechtsdoc.ewf.png link
Seite zurück		zurückdoc.ewf.png link
Seitenzahl	<div>1 / 1</div>	zahl.ewf.png link
Seitenzahlen	<div>Dokument: 2 / 79</div> <div></div>	lesemodus.seitenzahl.ewf.png link=
Zoom		lesemodus.zoom.ewf.png link=

Volltextsuche

<b>N</b> <b>a</b>	
----------------------	--











Spezielle Fenster-Icon: Unterschied zwischen den Versionen

m e	Icon
V o l l t e x t s e i t e n e r g e b n i s	<div></div> <div>Akte: 13/11 - RU04 Meier/MüllerAbsender/Empfänger: Meier, Max (Mandant)BemerkungZusatzblatt VollmachtDokumentdatum20.06.2011 09:03: ... Meier/Müller Frau VOLLMACHT Anna Gersinske Zustellungen werden nur an den /die Bevollmächtigte(n) erbeten! Tel.: Fax: (Kanzleistempel) wird hiermit in Sachen Meier/Müller wegen... RubrikSchlagwortSB FOVollmachtRU</div> <div></div>
V o l l t e x t s e i t e n	








Spezielle Fenster-Icon: Unterschied zwischen den Versionen

S u c h e	<a href="#">Zurück</a> <a href="#">8</a> <a href="#">9</a> <a href="#">10</a> <a href="#">11</a> <a href="#">12</a> <b>13</b>
	<b>1</b> <a href="#">2</a> <a href="#">3</a> <a href="#">4</a> <a href="#">5</a> <a href="#">6</a> <a href="#">7</a> <a href="#">8</a> <a href="#">9</a> <a href="#">10</a> <a href="#">Weiter</a>


## E-Akte Fenster

Name	Icon	Dateiname
Aktualisieren		E-Akte Fenster Schaltfläche Aktualisieren. png link=
Ansicht drehen		drehen.ewf.png link=
Datum / Rubrik / Schlagwort		E-Akte Fenster Schaltfläche Datum. png link=
Filter		E-Akte Fenster Schaltfläche Filter. png link=
Lesemodus		E Akten Fenster Lesemodus 2. png link=
Maus-Bedienung		E-Akte Fenster Schaltfläche Einstellung Bedienung Maus Touch.png link=
Navigationsleiste		E Akten Fenster Navigation.png link=
Notiz rot		eaktenfenster.notiz. ewf.png link=


## Spezielle Fenster-Icon: Unterschied zwischen den Versionen

Notiz schwarz		eaktenfenster. notizschwarz.ewf. png link=
PDF Annotation		E-Akte Fenster Schaltfläche PDF- Annotation.png link=
Pfeil nach oben	↑	eaktenfenster.pfeilrauf. ewf.png link=
Pfeil nach unten	↓	eaktenfenster. pfeilrunter.ewf. png link=
Senden (E-Mail / E-Brief)		E_Akten_Fenster_Send en.png link=
Speichern (grau)		E_Akten_Fenster_Speic hern.png link=
Touch- Bedienung		E-Akte Fenster Schaltfläche Einstellung Bedienung Maus Touch 2. png link=
Verfügungsnotiz		eaktenfenster. verfuegung.notiz.ewf. png link=
Zoom		E Akten Fenster Zoom. png link=


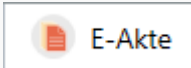









## PDF-E-Akte Exporter

Name	Icon	Dateiname
Einstellungen		PDF E-Akte Exporter Einstellungen. png link=

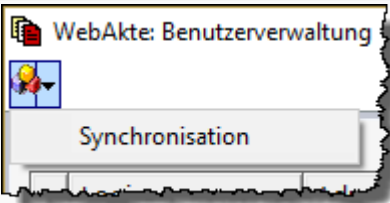
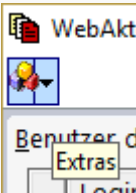
## Posteingang

Name	Icon	Dateiname
aktuelle Seite	1 / 5	efach.aktuelleseite.ewf.png link=
Anhang einfügen (Spalte)		Posteingang Spalte Anhang einfügen. png link=

## Spezielle Fenster-Icon: Unterschied zwischen den Versionen

Ansicht drehen		E_Akten_Fenster_Drehen.png link=
E-Akte		Posteingang Schaltfläche E-Akte.png link=
E-Akte (Spalte)		Posteingang Spalte E-Akte.png link=
E-Akte Fenster		Posteingang Schaltfläche E-Akte Fenster.png link=
erste Seite des Dokuments		efach.seitezurück.ewf.png link=
letzte Seite des Dokuments		efach.seitevor.ewf.png link=
Postkorb		Posteingang Schaltfläche Postkorb.png link=
Seite weiter vor		efach.seitevorpfeil.ewf.png link=
Seite weiter zurück		efach.seitezurückpfeil.ewf.png link=
Start / Weiter		efach.speichern.ewf.png link=
Zoom		E Akten Fenster Zoom.png link=

## WebAkte





Name	Icon	Dateiname
WebAkte: Benutzerverwaltung (Synchronisation)		webakte.synchronisation.ewf.png link=
WebAkte: Benutzerverwaltung (Extras)		webakte.extras.ewf.png link=

Spezielle Fenster-Icon: Unterschied zwischen den Versionen


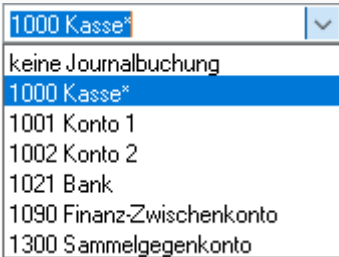
## Fibu / Fibu II

### Auswertungen



#### BWA

Name	Icon	Dateiname
BWA Grafik		fibu2 bwa2.png link=
BWA Kontenzuordnung		fibu2 bwa1.png link=
BWA Standard	Standard-BWA	BWA Kontenzuordnung II. gif link=
Navigationsleiste		fibu2 bwa8.png link=
Verschieben (in Schrift)		fibu2 bwa9.png link=

#### Finanzkonten

Name	Icon	Dateiname
Buchungsjahr		Finanzkonten Buchungsjahr. png link=
Finanzkonto		Finanzkonto.png link=

#### Kontenblätter

Name	Icon	Dateiname
Kontenblätter - Anzeige tageweise		fibu2 auswertungen1. png link=
Kontenblätter - Auswertungen		fibu2 auswertungen2. png link=

Spezielle Fenster-Icon: Unterschied zwischen den Versionen

## Jahresabschluss

Name	Icon	Dateiname
Jahresabschluss		Sachfort txt.png  link=
Salden Vorjahr vortragen		Salden Vorjahr vortragen.png  link=

## Sachkonten

### Sachkontenliste

Name	Icon	Dateiname
Ansicht Sachkontenliste	<div>Ansicht ▼</div> <div>Soll-Haben</div>	Finanzbuchhaltung Sachkontenliste Ansicht.png  link=
Haken blau (Sachkontenliste)		Sachkonten Saldenliste abstimmen.png  link=

## Buchen

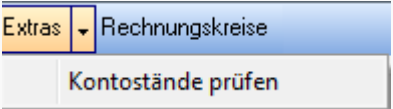
Name	Icon	Dateiname
Extras	Extras ▼	Finanzbuchhaltung Buchen Extras dd.png  link=
Kontenplan - Jahrgang	Jahrgang: 2017 ▼	Gebühren Rechnungsordner Jahrgang.png  link=

## Chiffre / Lizenzierung






Name	Icon	Dateiname
Chiffre eingeben		Chiffre eingeben.jpg  link=

Spezielle Fenster-Icon: Unterschied zwischen den Versionen

## Einstellungen

Name	Icon	Dateiname
Estras		Ein Extras. gif link=

## Kontoimport

Name	Icon	Dateiname
Auswahl Kontoimport	Kontoimport ▼	Finanzbuchhaltung Buchen Kontoimport dd.png link=
B Buchen aus Legende		Finanzbuchhaltung Kontoimport buchen Legende B.png link=
Haken aus Legende		Finanzbuchhaltung Kontoimport buchen Legende Haken. png link=
Hand aus Legende		Finanzbuchhaltung Kontoimport buchen Legende Hand.png link=
Pfeil aus Legende		Finanzbuchhaltung Kontoimport buchen Legende Pfeil.png link=
U Buchen aus Legende		Finanzbuchhaltung Kontoimport buchen Legende U.png link=

## Monatsabschluss

Name	Icon	Dateiname
Chriffre eingeben		Monat abschliessen Monat. gif link=

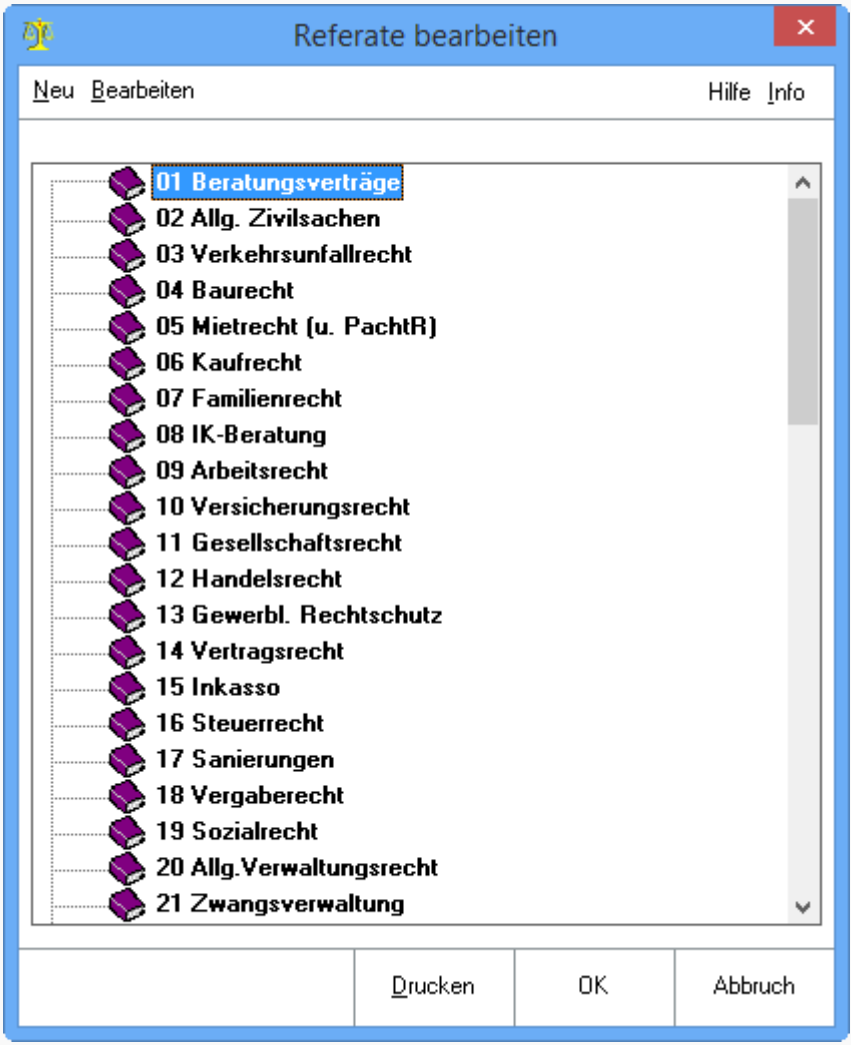
## Offen Posten Liste / Rechnungsausgabenbuch

Name	Icon	Dateiname
------	------	-----------

Spezielle Fenster-Icon: Unterschied zwischen den Versionen

Kalenderblatt VB6		kalender. png link=

Verwaltung (Fibu II)

Name	Icon	Dateiname
Referate bearbeiten		referate bearbeiten. png link=




Spezielle Fenster-Icon: Unterschied zwischen den Versionen

## Gebühren

### Allgemein

Name	Icon	Dateiname
Automatisch Button (Rechnungsnummernvergabe)		gebühren automatisch. png link=
Kontextmenü Tatbestand		G33 TBVolltext. gif link=
Manuell Button (Rechnungsnummernvergabe)		gebühren manuell. png link=
Ohne Button (Rechnungsnummernvergabe)		gebühren ohne. png link=
Rechnung hinzufügen		rechnung hinzufuegen. png link=

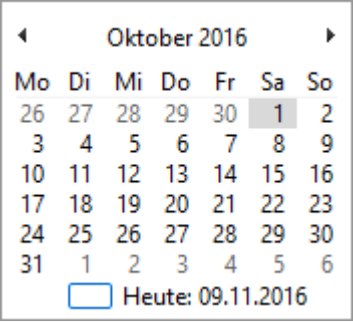





### Honorarschlüssel

Name	Icon	Dateiname
DropDown-Menü		Dropdownmenü Honorarschlüssel. jpg link=

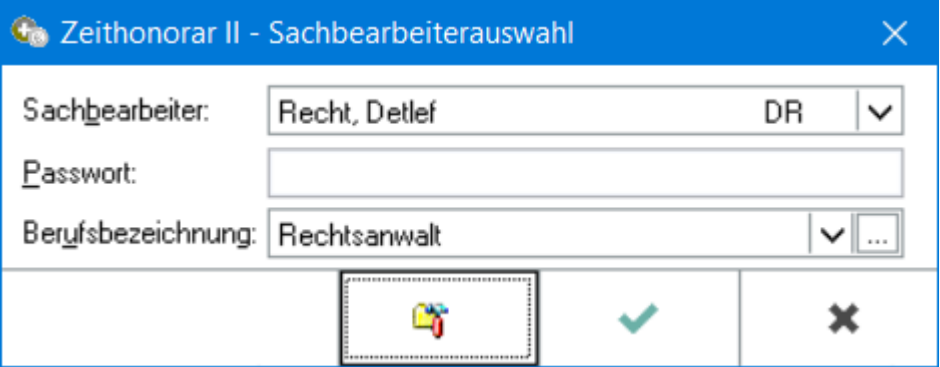
### Rechnungsordner

Name	Icon	Dateiname
Ansicht drehen (Rechnungsordner)		Z Drehen.png link=
erste Seite des Dokuments		efach.seitezurück.ewf.png link=
Jahrgang		Gebühren Rechnungsordner Jahrgang. png link=

Spezielle Fenster-Icon: Unterschied zwischen den Versionen

Kalenderblatt		Gebühren Suche Kalenderblatt.png link=
letzte Seite des Dokuments		efach.seitevor.ewf.png link=
Rechnungsanzahl		Gebühren Rechnungsordner Rechnungsanzahl.png link=
Seite weiter vor		efach.seitevorpfeil.ewf.png link=
Seite weiter zurück		efach.seitezurückpfeil.ewf.png link=
Zoom		E Akten Fenster Zoom.png link=

Zeithonorar I / II



Name	Icon	Dat ei n a m e
Sachbearbeiter-Auswahl (Zeithonorar II)		s b a u s w a h l r m 7. p n

Spezielle Fenster-Icon: Unterschied zwischen den Versionen



		g  l i n k =
--	--	-----------------------------

Info-Desk

Entscheidungsfinder

Name	Icon	Dateiname
Drucker		Drucker neu.png link=
Lupe		Lupe neu.png link=

Insolvenz


Name	Icon	Dateiname
bereits erstellte Überweisungsträger		insolvenz stift2.png link=
Haken (Insolvenz)		insolvenz haken.png link=
Datenexport - Auswahl Schnittstelle (Insolvenz)	<div>Eureka-Winsolvenz SBP IT-InsO Verwalter IT-InsO Verwalter Eureka</div>	Inso Datenexport Auswahl Schnittstellen.gif link=
Kontextmenü - Textauswahl (öffnen / löschen) Treuhänder (Insolvenz)	<div>Textauswahl Öffnen Löschen</div>	Korrespondenz Sonstige Texte Textauswahl.gif link=
Kontextmenü - Textauswahl (löschen) Schuldnerbereinigungsplan (Insolvenz)	<div>Textauswahl Löschen</div>	Korrespondenz SBP Textbausteine.gif link=
Kontextmenü - Einfügen aus Schuldnerbereinigungsplan (Insolvenz)	<div>Einfügen aus Kopieren Ausschneiden Einfügen Löschen</div>	Korrespondenz SBP bearbeiten.gif link=

Spezielle Fenster-Icon: Unterschied zwischen den Versionen

Kontextmenü - Einfügen aus / Speichern unter sonstige Texte(Insolvenz)	<div>Einfügen aus Speichern Unter</div> <div>Kopieren Ausschneiden Einfügen Löschen</div>	Korrespondenz Sonstige Texte Bearbeiten.gif link=
--	---	--

Kanzlei

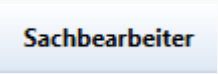

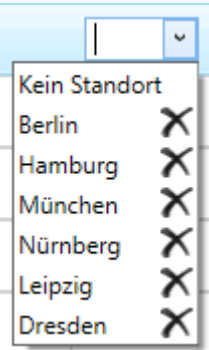
Benutzer- und Sachbearbeiterverwaltung

Na me	Icon	D a t e i n a m e
Ben utze r- Grafik		st a n d a r d g r a f i k b v. p n g l i n k =  b e n u t z

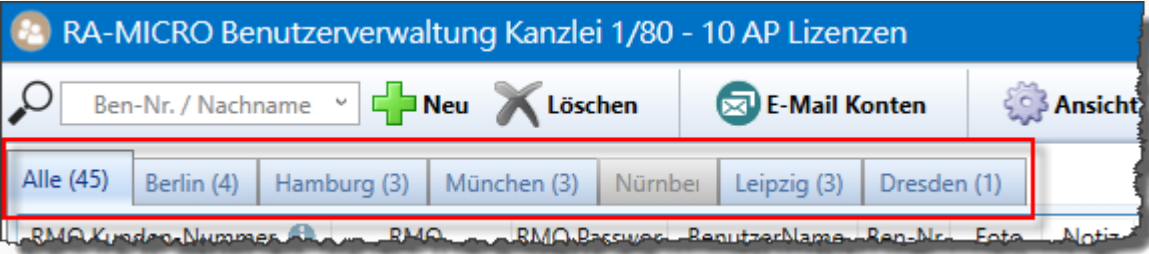
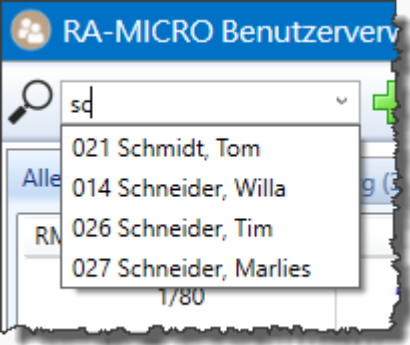
Spezielle Fenster-Icon: Unterschied zwischen den Versionen

Benutzer-Nummer	<table><tr><th>BenutzerName</th><th>Ben-Nr.</th><th>Foto</th><th>Notiz</th><th>Standort</th><th>Titel</th><th>Vorname</th><th>Nachname</th></tr><tr><td>T. Schneider</td><td>26</td><td></td><td></td><td></td><td></td><td>Tim</td><td>Schneider</td></tr></table>								BenutzerName	Ben-Nr.	Foto	Notiz	Standort	Titel	Vorname	Nachname	T. Schneider	26					Tim	Schneider	er n r. p n g  li n k =
	BenutzerName	Ben-Nr.	Foto	Notiz	Standort	Titel	Vorname	Nachname																	
T. Schneider	26					Tim	Schneider																		
Sachbearbeiter-Link	<div><div>SB</div><div><a href="#">RU, WW, ML</a></div></div>								s b li n k b v. p n g  li n k =																
	Rechteübertragung									s y m b o l r e c h t e k o p i e r e n b v. p n															


Spezielle Fenster-Icon: Unterschied zwischen den Versionen

		g l i n k =
Sach bear beit er- Butt on		s b b u t t o n. p n g l i n k =
Sach bear beit er - neu		s b n e u. p n g l i n k =
Stan dort- Aus wahl		st a n d o r t a u s w a h l b v. p n


Spezielle Fenster-Icon: Unterschied zwischen den Versionen

		g l i n k =
Standort-Menü		st a n d o r t m e n ü e b v. p n g l i n k =
Suchen-Auswahl		s u c h e a u s w a h l . p n g l i n k =  s


Spezielle Fenster-Icon: Unterschied zwischen den Versionen

Suchen-leeren	<div>Suchen müller </div>	Suchen-leeren.png link=
---------------	--	-------------------------

Kostenblatt

Name	Icon	Dateiname
Kostenblatt Extras	<div><div>Reisekostenabrechnung Barcodeliste drucken</div></div>	Kostenblatt Extras.png link=

Lösch-Assistent

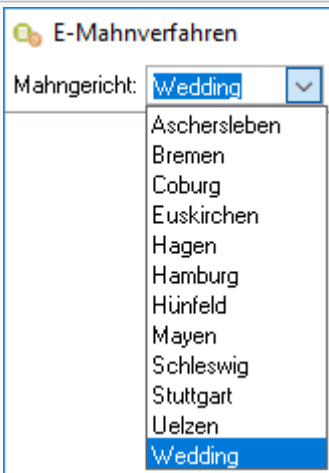

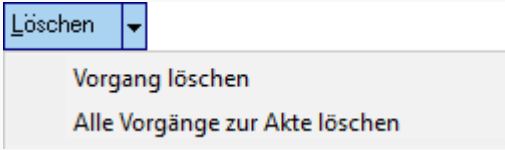
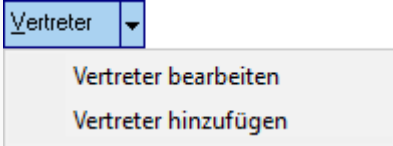
Name	Icon	Dateiname
Lösch-Protokoll	<div></div>	IconProtokoll.png link=

Mahnverfahren

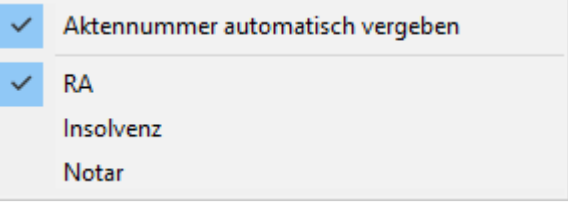

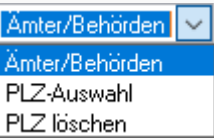
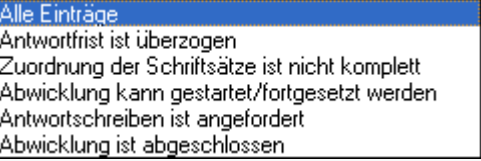

Name	Icon	Dateiname
Alles Auswählen	<div>Alles auswählen</div>	Alles auswählen.png link=



## Spezielle Fenster-Icon: Unterschied zwischen den Versionen

Auswahl Mahngericht		Auswahl Mahngericht. png link=
Auswahl aufheben (Mahnverfahren)		Auswahl aufheben.png link=
Menü Löschen		Anzeigen Löschen Toolbar. png link=
Menü Vertreter		Bearbeiten Vertreter. png link=

## Notariat

Name	Icon	Dateiname
Akte anlegen		Optionen .png link=
Auswahl (Insolvenz)		Auswahl.jpg link=
Auswahl Ämter Behörden (autom. Vollzug)		Ämter Behörden Listbox. gif link=
Auswertung		Auswertung V95UebersichtAuswahl. gif link=
Bearbeiten (elektr. Rechtsverkehr)		But Bearbeiten.gif link=

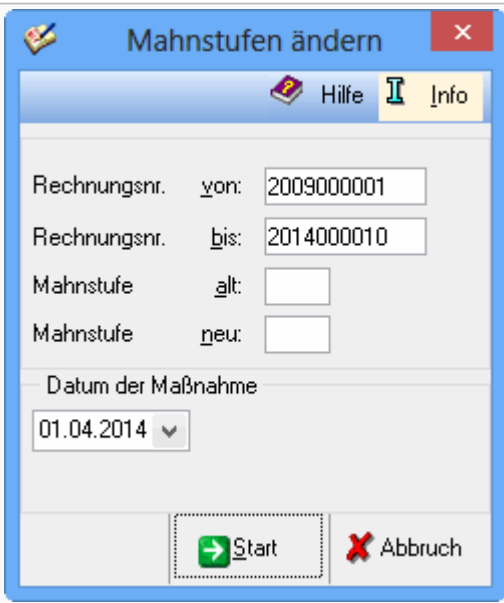
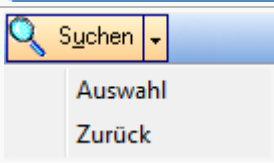
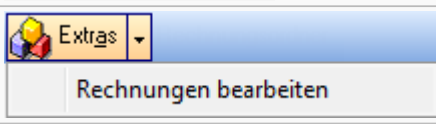
## Spezielle Fenster-Icon: Unterschied zwischen den Versionen

Datenimport		Notariat Datenimport. png link=
Fragezeichen (schwarz)		Notariat Einstellungen Fragezeichen.gif link=
Notarauswahl		Notarauswahl.gif link=
Pfeil		Pfeil.jpg link=
Rückgängig (autom. Vollzug)		Rückgängig.jpg link=
Signieren (elektr. Rechtsverkehr)		But Signieren.gif link=
sonstige Listen importieren (Checklisten)		AV Sonstiges Listen importieren Auswahl. gif link=
Speichern als		Speichernals.jpg link=
Speicherort wählen (elektr. Rechtsverkehr)		But Speicherort waehlen.gif link=
Urkunde		Urkundenbild.jpg link=
Veräußerungsanzeige		ICONVAZBetUR.gif link=
Vollzugsdaten erfassen (autom. Vollzug)		AV Vollzugsdaten erfassen Geschäft.gif link=

## Offene Posten

Name	Icon	Dateiname
Ansicht		OP3 Ansicht. png link=

Spezielle Fenster-Icon: Unterschied zwischen den Versionen

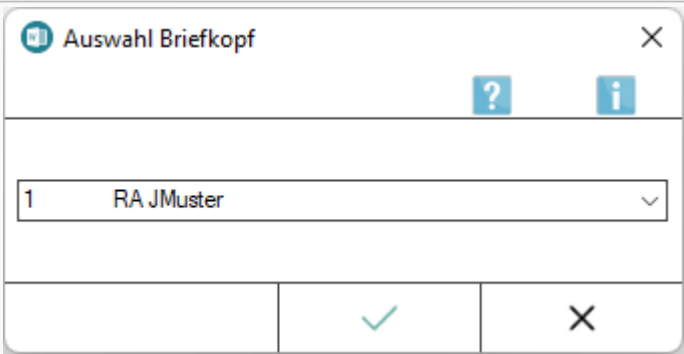
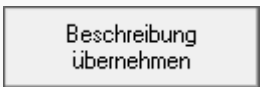


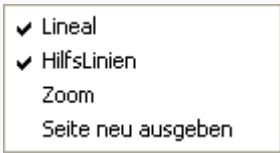

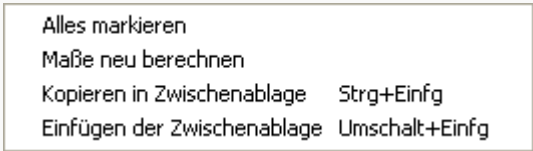


Mahnstufe ändern (Fibu II)		012-auswahl.gif link=
Suchen		OP3 Suchen.png link=
Extras		OP3 Extras.png link=

Office / Schriftverkehr (Word, Outlook, KTV)


Briefköpfe / Aktenvorblätter / TVM

Name	Icon	Dateiname
Absatzmarke	¶	&#182;
Absatzeinzüge (erste Zeile) Linial	▀	Schriftverke hr ktv abs1. png link=
Absatzeinzüge (linker) Linial	▀	Schriftverke hr_ktv_abs2. png link=
Absatzeinzüge (rechter) Linial	◀	Schriftverke hr_ktv_absr. png link=





## Spezielle Fenster-Icon: Unterschied zwischen den Versionen

Auswahl Briefkopf		Schriftverke hr word Auswahl Briefkopf. png link=
Beschreibung übernehmen		schriftverkeh r beschreibun g übernehmen .png link=
Briefkopf Menü		Schriftverke hr word menue briefkopf. png link=
ClipboardOut		Z clipout. png link=
Escape Ansicht		Akten wdm escansicht. png link=
Escape Fixieren		Akten wdm escfixieren. png link=
Escape Menü		Akten wdm ESCbearbeit en. png link=
Ellipse		schriftverkeh r ellipse. png link=
Erfassungsbutton (TVM)		Akten wdm buttonErfass ungsmasken. png link=
		Schriftverke hr word


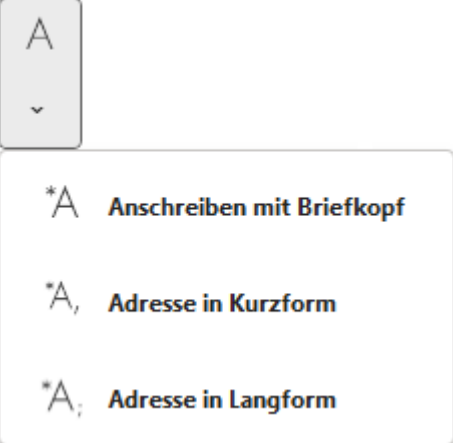


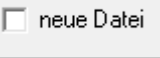
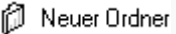



## Spezielle Fenster-Icon: Unterschied zwischen den Versionen

Extras-Menü	Alle drucken DSC-Datei löschen Dokumentvariablen löschen	briefko extras. png link=
festes Leerzeichen	° ° °	<font color=" #0000FF" >°</font> oder: <font color=" #0000FF" >°</font> oder: <font color=" #0000FF" >°</font>
Formular		Akten wdm formularbutt on. png link=
Formulare und Masken blau (TVM)		Akten wdm symbolblau. png link=
Formulare und Masken rot (TVM)		Akten wdm symbolrot. png link=
Hand		Akten_wdm_ Bdchilfw. png link=
Hand mit Curser		schriftverkeh r hand mit curser. png link=
Hand mit Kreuz		schriftverkeh r hand mit kreuz. png link=
Hand mit Stift		Akten wdm Maus. png link=







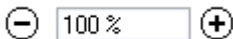
## Spezielle Fenster-Icon: Unterschied zwischen den Versionen

Hoch- / Querformat		Akten_wdm_hochQuerformat.png link=
Kontextmenü	<div> <ul style="list-style-type: none"> <li>✓ Druckbar</li> <li>Feld zentrieren</li> <li>Maße</li> <li>Maße neu berechnen</li> </ul> <hr/> <ul style="list-style-type: none"> <li>Farbe</li> <li>Grau unterlegt</li> <li>Rahmen</li> <li>Feld drehen</li> <li>Schattiert</li> </ul> <hr/> <ul style="list-style-type: none"> <li>Zeichen-/Zeilenabstände</li> </ul> <hr/> <ul style="list-style-type: none"> <li>Bearbeiten</li> </ul> <hr/> <ul style="list-style-type: none"> <li>Kopieren</li> <li>Löschen</li> </ul> </div>	schriftverkehr kontextmenü2.png link=
Leerzeichen fest	<ul style="list-style-type: none"> <li>°</li> <li>°</li> <li>°</li> </ul>	<font color="#0000FF">°</font> oder: <font color="#0000FF">°</font> oder: <font color="#0000FF">°</font>
Linial Absatzeinzüge (erste Zeile)		Schriftverkehr_ktv_abs1.png link=
Linial Absatzeinzüge (linker)		Schriftverkehr_ktv_abs2.png link=
Linial Absatzeinzüge (rechter)		Schriftverkehr_ktv_absr.png link=
		Akten wdm

## Spezielle Fenster-Icon: Unterschied zwischen den Versionen

Masken		maskenbutton.png link=
Menü A		menü a.png link=
Menü (Briefkopf)		Schriftverkehr word menu briefkopf.png link=
Menü Extras (TVM)		Akten wdm MenüExtras.png link=
neue Datei		schriftverkehr neue Datei.png link=
Neuer Ordner		Akten wdm neuerOrdner.png link=
Pfeil (schräg links oben)		schriftverkehr großerpfeil.png link=
Rechteck		schriftverkehr rechteck.png link=
Rechtecke und Ellipsen		Akten wdm Rechtecke.png link=
		Akten_wdm_ButtonReihe

Spezielle Fenster-Icon: Unterschied zwischen den Versionen






Reihenfolge		nfolge.png link=
Seitenbereich		Akten_wdm_seitenbereich.png link=
Seite einfügen		Akten_wdm_SeiteEinfuegen.png link=
Suchart	<div>Suchart <input checked="" type="radio"/> Beliebig <input type="radio"/> Exakter Wortlaut</div>	Akten_wdm_suchart.png link=
Suchbegriff	<div>Suchbegriff <input type="text" value="Ang"/></div>	Akten_wdm_suchbegriff.png link=
Tabelle		schriftverkehr_tabelle.png link=
Textfeld		Akten_wdm_Textfeld.png link=
Trennlinien		schriftverkehr_trennlinien.png link=
Zoom		Akten_wdm_ansicht.png link=

Textbausteine

Name	Icon	Dateiname
Ansichtsmenü	<div>Ansicht ▾ ✓ mit Vorschaufenster mit Dateinamen</div>	Schriftverkehr textbausteine ansichtmenue.png link=
Baustein-Update	<div>Baustein-Update</div>	Schriftverkehr textbausteine bausteinupdate.png link=













Spezielle Fenster-Icon: Unterschied zwischen den Versionen

Bearbeitenmenü	 Bearbeiten ▾ Umbenennen Löschen Ausschneiden Kopieren Einfügen Neuer Baumeintrag Textbaustein bearbeiten Textbaustein neu erstellen Maske importieren	Schriftverkehr textbausteine bearbeitenmenue.png link=
Druckmenü	 Drucken ▾ gesamte Struktur drucken Struktur ab Markierung drucken	Schriftverkehr Textbausteine druckenmenue.png link=
Kontextmenü	 Entfernen Öffnen Datei-Info	Schriftverkehr textbausteine Kontext textw.png link=
Textbaustein	 Textbaustein	Z button textbaustein.png link=
Textbausteine bearbeiten	 Textbausteine bearbeiten	Akten wdm ButtonTextbausteinebearbeiten. png link=





Toolbar Schnittstellen

Name	Icon	Dateiname
------	------	-----------


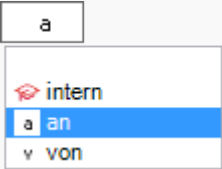
## Spezielle Fenster-Icon: Unterschied zwischen den Versionen

E-Mail-Menü	 <div>  <b>als Text</b>   <b>als HTML</b>   <b>Anlage Textformat (RTF)</b>   <b>Anlage Textformat (DOC)</b>   <b>Anlage Textformat (DOCX)</b>   <b>Anlage Textformat (PDF)</b> </div>	Schriftverkehr word emailmenue. png link=
Kurzbrief		Schriftverkehr word sf kbrief. png link=
Menü		Schriftverkehr Word Menü. png link=
RTF		schriftverkehr rtf button. png link=
		Schriftverkehr word

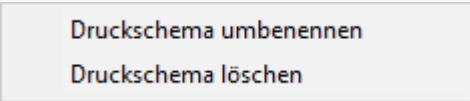
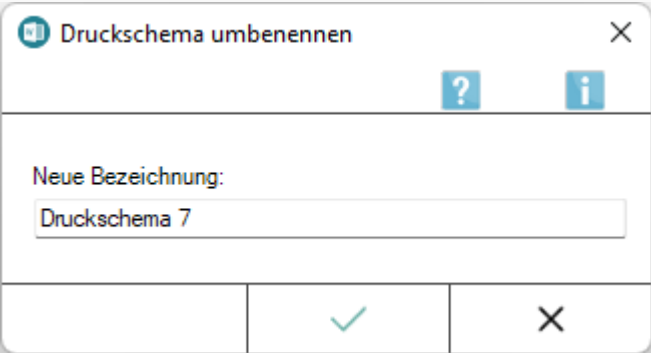

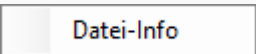




## Spezielle Fenster-Icon: Unterschied zwischen den Versionen

Senden an E-Brief-Empfänger	 <div> <div>Senden als E-Brief</div> <div>Senden an E-Brief Empfänger &gt;</div> <div>Senden an E-Brief Mandant &gt;</div> <div>Senden an Postkorb</div> </div> <div> <div>als Anhang (DOC)</div> <div>als Anhang (DOCX)</div> <div>als Anhang (RTF)</div> <div>als Anhang (PDF)</div> </div>	SendenanEbri efEmpfaenger. png link=
Senden an E-Brief-Mandant	 <div> <div>Senden als E-Brief</div> <div>Senden an E-Brief Empfänger &gt;</div> <div>Senden an E-Brief Mandant &gt;</div> <div>Senden an Postkorb</div> </div> <div> <div>als Anhang (DOC)</div> <div>als Anhang (DOCX)</div> <div>als Anhang (RTF)</div> <div>als Anhang (PDF)</div> </div>	Schriftverkehr word sendenanebrie fmandant. png link=
Senden an Postkorb		Schriftverkehr word spliteworkflow .png link=
Speichern		schriftverkehr speicherbutto n.png link=

# Spezielle Fenster-Icon: Unterschied zwischen den Versionen

Stern A		menue sterna. png link=
Versandweg		Schriftverkehr word weg. png link=

## Word

Name	Icon	Dateiname
Druckschema		Extras.png link=
Druckschema umbenennen		Schriftverkehr word ds umbenennen.png link=
Kontextmenü - Druckdatei-Fenster		Schriftverkehr word ansicht2.png link=
Kontextmenü - Druckdatei-Info		Schriftverkehr word ddverw kontext. png link=
Massensendung		Schriftverkehr word sf massendruck.png link=
Massensendung (fortfahren)		Schriftverkehr word massensendung fortfahren.png link=
Splitmenü-Platzhalter		Schriftverkehr word splitmenueplatzhalter. png link=
Word		Schriftverkehr word kb word.png link=

## Spezielle Fenster-Icon: Unterschied zwischen den Versionen

## KTV


Spezielle Fenster-Icon: Unterschied zwischen den Versionen

hl ( K T V )	
A u s w a hl s c h e m a er st el le n ( K T V )	

Spezielle Fenster-Icon: Unterschied zwischen den Versionen


A u s w a h l V o r s c h a u	<div>Datei:schriftverkehr KTV Auswahl Vorschau.png</div>
D u r c h g e	

Spezielle Fenster-Icon: Unterschied zwischen den Versionen

st ri c h e n		
F et t		




Spezielle Fenster-Icon: Unterschied zwischen den Versionen

H o c h g e s t e l t	

## Spezielle Fenster-Icon: Unterschied zwischen den Versionen

Spezielle Fenster-Icon: Unterschied zwischen den Versionen

M e n ü E x t r a s ( K T V )	<div><div>ExtrasTabelleFenster?</div><div><div>Trennhilfe automatisch</div><div>Trennhilfe manuell</div><div>Trennstellen entfernen</div><div>Rechtschreibprüfung</div><div>Wörterbuch bearbeiten</div><div>Wörter zählen</div><div>Klammern berechnenF10</div><div>Autokorrektur</div><div>Beträge in EURO umwandeln</div><div>Beträge in DM umwandeln</div><div>Einstellungen Kanzlei-Textverarbeitung</div><div>Briefköpfe und Formulare bearbeiten</div><div>Berichtsheft für Auszubildende</div><div>Textsicherungsprotokoll</div><div>Versions-Test</div></div></div>
S p e i c h e r n m i t T e	<div><div> Speichern</div></div>

Spezielle Fenster-Icon: Unterschied zwischen den Versionen

xt ( K T V )	
St a n d a r d s c h r i f t	<div>Standardschrift</div>

Spezielle Fenster-Icon: Unterschied zwischen den Versionen

S u c h e i n D a t e i	<div>Suche in Dateien</div> <div>Suche nach: <input type="text"/></div> <div>Suchen <input type="checkbox"/> Aktensuche</div>
Ti ef g e st el lt	<div><div>A</div></div>

Spezielle Fenster-Icon: Unterschied zwischen den Versionen


Trennstelle einfügen	

Spezielle Fenster-Icon: Unterschied zwischen den Versionen



Online Recherchen

Schufa Bonitätsanfrage











Name	Icon	Dateiname
Schaltfläche im PD		Schaltflaeche Bonitaetsanfrage.png link=

Spezielle Fenster-Icon: Unterschied zwischen den Versionen

## Supercheck





Name	Icon	Dateiname
Ausrufungszeichen (rot neben DropDown)		ausrufezeichen.png link=

## Task4U

Name	Icon	Dateiname
Aufgabe erledigt (grün)		Task4U Hauptmenü erledigte Aufgaben Icon Haken grün klein.png link=
Aufgabe fällig (orange)		Task4U Hauptmenü fällige Aufgaben Icon orange.png link=
Aufgabe überfällig (rot)		Task4U Hauptmenü überfällige Aufgaben Icon rot.png link=
Aufgabe unerledigt (weiß)		Task4U Hauptmenü unerledigte Aufgaben Icon Ausrufezeichen grau.png link=
Aufgabentausch		Task4U Aufgabenliste Aufgabentausch.png link=
Benutzer		Task4U Silhouette.png link=
Checkliste	 Checkliste	Task4U Icon Checkliste.png link=
Drei-Punkte-Button		Task4U Icon graue Punkte Checklisten.png link=
Einstellung		Task4U Einstellungen Icon Zahnrad.png link=
Haken		Task4U Icon ausgewählte Checkliste Haken grau.png link=
Kamera		Task4U Einstellungen Icon Kamera grau.png link=
Plus		Task4U Kontakt hinzufügen Pluszeichen.png link=
Plus (grau)		Task4U Hauptmenü Pluszeichen grau.png link=
Logout		Task4U Einstellungen Icon Logout.png link=



Spezielle Fenster-Icon: Unterschied zwischen den Versionen

Löschen (grau)		Task4U Einstellungen Icon löschen grau.png link=
Löschen (rot)		Task4U Einstellungen Icon löschen rot.png link=
Sortieren (A-Z)		Task4U Aufgabenliste Sortierung AWG.png link=
Sortieren (Prio)		Task4U Aufgabenliste Sortierung Prio.png link=
Zurück		Task4U Einstellungen Icon Zurück.png link=

Telefonassistent

Name	Icon	Dateiname
Telefon		Z Telefon.png link=

Termine / Fristen







Fristenliste

Name	Icon	Dateiname
Spaltenauswahl	<div><div>Ansicht ▾</div><div><div>Spaltenauswahl</div><div><div>✓ Fristgrund</div><div>✓ Akte</div><div>✓ Aktenkurzbezeichnung</div><div>✓ Fristbeginn</div><div>✓ Aktenzeichen</div><div>✓ SB</div><div>✓ Bemerkung</div><div>✓ erledigt</div><div>✓ von SB</div><div>✓ Aktenlangbezeichnung</div><div>✓ Notiz</div></div></div></div>	Ansicht.png link=




neue Kalender

N	
---	--



Spezielle Fenster-Icon: Unterschied zwischen den Versionen

a m e	Icon
D r u c k e n	
D r u c k e n- M e n ü	<div data-bbox="256 1144 1513 1682"><div data-bbox="256 1144 1513 1238">Drucken</div><div data-bbox="256 1265 1513 1556"><div data-bbox="256 1265 552 1556"><div data-bbox="354 1462 458 1491">Termine</div></div><div data-bbox="579 1265 874 1556"><div data-bbox="639 1462 813 1491">Kalenderblatt</div></div><div data-bbox="901 1265 1197 1556"><div data-bbox="976 1462 1114 1491">Fristenliste</div></div><div data-bbox="1224 1265 1513 1556"><div data-bbox="1236 1462 1500 1491">Wiedervorlagenliste</div></div></div><div data-bbox="1418 1603 1513 1682"><div data-bbox="1418 1655 1513 1682">Schließen</div></div></div>
ei n s	










Spezielle Fenster-Icon: Unterschied zwischen den Versionen

p al ti g e s L a y o ut	
E- V er s a n d	
Fr is te nl is te	

Spezielle Fenster-Icon: Unterschied zwischen den Versionen

OK (ohne Rahmen)	
Schließen	

Spezielle Fenster-Icon: Unterschied zwischen den Versionen

S u c h e n	Suchen			
	<div> Termin suchen</div>		<div> Freie Zeit suchen</div>	
			<div> Schließen</div>	
Ü b e r s i c h t e n	Übersichten			
	<div> Termine zur Akte</div>	<div> Tagesübersicht</div>	<div> Wochenübersicht</div>	<div> Kalender-Protokoll</div>
			<div> Schließen</div>	
W i e d e r v o r l a				
	<div> Wiedervorlagenliste</div>			

Spezielle Fenster-Icon: Unterschied zwischen den Versionen

g e nl is te	
--------------------------	--

Zahlungen

Überweisungen / Dispodatei

N  
a  
m  
e

Icon

T  
e  
m  
p  
o  
r  
ä  
r  
e  
A  
d  
r  
e  
s  
s  
e  
n

Temporäre Adressen

	Nummer	Kontoinhaber	Bankname	BLZ	Konto	IBAN	BIC	
▶	1Z	Müller, Otto	Postbank	10010002	4556688	DE2570000998900455681	DDBALEMM003	
	2Z	Seiler, Ines	Datadesign	70000997	1000735177	DE64700009971000735177	DDBADEMM002	
	3Z	Schubert, Heinz	Postbank	70000997	2000735170	DE1970000997200073170	DDBADEMM002	
	4Z	Maier, Sylvia	Postbank	7000997	1000735170	DE64700009971000735170	DDBALEMM003	
							✓	✗

Zwangsvollstreckung


Forderungskonto

Name	Icon	Dateiname
------	------	-----------

Spezielle Fenster-Icon: Unterschied zwischen den Versionen

Darstellung (Kostenaufstellung)	<div>Darstellung</div> <div><div>✓</div>Liste</div> <div>Textform</div>	Darstellung Kostenaufstellung. png link=
------------------------------------	---	---

PfÜb

Name	Icon	Dateiname
E-Versand (Button)		E-Versand-Button neu. jpg link=