

Spezielle Fenster-Icon: Unterschied zwischen den Versionen

# Spezielle Fenster-Icon: Unterschied zwischen den Versionen

Version vom 27. Mai 2020, 18:43 Uhr (Quelltext anzeigen)	Version vom 28. Mai 2020, 09:34 Uhr (Quelltext anzeigen)
AGörllich (Diskussion   Beiträge) (→DictaNet / Dragon) ← Zum vorherigen Versionsunterschied	AGörllich (Diskussion   Beiträge) (→DictaNet / Dragon) Zum nächsten Versionsunterschied →
<b>Zeile 803:</b>	<b>Zeile 803:</b>
-	-
Menü einblenden (DictaNet)	Menü einblenden (DictaNet)
-   [[Datei:Button Mail.gif link=]]	+   [[Datei:5 Roll In.png link=]]
-   Button Mail.gif&#124;link=	+   5 Roll In.png&#124;link=
-	-
Mic an	Mic an

## Version vom 28. Mai 2020, 09:34 Uhr

Hauptseite > Vorlagen > Zentrale Icons > Spezielle Fenster-Icon

DIESE SEITE WIRD NUR VOM ADMIN BEARBEITET!

Inhaltsverzeichnis	
1 Adressen .....	3
1.1 Adressfenster / Adressfenster (Beta) .....	3
1.1.1 Adressen exportieren .....	4
1.1.2 Arbeitsbereich .....	4
1.1.3 Toolbar Adressfenster .....	5
1.2 Adressliste .....	7
1.3 Einstellungen Adressen .....	7
1.4 Kollisionsvorprüfung .....	8
1.5 Kontaktefenster .....	8
2 Akten .....	8
2.1 Akten - Allgemein .....	8
2.2 Aktenregister .....	16
2.3 Aktenstandort .....	16
2.4 Aktenstatistik .....	17
2.5 Aktenwächter .....	17
2.6 Einstellungen Akten .....	17
3 Aktenkonto .....	18
3.1 Aktenkonto Fenster .....	18
3.2 Mandatssaldenliste .....	18
4 Berechnungen .....	20
4.1 Blutalkohol .....	20
5 Cube .....	21

## Spezielle Fenster-Icon: Unterschied zwischen den Versionen








6 DictaNet / Dragon .....	25
7 E-Workflow .....	34
7.1 Toolbar E-Brief / Postausgang .....	35
7.1.1 weitere Bilder Sidebar E-Brief .....	62
7.2 Toolbar E-Akte / Postkorb .....	68
7.2.1 Lesemodus .....	79
7.2.2 Volltextsuche .....	80
7.3 E-Akte Fenster .....	81
7.4 PDF-E-Akte Exporter .....	83
7.5 Posteingang .....	83
7.6 WebAkte .....	84
8 Fibu / Fibu II .....	84
8.1 Auswertungen .....	84
8.1.1 BWA .....	84
8.1.2 Finanzkonten .....	85
8.1.3 Kontenblätter .....	85
8.2 Jahresabschluss .....	85
8.3 Sachkonten .....	85
8.3.1 Sachkontenliste .....	85
8.4 Buchen .....	86
8.5 Chiffre / Lizenzierung .....	86
8.6 Einstellungen .....	86
8.7 Kontoimport .....	86
8.8 Monatsabschluss .....	87
8.9 Offen Posten Liste / Rechnungsausgabenbuch .....	87
8.10 Verwaltung (Fibu II) .....	87
9 Gebühren .....	88
9.1 Allgemein .....	88
9.2 Honorarschlüssel .....	89
9.3 Rechnungsordner .....	89
9.4 Zeithonorar I / II .....	90
10 Info-Desk .....	90
10.1 Entscheidungsfinder .....	90
11 Insolvenz .....	90
12 Kanzlei .....	91
12.1 Benutzer- und Sachbearbeiterverwaltung .....	91
13 Kostenblatt .....	95
14 Lösch-Assistent .....	96
15 Mahnverfahren .....	96
16 Notariat .....	96
17 Offene Posten .....	98
18 Office / Schriftverkehr (Word, Outlook, KTV) .....	98
18.1 Briefköpfe / Aktenvorblätter / TVM .....	98
18.2 Textbausteine .....	104
18.3 Toolbar Schnittstellen .....	104
18.4 Word .....	107
18.5 KTV .....	108
19 Online Recherchen .....	118
19.1 Schufa Bonitätsanfrage .....	118

## Spezielle Fenster-Icon: Unterschied zwischen den Versionen









19.2 Supercheck .....	119
20 Task4U .....	119
21 Telefonassistent .....	120
22 Termine / Fristen .....	120
22.1 Fristenliste .....	120
22.2 neue Kalender .....	120
23 Zahlungen .....	125
23.1 Überweisungen / Dispodatei .....	125
24 Zwangsvollstreckung .....	125
24.1 Forderungskonto .....	125
24.2 PfÜb .....	126

## Adressen




### Adressfenster / Adressfenster (Beta)

Name	Icon	Dateiname
Adressnummer	Adressnummer / Name: 1010	Adressfenster Adressnummer.png link=
Adressnummer (Beta)	 Neu	adressnummernfeld. png link=
Aktenbezeichnung	Akten: 67/0	Adressfenster Akten. png link=
Aktenbezug		adfb aktenbezug. png link=
Gerichtsorte (Adressfenster - Beta)		adfb gerichtsorte. png link=
Historie / Adresshistorie		Adressfenster Adresshistorie Icon. png link=
Historie / Adresshistorie (Adressfenster - Beta)		adfb adresshistorie. png link=
Kopieren	Kopieren	Adressfenster Kopieren. png link=
Kopieren (Adressfenster - Beta)		adfb adresse kopieren. png link=
Löschen	Löschen	Adressfenster Löschen. png link=
Löschen (Adressfenster - Beta)		adfb adresse löschen. png link=




## Spezielle Fenster-Icon: Unterschied zwischen den Versionen

Meldeämter		MeldeämterOnlineEMA.png link=
Neu		Adressfenster Neu.png link=
Neu (Adressfenster - Beta)		adfb adresse anlegen.png link=
Online-EMA		OnlineEMA.png link=
Online Recherchen		OnlineRecherchen.png link=
Sofort-EMA		SofortEMA.png link=
Speichern		adfb speichern.png link=
Zurück		Adressfenster Zurück.png link=










## Adressen exportieren

Name	Icon	Dateiname
Adressen exportieren		Adressen Adressen exportieren Protokolle anzeigen.png link=
Adressen exportieren (Beta)		adfb.adresseexport.png link=
Adressen nach Outlook exportieren (Beta)		adfb outlook export.png link=

## Arbeitsbereich

Name	Icon	Dateiname
Ansprechpartner (nicht hinterlegt)		adfb.ansp.png link=
beA (Suchen)		bea.png link=
E-Mail		adfb.e.mail.png link=
		Adressfenster Explorer.









Spezielle Fenster-Icon: Unterschied zwischen den Versionen

Homepage		png link=
Kennzeichen 2	Kennzeichen 2: <input type="text"/> 	Adressen Adressen exportieren Kennzeichen 2. png link=
Schriftverkehr		Adressfenster Word.png link=
Telefonassistent		Adressfenster Telefon Button. png link=
Website		adfb.url. png link=
Vertreter für Korrespondenz abwählen		adfb.vertreter1. png link=
Vertreter für Korrespondenz anwählen		adfb.vertreter2. png link=
Vorsteuerabzug (berechtigt)		adfb. vorsteuerabzug. ein.png link=
Vorsteuerabzug (nicht berechtigt)		adfb. vorsteuerabzug. png link=

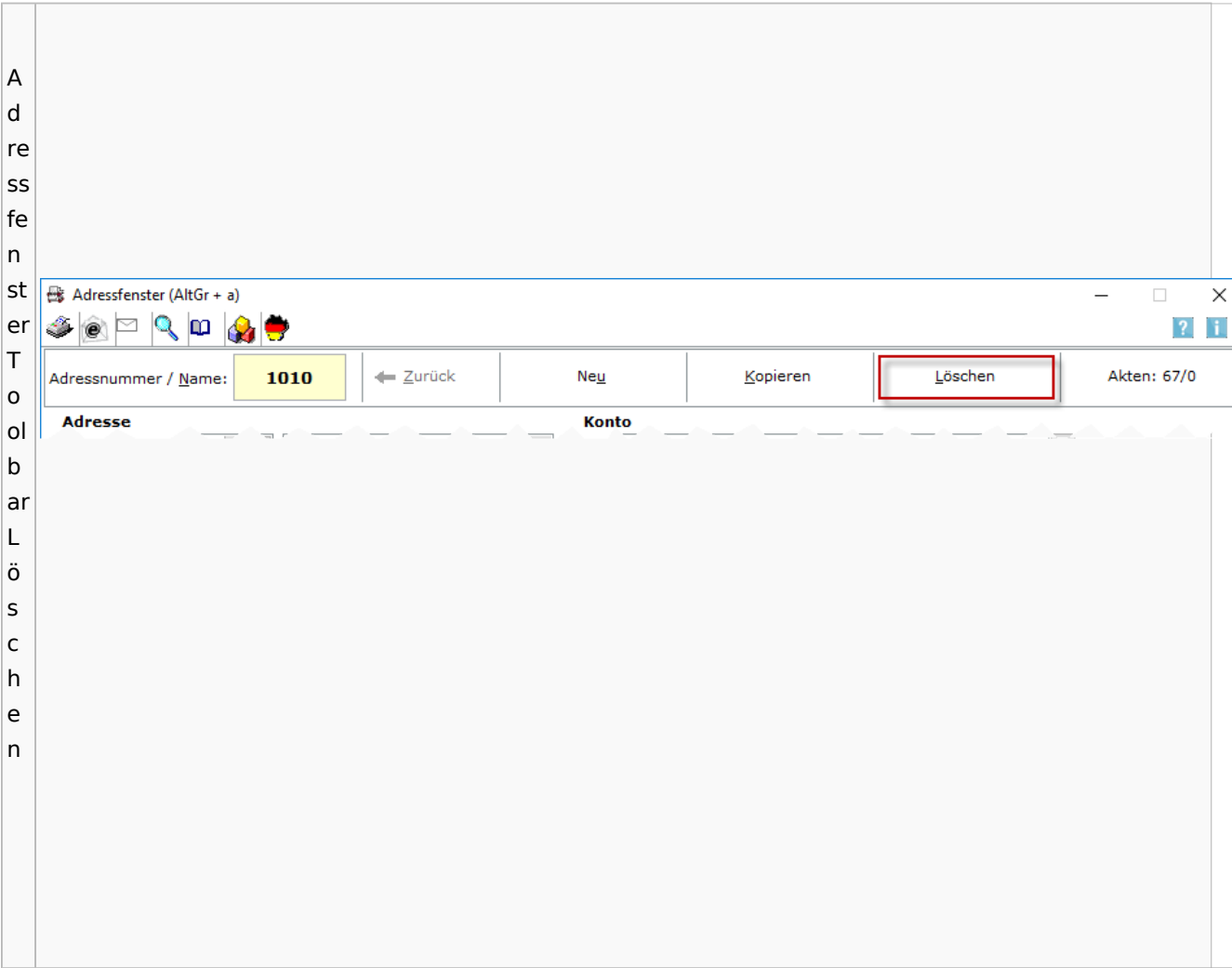
Toolbar Adressfenster

Name	Icon	
Adress		


Spezielle Fenster-Icon: Unterschied zwischen den Versionen

fenster Tabelle Bearbeiten EMA Anfrage c.	<div><div>EMA-Anfrage... GewA-Anfrage... Anschriftenprüfung...</div></div>
Adressen Tabelle Drucken	<div><div></div><div>EMA-Anfrage... GewA-Anfrage... Anschriftenprüfung...</div></div>



Spezielle Fenster-Icon: Unterschied zwischen den Versionen



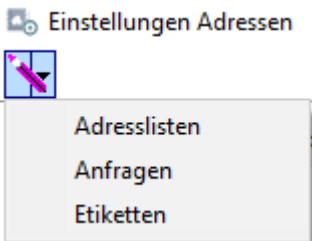
Adressliste

Nam e	Icon	Dateiname
Extras	 Kennzeichenstatistik	Adressliste Extras 1. png link=



Einstellungen Adressen

Name	Icon	Dateiname
Einstellungen Toolbar		Stift.png link=
Drucken		Z_Toolbar_Drucken.png link=






Spezielle Fenster-Icon: Unterschied zwischen den Versionen

Kontextmenü		Einstellung Adressen Kontextmenü. png link=
-------------	---	--

Kollisionsvorprüfung

Name	Icon	Dateiname
Kollisionsvorprüfung Button		Kollisionsvorprüfung Button. png link=
Kollisionsvorprüfung Icon		Kollisionsvorprüfung Icon.png link=

Kontaktefenster

Name	Icon	Dateiname
Drucken	 Drucken	kontaktefenster drucken. png link=
Einstellungen Kontaktefenster	 Einstellungen	efach.seitezurück.ewf.png link=
neue Adresse	 Neue Adresse	kontaktefenster neueadr. png link=
OK (ohne Rahmen)		Ok & Schließen.png link=
Schließen		Abbruch & Schließen.png link=

Akten

Akten - Allgemein

Name	Icon	Dateiname
------	------	-----------



Spezielle Fenster-Icon: Unterschied zwischen den Versionen

		e
Akte anlegen	<div><div>✓ Aktennummer automatisch vergeben</div><div>✓ RA Insolvenz Notar</div></div>	Optionen · p n g l i n k =
Aktenablage Bestätigung	<div>+ Akte wird nach Bestätigung abgelegt.</div>	Akte n a b l a g e - A k t e w i r d n a c h B e s t ä t i g u n g a b g e l


Spezielle Fenster-Icon: Unterschied zwischen den Versionen

		e gt . jp gl li n k = 
Akten- kontrolle	<div>Akte <input type="text"/> <input type="button" value="v"/> <input type="button" value="↓"/></div>	F o k o A nl e g e n A kt e n c o nt ro l. p n gl li n k = 
Akten- kontrolle (aufgeklappt)		A kt e n c o nt ro l 3. p

Spezielle Fenster-Icon: Unterschied zwischen den Versionen

	<div><div>Akte: 2/17-<div><div>↓</div><div>2/17 Felsmann./Pfeifer Nachbarschaftsstreit</div><div>2/17-1 Felsmann./Pfeifer -1 Nachbarschaftsstreit</div></div></div></div>	n g l i n k =
Aktennotiz	<div><div>Farb-Kategorie <div>×</div></div><div><div><div>Standardfarbe</div><div><div><div></div><div></div><div></div><div></div><div></div><div></div><div></div><div></div><div></div><div></div></div></div></div></div></div>	A k t e n c o n t r o l F a r b e. p n g l i n k =
Akte reaktivieren	<div><div>Akte reaktivieren</div></div>	A k t e r e a k t i v i e r e n B u t t o n. j p g l i n k =

Spezielle Fenster-Icon: Unterschied zwischen den Versionen

Akte reaktivieren (Leiste)	<div><div>Ablagenummer: 2017000045</div><div><input checked="" type="checkbox"/> Mandat beendet</div><div>Ablagedatum: 13.03.2017 </div><div>Akte reaktivieren</div></div>	Darstellung Akte reaktiviert 1. jpg link =
Aktennummer automatisch vergeben	<div><input checked="" type="radio"/> Aktennummer automatisch vergeben</div>	Aktennummer automatisch vergeben

Spezielle Fenster-Icon: Unterschied zwischen den Versionen

		n. jp gl li n k =
Aktennummer manuell vergeben	<div><input checked="" type="radio"/> Aktennummer manuell vergeben</div>	A k t e n n u m m e r m a n u e l l v e r g e b e n. jp gl li n k =
Aktenre gister - Drucksc hema	<div><div>Druckschema umbenennen</div><div>Druckschema löschen</div></div>	E x t r a s. p n g l i n k =

Spezielle Fenster-Icon: Unterschied zwischen den Versionen

Anzahl noch einzuge bender Zeichen	<div>Z:50</div>	A k t e ä n d e r n- A n z a h l d e r n o c h e i n z u g e b e n d e n Z e i c h e n. j p g   l i n k = K o n t
--	-----------------	--

Spezielle Fenster-Icon: Unterschied zwischen den Versionen

Kontext menü Akte ändern	<div>Hinzufügen... Ändern... Unterbeteiligten eingeben Löschen... Deaktivieren Ausschneiden Kopieren Einfügen Aktenbeteiligte drucken Akteninfo anzeigen Adresse bearbeiten</div>	e x t m e n ü A k t e ä n d e r n. j p g l i n k =
Kontext menü Toolbar - Akte ändern	<div><input checked="" type="checkbox"/> RA Insolvenz Notar</div>	A k t e ä n d e r n O p t i o n e n. p n g l i n k =
		O p t i o n e

Spezielle Fenster-Icon: Unterschied zwischen den Versionen

Optionen	<div>Optionen</div>	n 1. p n g  l i n k =
----------	---------------------	--

Aktenregister

Name	Icon	Dateiname
Ansicht-Kontextmenü	<div><div>Ansicht</div><div><div>Spalten auswählen...</div><div>Optimale Spaltenbreite</div><div>Spalten zurücksetzen</div><div><input checked="" type="checkbox"/> Gitterlinien anzeigen</div><div><input checked="" type="checkbox"/> Tabellier-Ansicht</div></div></div>	Aktenregister Ansicht 2. png link=
Listendruck - Neu (mit blauem Hintergrund)	<div>Neu</div>	Neu.png link=
Listendruck - Speichern Akten (mit blauem Hintergrund)	<div></div>	Speichern Akten.png link=






Aktenstandort

Name	Icon	Dateiname
Auswahl Aktenstandort (Allg. Einstellungen)	<div>Aktenstandort: <div><div>0</div><div>1 Vorlage Recht</div><div>2 Vorlage Müller</div><div>3 Regal Dezernat Recht I</div><div>4 Regal Dezernat Recht II</div><div>5 Regal Dezernat Recht III</div><div>6 Regal Dezernat Müller A-S</div><div>7 Regal Dezernat Müller T-Z</div><div>8 Archiv</div></div></div>	auswahl aktenstandort. png link=
Aktenstandort (alternatives Fenster)	<div>Alternatives Fenster verwenden</div>	Aktenstandort- Alternatives Fenster. jpg link=









Spezielle Fenster-Icon: Unterschied zwischen den Versionen



## Aktenstatistik

Name	Icon	Dateiname
Aktenstatistik Referate		Aktenstatistik Referate.png link=
Aktenstatistik Referate grafisch		Aktenstatistik_Referate_grafisch.png link=
Aktenstatistik Referatskreisdiagramm		Aktenstatistik Referat Kreis.png link
Aktenstatistik Sachbearbeiterkreisdiagramm		Aktenstatistik Akten SB Kreis.png link
Aktenstatistik Sachbearbeiter grafisch		Aktenstatistik_Akten_SB_grafisch.png link

## Aktenwächter

Name	Icon	Dateiname
Akten (Toolbar)		Aktenwächter Toolbarlinks Akten.png link=
Aktenkonto (Toolbar)		Aktenwächter Toolbarlinks Aktenkonto.png link=
E-Akte (Toolbar)		Aktenwächter Toolbarlinks E-Akte.png link=
Einstellungen (Toolbar)		Aktenwächter Toolbarlinks Einstellungen.png link=
Forderungskonto (Toolbar)		Aktenwächter Toolbarlinks Foko.png link=
Protokoll		Aktenwächter Protokoll.png link=

## Einstellungen Akten

Name	Icon	Dateiname
Drucker		Einstellungen Aken Drucker.jpg link=
Formular		Einstellungen Akten Formular.jpg link=

Spezielle Fenster-Icon: Unterschied zwischen den Versionen

Schacht	Schacht	Einstellungen Akten Schacht.jpg link=
10 Jahre DropDown	10	10Jahre.jpg link=

Aktenkonto

Aktenkonto Fenster

Name	Icon	Dateiname
Aktenkonto		Z Aktenkonto2.png link=
Aktenkonto (in Schrift)	Aktenkonto	Z_Toolbar_Aktenkonto.png link=
Menü	<div><input checked="" type="checkbox"/> Kontenblatt anzeigen <input checked="" type="checkbox"/> Kostenblatt anzeigen</div>	Aktko Fenster Ansicht 2.png link=
Aktenkonto Fenster Journal		Aktko Fenster Ansicht Journal. png link=

Mandatssaldenliste

N a m e	Icon
A n s i c	<div>Ansicht</div> <div><input checked="" type="checkbox"/> Spaltenbreite zurücksetzen <input checked="" type="checkbox"/> Zeilen färben</div>

Spezielle Fenster-Icon: Unterschied zwischen den Versionen

ht - M e n ü	
E xt ra - M e n ü	<div>Extras ▼<div>Aktenkonto mit Journal abstimmenÜbernommene MandantensaldenAuslagen und Auslagenvorauszahlungen abstimmen</div></div>

Spezielle Fenster-Icon: Unterschied zwischen den Versionen

M  
a  
n  
d  
a  
t  
s  
s  
a  
l  
d  
e  
n  
l  
i  
s  
t  
e

Statistik Forderungen	Auslagen EUR	Gebühren EUR	Fremdgeld EUR	Saldo EUR	Geb.Umsatz EUR
Gesamt	0,00	-18.441,21	6.296,00	-12.145,21	6.275,11
Selektion	0,00	-922,45	6.296,00	5.373,55	2.110,41
Anteil %	0,00%	5,00%	100,00%	-44,24%	33,63%
	Aktenzahl	Aktenumsatz EUR	Aktenalter	Umsatz/Monat EUR	
Gesamt	14	448,23	8,36	53,63	
Selektion	11	191,86	3,09	62,07	
Anteil %	78,57%	42,80%	36,99%	115,74%	


Berechnungen

Blutalkohol


Name	Icon	Dateiname
A	<i>A</i>	Blutalkohol A.png link=
Beta	<i>β</i>	Blutalkohol Beta.png link=
ct	<i>ct</i>	Blutalkohol ct.png link=
Formel	$ct = \frac{A}{p \cdot r} * \beta * t$	Blutalkohol Formel.png link=
p	<i>p</i>	Blutalkohol p.png link=
r	<i>r</i>	Blutalkohol r.png link=
t	<i>t</i>	Blutalkohol t.png link=

Spezielle Fenster-Icon: Unterschied zwischen den Versionen

Cube

Name	Icon
Cube Leistungs markieren	
Cube Leistungs T	


Spezielle Fenster-Icon: Unterschied zwischen den Versionen

a s t e n k o m b i n a t i o n e n W i n d o w s	 <p>The screenshot shows a blue taskbar for 'RA-MICRO CUBE'. It contains several icons: a left arrow, a green 'I' with a graduation cap, a blue 'W' with a graduation cap, a red flame, a blue 'W', a black folder, the Windows logo (highlighted with a white box), and a black monitor. To the right are standard window controls (maximize, search, help, close). Below the icons, the text 'ALLGEMEINE TASTENKOMBINATIONEN WINDOWS' is visible.</p>
C u b e L e i s t e T a s t e n k o m b i	

Spezielle Fenster-Icon: Unterschied zwischen den Versionen

n a t i o n e n W i n d o w s L o g o s	<div><div>RA-MICRO CUBE</div><div><div><div><div></div></div></div><div><div><div></div></div></div><div><div><div></div></div></div><div><div><div></div></div></div><div><div><div></div></div></div><div><div><div></div></div></div><div><div><div></div></div></div><div><div><div></div></div></div></div><div>TASTENKOMBINATIONEN WINDOWS-LOGO-TASTE</div></div>
C u b e L e i s t e T a s t e n k o m b i n a t i o	<div><div>RA-MICRO CUBE</div><div><div><div></div></div></div><div><div><div></div></div></div><div><div><div></div></div></div><div><div><div></div></div></div><div><div><div></div></div></div><div><div><div></div></div></div><div><div><div></div></div></div><div><div><div></div></div></div></div> <div>TASTENKOMBINATIONEN MICROSOFT WORD</div>

Spezielle Fenster-Icon: Unterschied zwischen den Versionen








n e n W o r d	
D i c t a N e t - S p r a c h b e f e h l e	
St	

















Spezielle Fenster-Icon: Unterschied zwischen den Versionen

er n c h e n b e f e hl e	
--	---






## DictaNet / Dragon

Name	Icon	Dateiname
Abspielgeschwindigkeit		Button Abspielgeschwindigkeit.gif link=
Aktenanlage im RA-MICRO		ra-micro- aktenanlage.gif link=
Aktuelle Hinweise		Aktuelle Hinweise. jpg link=
Arbeitsblatt - grün		Arbeitsblatt-gruen. gif link=
Arbeitsblatt - weiß		Arbeitsblatt-weiss. gif link=
Aufnahme (Rec)		ProMic840 Rec. gif link=
Ausschneiden (Dragon)		Dragon Ausschneiden.





## Spezielle Fenster-Icon: Unterschied zwischen den Versionen

		gif link=
Begleitinfo		begleitinfo. gif link=
Diktat		SPALTE1. JPG link=
Diktat - alles abspielen (Dragon)		Dragon Abspielen alles. png link=
Diktat erneut bearbeiten		sk korr. gif link=
Diktat nur im Player		Senden an BGSR manuel. gif link=
Diktat nur im Player (inaktiv)		Senden an BGSR automatisch. gif link=
Diktat per E-Mail		Spalte5. gif link=
Diktat per E-Mail (klein)		LBRIEF. GIF link=
Diktat zur Korrektur		aut korr. gif link=
Diktat mit spracherkannten Text		Spalte2. gif link=
Diktat mit spracherkannten Text (klein)		LBLATT. gif link=
Diktatabspielen (Dragon)		Abspielen. png link=
Diktatanfang (Dragon)		Dragon zum Anfang des Diktates. png link=
Diktatbaum		diktatbau m. png link=
		Dragon zum Ende










## Spezielle Fenster-Icon: Unterschied zwischen den Versionen

Diktatende (Dragon)		des Diktates. png link=
Diktatstopp (Dragon)		Dragon Stopp. png link=
Diktatvorlauf - schnell (Dragon)		Abspielen schnell. png link=
Diktatverwaltung öffnen		Diktatverwaltung-Symbol. gif link=
Dokument einem Diktat zugewiesen		Blatt. gif link=
Dragon (Flamme)		Dragon icon. gif link=
Dragon (Mikrofon)		Dragon Mic. gif link=
Drucker	Datei:drucker icon.gif	drucker icon. gif link=
Drucker (mit blauem Hintergrund)		drucker2. gif link=
E-Mail abrufen		E-Mail abrufen Button. gif link=
E-Mail-Button		Optionen Benutzer Mailbutton. gif link=
Einfügen		ProMic840 INS. gif link=
		dpm9600 INS.






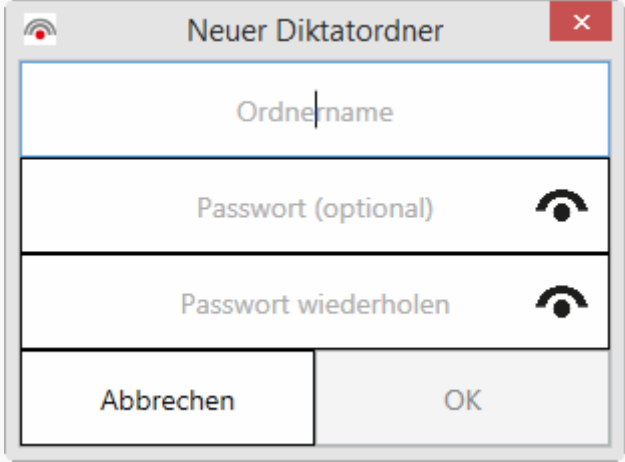




## Spezielle Fenster-Icon: Unterschied zwischen den Versionen

Einfügen (DPMButton)		GIF link=
Einfügen (Dragon)		Dragon Einfuegen. gif link=
Einfügen (INSButton)		Button INS. gif link=
Einstellungen (DictaNet)		6 Settings. png link=
Einzug größer (Dragon)		Dragon Einzug groesser. gif link=
Einzug kleiner (Dragon)		Dragon Einzug kleiner. gif link=
EOL (Speichern)		Button EOL. gif link=
Ergebnisbox (Dragon)		result box. gif link=
Fett - weißer Hintergrund (Dragon)		F.gif link=
Funktionsleiste		16 Funkt. png link=
Fwd		Button FWD. gif link=
Fwd (SMBButton)		SMBButton FWD. gif link=
Grundig (linke Funktionstaste)		grundig links key. GIF link=
Import		ImportButt on. gif link=














## Spezielle Fenster-Icon: Unterschied zwischen den Versionen

Kontakte		11 user-contacts. png link=
Kopieren (Dragon)		Dragon Kopieren. gif link=
Kursiv - weißer Hintergrund (Dragon)		K.gif link=
Lautstärke		Button Laustärke. gif link=
Lautstärke (Dragon)		Dragon Lautstärke. gif link=
Mail		Button Mail. gif link=
Menü einblenden (DictaNet)		5 Roll In. png link=
Mic an		Dragon Mic an. gif link=
Mikrofon		Mikro- Button. GIF link=
		Mikro-












## Spezielle Fenster-Icon: Unterschied zwischen den Versionen

Mikrofon (gelb)		Button-Yellow. gif link=
Mikrofon (grau)		Mikro-Button-grau. GIF link=
Mikrofon (grün)		Mikro-Button-Green. gif link=
Mikrofon (rot)		Mikro-Button-Red. gif link=
Mülleimer (klein)		Muelleimer Textverwerfen. gif link=
neue Diktierordner		Ordner anlegen2. gif link=
neues Dokument (blauer Hintergrund)		Neues Dokument. gif link=
OSE-Übergabe-Button		20 OSEbutton. png link=
Papierkorb		Button Papierkorb. gif link=
Pause		Button PAUSE. gif link=

## Spezielle Fenster-Icon: Unterschied zwischen den Versionen










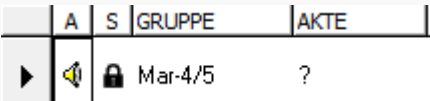

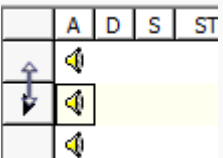
Play DPM		DPM9000i Play. gif link=
Play ProMic		ProMic840 PLAY. gif link=
Play SMBButton		SMBButton PLAY. gif link=
Play (grün)		Button PLAY. gif link=
Plus / Minus Abspielgeschwindigkeit		Button Abspielges chwindigkeit. gif link=
Posteingang		13 Inbox flag. png link=
Priorität F		PrioritaetF. gif link=
Priorität 2		Prioritaet2. gif link=
Rec		ProMic840 Rec. gif link=
Rec		Button REC. gif link=
Radio-Button		radio. gif link=
Rec (SMBButton)		SMBButton REC. gif link=
Rew		SMBButton REW. gif link=
		Button REW.

## Spezielle Fenster-Icon: Unterschied zwischen den Versionen

Rew		gif link=
Rückgängig (Dragon)		Dragon Rueckgaen gig. gif link=
Schließen (DictaNet)		10 close. png link=
Schrift links (Dragon)		Dragon Schrift links. gif link=
Schrift rechts (Dragon)		Dragon Schrift rechts. gif link=
Schrift zentriert (Dragon)		Dragon Schrift zentriert. gif link=
Schriftart (Dragon)	<input type="text" value="Times New Roman"/>	Dragon Schriftart. gif link=
Schriftgröße (Dragon)	<input type="text" value="12"/>	Dragon SchriftSize. gif link=
Sicherung (Dragon)		Stift-black. gif link=
Sicherung erfolgt (Dragon)		Stift-blue. gif link=
Speichern		ProMic840 EOL. gif link=
Speichern (EOL)		Button EOL. gif link=
Speichern im Zwischenspeicher (Dragon)		Dragon Zwischens peichern. gif link=



## Spezielle Fenster-Icon: Unterschied zwischen den Versionen

Sperren (gesperrt durch anderen Benutzer)		SPALTE3. GIF link=
Sprechblase		Button Sprechblase. jpg link=
Sprechblase (klein)		kl Sprechblase.gif link=
Statistik		StatistikButton. gif link=
Stop-Taste		SMButton Stop. gif link=
Stop-Taste DPM		DPM9400i STOP. gif link=
Stop-Taste ProMic		ProMic840 STOP. gif link=
Textsuche (Dragon)		Dragon Textsuche. gif link=
Unterstrichen - weißer Hintergrund (Dragon)	<u>U</u>	U.gif link=
verschlüsselt		Verschlüsselt. gif link=
verschlüsselt Spalte S		Verschlüsselt Spalte S.gif link=
Zeilenabstand (Dragon)		Dragon Zeile. png link=
Zeilenhöhe ändern		Zeilenhöhen ändern. gif link=
		Dragon

Spezielle Fenster-Icon: Unterschied zwischen den Versionen


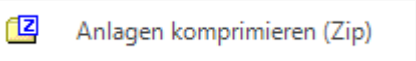
Zoom (Dragon)	100% ▾	Zoom. gif link=
---------------	--------	--------------------

E-Workflow

N a m e	Icon		
L e g e n d e	<div><div>Von/An/Zuordnung ⇄</div><div><div>Eingang</div><div> von Gegner</div><div> von Gericht</div><div> von Mandant</div><div> von Dritten</div></div><div><div>Ausgang</div><div> an Gegner</div><div> an Gericht</div><div> an Mandant</div><div> an Dritten</div></div><div><div>Zuordnung</div><div> interner Druck</div><div> ra-micro Memo-Clip / Notiz</div><div> ra-micro Telefonnotiz</div><div> erledigte Verfügung</div><div> erledigte Verfügung + Notiz</div><div> unerledigte Verfügung</div><div> unerledigte Verfügung + Notiz</div></div></div>	<div><div>Versandweg ⬆</div><div><div>Eingang</div><div> Eingefügt / Importiert</div><div> E-Brief</div><div> E-Brief Anhang</div><div> E-Mail</div><div> ERV</div><div> Fax</div><div> Lotus Notes</div><div> Scanner</div><div> SMS</div><div> Web-Akte</div></div><div><div>Ausgang</div><div> E-Brief</div><div> E-Brief Anhang</div><div> E-Mail</div><div> ERV</div><div> Lotus Notes</div><div> ra-micro Programme</div><div> Kfz-Schadenversicherung</div><div> Web-Akte</div></div></div>	<div><div>Speicherformat </div><div><div>Audio</div><div> Audio</div><div> eMessage</div><div> Excel</div><div> Grafik</div><div> HTML Datei</div><div> KTV-Dokument</div><div> KTV-Dokument + PDF archiviert</div><div> KTV Dokument verlinkt</div><div> KTV-Dokument + PDF verlinkt</div><div> MSG-Datei</div><div> PDF-Dokument</div><div> Telefonnotiz</div><div> Word-Dokument</div><div> Word-Dokument + PDF archiviert</div><div> Word-Dokument verlinkt</div><div> Word-Dokument + PDF verlinkt</div></div><div><div>Briefdateien</div><div> Briefdatei gedruckt</div><div> Briefdatei gelesen</div><div> Briefdatei neu</div></div></div>

Spezielle Fenster-Icon: Unterschied zwischen den Versionen


Toolbar E-Brief / Postausgang

Name	Icon	Dateiname
An		e b r i e f  0 0 3. f w . p n g   l i n k =
Anlagenkom		E- W o r k f l o w E B r i e f A n l a g e n k o

Spezielle Fenster-Icon: Unterschied zwischen den Versionen

p r i m i e r e n		m p r i m i e r e n. p n g l i n k =
A n l a g e n v e r s c h l ü s s e l n	 Anlagen verschlüsseln	E- W o r k f l o w E B r i e f A n l a g e n v e r s c h l ü s s e l n. p n g l i n k =


Spezielle Fenster-Icon: Unterschied zwischen den Versionen

A u s b l e n d e n (E - W o r k f l o w )		a u s g a n g s f a c h. a u s b l e n d e n. e w f. p n g l i n k =
B e e n d	 Beenden	e a u s g a n g s f a c h. b e e n

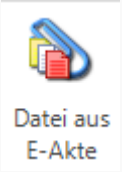
Spezielle Fenster-Icon: Unterschied zwischen den Versionen

e n		d e n. e w f. p n g  l i n k =
B e s t ä t i g u n g	 Bestätigung anfordern	E- W o r k f l o w E B r i e f B e s t ä t i g u n g. p n g  l i n k =
B		E- W o r k f l o w E B

Spezielle Fenster-Icon: Unterschied zwischen den Versionen



ri ef k o pf	<div> Briefkopf ▼</div>	ri ef B K. p n g  li n k =
C o u nt er	<div>13</div>	C o u nt er . E w f. p n g  li n k =
D at ei	<div>Datei</div>	E- W or kf lo w E B ri ef d at ei . p n

Spezielle Fenster-Icon: Unterschied zwischen den Versionen

		g l i n k =
D a t e i a u s E- A k t e		E- W o r k f l o w E B r i e f D a t e i a u s E A k t e. p n g l i n k =
D a t e i		E- W o r k f l o w E B r i e f D a t e i





Spezielle Fenster-Icon: Unterschied zwischen den Versionen

ei nf ü g e n	 Datei	nf ü g e n. p n g  l i n k =
D r u c k e n (E - B r i e f )	 Drucken	E- W or kf lo w E B r i e f D r u c k e n. p n g  l i n k =
D r u c		e a u s g a n g s f a



Spezielle Fenster-Icon: Unterschied zwischen den Versionen

k e n (P o s t a u s g a n g)	 Drucken	c h. d r u c k e n. e w f. p n g  l i n k =
e E B g r ü n		a u s g a n g s f a c h. e b. e w f. p n g  l i n k =
		a u s g


Spezielle Fenster-Icon: Unterschied zwischen den Versionen

e E B ro t		a n g sf a c h. e b of fe n. e w f. p n g  li n k =
Ei n bl e n d e n		a u s g a n g sf a c h. ei n bl e n d e n. e w f. p n

Spezielle Fenster-Icon: Unterschied zwischen den Versionen

		g l i n k =
Ei n s t e l l u n g e n		af a c h e i n s t e l l u n g e n. e w f. p n g l i n k =
E- K o r b e x t e r n		E- W o r k f l o w E B r i e f a n E- K o r b e x t


Spezielle Fenster-Icon: Unterschied zwischen den Versionen

		er n. p n gl li n k =
E- K or b in te r n	 an Postkorb intern	E- W or kf lo w E B ri ef a n E- K or b in te r n. p n gl li n k =
E- R S		E- W or kf lo w E B ri ef



Spezielle Fenster-Icon: Unterschied zwischen den Versionen

V D e c k u n g s a n f r a g e	 Deckungs- Anfrage E-RSV	D e c k u n g s a n f r a g e. p n g l i n k =
F o r m a t i e r u n g e n t f e r n e n		e b r i e f . f o r m a t i e r u n g e n. e w f. p n g l i n k =

Spezielle Fenster-Icon: Unterschied zwischen den Versionen

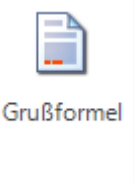

G e n e h m i g e n	 Genehmigen	a u s g a n g s f a c h. g e n e h m i g e n. e w f. p n g l i n k =
G e n e h m		e a u s g a n g s f a c h. g e n e

Spezielle Fenster-Icon: Unterschied zwischen den Versionen

ig e n (g ra u)	<div> Genehmigen</div>	h m ig e n. e w f. p n g  li n k =
G ra fi k	<div> Grafik</div>	E- W or kf lo w E B ri ef G ra fi k. p n g  li n k =
G r		E- W or kf lo w E B ri ef





Spezielle Fenster-Icon: Unterschied zwischen den Versionen

u ßf or m el		G r a f i k. p n g l i n k =
Jo u r n al		e a u s g a n g s f a c h. jo u r n al . e w f. p n g l i n k =
		E- W or kf lo w E



Spezielle Fenster-Icon: Unterschied zwischen den Versionen

K e n n w o r t	<div><div></div><div>Kennwort f. RA-MICRO E-Brief Decrypter</div></div>	B r i e f K e n n w o r t. p n g l i n k =
L ö s c h e n	<div><div></div><div>Löschen</div></div>	e a u s g a n g s f a c h. lö s c h e n. e w f. p n g l i n k = e



Spezielle Fenster-Icon: Unterschied zwischen den Versionen

M ar ki er e n		b r i e f . m a r k i e r u n g . e w f. p n g   l i n k = =
N e u (E - B r i e f a u s s p o s t a u s g a n g)		e a u s g a n g s f a c h n e u . e w f. p n g   l i n k = =



Spezielle Fenster-Icon: Unterschied zwischen den Versionen

Platzhalter anzeigen	 Alle Platzhalter anzeigen	e b r i e f . p l a t z h a l t e r. e w f. p n g l i n k =
Plus		E- W o r k f l o w E B r i e f p l u s. p n g l i n k =
		E- W o r k f


Spezielle Fenster-Icon: Unterschied zwischen den Versionen

R ot z et te l	 Rotzettel	lo w E B ri ef R ot z et te l. p n g   li n k =
R ü c k g ä n gi g		e b ri ef . r ü c k g ä n gi g. e w f. p n g   li n k =
		E- W or


Spezielle Fenster-Icon: Unterschied zwischen den Versionen

S c h r i f t		kf lo w E B ri ef S c h r i f t .p n g l i n k =
S e n d e n (E - B ri ef )		e b ri ef .s e n d e n. e w f. p n g l i n k =
		e a u s g

Spezielle Fenster-Icon: Unterschied zwischen den Versionen

S e n d e n (P o s t a u s g a n g)		a n g s f a c h. s e n d e n. e w f. p n g   l i n k = =
S i g n i e r e n	Datei:ausgangsfach.signieren.ewf.png	a u s g a n g s f a c h. s i g n i e r e n. e w f. p n

Spezielle Fenster-Icon: Unterschied zwischen den Versionen



		g l i n k =
Si g ni er e n	 Nachricht signieren	e b r i e f . n a c h r i c h t s i g n i e r e n. e w f. p n g l i n k =
Si g n		E- W o r k f l o w E B r i e f S i g n



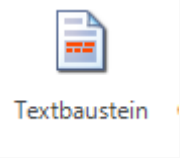

Spezielle Fenster-Icon: Unterschied zwischen den Versionen

at u r z e r t i f i k a t	<div>Signaturzertifikat ▾</div>	at u r z e r t i f i k a t . p n g   l i n k =
S p a l t e n	<div><div><div>!</div><div></div><div></div><div></div><div></div><div></div></div></div>	a u s g a n g s f a c h. t a b e l l e 1. e w f. p n g   l i n k =
		e b r i e f .

Spezielle Fenster-Icon: Unterschied zwischen den Versionen

S p e i c h e r n	 <u>S</u> peichern	s p e i c h e r n . e w f. p n g l i n k =
T a b e l l e n a n z e i g e n	 Tabellen anzeigen	e b r i e f . t a b e l l e n . e w f. p n g l i n k =
T		E- W o r k f l o w E B r


Spezielle Fenster-Icon: Unterschied zwischen den Versionen

e xt b a u st ei n b ut to n		ef T e xt b a u st ei n b ut to n. p n g l i n k =
T e xt fa r b e		e b ri ef . te xt fa r b e. e w f. p n g l i n k =
		a u s g


Spezielle Fenster-Icon: Unterschied zwischen den Versionen

V er s c hl ü ss el n		a n g s f a c h. v er s c hl ü ss el t. e w f. p n g l i n k =
V o n	<div>Von: "Ludwig Recht" &lt;LRecht@gmail.com&gt; <a href="#">zur Genehmigung an: SR (Sabrina Sidrig)</a></div>	e b ri ef . a b s e n d er . e w f. p n

Spezielle Fenster-Icon: Unterschied zwischen den Versionen

		g l i n k =
w e i t e r e O p t i o n e n	<div>+ Hier klicken für weitere Optionen</div>	e b r i e f . w e i t e r e o p t i o n e n. e w f. p n g l i n k =
W i c h t i g k e i t	<div><div> Wichtigkeit: Hoch</div><div> Wichtigkeit: Niedrig</div></div>	E- W o r k f l o w E B r i e f w i c h t i g k e i


Spezielle Fenster-Icon: Unterschied zwischen den Versionen


		t. p n g  li n k = =
W ie d er h er st el le n		e b ri ef . w ie d er h er st el le n. e w f. p n g  li n k = =


weitere Bilder Sidebar E-Brief

N a m e	Icon

Spezielle Fenster-Icon: Unterschied zwischen den Versionen

Betreff:  Schmidt ./ Müller Grundstücksve

Anlagen:  Schriftsatz.pdf

 Wählen Sie die zu signierenden Anlagen

Alle auswählen

Alle abwählen

☒ Schriftsatz.pdf

Anlagen

Anlagen auswahl

Spezielle Fenster-Icon: Unterschied zwischen den Versionen

Anlage aus E-Akte wählen

Vorschau ein / ausblenden

Sortierung ▾

Akte: 7/23SW01 SW01 Schmidt, J. Müller

Aktenbemerkung:

Dateien zur Akte:

Akte 7/23 - Grundstücksvertrag vom 01.01.2023

Original	140000200007-00-23--SW-01.pdf	14.03.2023 15:04:27	DispoDatei.pdf	
Original	130003800007-00-23--SW-01.pdf	13.03.2023 17:43:48	Schmidt, J. Müller Grundstücksvertr...	E-B
Original	130003900007-00-23--SW-01.pdf	13.03.2023 17:43:48	Schriftsatz.pdf	E-B
Original	130004000007-00-23--SW-01.pdf	13.03.2023 17:43:48	AnlageK1.pdf	E-B
Original	130004100007-00-23--SW-01.pdf	13.03.2023 17:43:48	Anlage K2.pdf	E-B
Original	130004200007-00-23--SW-01.pdf	13.03.2023 17:43:48	Nachrichtentext.pdf	E-B
Kopie (.PDF)	130003700007-00-23--SW-01.emessa ...	13.03.2023 16:06:20	Schmidt, J. Müller Grundstücksvertr...	E-B
Original	130003600007-00-23--SW-01.pdf	13.03.2023 15:20:32	1 C 1/23	
Kopie (.PDF)	140000100007-00-23--SW-01.docx	13.03.2023 15:19:54	Schreiben an Mdt.	
Kopie (.PDF)	D8-23.DOCX	13.03.2023 15:19:54	Schreiben an Mdt.	
Kopie (.PDF)	130002600007-00-23--SW-01.emessa ...	13.03.2023 14:54:27	Schmidt, J. Müller Übersendung Kla...	E-B
Original	130003000007-00-23--SW-01.pdf	13.03.2023 14:54:27	Schriftsatz.pdf	E-B
Original	130003100007-00-23--SW-01.pdf	13.03.2023 14:54:27	Nachrichtentext.pdf	E-B
Original	130002600007-00-23--SW-01.pdf	13.03.2023 14:51:28	Übersendung Klageschrift	E-B
Original	130002700007-00-23--SW-01.pdf	13.03.2023 14:51:28	Schriftsatz.pdf	E-B
Original	130002800007-00-23--SW-01.pdf	13.03.2023 14:51:28	Nachrichtentext.pdf	E-B
Original	090001500007-00-23--SW-01.pdf	09.03.2023 10:30:55	Schmidt, J. Müller Nachricht gg. eE8	E-B
Original	090001600007-00-23--SW-01.pdf	09.03.2023 10:30:55	Schriftsatz.pdf	E-B
Original	090001700007-00-23--SW-01.pdf	09.03.2023 10:30:55	Nachrichtentext.pdf	E-B
Original	090001200007-00-23--SW-01.pdf	09.03.2023 10:20:08	Schmidt, J. Müller	E-B
Original	090001300007-00-23--SW-01.pdf	09.03.2023 10:20:08	Schriftsatz.pdf	E-B
Original	090001400007-00-23--SW-01.pdf	09.03.2023 10:20:08	Nachrichtentext.pdf	E-B
Original	090000900007-00-23--SW-01.pdf	09.03.2023 09:48:36	Schmidt, J. Müller	E-B
Original	090001000007-00-23--SW-01.pdf	09.03.2023 09:48:36	Schriftsatz.pdf	E-B

Kompatibel zum PDF/A-Standard

"Amtsgericht Berlin (beA) via beA" <DE.Justiztest.cc945fda-b195-4734-ab33-2ec1adfac6ec.2706>

Von: T. Wimmer <DE.BRD4\_SPT.83c5c89a-1a71-4ee5-b8a3-0867278a5d5e.sdp>

Datum: 13.03.2023, 17:43 Uhr

Akte: 7/23

An: "Amtsgericht Berlin (beA) via beA" <DE.Justiztest.cc945fda-b195-4734-ab33-2ec1adfac6ec.2706>

Betreff: Schmidt, J. Müller Grundstücksvertrag vom 01.01.2023 7/23 1 C 1/23

Anlage: Schriftsatz.pdf; AnlageK1.pdf; Anlage K2.pdf; Nachrichtentext.pdf

Vergrößern +


Verkleinern -

Ganze Seite Strg + 0

Fensterbreite Strg + 2


Fensterhöhe Strg + 3

E-B  
ri  
ef  
e  
mpf  
ä  
n  
g  
er

 **Senden**

Von: ▾

An: ▾

 Wählen Sie RA-MICRO Benutzer als Empfänger

Alle anwählen

Alle abwählen

Benutzername	Benutzernummer
<input checked="" type="checkbox"/> Gesine Merkle	1
<input type="checkbox"/> HeinzHellmich	2
<input checked="" type="checkbox"/> Annelene Reutal	3
<input type="checkbox"/> EmilieMeierlink	4



Spezielle Fenster-Icon: Unterschied zwischen den Versionen

E-Briefkasten

Schmidt ./ Müller Grundstücksvertrag vom 01.0

Ihre Aktennummer: 8/23

Ihr Sachbearbeiter: AB

Unsere Aktennummer: 7/23

Unser Sachbearbeiter: SW

Statustabelle

Zoom: 110%

1 Anlage: 85,28 KB





Signaturordner

EGVP

E-RSV

beA

Spezielle Fenster-Icon: Unterschied zwischen den Versionen

S y m b o l m e n ü	<div><div>Datei</div><div><div>an Postkorb intern</div><div>Entwurf speichern</div><div>Entwurf laden ▶</div><div>Desktop Button erstellen</div><div>Schließen</div></div><div>Version: 23.02.15.0</div></div>
T e x t b a	

Spezielle Fenster-Icon: Unterschied zwischen den Versionen

u  
st  
ei  
n  
e  
a  
u  
s  
w  
ä  
hl  
e  
n

Textbaustein auswählen

Textbausteinname	Dateiname
Zur Kenntnisnahme	textl1.rtf
Stellungnahme	textl2.rtf
Anlage + Anruf	textl3.rtf
Rücksprache +Anl.	textl4.rtf
Einzahlung	textl5.rtf
direkte Erled.	textl6.rtf
KFB an Mdt.	textl7.rtf
ZV-Ankündigung	textl8.rtf
Auskunft VA Mdt.	textl9.rtf
Vordrucke VA an Mandant	textl10.rtf
Terminsmittel.	textl11.rtf
neg.Ent./Berufung	textl12.rtf
zum Verbleib	textl13.rtf
rechtskr.Ausf.Mdt.	textl14.rtf
Erinnerung Erled.	textl15.rtf
Zustellung Anwalt	textl16.rtf
Auftrag Mdt. B.D.	textl17.rtf

in vorbezeichneter Angelegenheit erhalten Sie das beigefügte Schriftstück zur Kenntnisnahme und zum Verbleib bei Ihren Unterlagen.

☐ An aktueller Position einfügen

☐ Am Ende des Dokuments einfügen

☒ Im Platzhalter "\$TEXTBAUSTEIN" einfügen

✓

✗

V  
or  
ei  
n  
st  
el  
lu  
n  
g

AaBbCcDd

AaBbCcDd

AaBb

AaBb

Normal

Markieren

Überschrift 1



Überschrift 2

Voreinstellungen

Spezielle Fenster-Icon: Unterschied zwischen den Versionen

--	--








Toolbar E-Akte / Postkorb

Name	Icon	
Akte		3/16 - von Menninghaus/Müller (9)
Aktualisieren		

Spezielle Fenster-Icon: Unterschied zwischen den Versionen




An sicht drehen	
An sicht e n E- A kte	

Spezielle Fenster-Icon: Unterschied zwischen den Versionen

B a u m a n s i c h t	
D o k u m e n t e n a u s w a h l	<div><div>Alle auswählen Alle abwählen Auswahl umkehren</div><div><div><input type="checkbox"/>  Sofortnachricht E-Fach</div><div><input type="checkbox"/>  Sofortnachricht E-Nachricht</div><div><input type="checkbox"/>  Sofortnachricht Telefonnotiz</div><div><input type="checkbox"/> Unzugeordnet</div></div></div>
D o k u m e n t e n s t a t u s	<div><div>Alle auswählen Alle abwählen Auswahl umkehren</div><div><div><input checked="" type="checkbox"/>  Erledigt</div><div><input checked="" type="checkbox"/>  In Bearbeitung</div><div><input checked="" type="checkbox"/>  Überfällig</div><div><input checked="" type="checkbox"/> Unzugeordnet</div></div></div>

Seite 71 von 126

Spezielle Fenster-Icon: Unterschied zwischen den Versionen


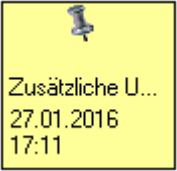
laufende Nummer	
Lesemodus Icon	
erste Seite des D	





Spezielle Fenster-Icon: Unterschied zwischen den Versionen

o k u m m e n t s	
K o n t e x t m e n ü A k t e n	<div><div>Datei einfügen</div><div>Senden an ... &gt;</div><div>Unterordner anlegen</div><div>Umbenennen</div><div>Kopieren</div><div>Verschieben</div><div>Ordner löschen</div></div>
K o n t e x t m e	<div><div>E-Akte PDF</div><div>E-Akte Text</div><div>Druckdatei</div><div>in Word</div><div>in KTV</div></div>

Spezielle Fenster-Icon: Unterschied zwischen den Versionen

n ü öf fn e n	
le tz te S ei te d e s D o k u m e nt s	
N ot iz	 <div>Zusätzliche U... 27.01.2016 17:11</div>


Spezielle Fenster-Icon: Unterschied zwischen den Versionen

Notifizierung	
Plus (blau)	
Schrittgröße	<div><div><div><div>✓</div></div><div>8 pt</div></div><div>10 pt</div><div>12 pt</div><div>14 pt</div></div>

Spezielle Fenster-Icon: Unterschied zwischen den Versionen

S ei te v or	
S ei te z u r ü c k	
S ei te n z a hl	<div><div>1 / 1</div></div>

Spezielle Fenster-Icon: Unterschied zwischen den Versionen

U nt er or d n er	<div>Unterordner E-Akte: <input type="text"/></div>
T a b el le n a n s i c ht	<div></div>
T a b	


Spezielle Fenster-Icon: Unterschied zwischen den Versionen

el le n s p al te n	<div><div><div>✓</div><div>Dokumentenkenneichen</div></div><div><div>✓</div><div>E-Postkorb Status</div></div><div><div>✓</div><div>Aktennummer</div></div><div><div>✓</div><div>Aktenkenneichen</div></div><div><div>✓</div><div>Rubrik</div></div><div><div>✓</div><div>Datum</div></div><div><div>✓</div><div>E-Mail</div></div><div><div>✓</div><div>Beteiligter</div></div><div><div>✓</div><div>Schlagwort</div></div><div><div>✓</div><div>Bemerkung</div></div><div><div>✓</div><div>Sachbearbeiter</div></div><div><div>✓</div><div>Diktatzeichen</div></div><div><div>✓</div><div>Dateiname</div></div><div><div>✓</div><div>Sofortnachricht</div></div><div><div>✓</div><div>Versandweg</div></div><div><div>✓</div><div>Speicherformat</div></div></div>
T a b el le ei n z ei li g ( A n si c ht )	<div><div><div></div><div></div><div></div></div><div><div></div></div></div>









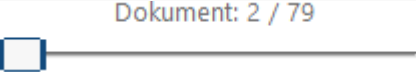

Spezielle Fenster-Icon: Unterschied zwischen den Versionen

V er fü g u n g	<div><div><div>Stellungnahme an AR 27.01.2016 16:37</div></div><div><div>Stellungnahme an AR 27.01.2016 17:30</div></div></div>
Z o o m	<div><div>Zoom: 130%</div><div><div>-</div><div><div></div></div><div>+</div></div></div>

Lesemodus

Name	Icon	Dateiname
Einstellung Zoom	<div><div>200 %</div><div>100 %</div><div>Seitenbreite</div><div><input checked="" type="checkbox"/> Seitenhöhe</div><div>Zwei Seiten</div></div>	lesemodus.zoom.einstellung.ewf.png link=
eine Seite vor	<div><div></div></div>	lesemodus.vor.ewf.png link=

Spezielle Fenster-Icon: Unterschied zwischen den Versionen

eine Seite zurück		lesemodus.zurückseite.ewf.png link=
erstes Dokument		lesemodus.erstes.ewf.png link=
letztes Dokument		lesemodus.letztes.ewf.png link=
erste Seite des Dokuments		erstesdok.ewf.png link=
letzte Seite des Dokuments		letztesdoc.ewf.png link=
Seite vor		rechtsdoc.ewf.png link
Seite zurück		zurückdoc.ewf.png link
Seitenzahl		zahl.ewf.png link
Seitenzahlen		lesemodus.seitenzahl.ewf.png link=
Zoom		lesemodus.zoom.ewf.png link=

**Volltextsuche**

Name	Icon	
Volltextsuchen		



Spezielle Fenster-Icon: Unterschied zwischen den Versionen

er  
g  
e  
b  
ni  
s

Akte: 13/11 - RU04 Meier/Müller

Absender/Empfänger: Meier, Max (Mandant)

Bemerkung

[Zusatzblatt Vollmacht](#)

... **Meier/Müller** Frau VOLLMACHT Anna Gersinske Zustellungen werden nur an den /die Bevollmächtigte(n) erbeten!  
Tel.: Fax: (Kanzleistempel) wird hiermit in Sachen **Meier/Müller** wegen...

Rubrik

Schlagwort

SB

DZ

FO

Vollmacht

RU

RU

V  
ol  
lt  
e  
xt  
s  
ei  
te  
n  
s  
u  
c  
h  
e




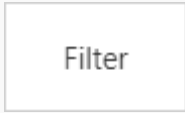









[Zurück](#) [8](#) [9](#) [10](#) [11](#) [12](#) **13**

**1** [2](#) [3](#) [4](#) [5](#) [6](#) [7](#) [8](#) [9](#) [10](#) [Weiter](#)

E-Akte Fenster

Name	Icon	Dateiname
		E-Akte Fenster


## Spezielle Fenster-Icon: Unterschied zwischen den Versionen

Aktualisieren		Schaltfläche Aktualisieren. png link=
Ansicht drehen		drehen.ewf.png link=
Datum / Rubrik / Schlagwort		E-Akte Fenster Schaltfläche Datum. png link=
Filter		E-Akte Fenster Schaltfläche Filter. png link=
Lesemodus		E Akten Fenster Lesemodus 2. png link=
Maus-Bedienung		E-Akte Fenster Schaltfläche Einstellung Bedienung Maus Touch.png link=
Navigationsleiste		E Akten Fenster Navigation.png link=
Notiz rot		eaktenfenster.notiz. ewf.png link=
Notiz schwarz		eaktenfenster. notizschwarz.ewf. png link=
PDF Annotation		E-Akte Fenster Schaltfläche PDF- Annotation.png link=
Pfeil nach oben		eaktenfenster.pfeilrauf. ewf.png link=
Pfeil nach unten		eaktenfenster. pfeilrunter.ewf. png link=
Senden (E-Mail / E-Brief)		E_Akten_Fenster_Send en.png link=




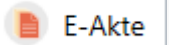

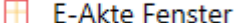

## Spezielle Fenster-Icon: Unterschied zwischen den Versionen

Speichern (grau)		E_Akten_Fenster_Speichern.png link=
Touch-Bedienung		E-Akte Fenster Schaltfläche Einstellung Bedienung Maus Touch 2.png link=
Verfügungsnotiz		eaktenfenster.verfügung.notiz.ewf.png link=
Zoom		E Akten Fenster Zoom.png link=







## PDF-E-Akte Exporter

Name	Icon	Dateiname
Einstellungen		PDF E-Akte Exporter Einstellungen.png link=

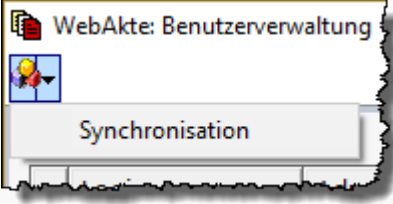
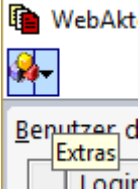
## Posteingang

Name	Icon	Dateiname
aktuelle Seite		efach.aktuelleseite.ewf.png link=
Anhang einfügen (Spalte)		Posteingang Spalte Anhang einfügen.png link=
Ansicht drehen		E_Akten_Fenster_Drehen.png link=
E-Akte	 E-Akte	Posteingang Schaltfläche E-Akte.png link=
E-Akte (Spalte)		Posteingang Spalte E-Akte.png link=
E-Akte Fenster	 E-Akte Fenster	Posteingang Schaltfläche E-Akte Fenster.png link=
erste Seite des Dokuments		efach.seitezurück.ewf.png link=
letzte Seite des		

## Spezielle Fenster-Icon: Unterschied zwischen den Versionen

Dokuments		efach.seitevor.ewf.png link=
Postkorb		Posteingang Schaltfläche Postkorb.png link=
Seite weiter vor		efach.seitevorpfeil.ewf.png link=
Seite weiter zurück		efach.seitezurückpfeil.ewf.png link=
Start / Weiter		efach.speichern.ewf.png link=
Zoom		E Akten Fenster Zoom.png link=



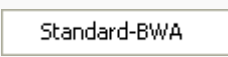

## WebAkte

Name	Icon	Dateiname
WebAkte: Benutzerverwaltung (Synchronisation)		webakte.synchronisation.ewf.png link=
WebAkte: Benutzerverwaltung (Extras)		webakte.extras.ewf.png link=

## Fibu / Fibu II

## Auswertungen

## BWA

Name	Icon	Dateiname
BWA Grafik		fibu2 bwa2.png link=
BWA Kontenzuordnung		fibu2 bwa1.png link=
BWA Standard		BWA Kontenzuordnung II.gif link=
Navigationsleiste		fibu2 bwa8.png link=
Verschieben (in		

Spezielle Fenster-Icon: Unterschied zwischen den Versionen

Schrift)	Verschieben	fibu2 bwa9.png  link=
----------	-------------	-----------------------

## Finanzkonten

Name	Icon	Dateiname
Buchungsjahr	<div> <div>Buchungsjahr:</div> <div> <div>2016</div> <div>2017</div> </div> </div>	Finanzkonten Buchungsjahr.png  link=
Finanzkonto	<div> <div>Finanzkonto</div> <div> <div>1000 Kasse*</div> <div>keine Journalbuchung</div> <div>1000 Kasse*</div> <div>1001 Konto 1</div> <div>1002 Konto 2</div> <div>1021 Bank</div> <div>1090 Finanz-Zwischenkonto</div> <div>1300 Sammelgegenkonto</div> </div> </div>	Finanzkonto.png  link=

## Kontenblätter

Name	Icon	Dateiname
Kontenblätter - Anzeige tageweise		fibu2 auswertungen1.png  link=
Kontenblätter - Auswertungen		fibu2 auswertungen2.png  link=

## Jahresabschluss

Name	Icon	Dateiname
Jahresabschluss		Sachfort txt.png  link=
Salden Vorjahr vortragen		Salden Vorjahr vortragen.png  link=

## Sachkonten

### Sachkontenliste

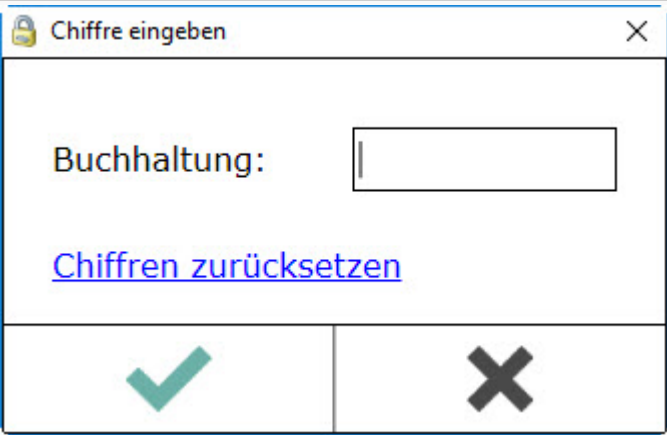
Name	Icon	Dateiname
Ansicht Sachkontenliste	<div> <div>Ansicht</div> <div>Soll-Haben</div> </div>	Finanzbuchhaltung Sachkontenliste Ansicht.png  link=
Haken blau (Sachkontenliste)		Sachkonten Saldenliste abstimmen.png  link=

Spezielle Fenster-Icon: Unterschied zwischen den Versionen

Buchen

Name	Icon	Dateiname
Extras	Extras ▾	Finanzbuchhaltung Buchen Extras dd.png link=
Kontenplan - Jahrgang	Jahrgang: 2017 ▾	Gebühren Rechnungsordner Jahrgang.png link=





Chiffre / Lizenzierung

Name	Icon	Dateiname
Chiffre eingeben		Chiffre eingeben.jpg link=


Einstellungen

Nam e	Icon	Dateiname
Extras	<div>Extras ▾ Rechnungskreise Kontostände prüfen</div>	Ein Extras.gif link=

Kontoimport

Name	Icon	Dateiname
Auswahl Kontoimport	Kontoimport ▾	Finanzbuchhaltung Buchen Kontoimport dd.png link=
B Buchen aus Legende		Finanzbuchhaltung Kontoimport buchen Legende B.png link=
Haken aus Legende		Finanzbuchhaltung Kontoimport buchen Legende Haken.png link=
Hand aus Legende		Finanzbuchhaltung Kontoimport buchen Legende Hand.png link=
Pfeil aus Legende		Finanzbuchhaltung Kontoimport buchen Legende Pfeil.png link=

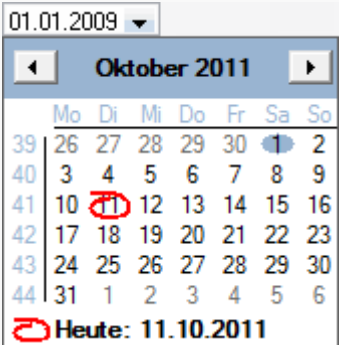
Spezielle Fenster-Icon: Unterschied zwischen den Versionen

U Buchen aus Legende		Finanzbuchhaltung Kontoimport buchen Legende U.png link=
-------------------------	---	--

Monatsabschluss

Name	Icon	Dateiname
Chriffre eingeben		Monat abschliessen Monat. gif link=

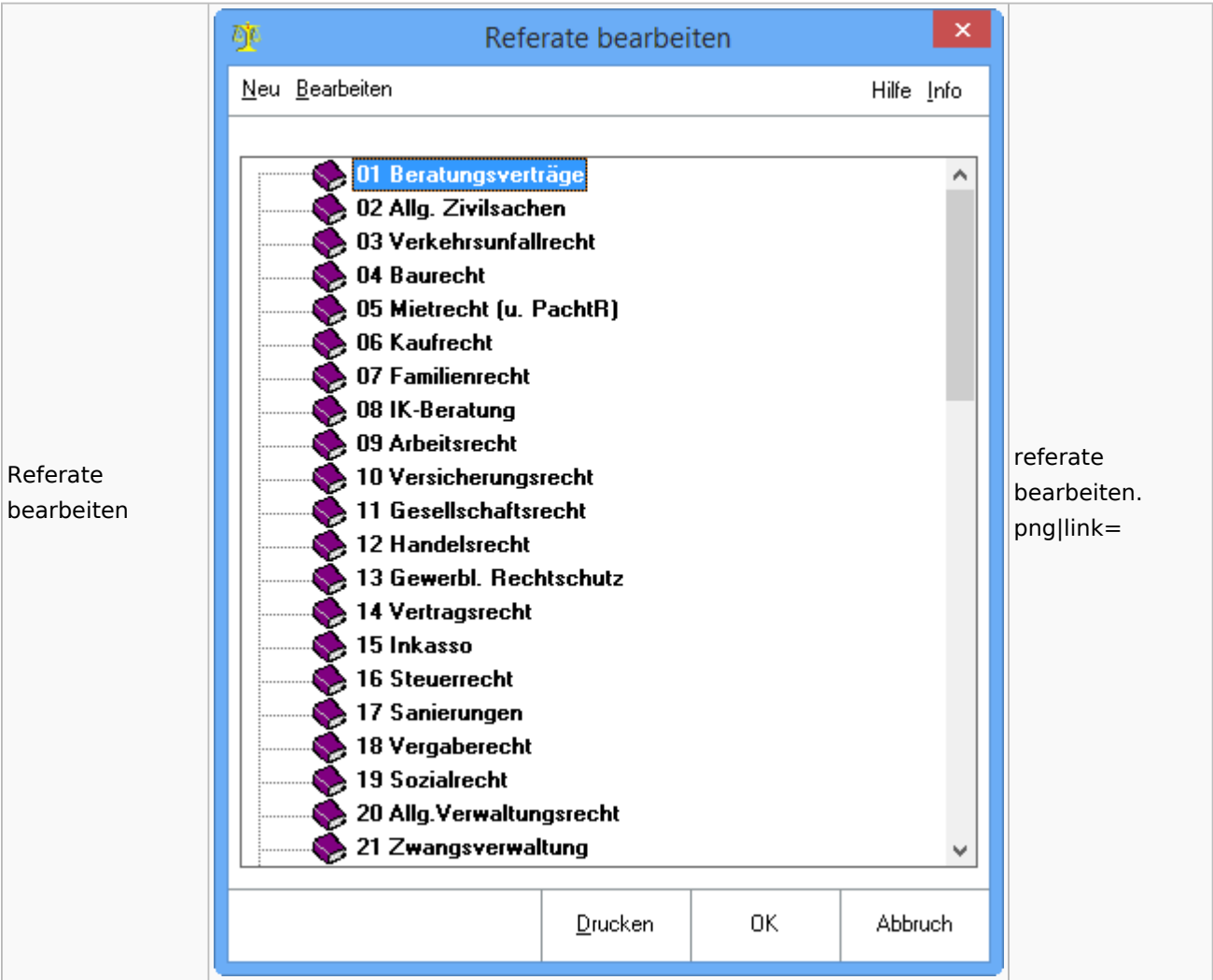
Offen Posten Liste / Rechnungsausgabenbuch

Name	Icon	Dateiname
Kalenderblatt VB6		kalender. png link=

Verwaltung (Fibu II)

Name	Icon	Dateiname
------	------	-----------

Spezielle Fenster-Icon: Unterschied zwischen den Versionen



Gebühren

Allgemein


Name	Icon	Dateiname
Automatisch Button (Rechnungsnummernvergabe)		gebühren automatisch. png link=
Kontextmenü Tatbestand		G33 TBVolltext. gif link=
Manuell Button (Rechnungsnummernvergabe)		gebühren manuell. png link=
Ohne Button (Rechnungsnummernvergabe)		gebühren ohne. png link=





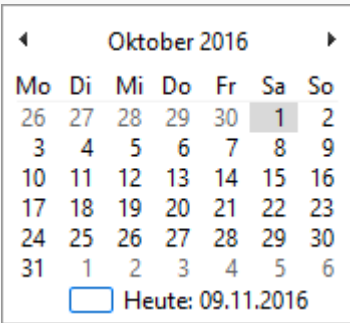




Spezielle Fenster-Icon: Unterschied zwischen den Versionen

Rechnung hinzufügen		rechnung hinzufuegen. png link=
---------------------	---	---------------------------------------

## Honorarschlüssel

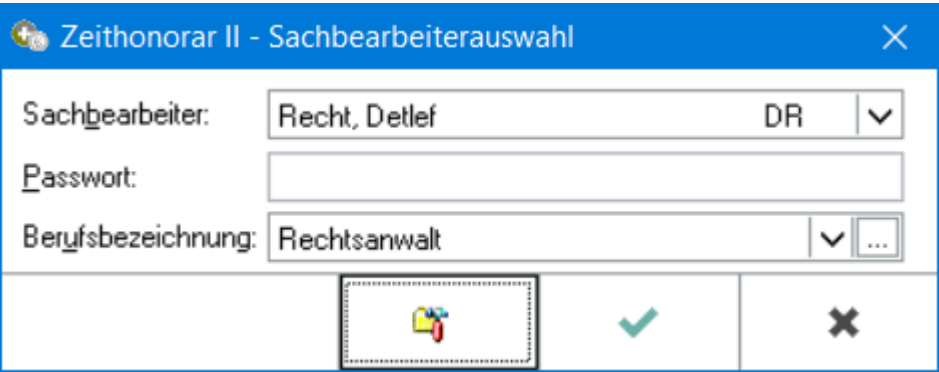
Name	Icon	Dateiname
DropDown-Menü	 <div>             &lt;KEIN&gt;              RR=250 EUR  <b>MM=150 EUR</b>              UL=150 EUR              KS=200 EUR              1A=0,00 €              MA=0,00 €              2B=0,00 €           </div>	Dropdownmenü Honorarschlüssel. jpg link=

## Rechnungsordner

Name	Icon	Dateiname
Ansicht drehen (Rechnungsordner)		Z Drehen.png link=
erste Seite des Dokuments		efach.seitezurueck.ewf.png link=
Jahrgang	Jahrgang: <input type="text" value="2017"/>	Gebühren Rechnungsordner Jahrgang. png link=
Kalenderblatt		Gebühren Suche Kalenderblatt. png link=
letzte Seite des Dokuments		efach.seitevor.ewf.png link=
Rechnungsanzahl	23 Rechnungen (0,65 Sekunden)	Gebühren Rechnungsordner Rechnungsanzahl.png link=
Seite weiter vor		efach.seitevorpfeil.ewf.png link=
Seite weiter zurück		efach.seitezurueckpfeil.ewf.png link=
Zoom		E Akten Fenster Zoom.png link=



Spezielle Fenster-Icon: Unterschied zwischen den Versionen

Zeithonorar I / II

Name	Icon	Dateiname
Sachbearbeiter-Auswahl (Zeithonorar II)		sbauswahlr.m7.png link=

Info-Desk



Entscheidungsfinder

Name	Icon	Dateiname
Drucker		Drucker neu.png link=
Lupe		Lupe neu.png link=

Insolvenz

Name	Icon	Dateiname
------	------	-----------

Spezielle Fenster-Icon: Unterschied zwischen den Versionen





bereits erstellte Überweisungsträger		insolvenz stift2.png link=
Haken (Insolvenz)		insolvenz haken.png link=
Datenexport - Auswahl Schnittstelle (Insolvenz)	<div>Eureka-Winsolvenz SBP IT-InsO Verwalter IT-InsO Verwalter Eureka</div>	Inso Datenexport Auswahl Schnittstellen.gif link=
Kontextmenü - Textauswahl (öffnen / löschen) Treuhänder (Insolvenz)	<div>Textauswahl Öffnen Löschen</div>	Korrespondenz Sonstige Texte Textauswahl.gif link=
Kontextmenü - Textauswahl (löschen) Schuldnerbereinigungsplan (Insolvenz)	<div>Textauswahl Löschen</div>	Korrespondenz SBP Textbausteine.gif link=
Kontextmenü - Einfügen aus Schuldnerbereinigungsplan (Insolvenz)	<div>Einfügen aus Kopieren Ausschneiden Einfügen Löschen</div>	Korrespondenz SBP bearbeiten.gif link=
Kontextmenü - Einfügen aus / Speichern unter sonstige Texte (Insolvenz)	<div>Einfügen aus Speichern Unter Kopieren Ausschneiden Einfügen Löschen</div>	Korrespondenz Sonstige Texte Bearbeiten.gif link=

Kanzlei

Benutzer- und Sachbearbeiterverwaltung

Na me	Icon	D a t e i n a m e

Spezielle Fenster-Icon: Unterschied zwischen den Versionen

Benutzer-Grafik		standardgrafikb.v.p.n.g link=																
Benutzer-Nummer	<table><tr><th>BenutzerName</th><th>Ben-Nr.</th><th>Foto</th><th>Notiz</th><th>Standort</th><th>Titel</th><th>Vorname</th><th>Nachname</th></tr><tr><td>T. Schneider</td><td>26</td><td></td><td></td><td></td><td></td><td>Tim</td><td>Schneider</td></tr></table>	BenutzerName	Ben-Nr.	Foto	Notiz	Standort	Titel	Vorname	Nachname	T. Schneider	26					Tim	Schneider	benutzernr.p.n.g link=
BenutzerName	Ben-Nr.	Foto	Notiz	Standort	Titel	Vorname	Nachname											
T. Schneider	26					Tim	Schneider											
Sachbearbeiter-Link	<div>SB</div> <div><a href="#">RU, WW, ML</a></div>	sb linkb.v.p.n																

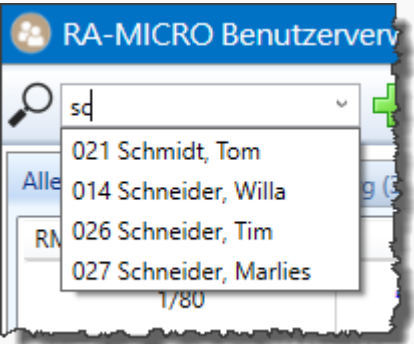
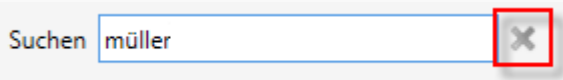
Spezielle Fenster-Icon: Unterschied zwischen den Versionen

		g  li n k =
Rech teüb ertra gun g		s y m b o l r e c h t e k o p i e r e n b v. p n g  li n k =
Sach bear beit er- Butt on		s b b u t t o n. p n g  li n k =
		s b n

Spezielle Fenster-Icon: Unterschied zwischen den Versionen

Sachbearbeiter - neu	<div><div></div><div></div><div></div><div></div><div></div><div></div></div>	e u. p n g l i n k =
Standort-Auswahl	<div><div></div><div>Kein Standort</div><div>Berlin</div><div>Hamburg</div><div>München</div><div>Nürnberg</div><div>Leipzig</div><div>Dresden</div></div>	st a n d o r t a u s w a h l b v. p n g l i n k =
Standort-Menü	<div><div>RA-MICRO Benutzerverwaltung Kanzlei 1/80 - 10 AP Lizenzen</div><div><div></div>Ben-Nr. / Nachname<div>+</div>Neu<div>×</div>Löschen<div></div>E-Mail Konten<div></div>Ansicht</div><div>Alle (45)Berlin (4)Hamburg (3)München (3)NürbeiLeipzig (3)Dresden (1)</div><div>RMQ Kunden-NummerRMQRMQ PasswortBenutzerNameBen-Nr.FotoNotiz</div></div>	st a n d o r t m e n u b v. p n


Spezielle Fenster-Icon: Unterschied zwischen den Versionen

		g l i n k =
Suchen-Auswahl		s u c h e a u s w a h l . p n g l i n k =
Suchen-leeren		s u c h e l e e r e n . p n g l i n k =


Kostenblatt

Name	Icon	Dateiname
------	------	-----------

Spezielle Fenster-Icon: Unterschied zwischen den Versionen

Kostenblatt Extras	 <div>Reisekostenabrechnung Barcodeliste drucken</div>	Kostenblatt Extras. png link=
--------------------	---	----------------------------------

Lösch-Assistent

Name	Icon	Dateiname
Lösch-Protokoll		IconProtokoll. png link=

Mahnverfahren

Name	Icon	Dateiname
Alles Auswählen	<input type="button" value="Alles auswählen"/>	Alles auswählen.png link=
Auswahl Mahngericht	<div>E-Mahnverfahren Mahngericht: <div>Wedding</div><div>Aschersleben Bremen Coburg Euskirchen Hagen Hamburg Hünfeld Mayen Schleswig Stuttgart Uelzen Wedding</div></div>	Auswahl Mahngericht. png link=
Auswahl aufheben (Mahnverfahren)	<input type="button" value="Auswahl aufheben"/>	Auswahl aufheben.png link=
Menü Löschen	<div>Löschen</div> <div>Vorgang löschen Alle Vorgänge zur Akte löschen</div>	Anzeigen Löschen Toolbar. png link=
Menü Vertreter	<div>Vertreter</div> <div>Vertreter bearbeiten Vertreter hinzufügen</div>	Bearbeiten Vertreter. png link=

Notariat

Name	Icon	Dateiname
------	------	-----------



## Spezielle Fenster-Icon: Unterschied zwischen den Versionen

Akte anlegen	  Insolvenz Notar	Optionen .png link=
Auswahl (Insolvenz)		Auswahl.jpg link=
Auswahl Ämter Behörden (autom. Vollzug)	 Ämter/Behörden PLZ-Auswahl PLZ löschen	Ämter Behörden Listbox. gif link=
Auswertung	Alle Einträge Antwortfrist ist überzogen Zuordnung der Schriftsätze ist nicht komplett Abwicklung kann gestartet/fortgesetzt werden Antwortschreiben ist angefordert Abwicklung ist abgeschlossen	Auswertung V95UebersichtAuswahl. gif link=
Bearbeiten (elektr. Rechtsverkehr)		But Bearbeiten.gif link=
Datenimport	Sonstiges  Datenimport SQL Server	Notariat Datenimport. png link=
Fragezeichen (schwarz)	?	Notariat Einstellungen Fragezeichen.gif link=
Notarauswahl	01 - Martin, Dr. Regina 01 - Martin, Dr. Regina 02 - Recht, Julius <Neues Notariat anlegen>	Notarauswahl.gif link=
Pfeil		Pfeil.jpg link=
Rückgängig (autom. Vollzug)		Rückgängig.jpg link=
Signieren (elektr. Rechtsverkehr)		But Signieren.gif link=
sonstige Listen importieren (Checklisten)	Checklisten Checklisten Erinnerungs- und Anfragemaßnahmen	AV Sonstiges Listen importieren Auswahl. gif link=
Speichern als		Speichernals.jpg link=
Speicherort wählen (elektr. Rechtsverkehr)		But Speicherort waehlen.gif link=
Urkunde		Urkundenbild.jpg link=
Veräußerungsanzeige		ICONVAZBetUR.gif link=

Spezielle Fenster-Icon: Unterschied zwischen den Versionen

Vollzugsdaten erfassen (autom. Vollzug)	<div> <div>▼</div> <div> Erbscheinsantrag  GmbH-Gründung  Grundschuldbestellung  Grundstückskauf  Wohnungskauf </div> </div>	AV Vollzudaten erfassen Geschäft.gif link=
--	--	---

## Offene Posten





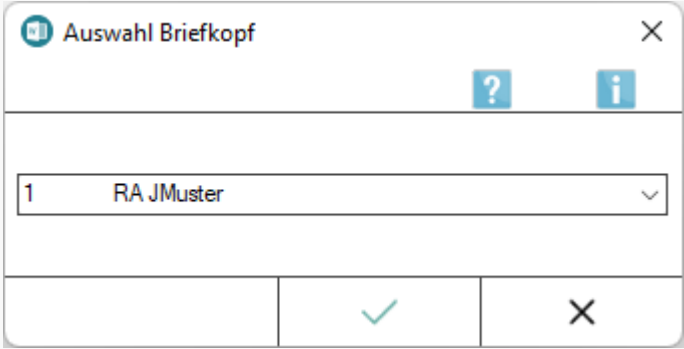





Name	Icon	Dateiname
Ansicht	<div> <div>Ansicht ▼</div> <div> Spalte Erfassungsdatum anzeigen  Spaltenbreite zurücksetzen  Spaltenbreite benutzerdefiniert  <input checked="" type="checkbox"/> Zeilen färben </div> </div>	OP3 Ansicht. png link=
Mahnstufe ändern (Fibu II)	<div> <div> <div>Mahnstufen ändern</div> <div> Hilfe Info </div> </div> <div> Rechnungsnr. von: 2009000001  Rechnungsnr. bis: 2014000010  Mahnstufe alt: <input type="text"/>  Mahnstufe neu: <input type="text"/>  Datum der Maßnahme  01.04.2014 ▼  <div>  Start  Abbruch </div> </div> </div>	012-auswahl. gif link=
Suchen	<div> <div>Suchen ▼</div> <div> Auswahl  Zurück </div> </div>	OP3 Suchen. png link=
Extras	<div> <div>Extras ▼</div> <div>Rechnungen bearbeiten</div> </div>	OP3 Extras.png link=

## Office / Schriftverkehr (Word, Outlook, KTV)






## Briefköpfe / Aktenvorblätter / TVM

Name	Icon	Dateiname
------	------	-----------






## Spezielle Fenster-Icon: Unterschied zwischen den Versionen

Absatzmarke		&#182;
Absatzeinzüge (erste Zeile) Linial		Schriftverke hr_ktv_abs1. png link=
Absatzeinzüge (linker) Linial		Schriftverke hr_ktv_abs2. png link=
Absatzeinzüge (rechter) Linial		Schriftverke hr_ktv_absr. png link=
Auswahl Briefkopf		Schriftverke hr_word Auswahl Briefkopf. png link=
Beschreibung übernehmen		schriftverkeh r beschreibun g übernehmen .png link=
Briefkopf Menü		Schriftverke hr_word menue briefkopf. png link=
ClipboardOut		Z clipout. png link=
Escape Ansicht		Akten wdm escansicht. png link=
Escape Fixieren		Akten wdm escfixieren. png link=
		Akten wdm








## Spezielle Fenster-Icon: Unterschied zwischen den Versionen

Escape Menü	<div>                 Alles markieren                  Maße neu berechnen                  Kopieren in Zwischenablage    Strg+Einfg                  Einfügen der Zwischenablage    Umschalt+Einfg             </div>	ESCbearbeiten. png link=
Ellipse		schriftverkehr ellipse. png link=
Erfassungsbutton (TVM)		Akten wdm buttonErfassungsmasken. png link=
Extras-Menü	<div>                 Alle drucken                  DSC-Datei löschen                  Dokumentvariablen löschen             </div>	Schriftverkehr word briefko extras. png link=
festes Leerzeichen	<div>                 •                  •                  9             </div>	<font color="#0000FF">&#730;</font>  oder: <font color="#0000FF">&#176;</font>  oder: <font color="#0000FF">&#9</font>
Formular		Akten wdm formularbutton. png link=
Formulare und Masken blau (TVM)		Akten wdm symbolblau. png link=
Formulare und Masken rot (TVM)		Akten wdm symbolrot. png link=
		Akten_wdm_Bdchilfw.










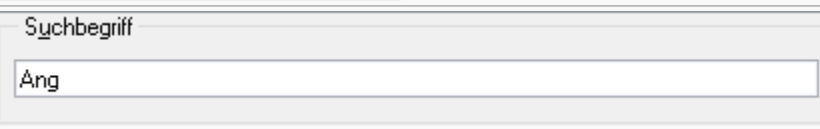


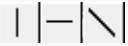
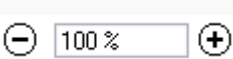
## Spezielle Fenster-Icon: Unterschied zwischen den Versionen

Hand		png link=
Hand mit Cursor		schriftverkeh r hand mit cursor. png link=
Hand mit Kreuz		schriftverkeh r hand mit kreuz. png link=
Hand mit Stift		Akten wdm Maus. png link=
Hoch- / Querformat		Akten_wdm_ hochQuerfor mat. png link=
Kontextmenü	<div> <ul style="list-style-type: none"> <li>✓ Druckbar</li> <li>Feld zentrieren</li> <li>Maße</li> <li>Maße neu berechnen</li> </ul> <hr/> <ul style="list-style-type: none"> <li>Farbe</li> <li>Grau unterlegt</li> <li>Rahmen</li> <li>Feld drehen</li> <li>Schattiert</li> </ul> <hr/> <ul style="list-style-type: none"> <li>Zeichen-/Zeilenabstände</li> </ul> <hr/> <ul style="list-style-type: none"> <li>Bearbeiten</li> </ul> <hr/> <ul style="list-style-type: none"> <li>Kopieren</li> <li>Löschen</li> </ul> </div>	schriftverkeh r kontextmen ü2. png link=
Leerzeichen fest	<ul style="list-style-type: none"> <li>o</li> <li>o</li> <li>o</li> </ul>	<font color=" #0000FF" >&#730;< /font>  oder: <font color=" #0000FF" >&#176;<

## Spezielle Fenster-Icon: Unterschied zwischen den Versionen

		/font> oder: <font color=" #0000FF" >?</font>
Linial Absatzeinzüge (erste Zeile)		Schriftverke hr_ktv_abs1. png link=
Linial Absatzeinzüge (linker)		Schriftverke hr_ktv_abs2. png link=
Linial Absatzeinzüge (rechter)		Schriftverke hr_ktv_absr. png link=
Masken		Akten wdm maskenbutto n.png link=
Menü A	 <div>                         *A <b>Anschreiben mit Briefkopf</b>                          *A, <b>Adresse in Kurzform</b>                          *A; <b>Adresse in Langform</b> </div>	menü a. png link=
Menü (Briefkopf)		Schriftverke hr_word menue briefkopf. png link=
Menü Extras (TVM)	 <div>                         Masken importieren                          Masken exportieren                          Druckereinstellungen                          Datenbankstatus anzeigen                          Modulversionen anzeigen                     </div>	Akten wdm MenüExtras. png link=
		schriftverkeh



## Spezielle Fenster-Icon: Unterschied zwischen den Versionen

neue Datei		Akten_wdm_neueDatei.png link=
Neuer Ordner		Akten_wdm_neuerOrdner.png link=
Pfeil (schräg links oben)		Akten_wdm_großerpfeil.png link=
Rechteck		Akten_wdm_rechteck.png link=
Rechtecke und Ellipsen		Akten_wdm_Rechtecke.png link=
Reihenfolge		Akten_wdm_ButtonReihenfolge.png link=
Seitenbereich		Akten_wdm_seitenbereich.png link=
Seite einfügen		Akten_wdm_SeiteEinfügen.png link=
Suchart		Akten_wdm_suchart.png link=
Suchbegriff		Akten_wdm_suchbegriff.png link=
Tabelle		Akten_wdm_tabelle.png link=
Textfeld		Akten_wdm_Textfeld.png link=
Trennlinien		Akten_wdm_trennlinien.png link=
Zoom		Akten_wdm_ansicht.png link=

Spezielle Fenster-Icon: Unterschied zwischen den Versionen

		png link=
--	--	-----------

Textbausteine


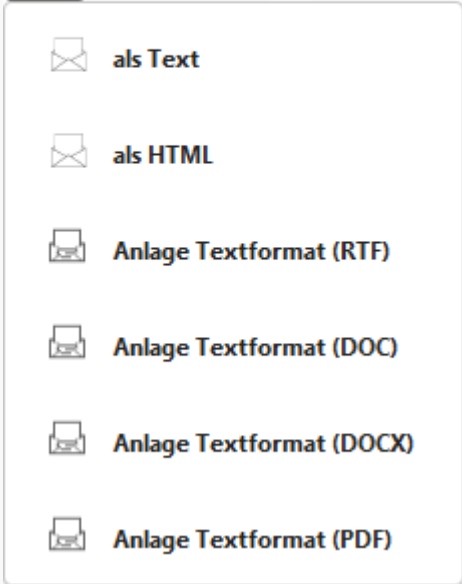



Name	Icon	Dateiname
Ansichtsmenü	<div>Ansicht ▾ ✓ mit Vorschaufenster mit Dateinamen</div>	Schriftverkehr textbausteine ansichtmenue.png link=
Baustein-Update	<div>Baustein-Update</div>	Schriftverkehr textbausteine bausteinupdate.png link=
Bearbeitenmenü	<div> Bearbeiten ▾ Umbenennen Löschen Ausschneiden Kopieren Einfügen Neuer Baumeintrag Textbaustein bearbeiten Textbaustein neu erstellen Maske importieren</div>	Schriftverkehr textbausteine bearbeitenmenue.png link=
Druckmenü	<div> Drucken ▾ gesamte Struktur drucken Struktur ab Markierung drucken</div>	Schriftverkehr Textbausteine druckenmenue.png link=
Kontextmenü	<div>Entfernen Öffnen Datei-Info</div>	Schriftverkehr textbausteine Kontext textw.png link=
Textbaustein	<div>Textbaustein</div>	Z button textbaustein.png link=
Textbausteine bearbeiten	<div>Textbausteine bearbeiten</div>	Akten wdm ButtonTextbausteinebearbeiten. png link=

Toolbar Schnittstellen





Name	Icon	Dateiname
------	------	-----------




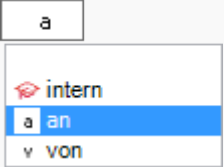
## Spezielle Fenster-Icon: Unterschied zwischen den Versionen

E-Mail-Menü	 <div>  </div>	Schriftverkehr word emailmenue. png link=
Kurzbrief		Schriftverkehr word sf kbrief. png link=
Menü		Schriftverkehr Word Menü. png link=
RTF		schriftverkehr rtf button. png link=
		Schriftverkehr word

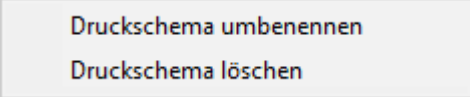
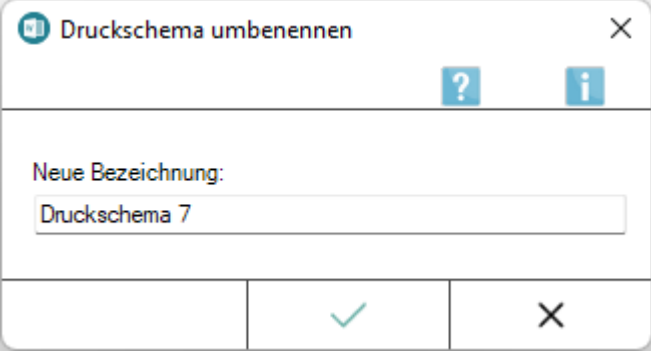
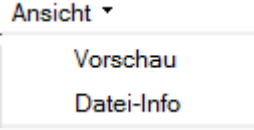
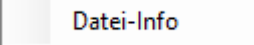




## Spezielle Fenster-Icon: Unterschied zwischen den Versionen

Senden an E-Brief-Empfänger	 <div> <div>Senden als E-Brief</div> <div>Senden an E-Brief Empfänger &gt;</div> <div>Senden an E-Brief Mandant &gt;</div> <div>Senden an Postkorb</div> </div> <div> <div>als Anhang (DOC)</div> <div>als Anhang (DOCX)</div> <div>als Anhang (RTF)</div> <div>als Anhang (PDF)</div> </div>	SendenanEbri efEmpfaenger. png link=
Senden an E-Brief-Mandant	 <div> <div>Senden als E-Brief</div> <div>Senden an E-Brief Empfänger &gt;</div> <div>Senden an E-Brief Mandant &gt;</div> <div>Senden an Postkorb</div> </div> <div> <div>als Anhang (DOC)</div> <div>als Anhang (DOCX)</div> <div>als Anhang (RTF)</div> <div>als Anhang (PDF)</div> </div>	Schriftverkehr word sendenanebrie fmandant. png link=
Senden an Postkorb		Schriftverkehr word spliteworkflow .png link=
Speichern		schriftverkehr speicherbutto n.png link=

# Spezielle Fenster-Icon: Unterschied zwischen den Versionen

Stern A		menue sterna. png link=
Versandweg		Schriftverkehr word weg. png link=

## Word

Name	Icon	Dateiname
Druckschema		Extras.png link=
Druckschema umbenennen		Schriftverkehr word ds umbenennen.png link=
Kontextmenü - Druckdatei-Fenster		Schriftverkehr word ansicht2.png link=
Kontextmenü - Druckdatei-Info		Schriftverkehr word ddverw kontext. png link=
Massensendung		Schriftverkehr word sf massendruck.png link=
Massensendung (fortfahren)		Schriftverkehr word massensendung fortfahren.png link=
Splitmenü-Platzhalter		Schriftverkehr word splitmenueplatzhalter. png link=
Word		Schriftverkehr word kb word.png link=

KTV

Name	Icon
Auswahl schematische Auswahl eigene Auswahl	

Spezielle Fenster-Icon: Unterschied zwischen den Versionen

hl ( K T V )	
A u s w a hl s c h e m a er st el le n ( K T V )	


Spezielle Fenster-Icon: Unterschied zwischen den Versionen

A u s w a h l V o r s c h a u	<div>Datei:schriftverkehr KTV Auswahl Vorschau.png</div>
D u r c h g e	

Spezielle Fenster-Icon: Unterschied zwischen den Versionen


st ri c h e n		
F et t		

Spezielle Fenster-Icon: Unterschied zwischen den Versionen


H o c h g e s t e l t	



Spezielle Fenster-Icon: Unterschied zwischen den Versionen

K u r s i v														
														
L i n e a l														
	<div><div></div><div></div><div></div><div></div><div></div><div></div><div></div><div></div><div></div><div></div><div></div><div></div><div></div><div></div><div></div></div> <div><div></div><div></div><div></div><div></div><div></div><div></div><div></div><div></div><div></div><div></div><div></div><div></div><div></div><div></div><div></div></div>													

Spezielle Fenster-Icon: Unterschied zwischen den Versionen

M e n ü E x t r a s ( K T V )	<div><div>ExtrasTabelleFenster?</div><div><div>Trennhilfe automatisch</div><div>Trennhilfe manuell</div><div>Trennstellen entfernen</div><div>Rechtschreibprüfung</div><div>Wörterbuch bearbeiten</div><div>Wörter zählen</div><div>Klammern berechnenF10</div><div>Autokorrektur</div><div>Beträge in EURO umwandeln</div><div>Beträge in DM umwandeln</div><div>Einstellungen Kanzlei-Textverarbeitung</div><div>Briefköpfe und Formulare bearbeiten</div><div>Berichtsheft für Auszubildende</div><div>Textsicherungsprotokoll</div><div>Versions-Test</div></div></div>
S p e i c h e r n m i t T e	<div><div> Speichern</div></div>

Spezielle Fenster-Icon: Unterschied zwischen den Versionen

xt ( K T V )	
St a n d a r d s c h r i f t	<div>Standardschrift</div>

Spezielle Fenster-Icon: Unterschied zwischen den Versionen

S u c h e i n D a t e i	<div>Suche in Dateien</div> <div>Suche nach: <input type="text"/></div> <div>Suchen <input type="checkbox"/> Aktensuche</div>
Ti ef g e st el lt	<div><div>A<sub>b</sub></div></div>

Spezielle Fenster-Icon: Unterschied zwischen den Versionen


T r e n n s t e l l e i n f ü g e n	<div>Trennstelle einfügen</div>

Spezielle Fenster-Icon: Unterschied zwischen den Versionen



Online Recherchen

Schufa Bonitätsanfrage




Name	Icon	Dateiname
Schaltfläche im PD		Schaltflaeche Bonitaetsanfrage.png link=

Spezielle Fenster-Icon: Unterschied zwischen den Versionen






## Supercheck

Name	Icon	Dateiname
Ausrufungszeichen (rot neben DropDown)		ausrufezeichen.png link=

## Task4U

Name	Icon	Dateiname
Aufgabe erledigt (grün)		Task4U Hauptmenü erledigte Aufgaben Icon Haken grün klein.png link=
Aufgabe fällig (orange)		Task4U Hauptmenü fällige Aufgaben Icon orange.png link=
Aufgabe überfällig (rot)		Task4U Hauptmenü überfällige Aufgaben Icon rot.png link=
Aufgabe unerledigt (weiß)		Task4U Hauptmenü unerledigte Aufgaben Icon Ausrufezeichen grau.png link=
Aufgabentausch		Task4U Aufgabenliste Aufgabentausch.png link=
Benutzer		Task4U Silhouette.png link=
Checkliste	 Checkliste	Task4U Icon Checkliste.png link=
Drei-Punkte-Button		Task4U Icon graue Punkte Checklisten.png link=
Einstellung		Task4U Einstellungen Icon Zahnrad.png link=
Haken		Task4U Icon ausgewählte Checkliste Haken grau.png link=
Kamera		Task4U Einstellungen Icon Kamera grau.png link=
Plus		Task4U Kontakt hinzufügen Pluszeichen.png link=
Plus (grau)		Task4U Hauptmenü Pluszeichen grau.png link=
Logout		Task4U Einstellungen Icon Logout.png link=

Spezielle Fenster-Icon: Unterschied zwischen den Versionen

Löschen (grau)		Task4U Einstellungen Icon löschen grau.png link=
Löschen (rot)		Task4U Einstellungen Icon löschen rot.png link=
Sortieren (A-Z)		Task4U Aufgabenliste Sortierung AWG.png link=
Sortieren (Prio)		Task4U Aufgabenliste Sortierung Prio.png link=
Zurück		Task4U Einstellungen Icon Zurück.png link=

Telefonassistent

Name	Icon	Dateiname
Telefon		Z Telefon.png link=

Termine / Fristen

Fristenliste







Name	Icon	Dateiname
Spaltenauswahl	<div><div>Ansicht ▾</div><div><div>Spaltenauswahl</div><div><div>✓ Fristgrund</div><div>✓ Akte</div><div>✓ Aktenkurzbezeichnung</div><div>✓ Fristbeginn</div><div>✓ Aktenzeichen</div><div>✓ SB</div><div>✓ Bemerkung</div><div>✓ erledigt</div><div>✓ von SB</div><div>✓ Aktenlangbezeichnung</div><div>✓ Notiz</div></div></div></div>	Ansicht.png link=

neue Kalender




N	
---	--





Spezielle Fenster-Icon: Unterschied zwischen den Versionen

a m e	Icon
D r u c k e n	
D r u c k e n- M e n ü	<div data-bbox="260 1144 1513 1682"><div data-bbox="260 1144 1513 1238">Drucken</div><div data-bbox="260 1267 552 1556"><div data-bbox="354 1462 458 1491">Termine</div></div><div data-bbox="580 1267 873 1556"><div data-bbox="639 1462 813 1491">Kalenderblatt</div></div><div data-bbox="901 1267 1193 1556"><div data-bbox="976 1462 1115 1491">Fristenliste</div></div><div data-bbox="1222 1267 1513 1556"><div data-bbox="1236 1462 1497 1491">Wiedervorlagenliste</div></div><div data-bbox="1422 1603 1513 1682"><div data-bbox="1422 1657 1513 1682">Schließen</div></div></div>
ei n s	










Spezielle Fenster-Icon: Unterschied zwischen den Versionen

p al ti g e s L a y o ut	
E- V er s a n d	
Fr is te nl is te	

Spezielle Fenster-Icon: Unterschied zwischen den Versionen

O K (o h n e R a h m e n)	
S c h l i e ß e n	

Spezielle Fenster-Icon: Unterschied zwischen den Versionen

S u c h e n	Suchen			
	<div> Termin suchen</div>		<div> Freie Zeit suchen</div>	
			<div> Schließen</div>	
Ü b e r s i c h t e n	Übersichten			
	<div> Termine zur Akte</div>	<div> Tagesübersicht</div>	<div> Wochenübersicht</div>	<div> Kalender-Protokoll</div>
			<div> Schließen</div>	
W i e d e r v o r l a				
	<div> Wiedervorlagenliste</div>			

Spezielle Fenster-Icon: Unterschied zwischen den Versionen

g e nl is te	
--------------------------	--

Zahlungen

Überweisungen / Dispodatei

N  
a  
m  
e

Icon

T  
e  
m  
p  
o  
r  
ä  
r  
e  
A  
d  
r  
e  
s  
s  
e  
n

Temporäre Adressen

	Nummer	Kontoinhaber	Bankname	BLZ	Konto	IBAN	BIC		
▶	1Z	Müller, Otto	Postbank	10010002	4556688	DE2570000998900455681	DDBALEMM003		
	2Z	Seiler, Ines	Datadesign	70000997	1000735177	DE64700009971000735177	DDBADEMM002		
	3Z	Schubert, Heinz	Postbank	70000997	2000735170	DE1970000997200073170	DDBADEMM002		
	4Z	Maier, Sylvia	Postbank	7000997	1000735170	DE64700009971000735170	DDBALEMM003		
							✓	✗	

Zwangsvollstreckung


Forderungskonto

Name	Icon	Dateiname
------	------	-----------

Spezielle Fenster-Icon: Unterschied zwischen den Versionen

Darstellung (Kostenaufstellung)	<div>Darstellung</div> <div><div>✓</div>Liste</div> <div>Textform</div>	Darstellung Kostenaufstellung. png link=
------------------------------------	---	---

PfÜb

Name	Icon	Dateiname
E-Versand (Button)		E-Versand-Button neu. jpg link=