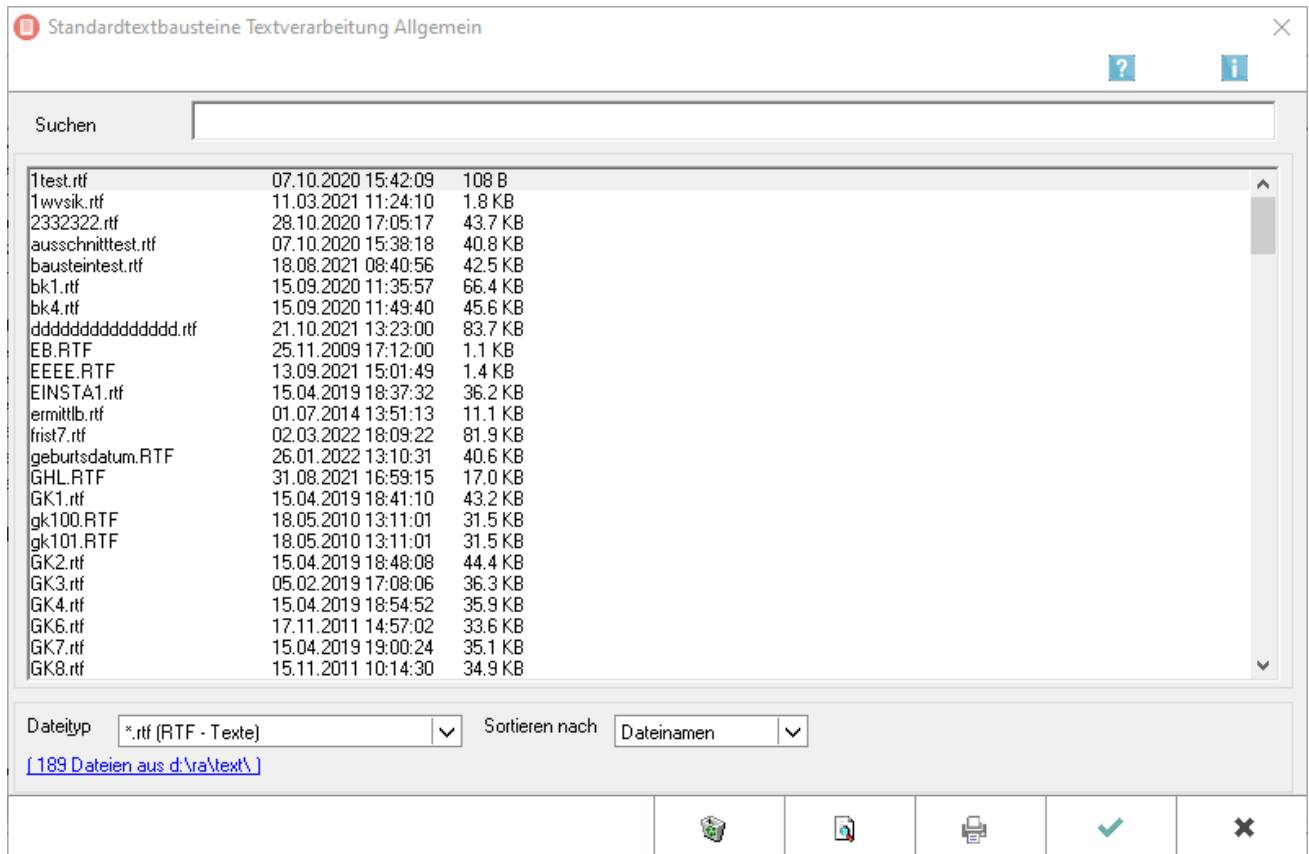


Standardtexte - Textauswahl für die Bearbeitung von Textbausteinen

Hauptseite > Schriftverkehr > Standardtexte > Standardtexte - Textauswahl für die Bearbeitung von Textbausteinen

Inhaltsverzeichnis	
1 Allgemeines	2
2 Funktionen in der Toolbar	2
2.1 Suchen	2
3 Funktionen im Bearbeitungsbereich	3
3.1 Textauswahl	3
3.2 Dateityp	3
3.3 Sortieren nach	3
3.4 Dateianzahl	3
4 Funktionen in der Abschlussleiste	3
4.1 Löschen	3
4.2 Vorschau	4
4.3 Drucken	4
4.4 OK und Schließen	4
4.5 Abbruch und Schließen	4

Allgemeines



Soll ein Textbaustein bearbeitet werden, der nicht mit einer Auswahlmaske verknüpft ist, kann dieser zur Bearbeitung über die Maske *Textauswahl* aufgerufen werden. Die *Textauswahl* ist am Ende des nachgebildeten RA-MICRO Programmbaums über die Einträge *standardl*, *textl*, *vl* und *vollzugltext* erreichbar.

Die Suche nach bestimmten Textbausteinen wird hierbei durch eine Suchfunktion erleichtert. Die Eingabe eines Dateityps, z. B. *textl/*.rtf*, in der Auswahlliste Datei-Typ ist ebenfalls möglich.

Nach Auswahl des zu ändernden Textes und Bestätigung mit OK wird der Text zur Bearbeitung geladen.

Funktionen in der Toolbar

Suchen

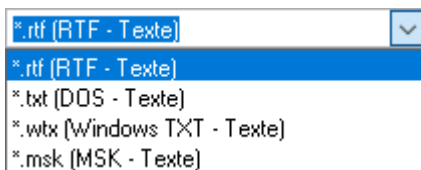
Im Suchbereich kann nach einem Dateinamen eines Textbausteins gesucht werden.

Funktionen im Bearbeitungsbereich


Textauswahl

Die angezeigten Dateien können durch Anklicken mit der Maus z. B. zum Löschen gewählt oder per Doppelklick sofort geladen werden. Neben dem Dateinamen wird hier auch das Erstellungsdatum bzw. das Datum der letzten Speicherung nebst Uhrzeit sowie die Dateigröße angezeigt.

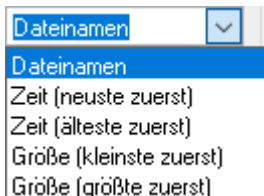
Dateityp



Hier können verschiedene Dateiformate für die Auswahl eingestellt werden. Standardmäßig werden *RTF-Texte* mit der Extension **.rtf* vorgeschlagen und angezeigt.

Im Eingabefeld *Dateityp* können auch direkt Eingaben vorgenommen werden. So kann z. B. der Name einer gesuchten Datei eingegeben werden. Auch mit Platzhaltern kann gearbeitet werden. Hierbei stehen die Platzhalter *?* und *** zur Verfügung. Das Fragezeichen *?* steht für ein einzelnes Zeichen eines Dateinamens, das Sternchen *** für eine beliebige Zeichenfolge. Direkte Eingaben sind mit  zu bestätigen.

Sortieren nach




Es bestehen mehrere Möglichkeiten, sich die Dateiliste sortieren zu lassen.

Dateianzahl

Zeigt die Anzahl und den Speicherort der Dateien an. Klick auf den Link ruft die Maske [Laufwerk/Verzeichnis](#) einstellen auf.

Funktionen in der Abschlussleiste


Löschen



Standardtexte - Textauswahl für die Bearbeitung von Textbausteinen

Löscht den markierten Textbaustein nach Bestätigung einer Sicherheitsabfrage. Die Auswahl mehrerer Texte zum Löschen ist ebenfalls möglich.

Vorschau



Hierüber wird eine Textvorschau angezeigt.

Drucken



Der gewählte Textbaustein kann gedruckt werden.

OK und Schließen



Lädt den gewählten Textbaustein in das Editorfenster zur weiteren Bearbeitung.

Abbruch und Schließen



Schließt die Textauswahl.