

Stapelanlage: Unterschied zwischen den Versionen

Version vom 19. November 2019, 18:01 Uhr (Quelltext anzeigen)

AVillwock (Diskussion | Beiträge)

(→Allgemeines)

← Zum vorherigen Versionsunterschied

Zeile 15:

=Allgemeines=

[[Datei: stapelanlage.png| stapelanlage.png]]

=Funktionen in der Toolbar=

=Funktionen im Bearbeitungsbereich=

=Funktionen in der Abschlussleiste=

Version vom 19. November 2019, 18:15 Uhr (Quelltext anzeigen)

AVillwock (Diskussion | Beiträge)

Zum nächsten Versionsunterschied →

Zeile 15:

=Allgemeines=

[[Datei: stapelanlage.png| stapelanlage.png]]

+

+

Die Stapelanlage dient zur Anlage von mehreren Termin mit gleichen Parametern. So ist mit wenigen Klicks eine Massenanlage von Terminen mit individuellen Abweichungen möglich.

+

+

Hier kann eine neue Terminzeile hinzugefügt werden. Die Parameter werden aus der ersten Terminzeile übernommen.

+

+

Hier können gegebenenfalls Parameter, wie z.B. Kalender, Titel, Art des Termins, der Zeitraum oder das Termin-Kürzel individuell angepasst werden.

+

+

[[Datei:adfb.speichern.png|adfb.speichern.png]]

+

+

Speichert alle vorher eingegebenen Daten mit einem Klick. Stapelanlage bleibt geöffnet.

+

+

[[Datei:adfb.schließen.png|adfb.schließen.png]]

+

+

Schließt die Stapelanlage. Daten werden nicht gespeichert.

Stapelanlage: Unterschied zwischen den Versionen

Version vom 19. November 2019, 18:15 Uhr

[Hauptseite](#) > [Termine/Fristen](#) > [Kalender \(Beta\)](#) > [Stapelanlage](#)

Stapelanlage
[[Datei: link= rand center alternativtext=]]
Video: [Stapelanlage]
Kategorie: Termine/Fristen
Tastenkombination:
Support-Hotline: 030 43598 888
Support-Internetseite: https://www.ra-micro.de/support/

Inhaltsverzeichnis




1 Allgemeines	2
2 Funktionen in der Toolbar	2
3 Funktionen im Bearbeitungsbereich	2
4 Funktionen in der Abschlussleiste	3

Allgemeines

Stapel-Anlage

 Neuer Termin

Standard-Werte:

Sarah Wagner 	Titel			Akten-Nr.	19.11.2019	17:00	Ende offen	Ende offen	Terminkürz
--	-------	---	---	-----------	------------	-------	------------	------------	------------

 Speichern  Schließen

Die Stapelanlage dient zur Anlage von mehreren Termin mit gleichen Parametern. So ist mit wenigen Klicks eine Massenanlage von Terminen mit individuellen Abweichungen möglich.

Funktionen in der Toolbar

Hier kann eine neue Terminzeile hinzugefügt werden. Die Parameter werden aus der ersten Terminzeile übernommen.

Funktionen im Bearbeitungsbereich

Hier können gegebenenfalls Parameter, wie z.B. Kalender, Titel, Art des Termins, der Zeitraum oder das Termin-Kürzel individuell angepasst werden.

Stapelanlage: Unterschied zwischen den Versionen

Funktionen in der Abschlussleiste

[adfb.speichern.png](#)

Speichert alle vorher eingegebenen Daten mit einem Klick. Stapelanlage bleibt geöffnet.

[adfb.schließen.png](#)

Schließt die Stapelanlage. Daten werden nicht gespeichert.