

Telefonsuche: Unterschied zwischen den Versionen

<p>Version vom 11. April 2018, 09:29 Uhr (Quelltext anzeigen)</p> <p>AGörllich (Diskussion Beiträge)</p> <p>← Zum vorherigen Versionsunterschied</p>	<p>Version vom 8. Januar 2019, 19:53 Uhr (Quelltext anzeigen)</p> <p>AGörllich (Diskussion Beiträge)</p> <p>(Kategorien geändert.)</p> <p>Zum nächsten Versionsunterschied →</p>
<p>Zeile 56:</p> <div>Die Aktion wird abgebrochen und die Maske geschlossen.</div> <div></div> <div>– [[Category:Adressen]]</div>	<p>Zeile 56:</p> <div>Die Aktion wird abgebrochen und die Maske geschlossen.</div> <div></div> <div>+ </div> <div>+ [[Kategorie:Seiten, die doppelte Argumente in Vorlagenaufrufen verwenden]]</div> <div>+ [[Kategorie:Adressen]]</div> <div>+ [[Kategorie:Info Desk]]</div>

Version vom 8. Januar 2019, 19:53 Uhr

Hauptseite > Adressen > Telefonnummernsuche

Telefonsuche



Kategorie: Info Desk

Tastenkombination: AltGr  T

Support-Hotline: 030 43598 888

Support-Internetseite: <https://www.ra-micro.de/support/>

Inhaltsverzeichnis	
1 Allgemeines	2
2 Funktionen im Bearbeitungsbereich	3
2.1 Suche nach Nachnamen oder Telefonnummern in den Adressdaten	3
2.2 Anzeige	3
2.3 Suchergebnisse	3

Telefonsuche: Unterschied zwischen den Versionen

3 Funktionen in der Abschlussleiste	3
3.1 Clipboard	3
3.2 OK und Schließen	3
3.3 Abbruch und Schließen	4

Allgemeines

Telefonnummernsuche (AltGr + t)

Suche nach Nachnamen oder Telefonnummern in den Adressdaten

Suchergebnis

Adressnr.	Nachname ▲	Vorname	PLZ	Ort	Straße	K1	Adresszusatz	Telefon

Navigation:

Buttons:

Suchen Sie mit dieser Programmfunktion durch Eingabe eines bestimmten Namens die zugehörige(n) Telefon- oder Faxnummer(n) aus dem gespeicherten Adressbestand. Durch Eingabe einer Telefonnummer kann - falls nur diese bekannt ist - umgekehrt nach der Adresse gesucht werden.


Haben Sie die gesuchte Nummer gefunden, können Sie nach Markierung der entsprechenden Zeile mit Druck auf **F5** direkt verbunden werden, wenn Sie den Telefon-Assistenten nutzen.

Funktionen im Bearbeitungsbereich

Suche nach Nachnamen oder Telefonnummern in den Adressdaten

Geben Sie hier den Namen ein, zu dem Sie die Adress- und Telefonnummer suchen lassen möchten. Sie können mit dieser Funktion in allen gespeicherten Adressdaten suchen. Der Mandantennamen ist dann durch ein *M* in der Spalte *KI* aufgeführt. Um die Suche zu spezifizieren, können Sie - vom Namen durch ein Komma getrennt - den Vornamen eingeben. Statt des Namens können Sie hier auch eine Telefonnummer eingeben, um nach der zugehörigen Adresse zu suchen.




Anzeige

In der Anzeige des Suchergebnisses kann durch doppelten Mausklick auf die gewünschte Zeile das *Adressfenster* aufgerufen werden, um die Adressdaten ggf. zu ändern. Außerdem können Sie nach Markierung der gewünschten Zeile durch Betätigung der Taste  automatisch die Telefonnummer wählen lassen.




Voraussetzung ist, dass Sie über einen Telefonapparat verfügen, der mit der seriellen Schnittstelle Ihres Rechners verbunden ist und die *AT-Befehle* des Programms zur Anwahl eines Teilnehmers umsetzen kann.

Suchergebnisse

Nach Auswahl der gewünschten Zeile kann die zur Adresse gespeicherte Telefonnummer automatisch durch Tastendruck auf  gewählt werden. Sind mehrere Telefonnummern zur Adresse gespeichert worden, wird die [Telefonwahlhilfe](#) aufgerufen. Möchten Sie eine Telefonnummer manuell eingeben, betätigen Sie die Tastenkombination  , um die [Telefonwahlhilfe](#) aufzurufen. Geben Sie nun die gewünschte Telefonnummer in das Eingabefenster ein. Diese Funktion steht bei Installation des Telefon-Assistenten nicht zur Verfügung.

Funktionen in der Abschlussleiste

Clipboard



Speichert das Suchergebnis in der Windows-Zwischenablage zur Übernahme in Ihre Textverarbeitung oder in eine E-Mail Nachricht.

OK und Schließen



Die Maske wird geschlossen. Das Fenster unerledigte Telefonate wird aufgerufen, um vor Abbruch dieser Programmfunktion sicherheitshalber auf noch ausstehende Telefonate hinzuweisen.

Telefonsuche: Unterschied zwischen den Versionen

Abbruch und Schließen



Die Aktion wird abgebrochen und die Maske geschlossen.