

Verfügung

Hauptseite > E-Workflow > E-Akte > Verfügung

Inhaltsverzeichnis	
1 Allgemein	2
1.1 Verfügung zum Dokument erstellen	2
2 Funktionen in der Toolbar	3
2.1 Verfügung	3
2.2 Notiz	3
3 Funktionen im Bearbeitungsbereich	3
3.1 Verfügungsauswahl	3
3.2 Spalte Verfügung	3
3.3 Spalte an Benutzer	4
3.4 Spalte von Benutzer	4
3.5 Senden an Postkorb	4
4 Funktionen in der Abschlussleiste	4
4.1 Wiedervorlage	4
4.2 Sofortnachricht senden	4
4.3 Drucken	4
4.4 Speichern	5
4.5 OK und Schließen	5
4.6 Abbruch und Schließen	5

Allgemein

E-Akte 62/18

Verfügung

Notiz

?

i

Verfügung zum Dokument vom 26.09.18 13:25

Dokument-Anlagen (3):

Verfügung	an Benutzer	von Benutzer	Datum
001 KB Zur Kenntnisnahme	df 002	df 002	13.11.2018 15:19

Senden an Postkorb:

002 df Benutzer2

Drucken


Verfügung zum Dokument erstellen

Hier können an einen anderen Benutzer Arbeitsschritte und insb. standardisierte Textbausteine für zu erstellende Kurzbriefe vorgegeben werden. Optional kann eine neue Notiz zu einem in der [E-Akte](#) markierten Dokument erstellt werden. Das Verfügungsfenster ist zusätzlich per Rechtsklick / Longtouch über das Kontextmenü eines E-Akten-Dokuments aufrufbar.

Wurde das Verfügungsfenster aus dem *Postkorb* aufgerufen, steht in der Abschlussleiste des Verfügungsfensters zusätzlich eine Schaltfläche zur Verfügung, um eine Sclip Nachricht aufzunehmen und diese an den gewählten [Postkorb](#) zu senden.

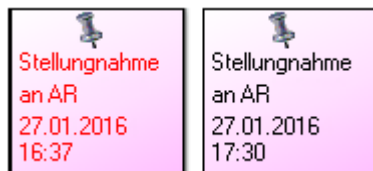
Nach Auswahl der Verfügung wird diese im Bereich *Verfügungen / Zusatz* angezeigt. Verfügungen können mit der Programmfunktion geändert werden, mit der sie auch erstellt wurden, i. d. R. Kurzbriefe mit der Programmfunktion *Kurzbrief*. Die Verfügungen werden in der Verfügungswahl mit ihnen zugewiesenen Programmfunktionen ausgewiesen:

- *KB: Kurzbrief*
- *FR: Termine zur Akte*
- *WV: Wiedervorlagen*

Die gewählten Verfügungen können manuell ergänzt, ersatzweise kann auch direkt die Nummer der Verfügung, in der nachfolgenden Grafik z. B. 23 für die Verfügung mit *Akte* in die Verfügungsspalte eingetragen werden. Mehrere Verfügungen können gleichzeitig erfasst werden, indem mit Hilfe der Taste  in eine weitere Zeile gewechselt und dort die nächste Verfügung erstellt wird.

Verfügung

Die getroffenen Verfügungen werden in der Dokumentenvorschau der [E-Akte](#) als roséfarbene "Haftzettel" angezeigt und geben über den Status der Bearbeitung (rote Aufschrift für unerledigt, schwarze Aufschrift für erledigt) Auskunft:



Dokumente, die eine Verfügung enthalten, werden im *Explorerbaum* gesondert durch die folgende Symbole gekennzeichnet:

Symbol	Bedeutung
	unerledigte Verfügung/unerledigte Verfügung + vorhandene Notiz
	erledigte Verfügung/erledigte Verfügung + vorhandene Notiz

Funktionen in der Toolbar

Verfügung

Eine Verfügung kann eingetragen werden.

Notiz

Hauptartikel → [Notiz](#)

Funktionen im Bearbeitungsbereich

Verfügungsauswahl

Klick / Touch auf ruft eine Auswahlliste mit Verfügungstexten auf. Die Auswahl der Verfügungen kann über die Schaltfläche geändert und erweitert werden, wenn der Benutzer über das Programmrecht *Standardtexte* verfügt.

Spalte Verfügung

In dieser Spalte werden die eingetragenen Verfügungen aufgelistet. Durch Klick / Touch auf die verlinkte Verfügung kann zur Bearbeitung in vielen Fällen die mit der Verfügung verknüpfte RA-MICRO Programmfunktion, z. B. der *Kurzbrief*, aufgerufen werden.

Um weitere Verfügungen zu verfassen, kann mit der Taste in die nächste Zeile gewechselt und dort die neue Verfügung eingetragen werden.

Verfügung

Gewählte Verfügungen können manuell ergänzt oder anstatt aus der *Verfügungsauswahl* direkt über die der Verfügung zugeordneten Nummer erfasst werden, in unserem Beispiel die Nummer 23 für die Verfügung *Mit Akte*.


Spalte an Benutzer

Nach Auswahl des Postkorb-Benutzers wird dessen Kürzel automatisch eingetragen.

Spalte von Benutzer

Bei neuen Verfügungen wird hier standardmäßig das Kürzel des Benutzers vom Programm eingetragen, der die Verfügung erlässt.

Senden an Postkorb

Klick / Touch auf  ruft eine Auswahlliste auf, aus der ein Benutzer *Postkorb* gewählt werden kann, an den die Verfügung zur Bearbeitung übermittelt wird.

Hierbei merkt RA-MICRO sich den zuletzt gewählten Benutzer und schlägt diesen bei der nächsten Erstellung einer Verfügung wieder vor. Wurde über das Icon *Standardempfänger für Verfügungen festlegen* ein Standardempfänger definiert, übergeht das Programm diese Logik und es wird immer der Standardempfänger vorgeschlagen.

Funktionen in der Abschlussleiste

Wiedervorlage



Dient der Erfassung einer Wiedervorlage.

Sofortnachricht senden



Soll die Verfügung dem zuständigen Benutzer als Sofortnachricht angezeigt werden, ist diese Schaltfläche zu wählen.

Drucken



Druckt die Verfügung aus.

Verfügung

Speichern



Die Verfügung wird gespeichert. Die Maske bleibt jedoch geöffnet, um eine weitere Verfügung zu erstellen.

OK und Schließen



Speichert die eingegebenen Daten und schließt das Fenster.

Abbruch und Schließen



Schließt das Fenster ohne zu speichern.