

Vorschussrechnung Stammdaten

[Hauptseite](#) > [Gebühren](#) > [Sonstige Rechnungstypen](#) > [Vorschussrechnung](#) > [Vorschussrechnung Stammdaten](#)

Inhaltsverzeichnis	
1 Allgemeines	2
2 Funktionen im Bearbeitungsbereich	2
2.1 Aktenangaben	2
2.1.1 Akte	2
2.1.2 drehen	3
2.1.3 Empfänger	3
2.1.4 Betreff	3
2.2 Standardtexte	3
2.2.1 Einleitungstext	3
2.2.2 Berechnungsgrundlage	3
2.3 Rechnungsvorschau	3
3 Funktionen in der Abschlussleiste	4
3.1 Weiter	4
3.2 Schließen	4

Allgemeines


Mit dieser Programmfunktion können Vorschussrechnungen erstellt werden. In dieser Maske werden die Stammdaten (Aktenangaben) und Standardtexte erfasst.

Funktionen im Bearbeitungsbereich

Aktenangaben

Akte

Dient der Eingabe der Aktennummer. Zusätzliche Hinweise zur Aktennummerneingabe können hier gefunden werden.

Wurde die gewählte Akte vor dem 01.07.2004 angelegt, wird nach Bestätigung der Aktennummer mit  eine Hinweismeldung aufgerufen, über die eine Berechnung nach der BRAGO erfolgen kann. Die zu der Akte gespeicherten Daten werden automatisch in diese Rechnung eingelesen, können jedoch durch Überschreiben geändert werden.

Vorschussrechnung Stammdaten

Die Aktenkurzbezeichnung wird eingelesen.

drehen

Die Aktenkurzbezeichnung kann umgedreht dargestellt werden.

Empfänger


Hier wird die Adressnummer des Rechnungsempfängers eingelesen, diese kann durch Überschreiben geändert werden bzw. im nebenstehenden Feld aus der Aktenanlage gewählt werden.


Betreff

In diese Zeilen kann ein maximal dreizeiliger Betreff eingetragen werden. Ist ein Beteiligtenbetreff bereits zur Akte gespeichert, wird dieser hier eingelesen.

Standardtexte


Einleitungstext


Aus der Liste der angelegten Einleitungstexte wird über  der gewünschte gewählt. Der gewählte Text wird bei der Erstellung der nächsten Rechnung automatisch wieder vorgeschlagen.

Über  kann ein weiterer Einleitungstext eingefügt werden, der jeweils nur für die aktuelle Rechnung verwendet wird.

Über  können der Auflistung neue Texte hinzugefügt oder vorhandene geändert werden.

Berechnungsgrundlage

Aus der Liste der angelegten Berechnungsgrundlagen wird über  der gewünschte gewählt. Der gewählte Text wird bei der Erstellung der nächsten Rechnung automatisch wieder vorgeschlagen.

Über  kann eine weitere Berechnungsgrundlage eingefügt werden, der jeweils nur für die aktuelle Rechnung verwendet wird.

Über  können der Auflistung neue Texte hinzugefügt oder vorhandene geändert werden.

Rechnungsvorschau

Zeigt eine Vorschau der zu erstellenden Rechnung. Bearbeitungen sind direkt in der Vorschau möglich.

Vorschussrechnung Stammdaten

Über ein Kontextmenü kann der Text u. a. formatiert und ein Zeilenlineal zur Bearbeitung von Absatzzeinzügen eingeblendet werden.

Funktionen in der Abschlussleiste

Weiter



VERLINKUNG

Schließen

