

Wiedervorlagen SQL

Hauptseite > Termine/Fristen > Wiedervorlagen (neu)

Wiedervorlagen SQL



Kategorie: Termine/Fristen

Tastenkombination: Alt Gr V

Support-Hotline: 030 43598 888

Support-Internetseite: <https://www.ra-micro.de/support/>

Inhaltsverzeichnis	
1 Allgemeines	2
2 Funktionen in der Toolbar	2
2.1 Wiedervorlagenliste	2
2.2 Aufgaben	2
3 Funktionen im Bearbeitungsbereich	2
3.1 Aktennummer / Nachname	2
3.2 Neu	3
3.3 Bearbeiten	3
3.4 Löschen	3
4 Funktionen in der Abschlussleiste	3
4.1 OK und Schließen	3
4.2 Abbruch und Schließen	3

Allgemeines

Wiedervorlagen (AltGr + v)

Wiedervorlagenliste

Aufgaben

Aktennummer / Nachname

10/23

Schmidt ./ Lehmann

Wiedervorlagen

Nr. ▲	Datum	Turnus	WV-SB	Grund	Zeit
1	20.02.2023	wöchentlich	BF	Stellungnahme Gegner?	00:00
2	29.03.2023	einmalig	BF	EMA/AnschrPrüf. da?	00:00
3	03.04.2023	täglich	BF	Rechtsschutz bewilligt?	00:00
4	17.04.2023	wöchentlich	TS	Klage raus?	00:00

Neu

Bearbeiten

Löschen

Funktionen in der Toolbar

Wiedervorlagenliste


Hauptartikel → [Wiedervorlagenliste](#)

Aufgaben

Hauptartikel → [Aufgaben](#)

Funktionen im Bearbeitungsbereich

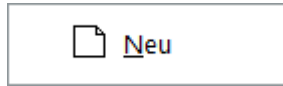
Aktennummer / Nachname

Im Eingabefeld kann eine Aktennummer eingegeben oder nach einem Namen gesucht werden, zu der eine Wiedervorlage erfasst werden soll. Nach Bestätigung der Aktennummer mit  wird die gewünschte Akte und zu dieser ggf. erfasste Wiedervorlagen in die freien Wiedervorlagenfelder eingelesen.

Wiedervorlagen SQL

Neu

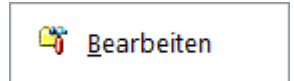
Die Schaltfläche



öffnet das Fenster zur Eingabe einer neuen Wiedervorlage.

Bearbeiten

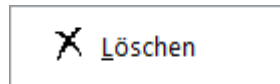
Die Bearbeitung einer zur Akte hinterlegten Wiedervorlage ist mit Klick auf das Feld



möglich. Hierzu muss die zu bearbeitende Wiedervorlage vorher in der Tabelle des Fensters Wiedervorlagen markiert werden.

Löschen

Die markierte Wiedervorlage wird über das Feld



gelöscht.

Funktionen in der Abschlussleiste

OK und Schließen



Die Wiedervorlage wird gespeichert, das Wiedervorlagenfenster geschlossen.

Abbruch und Schließen



Der Vorgang wird abgebrochen und das Fenster wird geschlossen.