

# XRechnung mit Rechnung RVG: Unterschied zwischen den Versionen

Version vom 17. November 2020, 13:05 Uhr (Quelltext anzeigen)	Version vom 17. November 2020, 15:41 Uhr (Quelltext anzeigen)
AGörllich (Diskussion   Beiträge)	AGörllich (Diskussion   Beiträge)
← Zum vorherigen Versionsunterschied	Zum nächsten Versionsunterschied →
<b>Zeile 1:</b>	<b>Zeile 1:</b>
<div><div>&lt;!--</div><div>[[Hauptseite]] &gt; [[[:Category:Gebühren Gebühren]] &gt; [[Rechnung RVG Rechnung RVG]] &gt; [[Erstellung einer XRechnung mit Rechnung RVG Erstellung einer XRechnung mit Rechnung RVG]]</div></div>	<div><div>[[Hauptseite]] &gt; [[[:Category:Gebühren Gebühren]] &gt; [[Rechnung RVG Rechnung RVG]] &gt; [[Erstellung einer XRechnung mit Rechnung RVG Erstellung einer XRechnung mit Rechnung RVG]]</div></div>
<b>Zeile 75:</b>	<b>Zeile 74:</b>
<div><div></div><div>[[Category:Gebühren]]</div></div>	<div><div></div><div>[[Category:Gebühren]]</div></div>
<div><div>--&gt;</div></div>	

## Version vom 17. November 2020, 15:41 Uhr

Hauptseite > Gebühren > Rechnung RVG > Erstellung einer XRechnung mit Rechnung RVG

Inhaltsverzeichnis	
1 Allgemeines .....	1
2 Funktionen im Bearbeitungsbereich .....	2
2.1 Checkbox .....	2
2.2 Leitweg-ID .....	2
2.3 Einfache Signatur .....	3
2.4 Versandwege .....	4
2.5 Speicherung .....	4
2.6 Schließen .....	4
3 Funktionen in der Abschlussleiste .....	4
3.1 Zurück .....	4
3.2 Weiter .....	4
3.3 Abbruch .....	4
4 Weitere Funktionen und Erklärungen .....	5
4.1 Prüfung XRechnungserstellung .....	5
4.2 XRechnung mit manuelle Rechnungsnummer .....	5

## Allgemeines

Datei:XRechnung RVG.png

## XRechnung mit Rechnung RVG: Unterschied zwischen den Versionen

RA-MICRO ermöglicht gemäß der der EU-Richtlinie 2014/55/EU den Rechnungsaustausch auf elektronischem Weg mit öffentlichen Auftraggebern.

Diese sogenannten XRechnungen werden gemäß der europäischen Norm für die elektronische Rechnungsstellung EN-16931 erstellt und stehen zunächst nur für die Fibu I -Nutzer zur Verfügung. Sie kann sowohl mit der Rechnungsnummervergabe **automatisch** als auch **manuell** erstellt werden.

## Funktionen im Bearbeitungsbereich

### Checkbox

Um den Versand von XRechnungen zu ermöglichen, ist zunächst ein Haken in der Checkbox *XRechnung* in *Rechnung RVG* zu setzen. Sodann wird das Feld für die Leitweg-ID eingeblendet.

### Leitweg-ID

In das eingeblendete Feld *Leitweg-ID* ist die z. B. von der Behörde mitgeteilte Leitweg-ID für die XRechnung einzutragen. Diese ist für die automatische Verarbeitung des öffentlichen Auftraggebers notwendig.


Die Eintragung der *Leitweg-ID* wird dahingehend geprüft, ob diese vorgenommen wurde:


**Gebühren**

---

Leitweg-ID fehlt.

und ob das Format dieser stimmig ist:


**Gebühren**

---

Leitweg-ID Prüfsumme ungültig

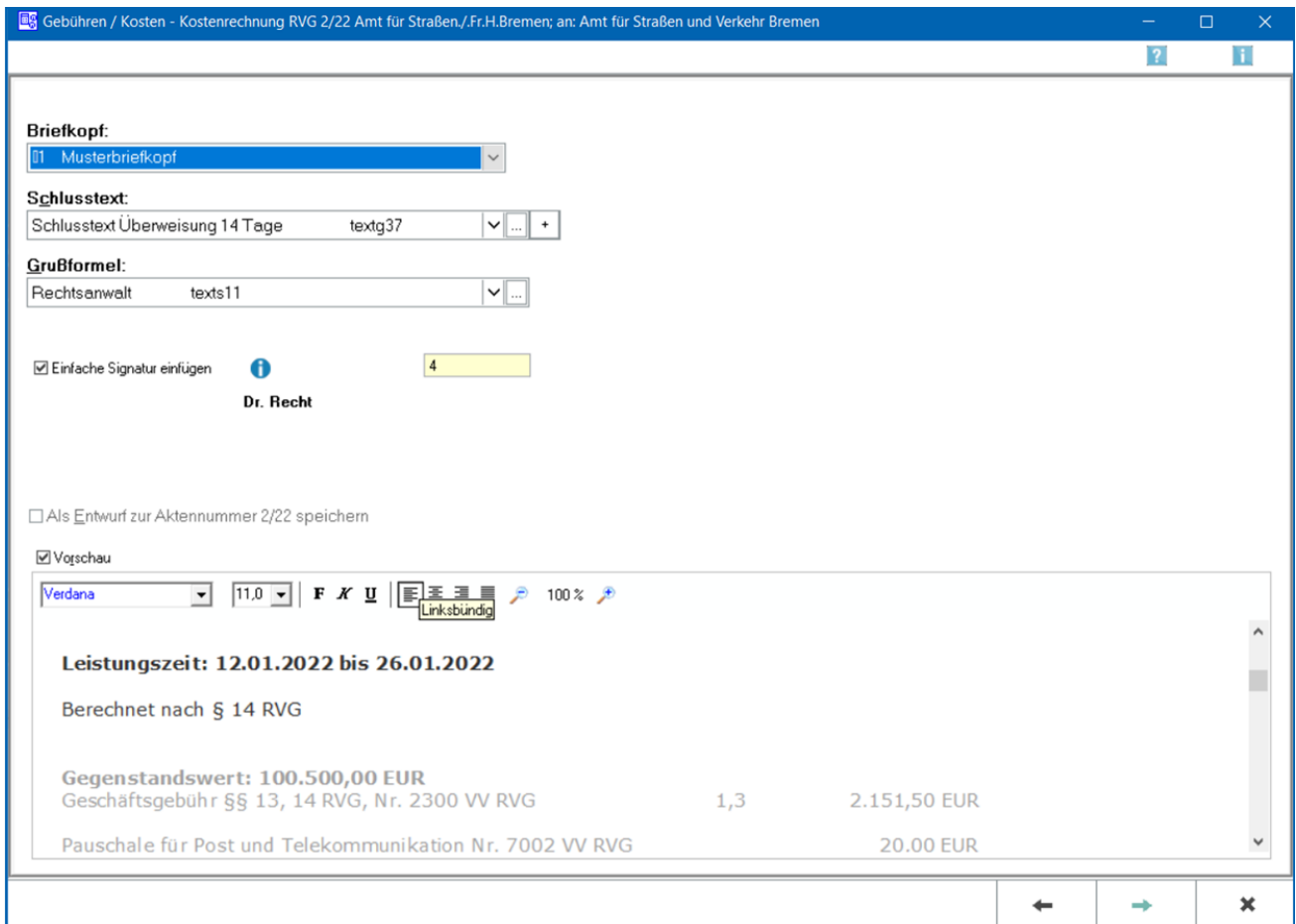
## XRechnung mit Rechnung RVG: Unterschied zwischen den Versionen

Jedoch kann eine inhaltliche vollständige Prüfung auf die Korrektheit der Leitweg-ID nicht stattfinden, weil die vergebene Leitweg-ID des öffentlichen Auftraggebers für jede XRechnung individuell anders vergeben wird.

Im Anschluss wird die Abrechnung mit , wie gewohnt, vorgenommen.

## Einfache Signatur

Für das Versenden einer XRechnung ist eine einfache Signatur mit Hilfe der Angabe der Adressnummer des Absenders eines Benutzers aus der [Benutzerverwaltung](#) notwendig:



Gebühren / Kosten - Kostenrechnung RVG 2/22 Amt für Straßen-/Fr.H.Bremen; an: Amt für Straßen und Verkehr Bremen

**Briefkopf:**  
 11 Musterbriefkopf

**Schlusstext:**  
 Schlusstext Überweisung 14 Tage textg37

**Grußformel:**  
 Rechtsanwalt texts11

☒ Einfache Signatur einfügen **Dr. Recht** 4

☐ Als Entwurf zur Aktennummer 2/22 speichern

☒ Vorschau

Verdana 11,0 F X U Linksbündig 100 %

**Leistungszeit: 12.01.2022 bis 26.01.2022**

Berechnet nach § 14 RVG

**Gegenstandswert: 100.500,00 EUR**

Geschäftsgebühr §§ 13, 14 RVG, Nr. 2300 VV RVG	1,3	2.151,50 EUR
Pauschale für Post und Telekommunikation Nr. 7002 VV RVG		20.00 EUR

vorzunehmen. Dies dient sozusagen als Unterschrift unter die XRechnung. Dieser Einstellung des Absenders wird bei der nächsten XRechnung in einer anderen Akte erneut vorgeschlagen.

## Versandwege

---

Die XRechnung kann per E-Mail, E-Brief und über den [E-Versand](#) verschickt werden. Ggf. kann sie auch nur in die [E-Akte](#) gespeichert werden.

Nach Auswahl eines Versandweges wird die XRechnung validiert und eine Datei im XML-Format erstellt. Es können auch mehrere Versandwege gewählt werden. **Bitte beachten Sie hierzu die gesonderte Speicherung.**

## Speicherung

---



Die erstellte XRechnung wird automatisch in die E-Akte gespeichert. So kann sie aus der E-Akte heraus zu einem späteren Zeitpunkt erneut versendet werden.

Bei [automatischer](#) Rechnungsnummernvergabe erfolgt zusätzlich eine Speicherung in den [Rechnungsordner](#) unter Angabe des ausgewählten Versandweges.

**Zu beachten ist hierbei**, dass die Speicherung in die E-Akte dann ggf. mehrfach erfolgt, weil mit dem entsprechenden Vermerk der unterschiedlichen Versandwege erfolgt,

## Schließen

---

Das Fenster *Rechnung RVG* bleibt solange geöffnet, bis dieses mit  oder  bestätigt wird.

## Funktionen in der Abschlussleiste

---

### Zurück

---



Geht zurück auf die Startseite.

### Weiter

---



Geht weiter auf die Seite [Zusatzkosten](#).

### Abbruch

---



Der Vorgang wird abgebrochen und das Fenster wird geschlossen.

XRechnung mit Rechnung RVG: Unterschied zwischen den Versionen

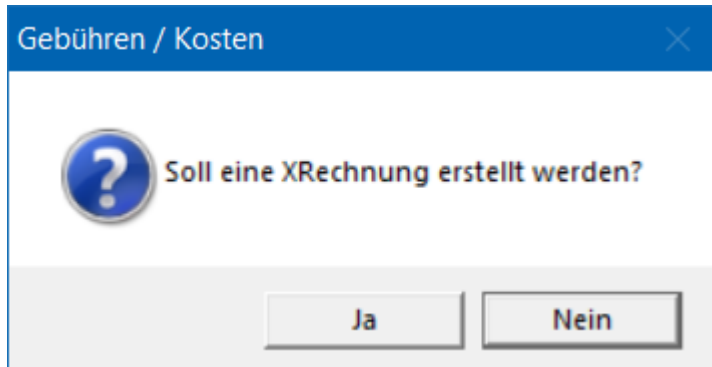
## Weitere Funktionen und Erklärungen

---

### Prüfung XRechnungserstellung

---

Wurde bereits zu dem jeweiligen Empfänger und / oder zur jeweiligen Akte bereits eine XRechnung über RA-MICRO erstellt, erfolgt bei der nächsten Rechnungserstellung eine Abfrage:



### XRechnung mit manuelle Rechnungsnummer

---

Wurde eine XRechnung mit [manueller](#) Rechnungsnummer erstellt, so kann diese **nur einmal** erstellt und validiert werden.