

XRechnung mit Rechnung RVG: Unterschied zwischen den Versionen

Version vom 17. November 2020, 18:28 Uhr (Quelltext anzeigen)	Version vom 19. November 2020, 20:48 Uhr (Quelltext anzeigen)
AGörllich (Diskussion Beiträge) (→Prüfung XRechnungserstellung) ← Zum vorherigen Versionsunterschied	AGörllich (Diskussion Beiträge) Zum nächsten Versionsunterschied →
(2 dazwischenliegende Versionen desselben Benutzers werden nicht angezeigt)	
Zeile 1: - [[Hauptseite]] > [[:Category:Gebühren Gebühren]] > [[Rechnung RVG Rechnung RVG]] > [[Erstellung einer XRechnung mit Rechnung RVG Erstellung einer XRechnung mit Rechnung RVG]]	Zeile 1: + [[Hauptseite]] > [[:Category:Gebühren Gebühren]] > [[Rechnung RVG Rechnung RVG]] > [[XRechnung mit Rechnung RVG XRechnung mit Rechnung RVG]]
<div></div> <div>==Allgemeines==</div>	<div></div> <div>==Allgemeines==</div>

Version vom 19. November 2020, 20:48 Uhr

Hauptseite > Gebühren > Rechnung RVG > XRechnung mit Rechnung RVG

Inhaltsverzeichnis	
1 Allgemeines	1
2 Funktionen im Bearbeitungsbereich	2
2.1 Checkbox	2
2.2 Leitweg-ID	2
2.3 Einfache Signatur	3
2.4 Versandwege	3
2.5 Speicherung	4
2.6 Schließen	4
3 Funktionen in der Abschlussleiste	4
3.1 Zurück	4
3.2 Weiter	4
3.3 Abbruch	4
4 Weitere Funktionen und Erklärungen	4
4.1 Prüfung XRechnungserstellung	4
4.2 XRechnung mit manuelle Rechnungsnummer	5

Allgemeines

Datei:XRechnung RVG.png

RA-MICRO ermöglicht gemäß der der EU-Richtlinie 2014/55/EU den Rechnungsaustausch auf elektronischem Weg mit öffentlichen Auftraggebern.

XRechnung mit Rechnung RVG: Unterschied zwischen den Versionen

Diese sogenannten XRechnungen werden gemäß der europäischen Norm für die elektronische Rechnungsstellung EN-16931 erstellt und stehen zunächst nur für die Fibu I -Nutzer zur Verfügung. Sie kann sowohl mit der Rechnungsnummervergabe [automatisch](#) als auch [manueller](#) erstellt werden.

Funktionen im Bearbeitungsbereich

Checkbox


Um den Versand von XRechnungen zu ermöglichen, ist zunächst ein Haken in der Checkbox *XRechnung* in *Rechnung RVG* zu setzen. Sodann wird das Feld für die Leitweg-ID eingeblendet.

Leitweg-ID

Nach Eingabe der *Leitweg-ID* in das dafür vorgesehene Eingabefeld wird eine formale Prüfung der *Leitweg-ID* vorgenommen. Ergebnis Unstimmigkeiten oder fehlt die Leitweg-ID ganz, erscheint eine entsprechende Meldung:


Gebühren

Leitweg-ID fehlt.


Gebühren

Leitweg-ID Prüfsumme ungültig

Eine vollständige inhaltliche Prüfung der *Leitweg-ID* kann nicht stattfinden, weil die *Leitweg-ID* seitens des Auftraggebers für jede *XRechnung* individuell vergeben wird.

Im Anschluss wird die Abrechnung mit



, wie gewohnt, vorgenommen.

Einfache Signatur

Für das Versenden einer XRechnung ist eine einfache Signatur mit Hilfe der Angabe der Adressnummer des Absenders eines Benutzers aus der [Benutzerverwaltung](#) notwendig:

Dies dient sozusagen als Unterschrift unter die XRechnung. Diese Einstellung des Absenders wird bei der nächsten XRechnung in einer anderen Akte erneut vorgeschlagen.

Versandwege

Die XRechnung kann per E-Mail, E-Brief und über den [E-Versand](#) verschickt werden. Ggf. kann sie auch nur in die [E-Akte](#) gespeichert werden.

Nach Auswahl eines Versandweges wird die XRechnung validiert und eine Datei im XML-Format erstellt. Es können auch mehrere Versandwege gewählt werden. **Bitte beachten Sie hierzu die gesonderte Speicherung.**



Speicherung

Die erstellte XRechnung wird automatisch in die E-Akte gespeichert. So kann sie aus der E-Akte heraus zu einem späteren Zeitpunkt erneut versendet oder [exportiert](#) werden.

Bei [automatischer](#) Rechnungsnummernvergabe erfolgt zusätzlich eine Speicherung in den [Rechnungsordner](#) unter Angabe des ausgewählten Versandweges.

Zu beachten ist hierbei, dass die Speicherung in die E-Akte dann ggf. mehrfach stattfindet, weil diese mit dem entsprechenden Vermerk der unterschiedlichen Versandwege erfolgt,

Schließen

Das Fenster *Rechnung RVG* bleibt solange geöffnet, bis dieses mit  oder  bestätigt wird.

Funktionen in der Abschlussleiste

Zurück



Geht zurück auf die Startseite.

Weiter



Geht weiter auf die Seite [Zusatzkosten](#).

Abbruch



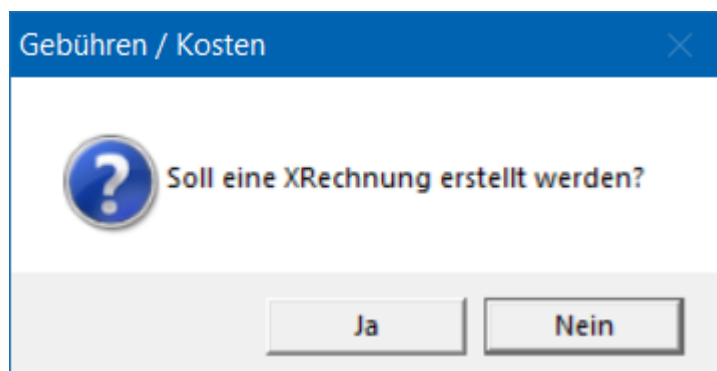
Der Vorgang wird abgebrochen und das Fenster wird geschlossen.

Weitere Funktionen und Erklärungen

Prüfung XRechnungserstellung

Wurde zu dem jeweiligen Empfänger und / oder zur jeweiligen Akte bereits eine XRechnung über RA-MICRO erstellt, erfolgt bei der nächsten Rechnungserstellung eine Abfrage:

XRechnung mit Rechnung RVG: Unterschied zwischen den Versionen



XRechnung mit manuelle Rechnungsnummer

Wurde eine XRechnung mit [manueller](#) Rechnungsnummer erstellt, so kann diese **nur einmal** erstellt und validiert werden.