

XRechnung mit Rechnung RVG: Unterschied zwischen den Versionen

Version vom 17. November 2020, 15:41 Uhr (Quelltext anzeigen)

AGörllich (Diskussion | Beiträge)

← Zum vorherigen Versionsunterschied

Aktuelle Version vom 29. Juni 2022, 17:35 Uhr (Quelltext anzeigen)

AGörllich (Diskussion | Beiträge)

(→Allgemeines)

(20 dazwischenliegende Versionen von 2 Benutzern werden nicht angezeigt)

Zeile 1:

– `[[Hauptseite]] > [[:Category:Gebühren|Gebühren]] > [[Rechnung RVG|Rechnung RVG]] > [[Erstellung einer XRechnung mit Rechnung RVG|Erstellung einer XRechnung mit Rechnung RVG]]`

==Allgemeines==

– `[[Datei:XRechnung_RVG.png|link=]]`

RA-MICRO ermöglicht gemäß der der EU-Richtlinie 2014/55/EU den Rechnungsaustausch auf elektronischem Weg mit öffentlichen Auftraggebern.

– Diese sogenannten XRechnungen werden gemäß der europäischen Norm für die elektronische Rechnungsstellung EN-16931 erstellt **und stehen zunächst nur für die Fibu I -Nutzer zur Verfügung**. Sie kann sowohl mit der Rechnungsnummernvergabe `[https://onlinehilfen.ra-micro.de/index.php/Rechnung_RVG_RVG_Buchen#Rechnungsnummer_Automatisch_automatisch]` als auch `[https://onlinehilfen.ra-micro.de/index.php/Rechnung_RVG_RVG_Buchen#Rechnungsnummer_Manuell_manuell]` erstellt werden.

==Funktionen im Bearbeitungsbereich==

Zeile 15:

===Leitweg-ID===

Zeile 1:

+ `[[Hauptseite]] > [[:Category:Gebühren|Gebühren]] > [[Rechnung RVG|Rechnung RVG]] > [[XRechnung mit Rechnung RVG|XRechnung mit Rechnung RVG]]`

==Allgemeines==

+ `[[Datei:XRechnung.png|link=]]`

RA-MICRO ermöglicht gemäß der der EU-Richtlinie 2014/55/EU den Rechnungsaustausch auf elektronischem Weg mit öffentlichen Auftraggebern.

+ Diese sogenannten XRechnungen werden gemäß der europäischen Norm für die elektronische Rechnungsstellung EN-16931 erstellt. Sie kann sowohl mit der Rechnungsnummernvergabe `[https://onlinehilfen.ra-micro.de/index.php/Rechnung_RVG_RVG_Buchen#Rechnungsnummer_Automatisch_automatisch]` als auch `[https://onlinehilfen.ra-micro.de/index.php/Rechnung_RVG_RVG_Buchen#Rechnungsnummer_Manuell_manuell]` erstellt werden.

+

+ **Für die Erstellung einer XRechnung ist es unbedingt erforderlich, zuvor die aktuelle RA-MICRO-Version zu installieren.
**

+ **Die XRechnung wird unter Verwendung der RA-MICRO-Adress-Nummer 1 erstellt.**

==Funktionen im Bearbeitungsbereich==

Zeile 18:

===Leitweg-ID===

XRechnung mit Rechnung RVG: Unterschied zwischen den Versionen

-	In das eingeblendete Feld <i><i>Leitweg-ID</i></i> ist die z. B. von der Behörde mitgeteilte Leitweg-ID für die XRechnung einzutragen. Diese ist für die automatische Verarbeitung des öffentlichen Auftraggebers notwendig.	+	Nach Eingabe der <i><i>Leitweg-ID</i></i> in das dafür vorgesehene Eingabefeld wird eine formale Prüfung der <i><i>Leitweg-ID</i></i> vorgenommen. Ergeben sich Unstimmigkeiten oder fehlt die Leitweg-ID ganz, erscheint eine entsprechende Meldung:
		+	
		+	[[Datei:Leit-ID_fehlt.png link=]]
-	Die Eintragung der <i><i>Leitweg-ID</i></i> wird dahingehend geprüft, ob diese vorgenommen wurde:	+	[[Datei:Leit-ID_ungültig.png link=]]
-	[[Datei:Leit-ID_fehlt.png link=]]	+	Eine vollständige inhaltliche Prüfung der <i><i>Leitweg-ID</i></i> kann nicht stattfinden, weil die <i><i>Leitweg-ID</i></i> seitens des Auftraggebers für jede <i><i>XRechnung</i></i> individuell vergeben wird. Sie kann jedoch mit <i><i>Kopieren / Einfügen</i></i> schnell und komfortabel in das entsprechende Feld eingetragen werden.
-	und ob das Format dieser stimmig ist:	+	===Bestellnummer===
-	[[Datei:Leit-ID_ungültig.png link=]]	+	Wurde vom Auftraggeber eine Bestellnummer mitgeteilt, muss diese in unveränderter Form auf der Rechnung angegeben werden. Falls eine Rechnung beim Empfänger nicht zugeordnet werden kann, kann die Rechnung abgelehnt werden. Eine Rechnung darf nur eine Bestellnummer enthalten. Mehrere Bestellnummern in einer Rechnung (Sammelrechnungen) sind unzulässig.
-	Jedoch kann eine inhaltliche vollständige Prüfung auf die Korrektheit der Leitweg-ID nicht stattfinden, weil die vergabene Leitweg-ID des öffentlichen Auftraggebers für jede XRechnung individuell anders vergeben wird.		
-	Im Anschluss wird die Abrechnung mit [[Datei:Z Weiter grün.png link=]], wie gewohnt, vorgenommen.	+	Im Anschluss wird die Abrechnung mit <i><i>Weiter</i></i> [[Datei:Z Weiter grün.png link=]], wie gewohnt, vorgenommen.
	===Einfache Signatur===		===Einfache Signatur===
	Zeile 34:		Zeile 38:
	[[Datei:XRechnung_RVG_Signatur.png link=]]		[[Datei:XRechnung_RVG_Signatur.png link=]]
-	vorzunehmen. Dies dient sozusagen als Unterschrift unter die XRechnung.	+	Dies dient sozusagen als Unterschrift unter die XRechnung.

XRechnung mit Rechnung RVG: Unterschied zwischen den Versionen

-	<p>Dieser Einstellung des Absenders wird bei der nächsten XRechnung in einer anderen Akte erneut vorgeschlagen.</p> <p>====Versandwege====</p> <p>Die XRechnung kann per E-Mail, E-Brief und über den [[E-Versand]] verschickt werden. Ggf. kann sie auch nur in die [[E-Akte]] gespeichert werden.

</p> <p>Nach Auswahl eines Versandweges wird die XRechnung validiert und eine Datei im XML-Format erstellt. Es können auch mehrere Versandwege gewählt werden. Bitte beachten Sie hierzu die gesonderte Speicherung.</p> <p>====Speicherung====</p> <p>Die erstellte XRechnung wird automatisch in die E-Akte gespeichert. So kann sie aus der E-Akte heraus zu einem späteren Zeitpunkt erneut versendet werden.
</p> <p>Bei [https://onlinehilfen.ra-micro.de/index.php /Rechnung_RVG_RVG_Buchen#Rechnungsnummer_Automatisch automatischer] Rechnungsnummernvergabe erfolgt zusätzlich eine Speicherung in den [[Rechnungsordner]] unter Angabe des ausgewählten Versandweges.
</p> <p>Zu beachten ist hierbei, dass die Speicherung in die E-Akte dann ggf. mehrfach erfolgt, weil mit dem entsprechenden Vermerk der unterschiedlichen Versandwege erfolgt,

</p> <p>====Schließen====</p> <p>Zeile 66:</p> <p>==Weitere Funktionen und Erklärungen==</p> <p>===Prüfung XRechnungserstellung===</p>	+	<p>Diese Einstellung des Absenders wird bei der nächsten XRechnung in einer anderen Akte erneut vorgeschlagen.</p> <p>====Versandwege====</p> <p>Bei der XRechnung handelt es sich um ein elektronisches Rechnungsformat. Das eigentliche Rechnungsdokument ist daher die vom Programm erzeugte Datei im XML-Format.

</p> <p>Die XRechnung kann per E-Mail, E-Brief und über den [[E-Versand]] verschickt werden. Ggf. kann sie auch nur in die [[E-Akte]] gespeichert werden.

</p> <p>[[Datei:RVG_XRechnung_Vorschauseite.png link=]]

</p> <p>Nach Auswahl eines Versandweges wird die XRechnung validiert und eine Datei im XML-Format erstellt. Es können auch mehrere Versandwege gewählt werden. Bitte beachten Sie hierzu die gesonderte Speicherung.</p> <p>====Speicherung====</p> <p>Die erstellte XRechnung wird automatisch in die E-Akte gespeichert. So kann sie aus der E-Akte heraus zu einem späteren Zeitpunkt erneut versendet oder [https://onlinehilfen.ra-micro.de/index.php/E-Akte#Exportieren exportiert] werden.
</p> <p>Bei [https://onlinehilfen.ra-micro.de/index.php /Rechnung_RVG_RVG_Buchen#Rechnungsnummer_Automatisch automatischer] Rechnungsnummernvergabe erfolgt zusätzlich eine Speicherung in den [[Rechnungsordner]] unter Angabe des ausgewählten Versandweges.
</p> <p>Zu beachten ist hierbei, dass die Speicherung in die E-Akte dann ggf. mehrfach stattfindet, weil diese mit dem entsprechenden Vermerk der unterschiedlichen Versandwege erfolgt,

</p> <p>RA-MICRO erzeugt zusätzlich zu der Datei im XML-Format eine Übersicht der dort enthaltenen Rechnungsdaten im Format PDF und speichert diese ebenfalls in der E-Akte und im Rechnungsordner. Diese Übersicht ist <u>ausschließlich</u> zum internen Gebrauch in der Kanzlei bestimmt und entspricht <u>nicht</u> den Vorgaben der GoBD. Es handelt sich dabei nicht um ein Rechnungsdokument.</p> <p>====Schließen====</p> <p>Zeile 73:</p> <p>==Weitere Funktionen und Erklärungen==</p> <p>===Prüfung XRechnungserstellung===</p>
---	----------------------------------------------------------------------------------------------------------------------------------------------------------------------------------------------------------------------------------------------------------------------------------------------------------------------------------------------------------------------------------------------------------------------------------------------------------------------------------------------------------------------------------------------------------------------------------------------------------------------------------------------------------------------------------------------------------------------------------------------------------------------------------------------------------------------------------------------------------------------------------------------------------------------------------------------------------------------------------------------------------------------------------------------------------------------------------------------------------------------------------------------------------------------------------------------------------------------------------------------------------------------------------------------------------------------------------------------------------------------------------------------------------------------------------------------------	---	------------------------------------------------------------------------------------------------------------------------------------------------------------------------------------------------------------------------------------------------------------------------------------------------------------------------------------------------------------------------------------------------------------------------------------------------------------------------------------------------------------------------------------------------------------------------------------------------------------------------------------------------------------------------------------------------------------------------------------------------------------------------------------------------------------------------------------------------------------------------------------------------------------------------------------------------------------------------------------------------------------------------------------------------------------------------------------------------------------------------------------------------------------------------------------------------------------------------------------------------------------------------------------------------------------------------------------------------------------------------------------------------------------------------------------------------------------------------------------------------------------------------------------------------------------------------------------------------------------------------------------------------------------------------------------------------------------------------------------------------------------------------------------------------------------------------------------------------------------------------------------------------------------------------------------------------------------------------------------------------------------------------------------------------------------------------------------------------------------------------------------------------------------------------------------------------------------------------------------------------------------------------------------------------------------------------------------------

XRechnung mit Rechnung RVG: Unterschied zwischen den Versionen

–	Wurde bereits zu dem jeweiligen Empfänger und / oder zur jeweiligen Akte bereits eine XRechnung über RA-MICRO erstellt, erfolgt bei der nächsten Rechnungserstellung eine Abfrage:	+	Wurde zu dem jeweiligen Empfänger und / oder zur jeweiligen Akte bereits eine XRechnung über RA-MICRO erstellt, erfolgt bei der nächsten Rechnungserstellung eine Abfrage:
	[[Datei:XRechnung_RVG_Abfrage.png link=]]		[[Datei:XRechnung_RVG_Abfrage.png link=]]

Aktuelle Version vom 29. Juni 2022, 17:35 Uhr

Hauptseite > Gebühren > Rechnung RVG > XRechnung mit Rechnung RVG

Inhaltsverzeichnis	
1 Allgemeines	5
2 Funktionen im Bearbeitungsbereich	5
2.1 Checkbox	5
2.2 Leitweg-ID	6
2.3 Bestellnummer	6
2.4 Einfache Signatur	7
2.5 Versandwege	7
2.6 Speicherung	8
2.7 Schließen	9
3 Funktionen in der Abschlussleiste	9
3.1 Zurück	9
3.2 Weiter	9
3.3 Abbruch	9
4 Weitere Funktionen und Erklärungen	9
4.1 Prüfung XRechnungserstellung	9
4.2 XRechnung mit manuelle Rechnungsnummer	9

XRechnung mit Rechnung RVG: Unterschied zwischen den Versionen

Allgemeines

The screenshot displays the RA-MICRO software interface for creating an XRechnung. The window title is 'Gebühren / Kosten - Kostenrechnung RVG 2/22 Amt für Straßen-/Fr.H.Bremen; an: Amt für Straßen und Verkehr Bremen'. The interface includes a menu bar with options like 'Rechnung RVG', 'Rechnung Fam', 'Rechnung ZV', 'Rechnung ZH', 'Vorschussrechnung', 'Korrekturrechnung', 'kaufm. Rechnung', 'Pauschalhonorar Brutto', 'Rechnung Steuerberatergebühren', and 'Notarkostenrechnung'. The main area contains several input fields and checkboxes. At the top, there are checkboxes for 'Vorschussrechnung', 'XRechnung' (checked), and 'Erhöhungsfaktor gem. Honorarvereinbarung'. Below this, there are fields for 'Akte' (2/22), 'Empfänger' (40017), 'Mandant' (Amt für Straßen und Verkehr Bremen, 28195 Bremen), 'Leitweg-ID' (04011000 - 900x999 - 08), and 'Bestellnr.' (12345). There are also fields for 'Anzahl Mandanten' (1), 'Mandant ist vorsteuerabzugsberechtigt' (checked), 'USt-IdNr.', 'Rechnungsausgleich durch RSV' (checked), and 'Leistungszeit' (12.01.2022 bis 27.01.2022). Below these, there are fields for 'Einleitungstext' (Einleitungstext Liquidation text1), 'Berechnungsgrundlage' (Berechnungsgrundlage § 14 RVG (Rahmengebühren) textg46), and 'Gebührentabelle' (RVG). There are also checkboxes for 'Rechnungseinzug über AnwVS' and 'Einwilligung Mandant liegt vor'. At the bottom, there is a preview section with a text area containing 'Sehr geehrte Damen und Herren,'.

RA-MICRO ermöglicht gemäß der der EU-Richtlinie 2014/55/EU den Rechnungsaustausch auf elektronischem Weg mit öffentlichen Auftraggebern.

Diese sogenannten XRechnungen werden gemäß der europäischen Norm für die elektronische Rechnungsstellung EN-16931 erstellt. Sie kann sowohl mit der Rechnungsnummernvergabe **automatisch** als auch **manuell** erstellt werden.

Für die Erstellung einer XRechnung ist es unbedingt erforderlich, zuvor die aktuelle RA-MICRO-Version zu installieren.

Die XRechnung wird unter Verwendung der RA-MICRO-Adress-Nummer 1 erstellt.

Funktionen im Bearbeitungsbereich

Checkbox


Um den Versand von XRechnungen zu ermöglichen, ist zunächst ein Haken in der Checkbox *XRechnung* in *Rechnung RVG* zu setzen. Sodann wird das Feld für die Leitweg-ID eingeblendet.

Leitweg-ID

Nach Eingabe der *Leitweg-ID* in das dafür vorgesehene Eingabefeld wird eine formale Prüfung der *Leitweg-ID* vorgenommen. Ergebnis Unstimmigkeiten oder fehlt die Leitweg-ID ganz, erscheint eine entsprechende Meldung:


Gebühren

Leitweg-ID fehlt.


Gebühren

Leitweg-ID Prüfsumme ungültig

Eine vollständige inhaltliche Prüfung der *Leitweg-ID* kann nicht stattfinden, weil die *Leitweg-ID* seitens des Auftraggebers für jede *XRechnung* individuell vergeben wird. Sie kann jedoch mit *Kopieren / Einfügen* schnell und komfortabel in das entsprechende Feld eingetragen werden.

Bestellnummer

Wurde vom Auftraggeber eine Bestellnummer mitgeteilt, muss diese in unveränderter Form auf der Rechnung angegeben werden. Falls eine Rechnung beim Empfänger nicht zugeordnet werden kann, kann die Rechnung abgelehnt werden. Eine Rechnung darf nur eine Bestellnummer enthalten. Mehrere Bestellnummern in einer Rechnung (Sammelrechnungen) sind unzulässig.

Im Anschluss wird die Abrechnung mit *Weiter*



, wie gewohnt, vorgenommen.

Einfache Signatur

Für das Versenden einer XRechnung ist eine einfache Signatur mit Hilfe der Angabe der Adressnummer des Absenders eines Benutzers aus der [Benutzerverwaltung](#) notwendig:

Gebühren / Kosten - Kostenrechnung RVG 2/22 Amt für Straßen./Fr.H.Bremen; an: Amt für Straßen und Verkehr Bremen

Briefkopf:
 [1] Musterbriefkopf

Schlusstext:
 Schlusstext Überweisung 14 Tage textg37

Grußformel:
 Rechtsanwalt texts11

☒ Einfache Signatur einfügen **Dr. Recht** 4

☐ Als Entwurf zur Aktennummer 2/22 speichern

☒ Vorschau

Verdana 11,0 F X U Linksbündig 100 %

Leistungszeit: 12.01.2022 bis 26.01.2022

Berechnet nach § 14 RVG

Gegenstandswert: 100.500,00 EUR

Geschäftsgebühr §§ 13, 14 RVG, Nr. 2300 VV RVG	1,3	2.151,50 EUR
Pauschale für Post und Telekommunikation Nr. 7002 VV RVG		20.00 EUR

Dies dient sozusagen als Unterschrift unter die XRechnung. Diese Einstellung des Absenders wird bei der nächsten XRechnung in einer anderen Akte erneut vorgeschlagen.

Versandwege

Bei der XRechnung handelt es sich um ein elektronisches Rechnungsformat. Das eigentliche Rechnungsdokument ist daher die vom Programm erzeugte Datei im XML-Format.

Die XRechnung kann per E-Mail, E-Brief und über den [E-Versand](#) verschickt werden. Ggf. kann sie auch nur in die [E-Akte](#) gespeichert werden.

XRechnung mit Rechnung RVG: Unterschied zwischen den Versionen

Gebühren / Kosten - Kostenrechnung RVG 2/22 Amt für Straßen-/Fr.H.Bremen; an: Amt für Straßen und Verkehr Bremen

Dr. Jochen Muster
Rechtsanwalt

RA Dr. Jochen Muster - Überwegweg 3 - 12145 Tschhausen

Firma
Amt für Straßen und Verkehr Bremen
Herdentorsteinweg 49/50
28195 Bremen

Rechtsanwalt
Dr. Jochen Muster
Überwegweg 3
12145 Tschhausen
Tel.: 030 1234567
Fax: 030 9876543
E-Mail: info@ra-muster.de
26.01.2022

2/22AJ10 AJ
(Bitte stets angeben!)

**Amt für Straßen-/Fr.H.Bremen wg. Vergabe
wg. Vergabe**

Sehr geehrte Damen und Herren,

wir erlauben uns, Ihnen nachstehend unsere heutige Liquidation zu übermitteln:

Rechnung Nr. «Auto»
Leistungszeit: 12.01.2022 bis 26.01.2022
Berechnet nach § 14 RVG

Gegenstandswert: 100.500,00 EUR	
Geschäftsgebühr §§ 13, 14 RVG, Nr. 2300 VV RVG	1,3 2.151,50 EUR
Pauschale für Post und Telekommunikation Nr. 7002 VV RVG	20,00 EUR
Zwischensumme netto	2.171,50 EUR
19 % Mehrwertsteuer Nr. 7008 VV RVG	412,59 EUR
zu zahlender Betrag	2.584,09 EUR

Rechtsanwalt

Bankverbindung: Sparda-Bank Berlin BIC: GENODE3333 IBAN: 05462 019670000002302312

Microsoft Print to PDF Seite: 1 / 1 Zoom: 100 % Exemplare: 1

Nach Auswahl eines Versandweges wird die XRechnung validiert und eine Datei im XML-Format erstellt. Es können auch mehrere Versandwege gewählt werden. **Bitte beachten Sie hierzu die gesonderte Speicherung.**

Speicherung

Die erstellte XRechnung wird automatisch in die E-Akte gespeichert. So kann sie aus der E-Akte heraus zu einem späteren Zeitpunkt erneut versendet oder [exportiert](#) werden.



Bei [automatischer](#) Rechnungsnummernvergabe erfolgt zusätzlich eine Speicherung in den [Rechnungsordner](#) unter Angabe des ausgewählten Versandweges.

Zu beachten ist hierbei, dass die Speicherung in die E-Akte dann ggf. mehrfach stattfindet, weil diese mit dem entsprechenden Vermerk der unterschiedlichen Versandwege erfolgt,

RA-MICRO erzeugt **zusätzlich** zu der Datei im XML-Format **eine Übersicht** der dort enthaltenen Rechnungsdaten **im Format PDF** und speichert diese ebenfalls in der E-Akte und im Rechnungsordner. Diese Übersicht ist ausschließlich zum internen Gebrauch in der Kanzlei bestimmt und entspricht nicht den Vorgaben der GoBD. Es handelt sich dabei nicht um ein Rechnungsdokument.

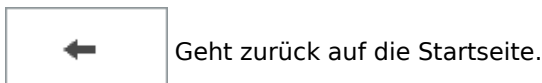
XRechnung mit Rechnung RVG: Unterschied zwischen den Versionen

Schließen

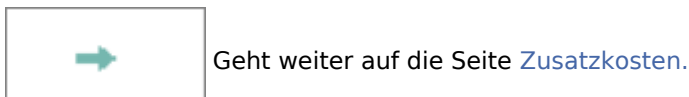
Das Fenster *Rechnung RVG* bleibt solange geöffnet, bis dieses mit  oder  bestätigt wird.

Funktionen in der Abschlussleiste

Zurück



Weiter



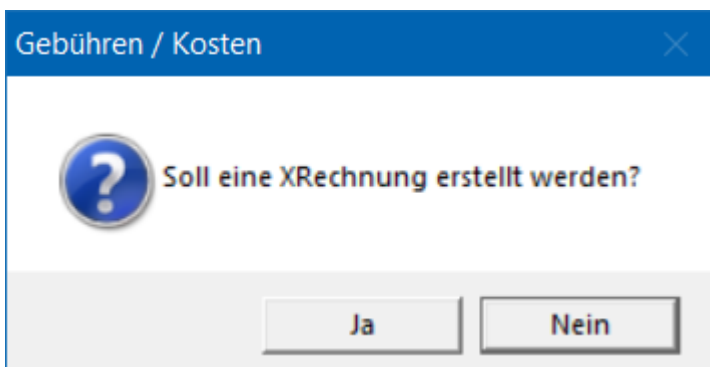
Abbruch



Weitere Funktionen und Erklärungen

Prüfung XRechnungserstellung

Wurde zu dem jeweiligen Empfänger und / oder zur jeweiligen Akte bereits eine XRechnung über RA-MICRO erstellt, erfolgt bei der nächsten Rechnungserstellung eine Abfrage:



XRechnung mit manuelle Rechnungsnummer

Wurde eine XRechnung mit [manueller](#) Rechnungsnummer erstellt, so kann diese **nur einmal** erstellt und validiert werden.