

# XRechnung mit Rechnung RVG: Unterschied zwischen den Versionen

Version vom 17. November 2020, 18:28 Uhr (Quelltext anzeigen)	Version vom 18. November 2020, 15:42 Uhr (Quelltext anzeigen)
<a href="#">AGörllich (Diskussion   Beiträge)</a> (→Prüfung XRechnungserstellung) ← Zum vorherigen Versionsunterschied	<a href="#">AGörllich (Diskussion   Beiträge)</a> K (AGörllich verschob die Seite <a href="#">Erstellung einer XRechnung mit Rechnung RVG nach XRechnung mit Rechnung RVG</a> ) Zum nächsten Versionsunterschied →
(kein Unterschied)	

## Version vom 18. November 2020, 15:42 Uhr

Hauptseite > Gebühren > Rechnung RVG > Erstellung einer XRechnung mit Rechnung RVG

Inhaltsverzeichnis	
1 Allgemeines .....	1
2 Funktionen im Bearbeitungsbereich .....	2
2.1 Checkbox .....	2
2.2 Leitweg-ID .....	2
2.3 Einfache Signatur .....	3
2.4 Versandwege .....	3
2.5 Speicherung .....	4
2.6 Schließen .....	4
3 Funktionen in der Abschlussleiste .....	4
3.1 Zurück .....	4
3.2 Weiter .....	4
3.3 Abbruch .....	4
4 Weitere Funktionen und Erklärungen .....	4
4.1 Prüfung XRechnungserstellung .....	4
4.2 XRechnung mit manuelle Rechnungsnummer .....	5

## Allgemeines

Datei:XRechnung RVG.png

RA-MICRO ermöglicht gemäß der der EU-Richtlinie 2014/55/EU den Rechnungsaustausch auf elektronischem Weg mit öffentlichen Auftraggebern.

Diese sogenannten XRechnungen werden gemäß der europäischen Norm für die elektronische Rechnungsstellung EN-16931 erstellt und stehen zunächst nur für die Fibu I -Nutzer zur Verfügung. Sie kann sowohl mit der Rechnungsnummervergabe [automatisch](#) als auch [manueller](#) erstellt werden.

## Funktionen im Bearbeitungsbereich

---

### Checkbox

---

Um den Versand von XRechnungen zu ermöglichen, ist zunächst ein Haken in der Checkbox *XRechnung* in *Rechnung RVG* zu setzen. Sodann wird das Feld für die Leitweg-ID eingeblendet.

### Leitweg-ID

---

Nach Eingabe der *Leitweg-ID* in das dafür vorgesehene Eingabefeld wird eine formale Prüfung der *Leitweg-ID* vorgenommen. Ergeben sich Unstimmigkeiten oder fehlt die Leitweg-ID ganz, erscheint eine entsprechende Meldung:

Gebühren

---

Leitweg-ID fehlt.

Gebühren

---

Leitweg-ID Prüfsumme ungültig

Eine vollständige inhaltliche Prüfung der *Leitweg-ID* kann nicht stattfinden, weil die *Leitweg-ID* seitens des Auftraggebers für jede *XRechnung* individuell vergeben wird.

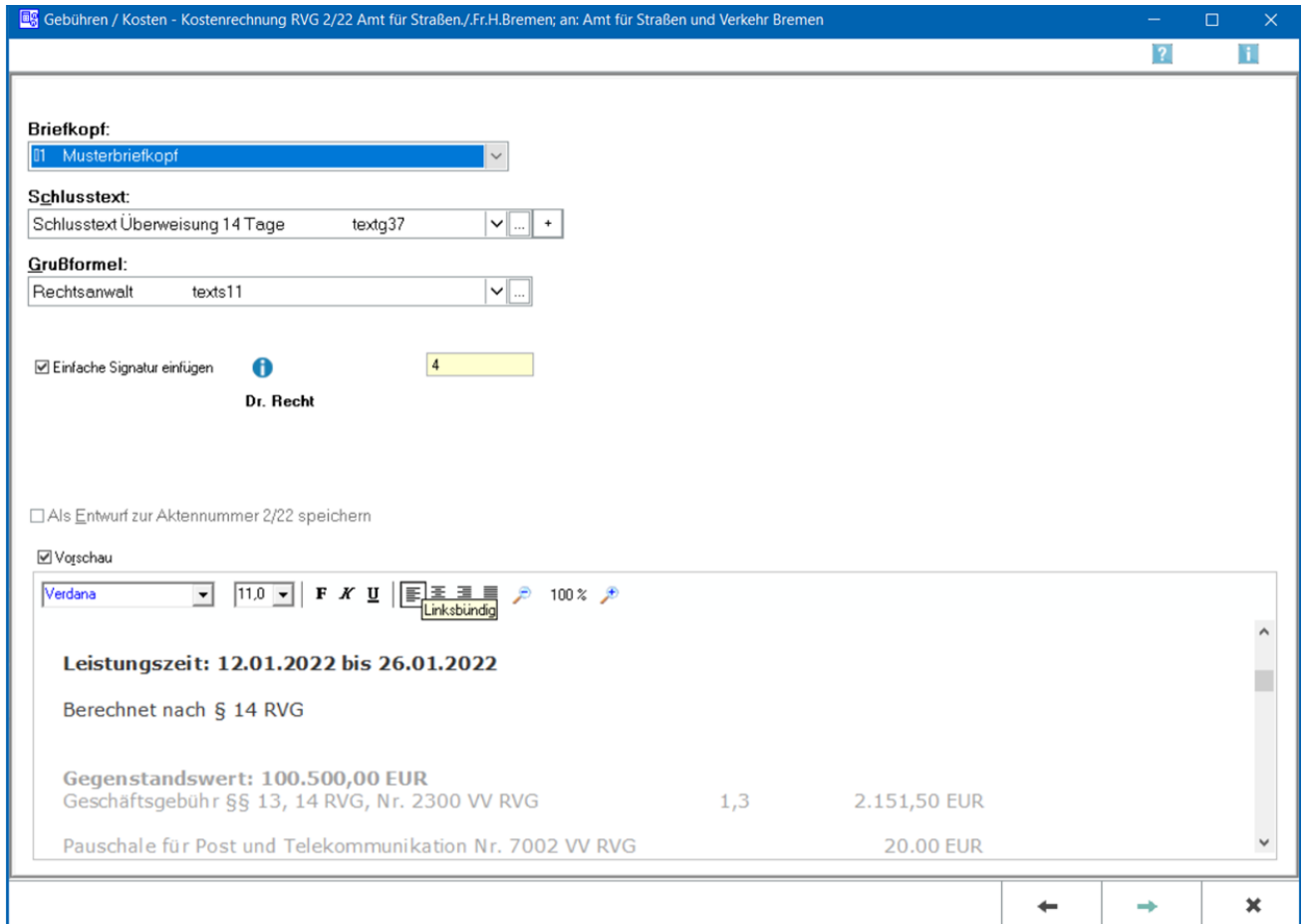
Im Anschluss wird die Abrechnung mit



, wie gewohnt, vorgenommen.

## Einfache Signatur

Für das Versenden einer XRechnung ist eine einfache Signatur mit Hilfe der Angabe der Adressnummer des Absenders eines Benutzers aus der [Benutzerverwaltung](#) notwendig:



Dies dient sozusagen als Unterschrift unter die XRechnung. Diese Einstellung des Absenders wird bei der nächsten XRechnung in einer anderen Akte erneut vorgeschlagen.

## Versandwege

Die XRechnung kann per E-Mail, E-Brief und über den [E-Versand](#) verschickt werden. Ggf. kann sie auch nur in die [E-Akte](#) gespeichert werden.

Nach Auswahl eines Versandweges wird die XRechnung validiert und eine Datei im XML-Format erstellt. Es können auch mehrere Versandwege gewählt werden. **Bitte beachten Sie hierzu die gesonderte Speicherung.**

## Speicherung

---



Die erstellte XRechnung wird automatisch in die E-Akte gespeichert. So kann sie aus der E-Akte heraus zu einem späteren Zeitpunkt erneut versendet oder [exportiert](#) werden.

Bei [automatischer](#) Rechnungsnummernvergabe erfolgt zusätzlich eine Speicherung in den [Rechnungsordner](#) unter Angabe des ausgewählten Versandweges.

**Zu beachten ist hierbei**, dass die Speicherung in die E-Akte dann ggf. mehrfach stattfindet, weil diese mit dem entsprechenden Vermerk der unterschiedlichen Versandwege erfolgt,

## Schließen

---

Das Fenster *Rechnung RVG* bleibt solange geöffnet, bis dieses mit  oder  bestätigt wird.

## Funktionen in der Abschlussleiste

---

### Zurück

---



Geht zurück auf die Startseite.

### Weiter

---



Geht weiter auf die Seite [Zusatzkosten](#).

### Abbruch

---



Der Vorgang wird abgebrochen und das Fenster wird geschlossen.

## Weitere Funktionen und Erklärungen

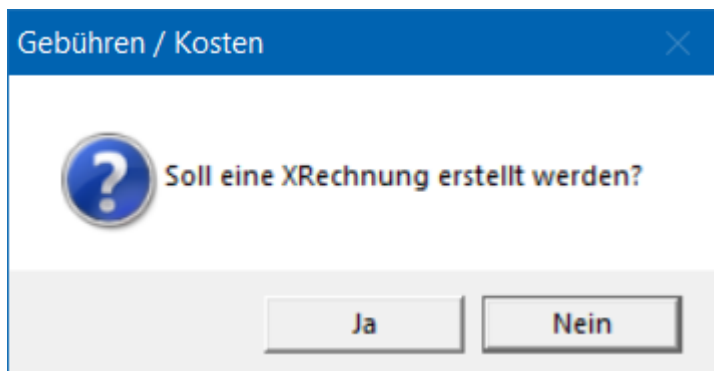
---

### Prüfung XRechnungserstellung

---

Wurde zu dem jeweiligen Empfänger und / oder zur jeweiligen Akte bereits eine XRechnung über RA-MICRO erstellt, erfolgt bei der nächsten Rechnungserstellung eine Abfrage:

XRechnung mit Rechnung RVG: Unterschied zwischen den Versionen



## XRechnung mit manuelle Rechnungsnummer

---

Wurde eine XRechnung mit [manueller](#) Rechnungsnummer erstellt, so kann diese **nur einmal** erstellt und validiert werden.