

# ZH-Abrechnung (Zeithonorar II) Schlusstext

[Hauptseite](#) > [Gebühren](#) > [Zeithonorar II](#) > [ZH-Abrechnung](#) > [ZH-Abrechnung \(Zeithonorar II\) Schlusstext](#)

## Inhaltsverzeichnis

1 Allgemeines .....	1
2 Funktionen im Bearbeitungsteil .....	2
2.1 Schlusstext .....	2
2.2 Grußformel .....	2
2.3 Entwurf .....	2
2.4 Rechnungsvorschau .....	2
3 Funktionen der Abschlussleiste .....	2
3.1 .....	2
3.2 .....	2
3.3 .....	3

## Allgemeines

Gebühren / Kosten - Zeithonorar-Abrechnung 1/14 Kunz ./ Kunz; an: Maier, Erika

Hilfe Info

Standardtexte

Schlusstext:

Schlusstext Überweisung

textg2

▼

...

+

Grußformel:

Mit freundl. Grüßen RA

texts1

▼

...

Entwurf

☐ Rechnung als Entwurf speichern

Rechnungsvorschau

Wir erlauben uns, Ihnen nachstehend unsere heutige Liquidation zu übermitteln:

**Rechnung**

Leistungszeit: 29.01.2014 bis 09.07.2014

berechnet nach § 2 RVG

Zeitabrechnung (Anlage) für den Zeitraum 29.01.2014 - 09.07.2014

Jakob Baier

1 Stunde à 61,00 €/h



61,00 €


## Funktionen im Bearbeitungsteil

---

### Schlusstext



---

Mit  kann aus der Liste der angelegten Texte der gewünschte Schlusstext ausgewählt werden. Der ausgewählte Text wird bei der Erstellung der nächsten Rechnung automatisch wieder vorgeschlagen. Über  kann die entsprechende Komfobox aufgerufen und dort der Auflistung neue Texte hinzugefügen oder vorhandene geändert werden.

Über  kann ein weiterer Schlusstext eingefügt werden, der jeweils nur für die aktuelle Rechnung verwendet wird.

### Grußformel

---

Mit  können aus einer Liste gespeicherte Grußformeln ausgewählt werden. Die ausgewählte Grußformel wird bei der Erstellung der nächsten Rechnung automatisch wieder vorgeschlagen. Über  kann die entsprechende Komfobox aufgerufen werden und dort der Auflistung neue Grußformeln hinzugefügt werden oder vorhandene geändert werden.

### Entwurf

---

Bei Aktivierung dieser Einstellung wird die Rechnung als Entwurf gespeichert.

Wurde zu dieser Akte bereits eine Kostenrechnung als Entwurf gespeichert, wird durch folgende Frage darauf hingewiesen.

Eine Buchung der Rechnung entfällt in diesem Fall; Sie gelangen direkt zur Druckvorschau.

Ihre gespeicherten Entwürfe können Sie dann über → [Rechnungsentwürfe](#) jederzeit weiterbearbeiten.

### Rechnungsvorschau

---

In dieser Rechnungsvorschau wird ein Überblick über die bislang erfassten Rechnungspositionen gegeben.

## Funktionen der Abschlussleiste

---



Öffnet das Fenster → [Zusatzkosten](#).



Öffnet das Fenster → [Buchen](#).

ZH-Abrechnung (Zeithonorar II) Schlusstext



Schließt das Fenster