










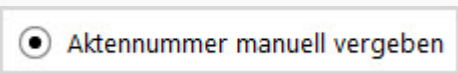


# Zentrale Icons

[Hauptseite](#) > [Vorlagen](#) > [Zentrale Icons](#)


















**DIESE SEITE WIRD NUR VOM ADMIN BEARBEITET!**

Inhaltsverzeichnis	
1 Toolbar .....	1
2 Dokumenten-Speicherformate .....	10
3 Drei Punkte Button .....	10
4 Radio Button .....	15
5 Einstellungen / Abschlussleiste .....	15




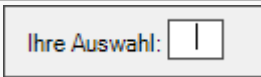


















## Toolbar

Name	Icon	Dateiname
Adressen Einstellungen		Stift.png link=
Akte reaktivieren		Akte reaktivieren Button. jpg link=
Aktenablage Bestätigung		Aktenablage-Akte wird nach Bestätigung abgelegt.jpg link=
Aktenablage Plus		Plus .png link=
Aktencontrol		Foko Anlegen Aktencontrol.png link=
Aktennotiz weiß		Z_Aktennotiz_1. png link=
Aktennotiz gelb		Z_Aktennotiz_2. png link=
Aktenkonto		Z_Toolbar_Aktenkonto. png link=
Aktennummer automatisch vergeben		Aktennummer automatisch vergeben. jpg link=
Aktennummer manuell vergeben		Aktennummer manuell vergeben.jpg link=
Aktenstatistik Referate		Aktenstatistik Referate. png link
Aktenstatistik Referate grafisch		Aktenstatistik_Referate_g rafisch.png link=
















## Zentrale Icons

Aktenstatistik Referatskreisdiagramm		Aktenstatistik Referat Kreis.png  link
Aktenstatistik Sachbearbeiterkreisdiagramm		Aktenstatistik Akten SB Kreis.png  link
Aktenstatistik Sachbearbeiter grafisch		Aktenstatistik_Akten_SB_ grafisch.png  link
Aktenverlauf		aktenverlauf.png  link=
Aktenverlauf		Historie.png  link=
Aktenverlauf (ohne Rahmen)		Aktencontrol Pfeil. png  link=
Aktualisieren		aktualisieren.ewf. png  link=
Aktualisieren		E-Akte Fenster Schaltfläche Aktualisieren.png  link=
Aktualisieren 2		aktualisierenkfz.ewf. png  link=
Anderkonto - Massebuch		Notariat Verwahrung Massenbuch Anderkonto. png  link=
Anlage		ausgangsfach.anlage. ewf.png  link=
Annotation PDF		E-Akte Fenster Schaltfläche PDF- Annotation.png  link=
Ansicht	<b>Ansicht</b>	Z Ansicht.png  link=
Ansicht	<b>Ansicht</b> ▼	Z_Anzicht_2.png  link=
Anzahl noch einzugebender Zeichen		Akte ändern-Anzahl der noch einzugebenden Zeichen.jpg  link=
Anzahlschalter / Schrittschalter Up & Down		anzahlschalter.png  link=
Auge (Kanzlei- Datensicherung)		auge.png  link=
Ausblenden	<b>Ausblenden</b>	Z_Ausblenden_2. png  link=
Ausblenden (E-Workflow)		ausgangsfach. ausblenden.ewf. png  link=
Ein-/Ausblenden		Z_Ausblenden.png  link=

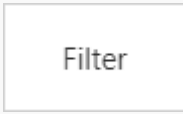
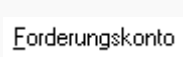


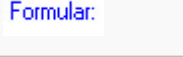














## Zentrale Icons

Ausklapp-Pfeil		pfeilrunter.ewf.png link=
Ausrufungszeichen (rot)		ausgangsfach.prio.ewf.png link=
Auswahl in Schrift		auswahl standardm schrift.png link=
Auswahl (ElStAm)		elstk auswahl.png link=
Auswahlpfeil		Z Auswahl Pfeil. png link=
Auswahlschema erstellen (KTV)		Schriftverkehr ktv Auswahlschema. png link=
Auswerten		Z_Auswerten.png link=
Auto (Rechnungsnummernvergabe)		gebühren auto.png link=
Automatisch Button (Rechnungsnummernvergabe)		gebühren automatisch. png link=
Bearbeiten		Z_Bearbeiten.png link=
Bearbeiten		Z_Toolbar_Bearbeiten. png link=
Birne		birne.fw.png link=
Briefdatei		briefdatei ewf.png link=
Briefdatei gelesen		briefdateigelesen_ewf. png link=
Briefdatei neu		briefdateineu_ewf. png link=
Checkbox gefüllt		Checkbox gefüllt. jpg link=
Checkbox leer		z kaestchen.gif link=
Clipboard		Z_Toolbar_Clipboard. png link=
ClipboardOut		Z clipout.png link=
DASD		Z Dasd.png link=
Dateiauswahl		Schriftverkehr word dateiauswahl.png link=
Drei Punkte Button		Z komfobox.png link=
		ebrief.grußformel. dreipunktebutton.ewf.











## Zentrale Icons

Drei Punkte Button (neu)		png link=
Drei Punkte Button (mit Zackenecken)		Z KTV 3punkt.png link=
DropDown		Z DD.png link=
DropDown 2		Schriftverkehr ktv button LISTBUT2.png link=
DropDown (weiß)		Schriftverkehr word briefkobearbeiten auswahl.png link=
Drucken		Z_Toolbar_Drucken.png link=
Drucker	Drucker:	Einstellungen Aken Drucker.jpg link=
Durchgestrichen		Schriftverkehr ktv Button Durchgestrichen.png link=
E-Brief		Z_Toolbar_E_Brief.png link=
Einblenden		ausgangsfach. einblenden.ewf.png link=
Einfügen	Einfügen	Z Einfügen.png link=
Einstellungen		Z_Toolbar_Einstellungen.png link=
Ellipse		schriftverkehr ellipse.png link=
Entwürfe / Vorlagen		Z_Vorlagen.png link=
Erfassen in Schrift	Erfassen...	erfassen standardm schrift.png link=
Erfassungsbutton (TVM)		Akten wdm buttonErfassungsmasken.png link=
Extras		Z_Toolbar_Extras.png link=
Extras	Extras ▼	Finanzbuchhaltung Buchen Extras dd.png link=
Fett		Schriftverkehr ktv Button Fettschrift.png link=


















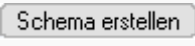

## Zentrale Icons

Filter		E-Akte Fenster Schaltfläche Filter. png link=
Forderungskonto		Z_Toolbar_Forderungkont o.png link=
Formatierung entfernen		ebrief.formatierungen. ewf.png link=
Formular		Einstellungen Akten Formular.jpg link=
Formulare und Masken blau (TVM)		Akten wdm symbolblau. png link=
Formulare und Masken rot (TVM)		Akten wdm symbolrot. png link=
Fragezeichen		fragezeichenicon.ewf. png link=
Gerichtsorte		Adressfenster Gerichtsorte.png link=
Haken (Insolvenz)		insolvenz haken. png link=
Hand		Akten_wdm_Bdchilfw. png link=
Hand mit Curser		schriftverkehr hand mit curser.png link=
Hand mit Kreuz		schriftverkehr hand mit kreuz.png link=
Hand mit Stift		Akten wdm Maus. png link=
Hand aus Legende Fibu		Finanzbuchhaltung Kontoimport buchen Legende Hand.png link=
Historie / Adresshistorie		Adressfenster Adresshistorie Icon. png link=
Hochgestellt		Schriftverkehr ktv Button Hochgestellt.png link=
Hoch- / Querformat		Akten_wdm_hochQuerfor mat.png link=
Homepage		Adressfenster Explorer. png link=
Info		zv i.png link=

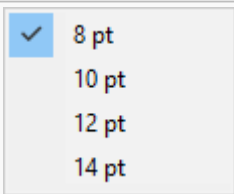






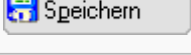








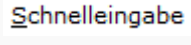

## Zentrale Icons

Jahrgang	Jahrgang: 2017 ▼	Gebühren Rechnungsordner Jahrgang.png link=
Kalenderblatt-Icon		Kalenderblatt.png link=
Kästchen	<input type="checkbox"/>	z kaestchen.gif link=
Kollisionsvorprüfung Button		Kollisionsvorprüfung Button.png link=
Kollisionsvorprüfung Icon		Kollisionsvorprüfung Icon. png link=
Kontenblätter (Fibu II) - Anzeige tageweise		fibu2 auswertungen1. png link=
Kontenblätter (Fibu II) - Auswertungen		fibu2 auswertungen2. png link=
Kreuz		efach.auswahlliste.kreuz. ewf.png link=
Kursiv		Schriftverkehr ktv Button Kursiv.png link=
leere Checkbox	<input type="checkbox"/>	z kaestchen.gif link=
Löschen		Z_Löschen.png link=
Löschen	Löschen	Z_Toolbar_Löschen. png link=
Löschen		eausgangsfach.löschen. ewf.png link=
Manuell Button (Rechnungsnummernvergabe)		gebühren manuell. png link=
Markieren		ebrief.markierung.ewf. png link=
Massebuch - Anderkonto		Notariat Verwahrung Massenbuch Anderkonto. png link=
Maus-Bedienung		E-Akte Fenster Schaltfläche Einstellung Bedienung Maus Touch. png link=
Neu		Z_Neu.png link=
Neuer Ordner	 Neuer Ordner	Akten wdm neuerOrdner. png link=
Ohne Button (Rechnungsnummernvergabe)		gebühren ohne. png link=

## Zentrale Icons





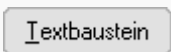

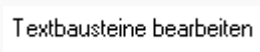




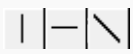







OK		Z_Toolbar_OK.png link=
Ordner		ordner.ewf.png link=
Ordner Webakte		webakteordner.ewf.png link=
Papierkorb		Z_Toolbar_Papierkorb.png link=
Papierkorb (neu)		efach.auswahlliste.papierkorb.ewf.png link=
PDF Annotation		E-Akte Fenster Schaltfläche PDF-Annotation.png link=
Pfeil (blau)		ausgangsfach.prioniedrig.ewf.png link=
Pfeil (schräg links oben)		schriftverkehr großerpfeil.png link=
Plus (blau)		plus ewf.png link=
Protokoll		Z_Toolbar_Protokoll.png link=
Rechteck		schriftverkehr rechteck.png link=
Rechtecke und Ellipsen		Akten wdm Rechtecke.png link=
Reihenfolge		Akten_wdm_ButtonReihenfolge.png link=
RTF (Schriftverkehr)		schriftverkehr rtf button.png link=
Rückgängig		ebrief.rückgängig.ewf.png link=
Rückgängig in Schrift		Schriftverkehr word anlagerückgängig.png link=
Schacht		Einstellungen Akten Schacht.jpg link=
Schema erstellen		Z Schema Erstellen.png link=
Schloss		ausgangsfach.verschlüsselt.ewf.png link=

# Zentrale Icons








Schriftgröße		Schriftgröße.png link=
Seite einfügen		Akten_wdm_SeiteEinfügen.png link=
Senden		Z_Toolbar_Senden.png link=
Servicefunktion	Servicefunktionen	Z_Kontoimport_Servicefunktionen.png link=
Sortierpfeil oben		Sortierpfeil oben.png link=
Sortierpfeil unten		Sortierpfeil unten.png link=
Speichern		Z_Toolbar_Speichern.png link=
Speichern 3 (Schriftverkehr)		schriftverkehrspeicherbutton.png link=
Speichern mit Text (KTV)		Z Button Speichern+Text.png link=
Standardschrift		Schriftverkehr ktv ButtonStandardschrift.png link=
Start		Z Start.png link=
Start (lang)		startbtn.ewf.png link=
Stift blau		insolvenz stift2.png link=
Stift lila		Stift.png link=
Suchen		Z_Toolbar_Suchen.png link=
Suchen2		suche.ewf.png link=
Suchen (neu)		Z Button Suche.png link=
Schnelleingabe		Z_Schnelleingabe.png link=
Schriftverkehr		Adressfenster Word.png link=



## Zentrale Icons

Schrittschalter Up / Down		anzahlschalter.png link=
Tabelle		schriftverkehr tabelle.png link=
Telefonassistent		Adressfenster Telefon Button.png link=
Telefonnotiz		Z ZH.png link=
Textbaustein		Z button textbaustein.png link=
Textbausteine		Schriftverkehr textbausteine sf tbs.png link=
Textbausteine bearbeiten		Akten wdm ButtonTextbausteinebearbeiten.png link=
Textfarbe		ebrief.textfarbe.ewf.png link=
Textfeld		Akten wdm Textfeld.png link=
Tiefgestellt		Schriftverkehr ktv Button Tiefergestellt.png link=
Touch-Bedienung		E-Akte Fenster Schaltfläche Einstellung Bedienung Maus Touch 2.png link=
Trennlinien		schriftverkehr trennlinien.png link=
TVM - Formulare und Masken blau		Akten wdm symbolblau.png link=
TVM - Formulare und Masken rot		Akten wdm symbolrot.png link=
Uhr (Telefonnotiz)		Z ZH.png link=
Verschieben		Z Verschieben.png link=
Vertreter		Z Vertreter.png link=
Wiederherstellen		ebrief.wiederherstellen.ewf.png link=
Wiederholen		E-Workflow EBrief wdh.png link=

Dokumenten-Speicherformate

Name	Icon	Dateiname
E-Brief Anhang		ausgangsfach.anlage.ewf.png link=
Druckdatei		D ewf.png link=
KTV-Dokument + PDF archivert		ktvweiß ewf.png link=
KTV-Dokument + PDF verlinkt		ktv ewf.png link=
PDF Dokument		pdf ewf.png link=
Word-Dokument + PDF archiviert		mswordweiß ewf.png link=
Word-Dokument + PDF verlinkt		msword ewf.png link=

Drei Punkte Button

Name	Icon	
Aus		

Zentrale Icons

w  
a  
h  
l  
l  
i  
s  
t  
e

A  
u  
s  
w  
a  
h  
l  
l  
i  
s  
t  
e  
a  
u  
s  
k  
l

Auswahlliste bearbeiten

☒ Ziffernwahl

☐ Auswahlliste ausklappen

Vorschlag:

Adressen Adresskennzeichen

M	Mandant
G	Gegner
R	Rechtsschutz
A	Gericht 1. Instanz
B	Gericht 2. Instanz


☐ Auswahlliste ausklappen

## Zentrale Icons

Zentrale Icons


A u s w a h l l i s t e b e a r b e i t e n v e r s c h i e b e n	
D r e i p u n k t e B u t t o n	

Zentrale Icons


D re i P u n kt e B ut to n (n e u)	
D re i P u n kt e B ut to n	

Zentrale Icons



(  
m  
it  
Z  
a  
c  
k  
e  
n  
e  
c  
k  
e  
n)



Zi  
ff  
er  
n  
w  
a  
hl

 Ziffernwahl







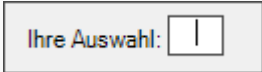


Radio Button

Name	Icon	Dateiname
Radio Button gefüllt		Radiobutton gefüllt.jpg link=
Radio Button ungefüllt		Radiobutton ungefüllt.jpg link=

Einstellungen / Abschlussleiste









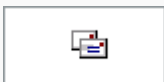
Name	Icon	Dateiname
		Z

# Zentrale Icons










Aktenkonto		Aktenkonto. png\\link =
Anhang		Z_Anhang_2. png\\link =
Ansicht drehen (E-Akten Fenster)		drehen. ewf. png\\link =
Ansicht drehen (Posteingang)		E_Akten_Fenster_Drehen. png\\link =
Ansicht drehen (Rechnungsordner)		Z_Drehen. png\\link =
Anzahl Kopien (Gebühren)		rechnung hinzufügen. png\\link =
Auswahl (EiStAm)		elstk auswahl. png\\link =
Abbrechen		Z Button Abbrechen. png\\link =
Abbruch		Z Button Abbruch. png\\link =



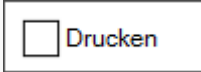


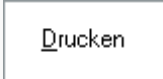





## Zentrale Icons

		=
Abbruch in Schrift		Z_Abbruch_Schrift. png\\link =
Ansichten E-Akte		ekateansichten. ewf. png\\link =
App-Akten Sender		Z_Senden_An_Gomandant. png\\link =
App-Datei Sender		Z_Senden_An_Gora. png\\link =
Baumansicht		baumicon.ewf. png\\link =
Berechnen in Schrift		Z_Berechnen. png\\link =
Briefdatei		Z_Briefdatei. png\\link =
Briefdatei		Z_Briefdatei_2. png\\link =
Briefdatei		Z_Briefdatei_3. png\\link =









## Zentrale Icons

Briefdatei in Schrift		Z_Briefdatei_Schrift. png link =
Clipboard		Z_Clipboard. png link =
Clipboard		Z_Clipboard 2. png link =
Clipboard		Z_Clipboard_3. png link =
Clipboard ausgegraut		Clipboard ausgegraut. jpg link =
Drucken		Z_Drucken. png link =
Drucken		Z_Drucken 2. png link =
Drucken		Z_Drucken_4. png link =
Drucken		E Akten Fenster Drucken .png link =
		Z_Druck










## Zentrale Icons

Drucken		en_3. png link =
Drucken + OK		Z_Druck en_Ok. png link =
Drucken + OK 2		Z_Druck en_Ok_4 .png link =
Drucken in Schrift		Z_Druck en_Schri ft. png link =
Drucken in Briefdatei		Z_Druck en_In_Br iefdatei. png link =
Drucken als Entwurf (Kindesunterhalt)		kindesu nterhalt drucken .png link =
Drucken+Buchen+Speichern+S chließen (Kindesunterhalt)		kindesu nterhalt drucken haken. png link =
E-Akte		Z E Akte 2. png link =
E-Akte		Z_E_Akt e. png link =
		Senden eakte.



# Zentrale Icons

E-Akte (.net)		png\\link =
E-Akte in Schrift		Z_E_Akte_3. png\\link =
E-Brief		Adressfenster E-Brief. png\\link =
E-Brief + OK		Z_E_Brief_Ok. png\\link =
E-Postkorb		ekorb. ewf. png\\link =
erste Seite des Dokuments		efach. seitezurück.ewf. png\\link =
Entwurf laden		zvaf entwurf laden. png\\link =
Entwurf drucken und speichern		zvaf entwurf drucken speichern. png\\link =
Entwurf speichern		zvaf entwurf speichern. png\\link =
		Z_Excel. png\\link










## Zentrale Icons

Excel		=
Excel .net (schmal)		Z Excel 2. png\\link =
Excel .net (breit)		excel net. png\\link =
Export		Z_Expor t_Schrift . png\\link =
Formular		Akten wdm formula rbutton. png\\link =
Frist erfassen		Frist erfasse n. png\\link =
Hilfe		Z Button Hilfe. png\\link =
Hilfe		Z Suche Hilfe. png\\link =
Hilfe in Schrift		Z Button HilfeTex t. png\\link =
		elstk hut.



# Zentrale Icons

Hut		png\\link =
Ja		Z Button Ja. png\\link =
KTV-Ausgabe		schriftv erkehr KTV Ausgab e der Textlist e an Drucker . png\\link =
Lesemodus		E Akten Fenster Lesemo dus 2. png\\link =
letzte Seite des Dokuments		efach. seitevor . ewf. png\\link =
Löschen		Z Button Löschen . png\\link =
Löschen 2		Z button löschen. png\\link =
Löschen 3		schriftv erkehr KTV Papierk

## Zentrale Icons


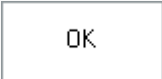







		orb. png\\link =
Löschen (neu)		Löschen . png\\link =
Masken		Akten wdm masken button. png\\link =
Mediathek		Z Suche Mediath ek. png\\link =
Mülleimer		schriftv erkehr mülleim er. png\\link =
Navigationsleiste		E Akten Fenster Navigati on. png\\link =
Nein		Z Button Nein. png\\link =
Neu		Z Button Neu. png\\link =
Öffnen (.net)		Z_Oeffn en. png\\link

# Zentrale Icons











		=
Öffnen (VB6)		Z button Vorlage nÖffnen . png\\link =
OK		Z Button OK. png\\link =
Ok (ohne Rahmen)		Finanzb uchhalt ung Kontoim port buchen Legend e Haken. png\\link =
OK		Z_Ok. png\\link =
OK		Z_Ok_2. png\\link =
OK		Z Ok 3. png\\link =
OK		Z_Ok_4. png\\link =
OK (schwarz)		efach. quelleh aken2. ewf. png\\link =
		efach. quelleh









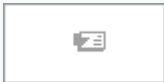


## Zentrale Icons

OK (weiß - ohne)		aken1. ewf. png link =
OK in Schrift		Z_OK_S chrift. png link =
PfÜB drucken		pfueb drucken . png link =
PfÜB-Entwurf		zv pfüb entwurf. png link =
Rechnung hinzufügen		rechnun g hinzufu egen. png link =
RMO SMS		RMO SMS. png link =
Schließen		Z Button Abbruch . png link =
Schließen		Z_Schlie ßen. png link =
Schließen		Z Schließe n 2. png link =
		Z Schließe










# Zentrale Icons

Schließen		n 3. png\\link =
Schließen		Z_Schlie ßen_4. png\\link =
Schließen		Z_Schlie ßen_5. png\\link =
Schließen - blaues Kreuz (E-Brief-Briefkopf)		z kreuz. png\\link =
SClip Sprachnachricht		Z_SClip. png\\link =
Seite weiter vor		efach. seitevor pfeil. ewf. png\\link =
Seite weiter zurück		efach. seitezur ückpfeil. ewf. png\\link =
Senden		Z_Send en. png\\link =
Senden		Z_Send en_3. png\\link =
Senden (E-Mail / E-Brief)		E_Akten _Fenster _Senden . png\\link =











# Zentrale Icons

Senden (E-Brief)		ebrief. senden. ewf. png link =
Senden E-Brief		Z_Send en_EBri ef. png link =
Senden an E-Brief (Termine)		E. png link =
Senden an E-Brief		Z_E_Bri ef_2. png link =
Senden an E-Brief		Z_E_Bri ef_3. png link =
Senden an E-Mail		Z_E_Mai l_2. png link =
Senden an E-Mail		Brief. png link =
Senden (ERV)		Z Senden 2. png link =
Senden + OK		Z_Send en_Ok. png link =
Sofortnachricht		Sofortna chricht. png link =
		Z_Speic hern.


## Zentrale Icons

Speichern (alt)		png\\link =
Speichern (groß)		Z Button Speiche rn. png\\link =
Speichern (neu)		Z_Speic hern_2. png\\link =
Speichern (E-Brief)		ebrief. speicher n.ewf. png\\link =
Speichern (grau)		E_Akten _Fenster _Speich ern. png\\link =
Speichern (schwarz)		efach. auswahl liste. speicher n.ewf. png\\link =
Speichern (schwarz / klein)		kindesu nterhalt speicher n. png\\link =
Start		Z Start 2. png\\link =
Start mit Fokus		start ewf. png\\link =



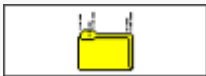



## Zentrale Icons

Start ohne Fokus		Z Start 1. png\\link =
Start (neu)		efach. speicher n.ewf. png\\link =
Start in Schrift (grün - Timesheet)		Z Timeshe et Start. png\\link =
Start in Schrift (schwarz)		start. png\\link =
Suchen		Z_Suche n. png\\link =
Tabellenansicht		tabelleic on.ewf. png\\link =
Tabelle einzeilig (Ansicht)		tabelle inzeiligi con.ewf. png\\link =
Telefonassistent		Z Wählen. png\\link =
Timesheet		Z Timeshe et. png\\link =
TVM		Z WDM. png\\link =
		schriftv

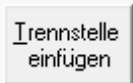







# Zentrale Icons

Vorschau		erkehr vorschau. png link =
Vorschau (KTV)	<div>Vorschau</div>	schriftv erkehr KTV Vorschau. png link =
WebAkte		Z_Webak kte. png link =
Weiter	<div>➔</div>	Z_Weiter. png link =
Weiter	<div>➡</div>	pfeil rechts 2. png link =
Weiter (neu)	<div>➡</div>	efach. speicher n.ewf. png link =
Weiter	<div>➡</div>	pfeil rechts. png link =
Weiter (E-Workflow)	<div>▶▶</div>	weiter. ewf. png link =
Weiter in Schrift	<div><u>Weiter</u></div>	Z_Weiter _Schrift . png link =
		start

## Zentrale Icons

Weiter mit Fokus		ewf. png\\link =
Weiter		Finanzbuchhaltung Kontoimport buchen Legend e Pfeil. png\\link =
Wiedervorlagen	Datei:Wiedervorlagen.png	Wiedervorlagen. png\\link =
Wiedervorlagen (groß)		Schriftverkehr word kb wv. png\\link =
Word		Schriftverkehr word kb word. png\\link =
Word und Schließen		Z_Word _Und_schließen. png\\link =
Wort neu trennen		Schriftverkehr ktv WortNeuTrennen. png\\link =
		Schriftv

## Zentrale Icons

Trennstelle einfügen		erkehr ktv Trennst elleEinf ügen. png\\link =
Zurück		pfeil links. png\\link =
Zurück		Z Zurück. png\\link =
Zurück		pfeil links 2. png\\link =
Zurück in Schrift		Z_Zurüc k_Schri ft. png\\link =
Zentral / Lokal		Z_Zentr al-Lokal. png\\link =
Zentral / Lokal / Notarabhängig		zentral lokal notar. png\\link =
Zoom		E Akten Fenster Zoom. png\\link =