

Zentrale Icons: Unterschied zwischen den Versionen

Version vom 26. März 2020, 18:46 Uhr (Quelltext anzeigen)

AGörllich (Diskussion | Beiträge)

(→Toolbar)

← Zum vorherigen Versionsunterschied

Zeile 338:

| [[Datei:insolvenz haken.png|link=]]

| insolvenz haken.png|link=

|-

| Hand

Version vom 26. März 2020, 19:09 Uhr (Quelltext anzeigen)

AGörllich (Diskussion | Beiträge)

(→Toolbar)

Zum nächsten Versionsunterschied →

Zeile 338:

| [[Datei:insolvenz haken.png|link=]]

| insolvenz haken.png|link=

+ |-

+ | Haken (Mahnverfahren)

+ | [[Datei:check.png|link=]]

+ | check.png|link=

|-

| Hand

Version vom 26. März 2020, 19:09 Uhr

[Hauptseite](#) > [Vorlagen](#) > [Zentrale Icons](#)

DIESE SEITE WIRD NUR VOM ADMIN BEARBEITET!

Inhaltsverzeichnis	
1 Toolbar	1
2 Dokumenten-Speicherformate	10
3 Drei Punkte Button	10
4 Radio Button	16
5 Einstellungen / Abschlussleiste	16












Toolbar

Name	Icon	Dateiname
Adressen Einstellungen		Stift.png link=
Akte reaktivieren	Akte reaktivieren	Akte reaktivieren Button.jpg link=
Aktenablage Bestätigung	+ Akte wird nach Bestätigung abgelegt.	Aktenablage-Akte wird nach Bestätigung abgelegt.jpg link=


















Zentrale Icons: Unterschied zwischen den Versionen

Aktenablage Plus		Plus .png link=
Aktencontrol	Akte  	Foko Anlegen Aktencontrol.png link=
Aktennotiz weiß		Z_Aktennotiz_1. png link=
Aktennotiz gelb		Z_Aktennotiz_2. png link=
Aktenkonto	Aktenkonto	Z_Toolbar_Aktenkonto. png link=
Aktennummer automatisch vergeben	 Aktennummer automatisch vergeben	Aktennummer automatisch vergeben. jpg link=
Aktennummer manuell vergeben	 Aktennummer manuell vergeben	Aktennummer manuell vergeben.jpg link=
Aktenstatistik Referate		Aktenstatistik Referate. png link
Aktenstatistik Referate grafisch		Aktenstatistik_Referate_g rafisch.png link=
Aktenstatistik Referatskreisdiagramm		Aktenstatistik Referat Kreis.png link
Aktenstatistik Sachbearbeiterkreisdiagramm		Aktenstatistik Akten SB Kreis.png link
Aktenstatistik Sachbearbeiter grafisch		Aktenstatistik_Akten_SB_ grafisch.png link
Aktenverlauf		aktenverlauf.png link=
Aktenverlauf		Historie.png link=
Aktenverlauf (ohne Rahmen)		Aktencontrol Pfeil. png link=
Aktualisieren		aktualisieren.ewf. png link=
Aktualisieren		E-Akte Fenster Schaltfläche Aktualisieren.png link=
Aktualisieren 2		aktualisierenkfz.ewf. png link=
Anderkonto - Massebuch		Notariat Verwahrung Massenbuch Anderkonto. png link=
Anlage		ausgangsfach.anlage. ewf.png link=







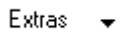

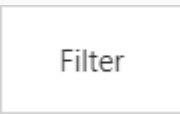










Zentrale Icons: Unterschied zwischen den Versionen

Annotation PDF		E-Akte Fenster Schaltfläche PDF- Annotation.png link=
Ansicht	Ansicht	Z Ansicht.png link=
Ansicht	Ansicht ▼	Z_Anzicht_2.png link=
Anzahl noch einzugebender Zeichen	Z:50	Akte ändern-Anzahl der noch einzugebenden Zeichen.jpg link=
Anzahlschalter / Schrittschalter Up & Down		anzahlschalter.png link=
Auge (Kanzlei- Datensicherung)		auge.png link=
Ausblenden	Ausblenden	Z_Ausblenden_2. png link=
Ausblenden (E-Workflow)		ausgangsfach. ausblenden.ewf. png link=
Ein-/Ausblenden		Z_Ausblenden.png link=
Ausklapp-Pfeil		pfeilrunter.ewf.png link=
Ausrufungszeichen (rot)		ausgangsfach.prio.ewf. png link=
Auswahl in Schrift	Auswahl...	auswahl standardm schrift.png link=
Auswahl (ElStAm)	Ihre Auswahl: <input type="text"/>	elstk auswahl.png link=
Auswahlpfeil	▼	Z Auswahl Pfeil. png link=
Auswahlschema erstellen (KTV)		Schriftverkehr ktv Auswahlschema. png link=
Auswerten		Z_Auswerten.png link=
Auto (Rechnungsnummernvergabe)	<Auto>	gebühren auto.png link=
Automatisch Button (Rechnungsnummernvergabe)	Automatisch	gebühren automatisch. png link=
Bearbeiten		Z_Bearbeiten.png link=
Bearbeiten	Bearbeiten	Z_Toolbar_Bearbeiten. png link=
Birne		birne.fw.png link=


















Zentrale Icons: Unterschied zwischen den Versionen

Briefdatei		briefdatei ewf.png link=
Briefdatei gelesen		briefdateigelesen_ewf.png link=
Briefdatei neu		briefdateineu_ewf.png link=
Checkbox gefüllt	Datei:Checkbox gefüllt.jpg	Checkbox gefüllt.jpg link=
Checkbox leer	<input type="checkbox"/>	z kaestchen.gif link=
Clipboard		Z_Toolbar_Clipboard.png link=
ClipboardOut		Z clipout.png link=
DASD		Z Dasd.png link=
Dateiauswahl		Schriftverkehr word dateiauswahl.png link=
Drei Punkte Button		Z komfobox.png link=
Drei Punkte Button (neu)		ebrief.grußformel.dreipunktebutton.ewf.png link=
Drei Punkte Button (mit Zackenecken)		Z KTV 3punkt.png link=
DropDown		Z DD.png link=
DropDown 2		Schriftverkehr ktv button LISTBUT2.png link=
DropDown (weiß)		Schriftverkehr word briefkobearbeiten auswahl.png link=
Drucken		Z_Toolbar_Drucken.png link=
Drucker	Drucker:	Einstellungen Aken Drucker.jpg link=
Durchgestrichen		Schriftverkehr ktv Button Durchgestrichen.png link=
E-Brief		Z_Toolbar_E_Brief.png link=
Einblenden		ausgangsfach.einblenden.ewf.png link=
Einfügen	Einfügen	Z Einfügen.png link=


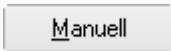




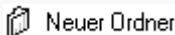
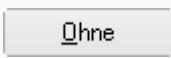











Zentrale Icons: Unterschied zwischen den Versionen

Einstellungen		Z_Toolbar_Einstellungen.png link=
Ellipse		schriftverkehr ellipse.png link=
Entwürfe / Vorlagen		Z_Vorlagen.png link=
Erfassen in Schrift		erfassen standardm schrift.png link=
Erfassungsbutton (TVM)		Akten wdm buttonErfassungsmasken.png link=
Extras		Z_Toolbar_Extras.png link=
Extras		Finanzbuchhaltung Buchen Extras dd.png link=
Fett		Schriftverkehr ktv Button Fettschrift.png link=
Filter		E-Akte Fenster Schaltfläche Filter.png link=
Forderungskonto		Z_Toolbar_Forderungkont o.png link=
Formatierung entfernen		ebrief.formatierungen. ewf.png link=
Formular		Einstellungen Akten Formular.jpg link=
Formulare und Masken blau (TVM)		Akten wdm symbolblau.png link=
Formulare und Masken rot (TVM)		Akten wdm symbolrot.png link=
Fragezeichen		fragezeichenicon.ewf. png link=
Gerichtsorte		Adressfenster Gerichtsorte.png link=
Haken (Insolvenz)		insolvenz haken.png link=
Haken (Mahnverfahren)		check.png link=
Hand		Akten_wdm_Bdchilfw. png link=
		schriftverkehr hand mit





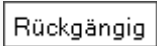



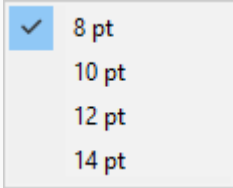


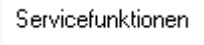





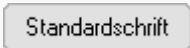
Zentrale Icons: Unterschied zwischen den Versionen

Hand mit Cursor		curser.png link=
Hand mit Kreuz		schriftverkehr hand mit kreuz.png link=
Hand mit Stift		Akten wdm Maus.png link=
Hand aus Legende Fibu		Finanzbuchhaltung Kontoimport buchen Legende Hand.png link=
Historie / Adresshistorie		Adressfenster Adresshistorie Icon.png link=
Hochgestellt		Schriftverkehr ktv Button Hochgestellt.png link=
Hoch- / Querformat		Akten_wdm_hochQuerformat.png link=
Homepage		Adressfenster Explorer.png link=
Info		zv i.png link=
Jahrgang	Jahrgang: <input type="text" value="2017"/>	Gebühren Rechnungsordner Jahrgang.png link=
Kalenderblatt-Icon		Kalenderblatt.png link=
Kästchen	<input type="checkbox"/>	z kaestchen.gif link=
Kollisionsvorprüfung Button		Kollisionsvorprüfung Button.png link=
Kollisionsvorprüfung Icon		Kollisionsvorprüfung Icon.png link=
Kontenblätter (Fibu II) - Anzeige tageweise		fibu2 auswertungen1.png link=
Kontenblätter (Fibu II) - Auswertungen		fibu2 auswertungen2.png link=
Kreuz		efach.auswahlliste.kreuz. ewf.png link=
Kursiv		Schriftverkehr ktv Button Kursiv.png link=
leere Checkbox	<input type="checkbox"/>	z kaestchen.gif link=
Löschen		Z_Löschen.png link=
Löschen	Löschen	Z_Toolbar_Löschen.png link=








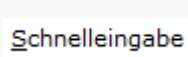





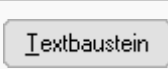

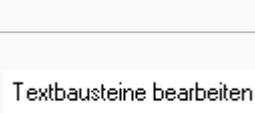
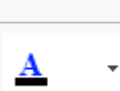


Zentrale Icons: Unterschied zwischen den Versionen

Löschen		eausgangsfach.löschen.ewf.png link=
Manuell Button (Rechnungsnummernvergabe)		gebühren manuell.png link=
Markieren		ebrief.markierung.ewf.png link=
Massebuch - Anderkonto		Notariat Verwahrung Massenbuch Anderkonto. png link=
Maus-Bedienung		E-Akte Fenster Schaltfläche Einstellung Bedienung Maus Touch. png link=
Neu		Z_Neu.png link=
Neuer Ordner		Akten wdm neuerOrdner. png link=
Ohne Button (Rechnungsnummernvergabe)		gebühren ohne. png link=
OK		Z_Toolbar_OK.png link=
Ordner		ordner.ewf.png link=
Ordner Webakte		webakteordner.ewf. png link=
Papierkorb		Z_Toolbar_Papierkorb. png link=
Papierkorb (neu)		efach.auswahlliste. papierkorb.ewf.png link=
PDF Annotation		E-Akte Fenster Schaltfläche PDF- Annotation.png link=
Pfeil (blau)		ausgangsfach.prioniedrig. ewf.png link=
Pfeil (schräg links oben)		schriftverkehr großerpfeil.png link=
Plus (blau)		plus ewf.png link=
Protokoll		Z_Toolbar_Protokoll. png link=
Rechteck		schriftverkehr rechteck. png link=


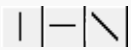







Zentrale Icons: Unterschied zwischen den Versionen

Rechtecke und Ellipsen		Akten wdm Rechtecke. png link=
Reihenfolge		Akten_wdm_ButtonReihe nfolge.png link=
RTF (Schriftverkehr)		schriftverkehr rtf button. png link=
Rückgängig		ebrief.rückgängig.ewf. png link=
Rückgängig in Schrift		Schriftverkehr word anlagerückgängig. png link=
Schacht		Einstellungen Akten Schacht.jpg link=
Schema erstellen		Z Schema Erstellen. png link=
Schloss		ausgangsfach. verschlüsselt.ewf. png link=
Schriftgröße		Schriftgröße.png link
Seite einfügen		Akten_wdm_SeiteEinfüge n.png link=
Senden		Z_Toolbar_Senden. png link=
Servicefunktion		Z_Kontoimport_Servicefu nktionen.png link=
Sortierpfeil oben		Sortierpfeil oben. png link=
Sortierpfeil unten		Sortierpfeil unten. png link=
Speichern		Z_Toolbar_Speichern. png link=
Speichern 3 (Schriftverkehr)		schriftverkehr speicherbutton.png link=
Speichern mit Text (KTV)		Z Button Speichern+Text. png link=
Standardschrift		Schriftverkehr ktv ButtonStandardschrift.








Zentrale Icons: Unterschied zwischen den Versionen

		png link=
Start		Z Start.png link=
Start (lang)		startbtn.ewf.png link=
Stift blau		insolvenz stift2.png link=
Stift lila		Stift.png link=
Suchen		Z_Toolbar_Suchen.png link=
Suchen2		suche.ewf.png link=
Suchen (neu)		Z Button Suche.png link=
Schnelleingabe		Z_Schnelleingabe.png link=
Schriftverkehr		Adressfenster Word.png link=
Schrittschalter Up / Down		anzahlschalter.png link=
Tabelle		schriftverkehr tabelle.png link=
Telefonassistent		Adressfenster Telefon Button.png link=
Telefonnotiz		Z ZH.png link=
Textbaustein		Z button textbaustein.png link=
Textbausteine		Schriftverkehr textbausteine sf tbs.png link=
Textbausteine bearbeiten		Akten wdm ButtonTextbausteinebearbeiten.png link=
Textfarbe		ebrief.textfarbe.ewf.png link=
Textfeld		Akten wdm Textfeld.png link=
Tiefgestellt		Schriftverkehr ktv Button Tiefergestellt.png link=
		E-Akte Fenster

Zentrale Icons: Unterschied zwischen den Versionen

Touch-Bedienung		Schaltfläche Einstellung Bedienung Maus Touch 2. png link=
Trennlinien		schriftverkehr trennlinien. png link=
TVM - Formulare und Masken blau		Akten wdm symbolblau. png link=
TVM - Formulare und Masken rot		Akten wdm symbolrot. png link=
Uhr (Telefonnotiz)		Z ZH.png link=
Verschieben		Z Verschieben.png link=
Vertreter		Z Vertreter.png link=
Wiederherstellen		ebrief.wiederherstellen. ewf.png link=
Wiederholen		E-Workflow EBrief wdh. png link=

Dokumenten-Speicherformate

Name	Icon	Dateiname
E-Brief Anhang		ausgangsfach.anlage.ewf. png link=
Druckdatei		D ewf.png link=
KTV-Dokument + PDF archivert		ktvweiß ewf.png link=
KTV-Dokument + PDF verlinkt		ktv ewf.png link=
PDF Dokument		pdf ewf.png link=
Word-Dokument + PDF archiviert		mswordweiß ewf.png link=
Word-Dokument + PDF verlinkt		msword ewf.png link=

Drei Punkte Button

N a m	Icon
----------------------	-------------

Seite 11 von 33

Zentrale Icons: Unterschied zwischen den Versionen

A u s w a h l l i s t e a u s k l a p p e n	<div><div></div>Auswahlliste ausklappen</div>
A u s w a h l	

Zentrale Icons: Unterschied zwischen den Versionen

li st e b e ar b ei te n ne u	
A u s w a hl li st e b e ar b ei te n v er s c hi e b en	

Zentrale Icons: Unterschied zwischen den Versionen

Dreipunkte-Buttons	
Dreipunkte-Buttons (neu)	



Zentrale Icons: Unterschied zwischen den Versionen

D re i p u n k t e B ut to n (m it Z a c k e n e c k e n)	
Zi ff er n w a hl	 Ziffernwahl






Zentrale Icons: Unterschied zwischen den Versionen

--	--








Radio Button

Name	Icon	Dateiname
Radio Button gefüllt		Radiobutton gefüllt.jpg link=
Radio Button ungefüllt		Radiobutton ungefüllt.jpg link=





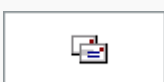
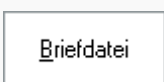




Einstellungen / Abschlussleiste

Name	Icon	Dateiname
Aktenkonto		Z Aktenkonto.png link=
Anhang		Z_Anhang_2.png link=
Ansicht drehen (E-Akten Fenster)		drehen.ewf.png link=
Ansicht drehen (Posteingang)		E_Akten_Fenster_Drehen.png link=
Ansicht drehen (Rechnungsordner)		Z Drehen.png link=
		rechnung







Zentrale Icons: Unterschied zwischen den Versionen

Anzahl Kopien (Gebühren)		hinzufügen. png\\link =
Auswahl (EiStAm)	Ihre Auswahl: <input type="text"/>	elstk auswahl .png\\link =
Abbrechen		Z Button Abbrechen. png\\link =
Abbruch		Z Button Abbruch .png\\link =
Abbruch in Schrift		Z_Abb ch_Schri ft. png\\link =
Ansichten E-Akte		ekatean sichten. ewf. png\\link =
App-Akten Sender		Z_Send en_An_ Gomand ant. png\\link =
App-Datei Sender		Z_Send en_An_ Gora. png\\link =
		baumic on.ewf.









Zentrale Icons: Unterschied zwischen den Versionen

Baumansicht		png\\link =
Berechnen in Schrift		Z Berechnen. png\\link =
Briefdatei		Z_Briefdatei. png\\link =
Briefdatei		Z_Briefdatei_2. png\\link =
Briefdatei		Z_Briefdatei_3. png\\link =
Briefdatei in Schrift		Z_Briefdatei_Schrift. png\\link =
Clipboard		Z_Clipboard. png\\link =
Clipboard		Z_Clipboard 2. png\\link =
Clipboard		Z_Clipboard_3. png\\link =
Clipboard ausgegraut		Clipboard ausgegraut. jpg\\link =









Zentrale Icons: Unterschied zwischen den Versionen

Drucken		Z_Druck en. png\\link =
Drucken		Z Drucken 2. png\\link =
Drucken		Z_Druck en_4. png\\link =
Drucken		E Akten Fenster Drucken . png\\link =
Drucken	<input type="checkbox"/> Drucken	Z_Druck en_3. png\\link =
Drucken + OK		Z_Druck en_Ok. png\\link =
Drucken + OK 2		Z_Druck en_Ok_4 . png\\link =
Drucken in Schrift	<u>Drucken</u>	Z_Druck en_Schri ft. png\\link =
Drucken in Briefdatei	<input type="checkbox"/> Drucken in <u>Briefdatei</u>	Z_Druck en_In_Br iefdatei. png\\link =
		kindesu nterhalt








Zentrale Icons: Unterschied zwischen den Versionen

Drucken als Entwurf (Kindesunterhalt)		drucken .png\\link =
Drucken+Buchen+Speichern+S chließen (Kindesunterhalt)		kindesu nterhalt drucken haken. .png\\link =
E-Akte		Z E Akte 2. .png\\link =
E-Akte		Z_E_Akt e. .png\\link =
E-Akte (.net)		Senden eakte. .png\\link =
E-Akte in Schrift	<input type="checkbox"/> E-Speichern	Z_E_Akt e_3. .png\\link =
E-Brief		Adressf enster E-Brief. .png\\link =
E-Brief + OK		Z_E_Bri ef_Ok. .png\\link =
E-Postkorb		ekorb. ewf. .png\\link =
erste Seite des Dokuments	K	efach. seitezur ück.ewf. .png\\link =









Zentrale Icons: Unterschied zwischen den Versionen

Entwurf laden		zvaf entwurf laden. png link =
Entwurf drucken und speichern		zvaf entwurf drucken speicher n. png link =
Entwurf speichern		zvaf entwurf speicher n. png link =
Excel		Z_Excel. png link =
Excel .net (schmal)		Z Excel 2. png link =
Excel .net (breit)		excel net. png link =
Export	Export	Z_Expor t_Schrift . png link =
Formular		Akten wdm formula rbutton. png link =
Frist erfassen		Frist erfasse n. png link

Zentrale Icons: Unterschied zwischen den Versionen

		=
Hilfe		Z Button Hilfe. png\\link =
Hilfe		Z Suche Hilfe. png\\link =
Hilfe in Schrift		Z Button HilfeTex t. png\\link =
Hut		elstk hut. png\\link =
Ja		Z Button Ja. png\\link =
KTV-Ausgabe		schriftv erkehr KTV Ausgab e der Textlist e an Drucker . png\\link =
Lesemodus		E Akten Fenster Lesemo dus 2. png\\link =
		efach.







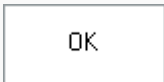



Zentrale Icons: Unterschied zwischen den Versionen

letzte Seite des Dokuments		seitevor .ewf. png link =
Löschen		Z Button Löschen .png link =
Löschen 2		Z button löschen. png link =
Löschen 3		schriftv erkehr KTV Papierk orb. png link =
Löschen (neu)		Löschen .png link =
Masken		Akten wdm masken button. png link =
Mediathek		Z Suche Mediath ek. png link =
Mülleimer		schriftv erkehr mülleim er. png link =

Zentrale Icons: Unterschied zwischen den Versionen

Navigationsleiste		E Akten Fenster Navigati on. png\\link =
Nein		Z Button Nein. png\\link =
Neu		Z Button Neu. png\\link =
Öffnen (.net)		Z_Oeffn en. png\\link =
Öffnen (VB6)		Z button Vorlage nÖffnen . png\\link =
OK		Z Button OK. png\\link =
Ok (ohne Rahmen)		Finanzb uchhalt ung Kontoim port buchen Legend e Haken. png\\link =
		Z_Ok.






Zentrale Icons: Unterschied zwischen den Versionen

OK		png\\link =
OK		Z_Ok_2. png\\link =
OK		Z Ok 3. png\\link =
OK		Z_Ok_4. png\\link =
OK (schwarz)		efach. quellh aken2. ewf. png\\link =
OK (weiß - ohne)		efach. quellh aken1. ewf. png\\link =
OK in Schrift		Z_OK_S chrift. png\\link =
PfÜB drucken		pfueb drucken . png\\link =
PfÜB-Entwurf		zv pfüb entwurf. png\\link =
Rechnung hinzufügen		rechnun g hinzufu egen. png\\link =
		RMO



Zentrale Icons: Unterschied zwischen den Versionen

RMO SMS		SMS. png\\link =
Schließen		Z Button Abbruch . png\\link =
Schließen		Z_Schlie ßen. png\\link =
Schließen		Z Schließe n 2. png\\link =
Schließen		Z Schließe n 3. png\\link =
Schließen		Z_Schlie ßen_4. png\\link =
Schließen		Z_Schlie ßen_5. png\\link =
Schließen - blaues Kreuz (E-Brief-Briefkopf)		z kreuz. png\\link =
SCLip Sprachnachricht		Z_SCLip. png\\link =
Seite weiter vor		efach. seitevor pfeil. ewf. png\\link =








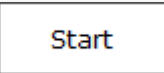

Zentrale Icons: Unterschied zwischen den Versionen

Seite weiter zurück		efach. seitezur ückpfeil. ewf. png link =
Senden		Z_Send en. png link =
Senden		Z_Send en_3. png link =
Senden (E-Mail / E-Brief)		E_Akten _Fenster _Senden . png link =
Senden (E-Brief)	 <u>Senden</u>	ebrief. senden. ewf. png link =
Senden E-Brief		Z_Send en_EBri ef. png link =
Senden an E-Brief (Termine)		E. png link =
Senden an E-Brief		Z_E_Bri ef_2. png link =
Senden an E-Brief		Z_E_Bri ef_3. png link =
Senden an E-Mail		Z_E_Mai l_2. png link




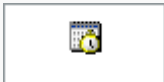


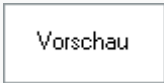



Zentrale Icons: Unterschied zwischen den Versionen

		=
Senden an E-Mail		Brief. png link =
Senden (ERV)		Z Senden 2. png link =
Senden + OK		Z_Send en_Ok. png link =
Sofortnachricht		Sofortna chricht. png link =
Speichern (alt)		Z_Speic hern. png link =
Speichern (groß)		Z Button Speiche rn. png link =
Speichern (neu)		Z_Speic hern_2. png link =
Speichern (E-Brief)	 Speichern	ebrief. speicher n.ewf. png link =
Speichern (grau)		E_Akten _Fenster _Speich ern. png link =




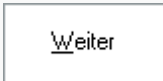


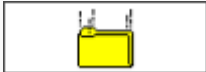
Zentrale Icons: Unterschied zwischen den Versionen

Speichern (schwarz)		efach. auswahl liste. speicher n.ewf. png link =
Speichern (schwarz / klein)		kindesu nterhalt speicher n. png link =
Start		Z Start 2. png link =
Start mit Fokus		start ewf. png link =
Start ohne Fokus		Z Start 1. png link =
Start (neu)		efach. speicher n.ewf. png link =
Start in Schrift (grün - Timesheet)		Z Timeshe et Start. png link =
Start in Schrift (schwarz)		start. png link =
Suchen		Z_Suche n. png link =
		tabelleic on.ewf.

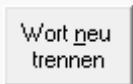
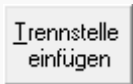

Zentrale Icons: Unterschied zwischen den Versionen

Tabellenansicht		png\\link =
Tabelle einzeilig (Ansicht)		tabelle einzeiligi con.ewf. png\\link =
Telefonassistent		Z Wählen. png\\link =
Timesheet		Z Timeshe et. png\\link =
TVM		Z WDM. png\\link =
Vorschau		schriftv erkehr vorschau. png\\link =
Vorschau (KTV)		schriftv erkehr KTV Vorschau. png\\link =
WebAkte		Z_Web akte. png\\link =
Weiter		Z_Weite r. png\\link =
Weiter		pfeil rechts 2. png\\link




Zentrale Icons: Unterschied zwischen den Versionen

		=
Weiter (neu)		efach. speicher n.ewf. png link =
Weiter		pfeil rechts. png link =
Weiter (E-Workflow)		weiter. ewf. png link =
Weiter in Schrift		Z_Weite r_Schrift . png link =
Weiter mit Fokus		start ewf. png link =
Weiter		Finanzb uchhalt ung Kontoim port buchen Legend e Pfeil. png link =
Wiedervorlagen	Datei:Wiedervorlagen.png	Wiederv orlagen. png link =
Wiedervorlagen (groß)		Schriftv erkehr word kb ww. png link =
		Schriftv

Zentrale Icons: Unterschied zwischen den Versionen

Word		erkehr word kb word. png link =
Word und Schließen		Z_Word _Und_sc hließen. png link =
Wort neu trennen		Schriftv erkehr ktv WortNe uTrenne n. png link =
Trennstelle einfügen		Schriftv erkehr ktv Trennst elleEinf ügen. png link =
Zurück		pfeil links. png link =
Zurück		Z Zurück. png link =
Zurück		pfeil links 2. png link =
Zurück in Schrift		Z_Zurüc k_Schrif t. png link =

Zentrale Icons: Unterschied zwischen den Versionen

Zentral / Lokal		Z_Zentral-Lokal.png link= =
Zentral / Lokal / Notarabhängig		zentral lokal notar.png link= =
Zoom		E Akten Fenster Zoom.png link= =